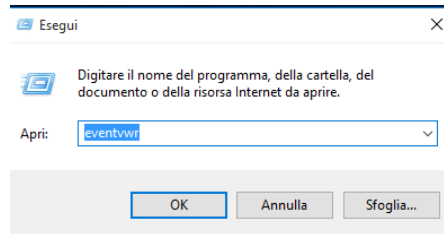
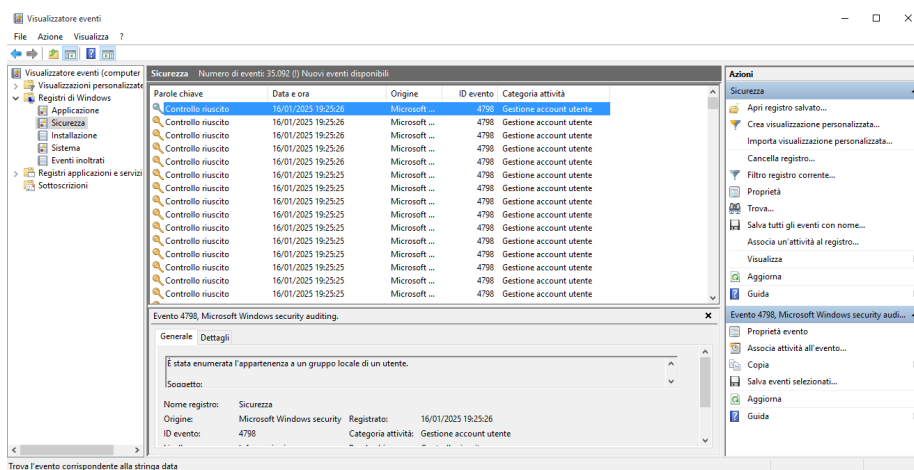


Esercitazione S9-L4

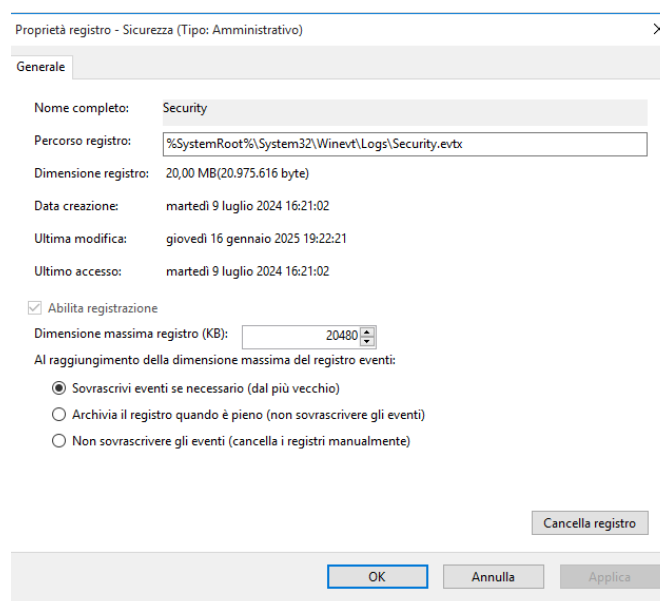
Apertura finestra “**esegui**” tramite comando **Win+R** ed inserimento comando **eventvwr** per accedere al visualizzatore di eventi.



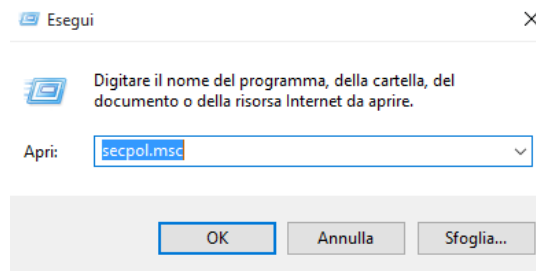
Espandiamo nel pannello di sinistra la voce “**Registri di Windows**” ed effettuiamo l’accesso alla sezione “**Sicurezza**”.



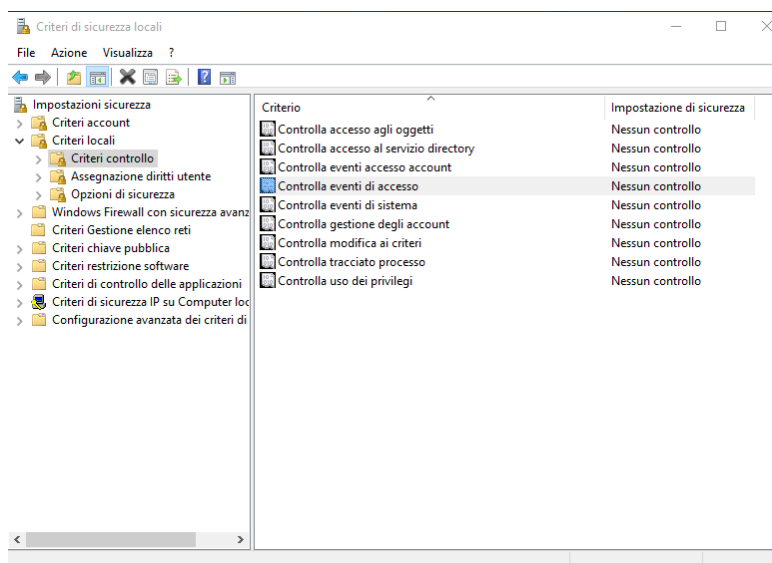
Dal pannello di destra, è possibile accedere alla sezione “**Proprietà**” per configurare le proprietà del registro di sicurezza.



Inoltre, sempre nella finestra “**esegui**”, è possibile digitare il comando **secpol.msc** per aprire l'editor delle politiche di sicurezza locali.



Muovendosi nel menù sulla sinistra, è possibile accedere alla sezione “**Criteri locali**” e successivamente in “**Criteri controllo**”



Tramite questa pagina, è possibile modificare i criteri di controllo sugli eventi di accesso.

