



ANDINA LICORES
COLEMUN S.A.

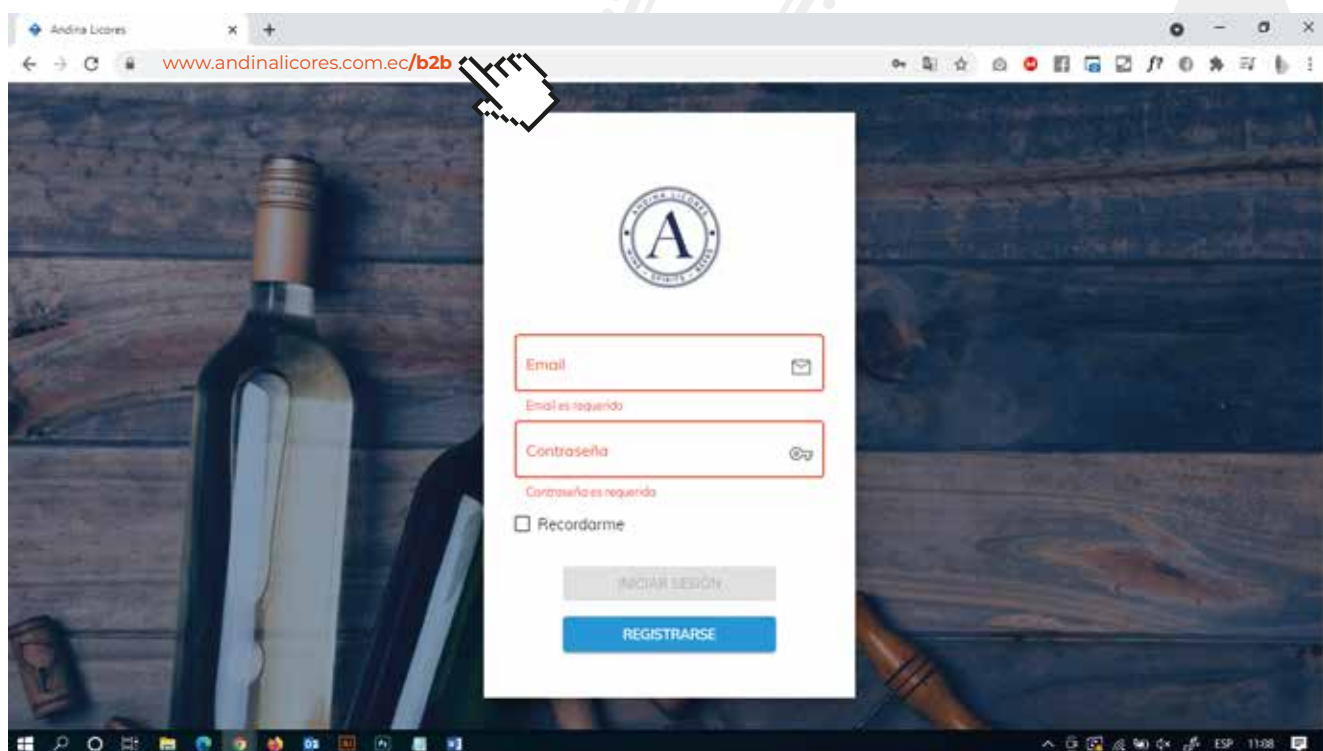
“

INSTRUCTIVO DE REGISTRO E
INGRESO A LA PLATAFORMA B2B
PARA CLIENTES REGISTRADOS

”

ACCESO A CLIENTES REGISTRADOS

- 1.- Ingrese al sitio web www.andinalicores.com.ec
- 2.- Seleccione la pestaña “**MI CUENTA B2B**” o también puede ingresar a www.andinalicores.com.ec/b2b



REGISTRO

3.- En la ventana debe darle clic al botón **“REGISTRARSE”**

4.- Se desplegará una nueva ventana de **CREAR CUENTA**, aquí deberá ingresar su **RUC**.

The diagram illustrates the first two steps of the registration process. On the left, the login screen features the Andina Licores logo, input fields for 'Email' and 'Contraseña', a 'Recordarme' checkbox, and buttons for 'INICIAR SESIÓN' and 'REGISTRARSE'. A red box highlights the 'REGISTRARSE' button, with a hand cursor clicking it. An orange arrow points to the right, where the 'Crear una cuenta' screen is shown. This screen includes the same logo, a 'RUC' input field containing '0301645683001', a 'SIGUIENTE' button, and a 'Regresar al inicio de sesión' link. A red box highlights the 'SIGUIENTE' button, with a hand cursor clicking it.

Nota: Al ingresar su RUC, el sistema lo reconocerá como un **cliente ya registrado en nuestra base de datos** y, automáticamente se procesará el registro de su usuario y contraseña.

Si al ingresar su RUC, no le permite continuar con el proceso de registro, el cliente no podrá acceder a nuestra plataforma B2B, por lo que se recomienda comunicarse lo antes posible al 09963166712 para la asistencia y soporte respectivos.

5.- Se desplegará una nueva ventana en donde podrá ingresar sus datos personales, email y contraseña para hacer uso de la plataforma.

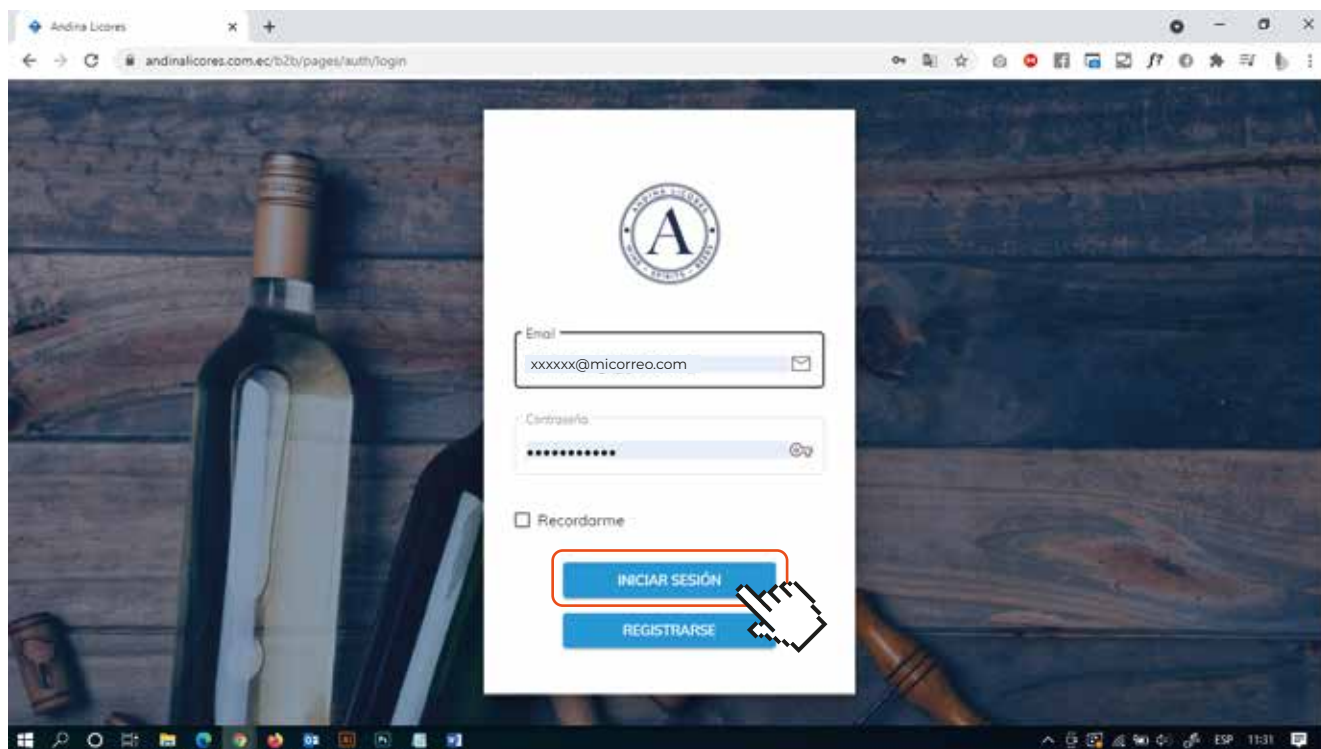
6.- Deberá seleccionar la casilla aceptando los terminos y condiciones de uso y continuar al botón **CREAR CUENTA**.

ES TOTAL RESPONSABILIDAD DEL USUARIO EL LLENAR ADECUADAMENTE LOS CAMPOS SOLICITADOS.

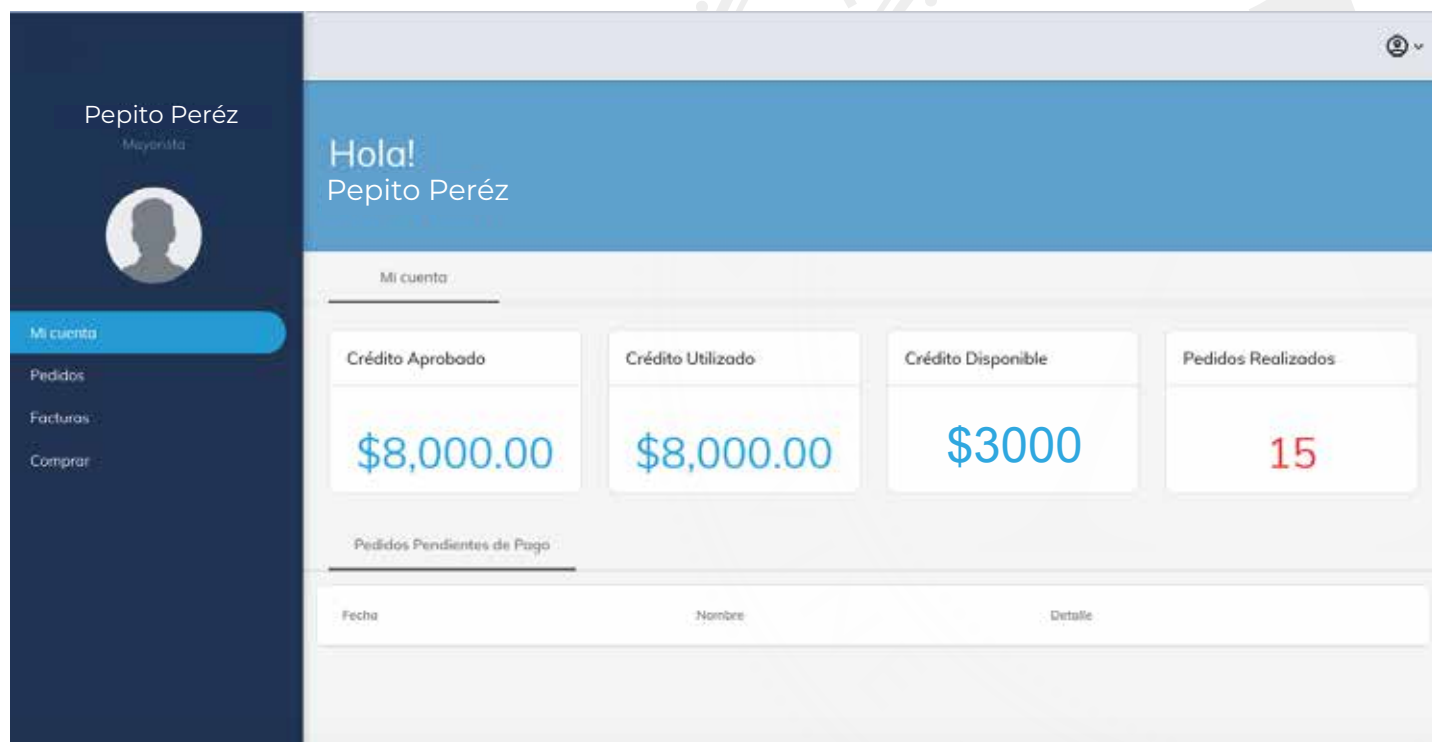
This screenshot shows the 'Crear cuenta' form with the title '(datos del responsable directo)'. It contains input fields for 'Nombres', 'Apellidos', 'Email' (labeled '(mail usuario)'), 'Contraseña', and 'Confirmar contraseña'. Below these fields is a checkbox labeled 'He leído y acepto terminos y condiciones', which is checked. At the bottom, there is a 'CREAR CUENTA' button highlighted with a red box and a hand cursor, and a link that says 'Ya tienes una cuenta? Iniciar Sesión'.

INGRESO

7.- Una vez realizado el procedimiento anterior por una única vez; usted deberá acceder nuevamente a la pestaña “MI CUENTA B2B” y colocar su **usuario y contraseña** del registro previamente realizado, dar clic a “**INICIAR SESIÓN**”



8.- Completado el paso anterior, podrá tener acceso ya a su panel B2B.



PESTAÑAS

9.- En su cuenta B2B, usted podrá revisar las siguientes pestañas.

9.1 **Escritorio:** Panel general de su cuenta.

9.2 **Pedidos:** Historial de pedidos realizados.

9.3 **Facturas:** Historial de facturas procesadas.

9.4 **Comprar:** Redirección a la tienda B2B, en donde el cliente tiene acceso a su portafolio y lista de precios asignados para realizar sus pedidos, que serán gestionados de manera automática para el despacho respectivo.

PAGINA WEB

10.- Usted puede acceder a la información general, contactos, categorías, productos y más detalles que se encuentran en nuestra web www.andinalicores.com.ec.



Nota: La plataforma B2B es una herramienta que facilita la gestión de pedidos que habitualmente se realiza con un asesor comercial. Esto no implica que el asesor no pueda brindarle el soporte y asistencia que generalmente ha venido brindando a sus cliente.

Si tiene inconvenientes con su **inicio de sesión o registro** puede comunicarse a:

ecommerce@andinalicores.com.ec

Móvil: 0963166712