



2019

2020

ene

feb

mar

abr

may

jun

jul

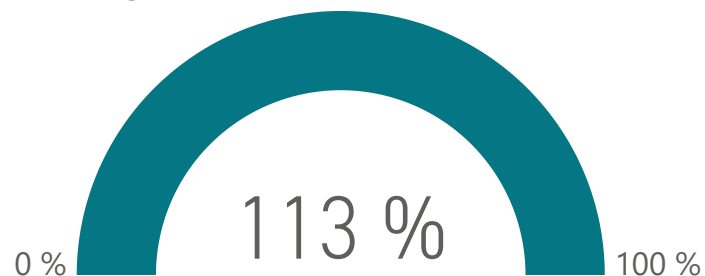
ago

sep

oct

nov

dic

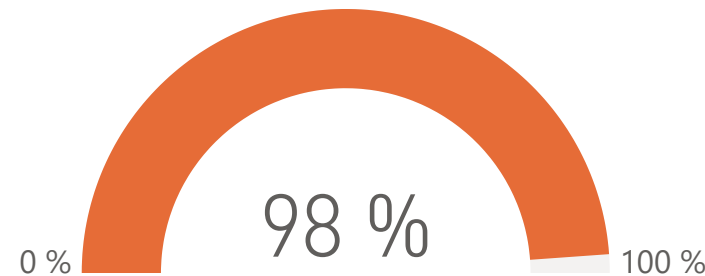
Cuota Ingresos

\$23.716

Ingresos

\$21.000

Meta

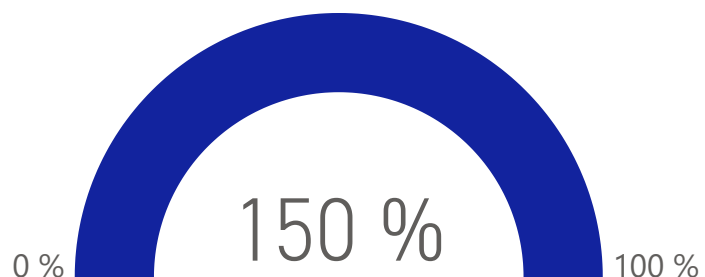
CUOTA DE INGRESOS**Cuota Gastos**

\$14.561

Gastos

\$14.900

Presupuesto

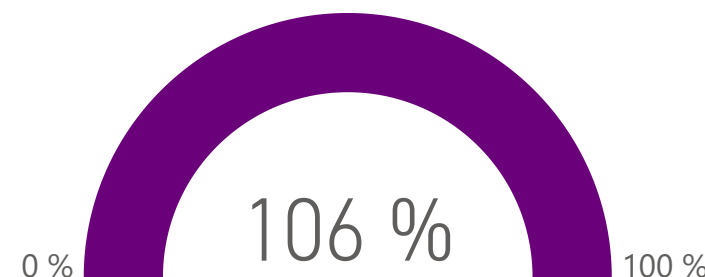
CUOTA DE GASTOS**Cuota Utilidad**

\$9.155

Utilidad

\$6.100

Ut. Esperada

CUOTA DE UTILIDAD**Cuota Saldo**

\$123.479

Saldo

\$116.300

Sa. Esperado

CUOTA DE SALDO



COMPARATIVA DE MEDIDAD FINANCIERAS POR MES

Ultima Actualización
8 oct 2024 01:18

Mes/Año	Ingresos	Meta	Cuota Ingresos	Gastos	Presupuesto	Cuota Gastos	Utilidad	Ut. Esperada	Cuota Utilidad	Saldo	Sa. Esperado	Cuota Saldo
▲												
01/2019	\$18.472	\$ 19.000	97 %	\$15.022	\$14.900	101 %	\$3.450	\$4.100	84 %	\$3.450	\$4.100	84 %
02/2019	\$18.582	\$ 19.000	98 %	\$15.517	\$14.900	104 %	\$3.065	\$4.100	75 %	\$6.515	\$8.200	79 %
03/2019	\$19.321	\$ 19.000	102 %	\$15.237	\$14.900	102 %	\$4.084	\$4.100	100 %	\$10.599	\$12.300	86 %
04/2019	\$18.890	\$ 19.000	99 %	\$14.400	\$14.900	97 %	\$4.490	\$4.100	110 %	\$15.089	\$16.400	92 %
05/2019	\$18.923	\$ 19.000	100 %	\$15.164	\$14.900	102 %	\$3.759	\$4.100	92 %	\$18.848	\$20.500	92 %
06/2019	\$18.576	\$ 19.000	98 %	\$15.466	\$14.900	104 %	\$3.110	\$4.100	76 %	\$21.958	\$24.600	89 %
07/2019	\$18.688	\$ 19.000	98 %	\$14.657	\$14.900	98 %	\$4.031	\$4.100	98 %	\$25.989	\$28.700	91 %
08/2019	\$19.065	\$ 19.000	100 %	\$14.988	\$14.900	101 %	\$4.077	\$4.100	99 %	\$30.066	\$32.800	92 %
09/2019	\$18.866	\$ 19.000	99 %	\$15.324	\$14.900	103 %	\$3.542	\$4.100	86 %	\$33.608	\$36.900	91 %
10/2019	\$19.541	\$ 19.000	103 %	\$15.463	\$14.900	104 %	\$4.078	\$4.100	99 %	\$37.686	\$41.000	92 %
11/2019	\$20.240	\$ 19.000	107 %	\$15.606	\$14.900	105 %	\$4.634	\$4.100	113 %	\$42.320	\$45.100	94 %
12/2019	\$20.387	\$ 19.000	107 %	\$15.782	\$14.900	106 %	\$4.605	\$4.100	112 %	\$46.925	\$49.200	95 %
01/2020	\$20.077	\$ 21.000	96 %	\$15.348	\$14.900	103 %	\$4.729	\$6.100	78 %	\$51.654	\$55.300	93 %
02/2020	\$20.491	\$ 21.000	98 %	\$14.599	\$14.900	98 %	\$5.892	\$6.100	97 %	\$57.546	\$61.400	94 %
03/2020	\$20.658	\$ 21.000	98 %	\$14.889	\$14.900	100 %	\$5.769	\$6.100	95 %	\$63.315	\$67.500	94 %
04/2020	\$21.183	\$ 21.000	101 %	\$14.943	\$14.900	100 %	\$6.240	\$6.100	102 %	\$69.555	\$73.600	95 %
05/2020	\$21.772	\$ 21.000	104 %	\$16.056	\$14.900	108 %	\$5.716	\$6.100	94 %	\$75.271	\$79.700	94 %
06/2020	\$22.132	\$ 21.000	105 %	\$15.545	\$14.900	104 %	\$6.587	\$6.100	108 %	\$81.858	\$85.800	95 %
07/2020	\$22.029	\$ 21.000	105 %	\$13.993	\$14.900	94 %	\$8.036	\$6.100	132 %	\$89.894	\$91.900	98 %
Total	\$494.535	\$ 480.000	103 %	\$361.917	\$357.600	101 %	\$132.618	\$122.400	108 %	\$132.618	\$122.400	108 %



2019

2020

ene

feb

mar

abr

may

jun

jul

ago

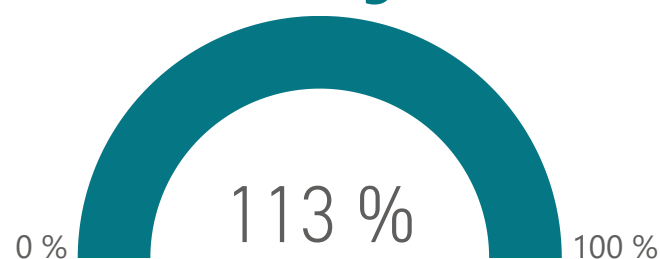
sep

oct

nov

dic

Cuota Ingresos



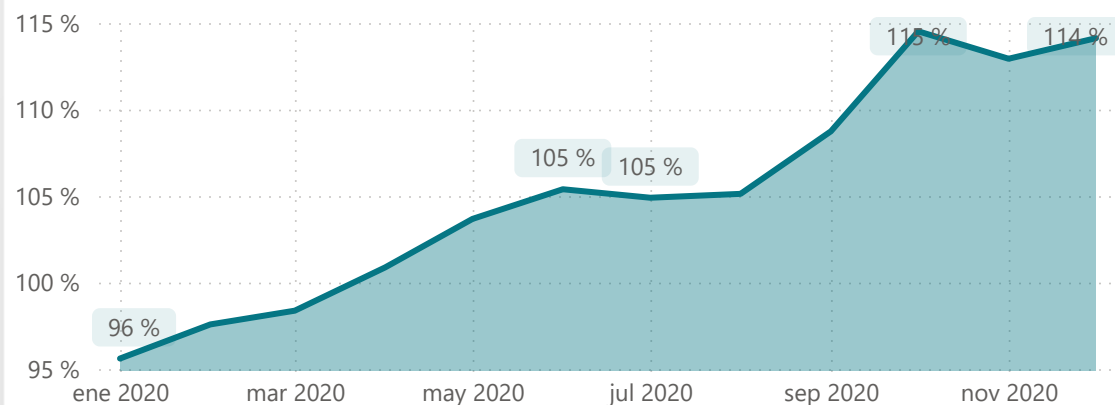
\$23.716

Ingresos

\$21.000

Meta

CUOTA INGRESOS POR MES



¿POR QUÉ NO CUMPLÍ CUOTA DE INGRESOS?

Cuota Ingresos por Categoría

Online

125 %

Cuota Ingresos

\$13.714

Ingresos

\$11.000

Meta

Otros

100 %

Cuota Ingresos

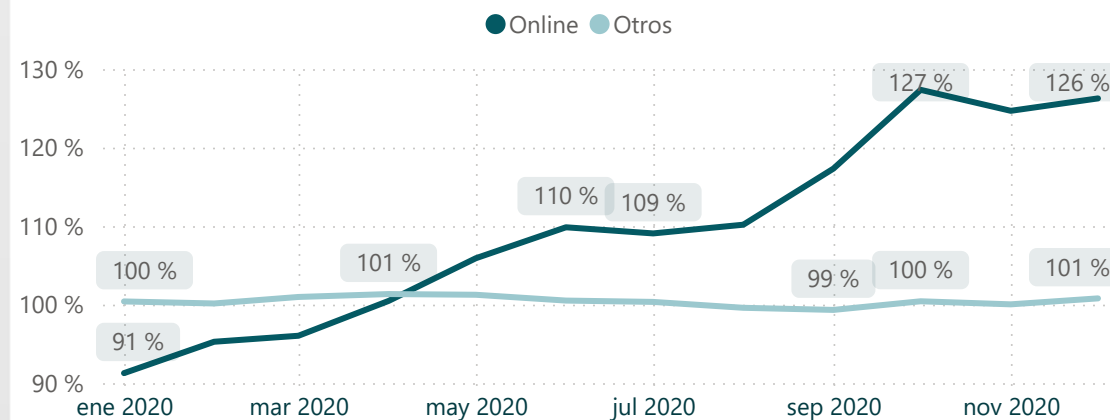
\$10.002

Ingresos

\$10.000

Meta

CUOTA INGRESOS POR CATEGORÍA POR MES





2019

2020

ene

feb

mar

abr

may

jun

jul

ago

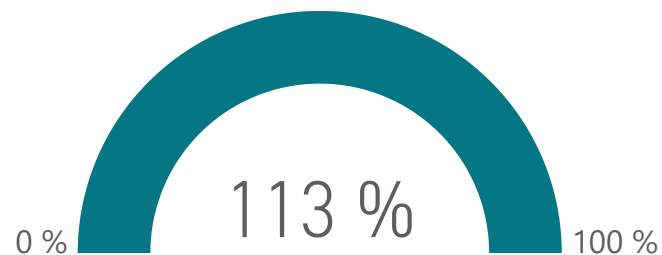
sep

oct

nov

dic

Cuota Ingresos



\$23.716

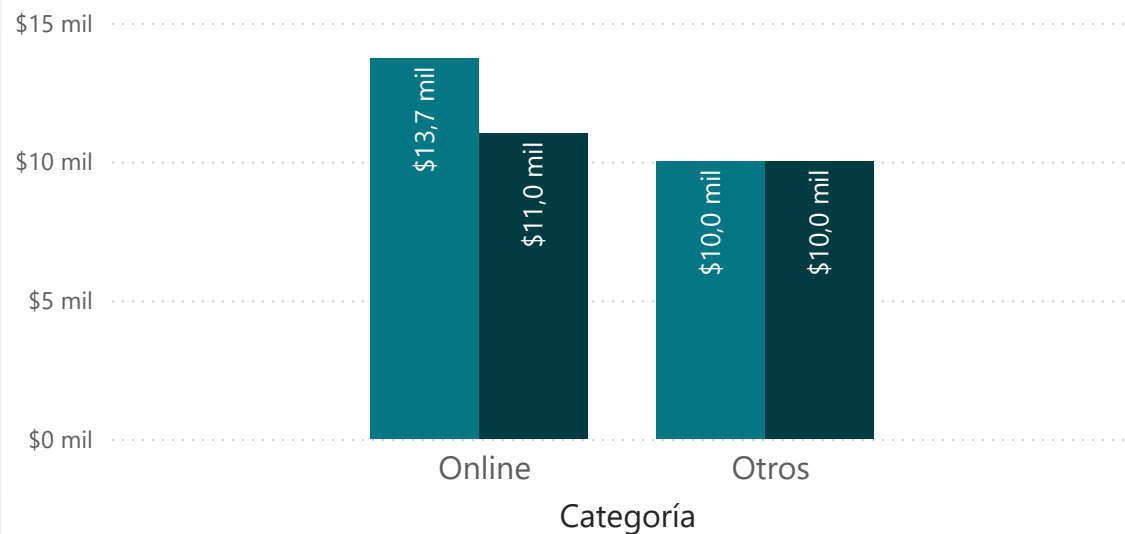
Ingresos

\$21.000

Meta

INGRESOS Y META POR CATEGORÍA

● Ingresos ● Meta



Año	Ingresos	Meta	Cuota Ingresos
▲ 2020	\$264.984	\$252.000	105 %
☐ enero	\$20.077	\$21.000	96 %
febrero	\$20.491	\$21.000	98 %
marzo	\$20.658	\$21.000	98 %
abril	\$21.183	\$21.000	101 %
mayo	\$21.772	\$21.000	104 %
junio	\$22.132	\$21.000	105 %
julio	\$22.029	\$21.000	105 %
agosto	\$22.076	\$21.000	105 %
septiembre	\$22.835	\$21.000	109 %
octubre	\$24.049	\$21.000	115 %
noviembre	\$23.716	\$21.000	113 %
diciembre	\$23.966	\$21.000	114 %
Total	\$264.984	\$252.000	105 %



2019

2020

ene

feb

mar

abr

may

jun

jul

ago

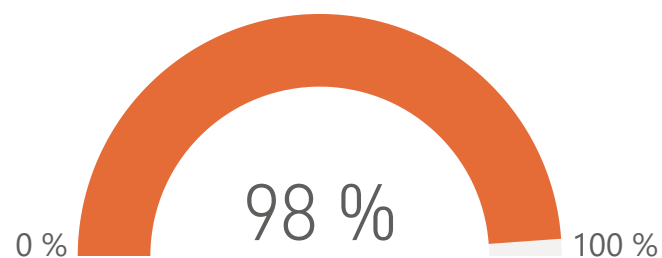
sep

oct

nov

dic

Cuota Gastos



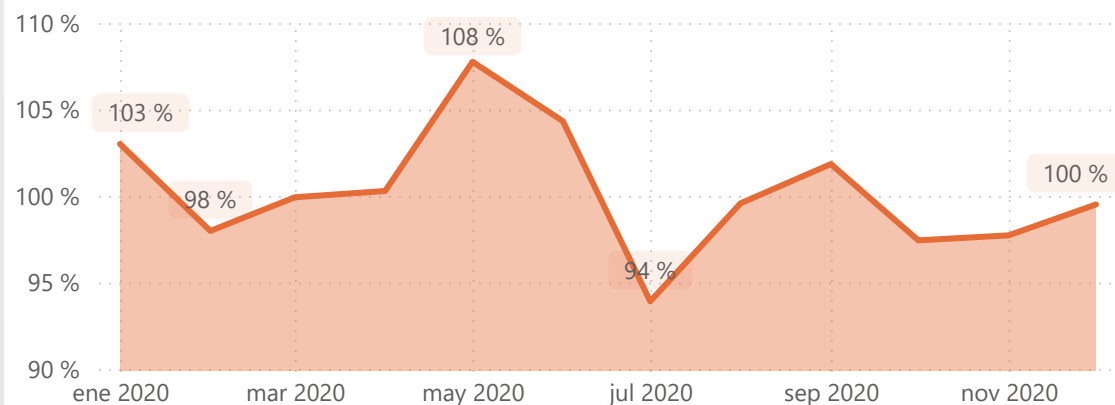
\$14.561

Gastos

\$14.900

Presupuesto

CUOTA GASTOS POR MES



¿POR QUÉ SOBREPASE CUOTA DE GASTOS?

Cuota Gastos por Categoría

Online

91 %

Cuota Gastos

\$5.905

Gastos

\$6.500

Presupuesto

Otros

103 %

Cuota Gastos

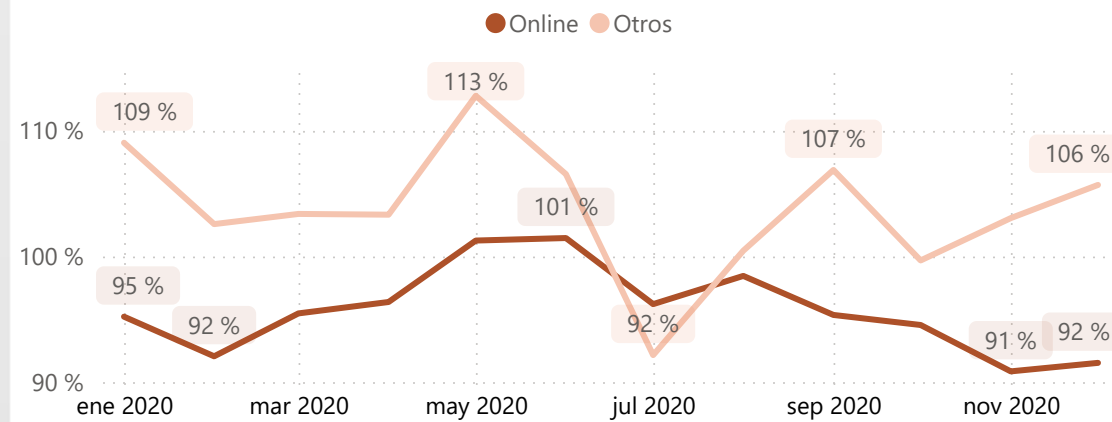
\$8.656

Gastos

\$8.400

Presupuesto

CUOTA GASTOS POR CATEGORÍA POR MES





2019

2020

ene

feb

mar

abr

may

jun

jul

ago

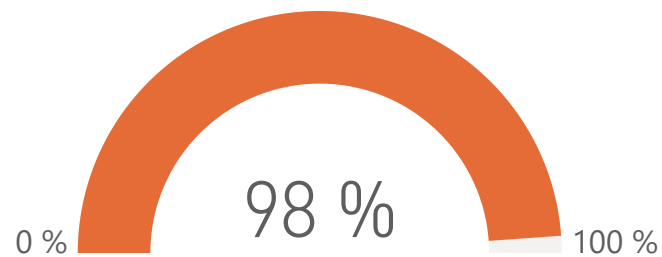
sep

oct

nov

dic

Cuota Gastos



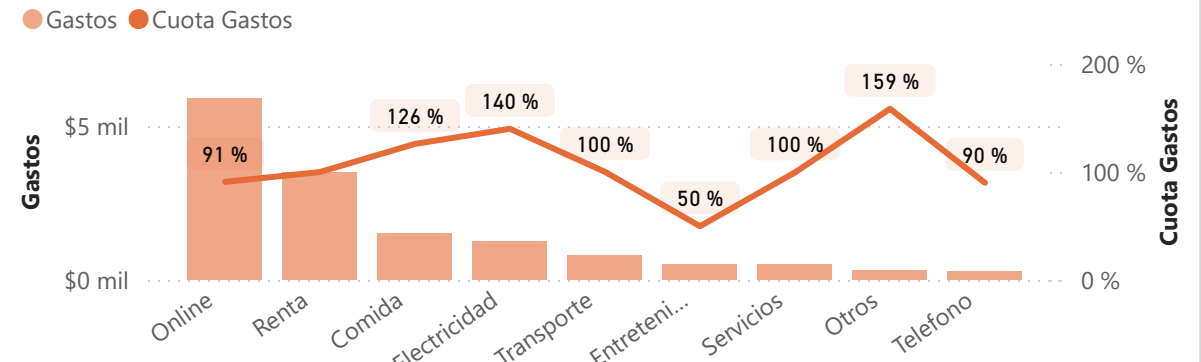
\$14.561

Gastos

\$14.900

Presupuesto

GASTOS VS PRESUPUESTO



Categoría	01/2020	02/2020	03/2020	04/2020	05/2020	06/2020	07/2020	08/2020	09/2020	10/2020	11/2020	12/2020	Total
Comida	151 %	115 %	130 %	137 %	141 %	162 %	92 %	141 %	153 %	138 %	126 %	140 %	135 %
Electricidad	77 %	93 %	107 %	72 %	124 %	144 %	104 %	113 %	127 %	85 %	140 %	122 %	109 %
Transporte	123 %	125 %	87 %	76 %	107 %	72 %	96 %	101 %	111 %	117 %	100 %	127 %	103 %
Otros	95 %	104 %	140 %	93 %	89 %	68 %	62 %	87 %	97 %	119 %	159 %	109 %	102 %
Renta	100 %	100 %	100 %	100 %	100 %	100 %	100 %	100 %	100 %	100 %	100 %	100 %	100 %
Online	95 %	92 %	95 %	96 %	101 %	101 %	96 %	98 %	95 %	95 %	91 %	92 %	96 %
Servicios	90 %	89 %	96 %	96 %	108 %	91 %	84 %	102 %	96 %	96 %	100 %	88 %	95 %
Telefono	90 %	89 %	90 %	99 %	90 %	90 %	90 %	97 %	90 %	90 %	90 %	96 %	92 %
Entretenimiento	127 %	99 %	94 %	131 %	132 %	77 %	62 %	45 %	66 %	53 %	50 %	64 %	83 %
Total	103 %	98 %	100 %	100 %	108 %	104 %	94 %	100 %	102 %	97 %	98 %	100 %	100 %



2019

2020

ene

feb

mar

abr

may

jun

jul

ago

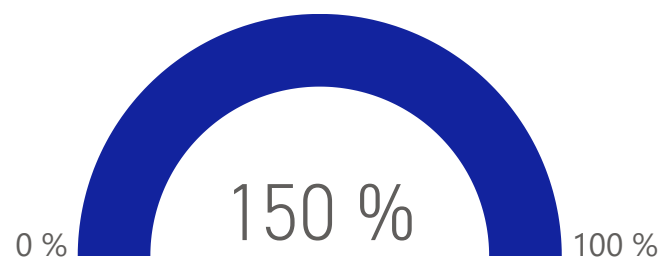
sep

oct

nov

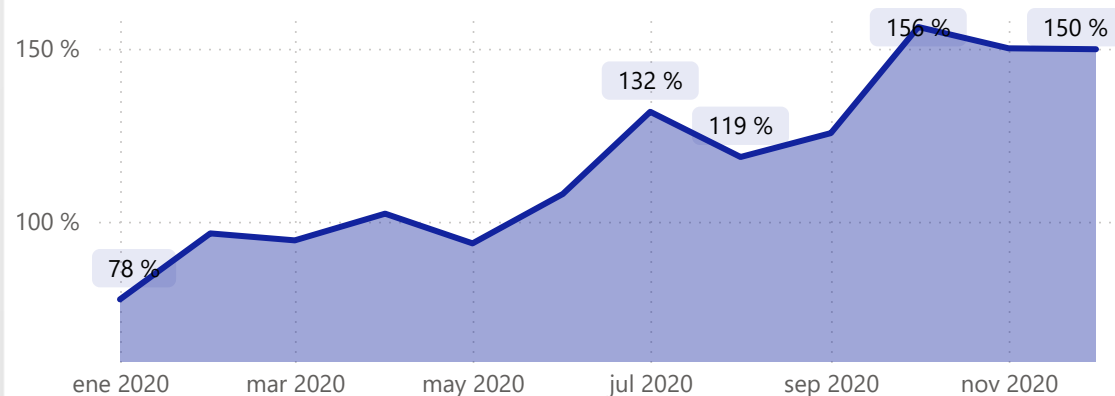
dic

Cuota Utilidad



\$9.155
Utilidad
\$6.100
Ut. Esperada

CUOTA UTILIDAD POR MES

[VER DETALLES DE UTILIDAD](#)

Cuota Utilidad por Categoría

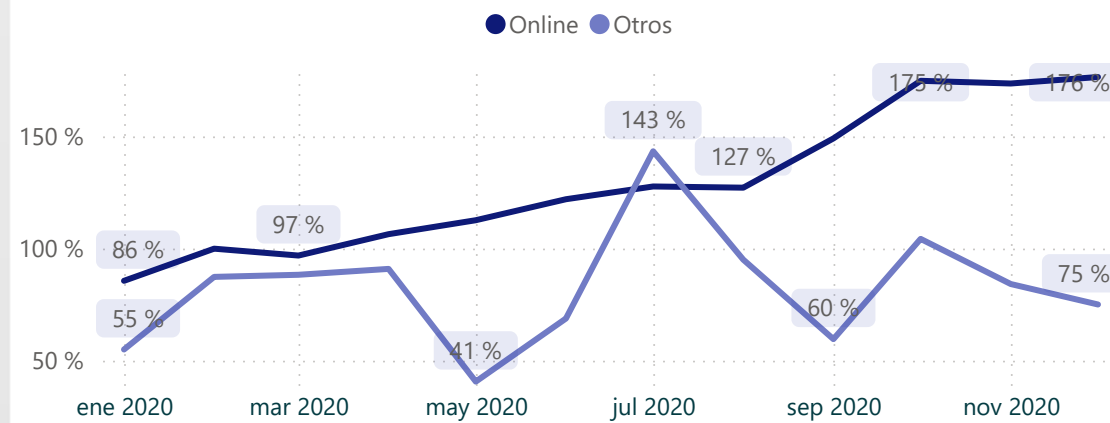
Online

Cuota Utilidad	Utilidad	Ut. Esperada
174 %	\$7.809	\$4.500

Otros

Cuota Utilidad	Utilidad	Ut. Esperada
84 %	\$1.346	\$1.600

CUO UTILIDAD POR CATEGORÍA POR MES





2019

2020

ene

feb

mar

abr

may

jun

jul

ago

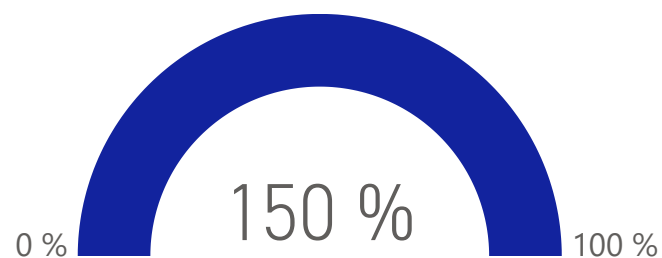
sep

oct

nov

dic

Cuota Utilidad



\$9.155

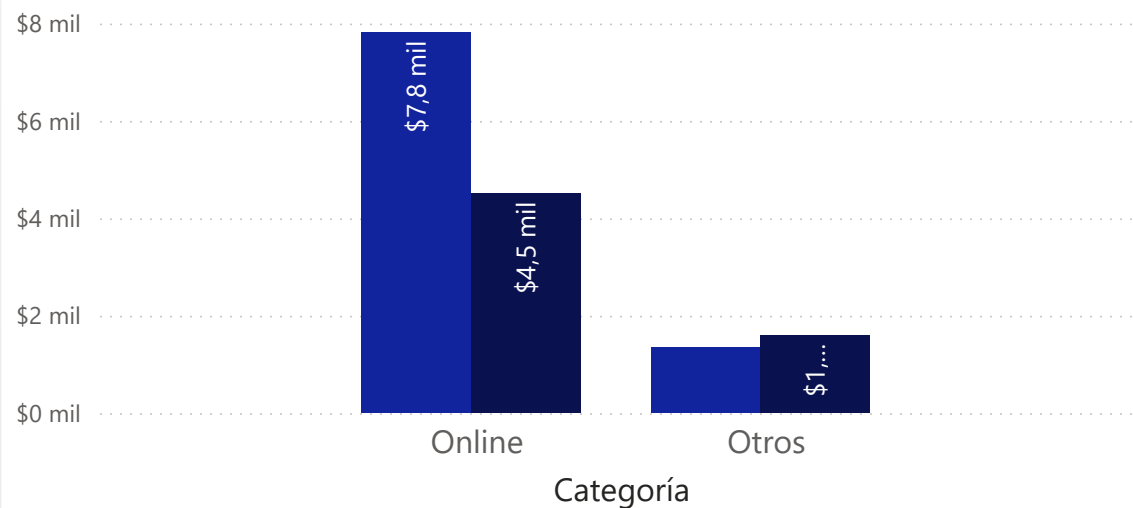
Utilidad

\$6.100

Ut. Esperada

UTILIDAD Y UT. ESPERADA POR CATEGORÍA

● Utilidad ● Ut. Esperada



Año

Cuota Ingresos

Cuota Gastos

Cuota Utilidad

2020

105 %

100 %

117 %

octubre

115 %

97 %

156 %

noviembre

113 %

98 %

150 %

diciembre

114 %

100 %

150 %

julio

105 %

94 %

132 %

septiembre

109 %

102 %

126 %

agosto

105 %

100 %

119 %

junio

105 %

104 %

108 %

abril

101 %

100 %

102 %

febrero

98 %

98 %

97 %

marzo

98 %

100 %

95 %

mayo

104 %

108 %

94 %

enero

96 %

103 %

78 %

Total

105 %

100 %

117 %



2019

2020

ene

feb

mar

abr

may

jun

jul

ago

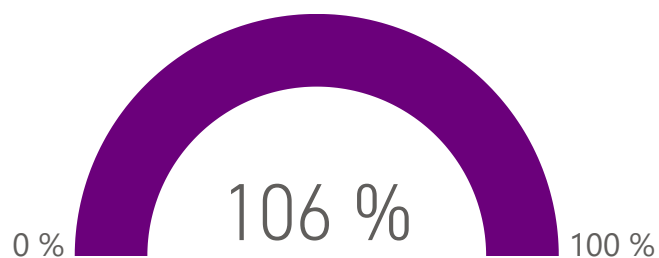
sep

oct

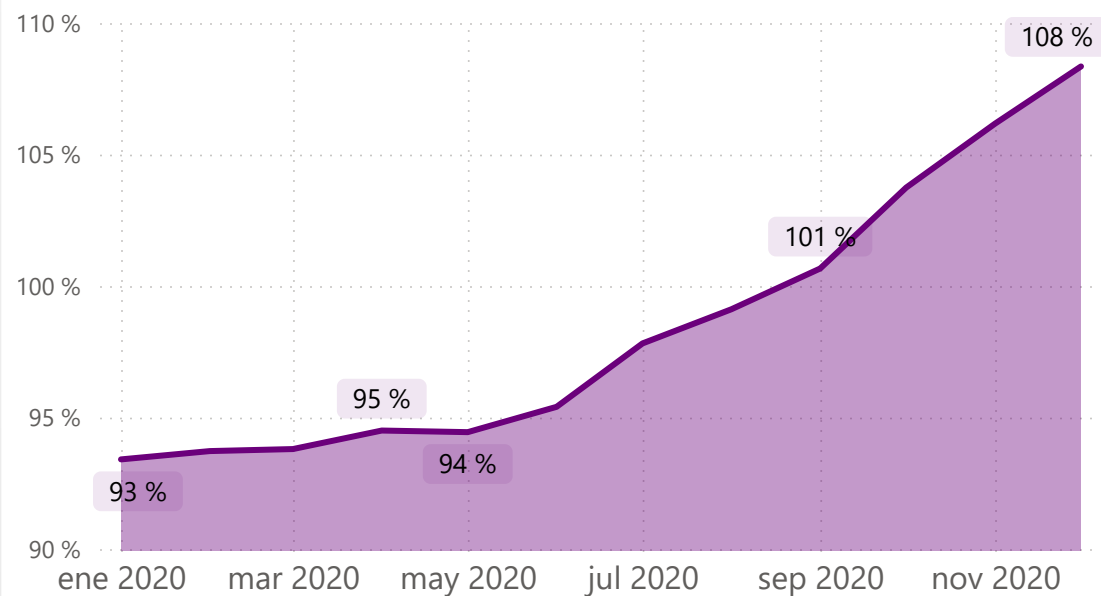
nov

dic

Cuota Saldo



CUOTA SALDO POR MES



\$123.479

Saldo

\$116.300

Sa. Esperado

Año

Utilidad

Saldo

Saldo
Esperado

Cuota Saldo

Año	Utilidad	Saldo	Saldo Esperado	Cuota Saldo
2020	\$85.693	\$132.618	\$122.400	108 %
diciembre	\$9.139	\$132.618	\$122.400	108 %
noviembre	\$9.155	\$123.479	\$116.300	106 %
octubre	\$9.531	\$114.324	\$110.200	104 %
septiembre	\$7.660	\$104.793	\$104.100	101 %
agosto	\$7.239	\$97.133	\$98.000	99 %
julio	\$8.036	\$89.894	\$91.900	98 %
junio	\$6.587	\$81.858	\$85.800	95 %
mayo	\$5.716	\$75.271	\$79.700	94 %
abril	\$6.240	\$69.555	\$73.600	95 %
marzo	\$5.769	\$63.315	\$67.500	94 %
febrero	\$5.892	\$57.546	\$61.400	94 %
enero	\$4.729	\$51.654	\$55.300	93 %
Total	\$85.693	\$132.618	\$122.400	108 %