



Innovation
that excites

X-TRAIL





ESPACIO PARA TODOS

El **totalmente nuevo Nissan X-Trail** te ofrece posibilidades que nunca pensaste tener, porque gracias a su asiento plegable 40 / 20 / 40, siempre hay espacio para llevar más. **La Tercera Fila Plegable** te ofrece mayor espacio para llevar hasta 7 pasajeros.



1,112 L

Espacio de carga
y confort interior



1,982 L

Segunda fila de asientos
abatible para ampliar
el área de carga



▪ Bluetooth®
Audio Streaming



▪ iPod® Ready



TOMA EL CONTROL

El **totalmente nuevo Nissan X-trail** te ofrece:



▪ Llave inteligente (iKey®)
y botón de encendido



▪ Control de
velocidad crucero



▪ Aire acondicionado
automático de doble zona



▪ Controles de audio
al volante



▪ Monitor de Visión
Periférica

MONITOR DE VISION PERIFÉRICA.


Observa a tu alrededor y un poco más, el monitor del totalmente nuevo Nissan X-trail, te permite controlar todo a tu alrededor, gracias a que cuenta con 4 cámaras: 1 frontal, 1 posterior y 2 laterales, que te dan una vista aérea virtual de 360°.




Modulo integrado de control dinámico



Computador a bordo



iPod Ready®



Puedes cambiar el color del vehículo en el monitor según tus preferencias

El nuevo X-Trail 2015 cuenta con un tablero en el que es posible monitorear los controles de mando, medir la velocidad promedio, calcular distancias recorridas y además revisar el rendimiento de combustible, entre otras.



IMPRESIONANTE POR DONDE LO VEAS.

Estés donde estés, el **totalmente nuevo Nissan X-trail** crea una atmósfera donde todo es perfecto. **Moonroof panorámico con apertura One-touch.** Disfruta del cielo y paisajes impresionantes en tu próximo destino.

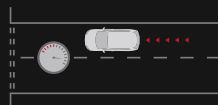
INNOVACIÓN QUE CUIDA DE TI

Nissan Safety Shield® es el enfoque integral a la seguridad de los ocupantes que guía la ingeniería y desarrollo de cada vehículo que fabricamos.

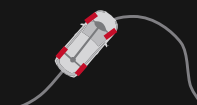
- **Control Dinámico del Vehículo (VDC):** Te ayuda a mantener control en situaciones de sobreviraje / subviraje.
- **Sistema de Control de Tracción (TCS):** Ayuda a reducir el derrape de las ruedas en situaciones de poca tracción.
- **Sistema de Frenos** Antibloqueo (ABS), Disminución Electrónica de Frenado (EBD) y Asistencia de Frenado (BA).



6 BOLSAS
DE AIRE



Freno Activo de Motor (AEB):
Ayuda a obtener una desaceleración más suave y una sensación de mayor seguridad al frenar.



Control Activo de Trazo (ATC):
Tecnología que te ayuda a mantener el control cuando entras en curvas y a reducir la condición de subvirajes.



Control Activo de Marcha (ARC):
Aplica los frenos y ajusta el torque de motor para reducir el "cabeceo" producido por las irregularidades del camino.

UN VEHÍCULO QUE SE ADAPTA A TI.



Nissan X-Trail te ofrece un excelente ahorro de combustible, gracias a su aerodinámica exterior, motor avanzado y transmisión Xtronic® CVT que maximiza la eficiencia del vehículo.

MOTOR DE 2.5 L

Potencia:
169 Hp / 6.000 rpm

Torque:
233 Nm / 4.000 rpm



Nissan X-Trail cuenta con un sistema de respuesta intuitiva que identifica el terreno y te permite manejar con más confianza, sin importar donde vayas.

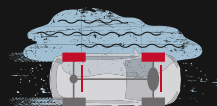
All Mode 4x4-i: La modalidad **2WD** te ayuda a obtener la eficiencia máxima. La modalidad **AUTO** monitorea constantemente las condiciones y ajusta la potencia de las ruedas delanteras y posteriores para una mejor tracción. ¿Caminos escabrosos?, el modo **LOCK** es tu mejor opción.



Asistente de Descenso en Pendientes (HDC): Tecnología que permite un suave y controlado descenso en pendientes sin necesidad de utilizar el pedal de freno.



Asistente de Ascenso en Pendientes (HSA): Tecnología que te ayuda a no resbalar al encender o conducir en una pendiente.



Freno Activo de Deslizamiento Limitado (ABLS): Tecnología que proporciona un mejor agarre en condiciones resbaladizas.

FICHA TÉCNICA X-TRAIL

ESPECIFICACIONES		SENSE 4X2 CVT	ADVANCE 4X2 CVT	EXCLUSIVE 4X4 CVT
MOTOR	DENOMINACIÓN	QR25DE		
	TIPO	4 cilindros en línea, DOHC, CVTC		
	CILINDRADA (cc)	2.488		
	DIÁMETRO X CARRERA (mm)	89 x 100		
	VÁLVULAS	16		
	POTENCIA HP / RPM (SAE)	169 / 6.000		
	TORQUE NM / RPM (SAE)	233 / 4.000		
	RELACIÓN DE COMPRESIÓN	10 : 1		
	ALIMENTACIÓN DE COMBUSTIBLE	Inyección secuencial multipunto		
	DISTRIBUCIÓN DEL MOTOR	Cadena de acero		
CAPACIDAD TANQUE DE COMBUSTIBLE (gal)		13,19		

TRANSMISIÓN	TIPO	Xtronic CVT	Xtronic CVT (Con modo manual)	Xtronic CVT (Con modo manual)
	TRACCIÓN	4 x 2	4 x 2	4 x 4
	RELACIÓN DE TRANSMISIÓN ALTA (CVT)	2.631		
	RELACIÓN DE TRANSMISIÓN BAJA (CVT)	0.378		
	REVERSA	1.960		
	DESMULTIPLICACIÓN FINAL	5.694		

SUSPENSIÓN	SUSPENSIÓN DELANTERA	Independiente tipo Mc Pherson		
	SUSPENSIÓN POSTERIOR	Independiente Muti-Link		

DIRECCIÓN	TIPO DE DIRECCIÓN	Piñón y cremallera asistida electrónicamente		
	RADIO DE GIRO (m)	11,3		
	VOLANTE AJUSTABLE EN ALTURA Y PROFUNDIDAD	Equipado		

FRENSOS	FRENOS DELANTEROS	Discos ventilados		
	FRENOS POSTERIORES	Discos ventilados		
	FRENO ACTIVO DE DESLIZAMIENTO ACTIVADO (ABLS)	Equipado		
	SISTEMA ANTIBLOQUEO (ABS)	Equipado		
	SISTEMA DISTRIBUCIÓN ELECTRÓNICA DE FRENADO (EBD)	Equipado		
	SISTEMA ASISTENCIA DE FRENADO (BA)	Equipado		

DIMENSIONES PRINCIPALES	ALTURA TOTAL (mm)	1.710		
	ANCHO DE VÍA DELANTERO (mm)	1.575		
	ANCHO DE VÍA POSTERIOR (mm)	1.575		
	ANCHO TOTAL (mm)	1.820		
	ÁNGULO DE ATAQUE	29º		
	ÁNGULO DE SALIDA	23º		
	CAPACIDAD DE REMOLQUE (kg)	1.800		
	DISTANCIA ENTRE EJES (mm)	2.705		
	LARGO TOTAL (mm)	4.640		
	PESO BRUTO DEL VEHÍCULO (kg)	2.140	2.140	2.220
	PESO SIN CARGA (kg)	1.543	1.573	1.652

EQUIPAMIENTO		SENSE 4X2 CVT	ADVANCE 4X2 CVT	EXCLUSIVE 4X4 CVT
EQUIPO INTERIOR	ACCIONAMIENTO VIDRIOS	Eléctricos, con sistema autoreversa (lado conductor)		
	AIRE ACONDICIONADO	Equipado	Equipado, con climatizador dual	Equipado, con climatizador dual
	APOYABRAZOS DELANTEROS	Equipado, con dos portavasos		
	APOYABRAZOS POSTERIOR	Equipado, con dos portavasos		
	ASIENTOS DELANTEROS	Con apoyacabezas con ajuste de altura, ergonómicos y bolsillos en espaldar. Asiento de conductor 6 posiciones de ajuste manual. Asiento del pasajero 4 posiciones de ajuste manual.	Con apoyacabezas con ajuste de altura, ergonómicos y bolsillos en espaldar. Asiento del conductor 6 posiciones y ajuste lumbar de ajuste eléctrico. Asiento del pasajero 4 posiciones de ajuste eléctrico.	Con apoyacabezas con ajuste de altura, ergonómicos y bolsillos en espaldar. Asiento del conductor 6 posiciones y ajuste lumbar de ajuste eléctrico. Asiento del pasajero 4 posiciones de ajuste eléctrico.
	ASIENTOS POSTERIORES SEGUNDA FILA	Con apoyacabezas con ajuste de altura. Espaldar abatible 40/20/40, deslizable y reclinable		
	ASIENTOS POSTERIORES TERCERA FILA	Con apoyacabezas con ajuste de altura. Espaldar abatible 50 / 50, asientos de plegado manual		
	BLUETOOTH	Equipado		
	BOTÓN DE ENCENDIDO START / STOP	No Equipado	Equipado	Equipado
	CALEFACCIÓN / VENTILACIÓN	De 7 velocidades con recirculación de aire interno		
EQUIPO EXTERIOR	COMPUTADOR ABORDO	Equipado con pantalla a color: Indicador de estadísticas de rendimiento de combustible, reloj digital, temperatura exterior en °C, activación de 4x4, HSA y HDS, opción de cambio de color de la iluminación de la pantalla		
	CONSOLA CENTRAL	Equipada, con porta objetos y dos porta vasos	Equipada, con porta objetos y dos porta vasos	Equipada, con porta objetos, dos porta vasos, controles 4x4 y de descenso
	CONTROL CRUCERO	Equipado		
	CUBIERTA DE ÁREA DE CARGA	No Equipado	Equipado	Equipado
	DUCTOS DE AIRE ACONDICIONADO PARA ASIENTOS POSTERIORES SEGUNDA FILA	Equipado		
	LÁMPARA DE SALÓN	Equipada en techo de cabina y cajuela; con luz de mapa para asientos delanteros	Equipada en techo de cabina y cajuela; con luz de mapa para asientos delanteros y asientos posteriores en laterales	Equipada en techo de cabina y cajuela; con luz de mapa para asientos delanteros y asientos posteriores en laterales
	LUZ EN COMPUERTA POSTERIOR	Automática		
	MANDOS EN EL VOLANTE	Control de Radio, Ipod Ready, Bluetooth, Control Crucero		
	ODÓMETRO	Digital, total y parcial doble (km)		
	PALANCA DE CAMBIOS	Estándar	Forrado en cuero	Forrado en cuero
	PANTALLA A COLOR 5"	Equipado		
	PARASOLES	Equipado, con espejo para conductor y pasajero		
	PARLANTES	4 parlantes: 2 delanteros y 2 posteriores	4 parlantes: 2 delanteros, 2 posteriores y 2 tweeters	4 parlantes: 2 delanteros, 2 posteriores y 2 tweeters
	PASAJEROS	Siete		
	PORTA BOTELLAS	2 delanteros y 2 tercera fila		
	PORTA GAFAS	Equipado		
	PORTA VASOS	Equipado 4: 2 delanteros con refrigeración y 2 posteriores		
	RADIO	Reproductor de CD, receptor AM / FM, con memorias y reloj. Toma AUX, puerto USB, iPod Ready & Bluetooth		
	RETROVISOR INTERIOR	Manual día y noche	Con antirreflejo automática	Con antirreflejo automática
	SISTEMA DE APERTURA DE TAPA DE COMBUSTIBLE	Accionamiento desde el interior de la cabina		
	TACÓMETRO	Análogo		
	TAPICERÍA	Tela		Cuero
	TOMACORRIENTE AUXILIAR	Equipado con 3 tomas de 12 v		
	VELOCÍMETRO	Análogo		
	VOLANTE DE DIRECCIÓN	De 3 radios con logo central cromado	De 3 radios con logo central cromado forrado en cuero	De 3 radios con logo central cromado forrado en cuero

EQUIPAMIENTO		SENSE 4X2 CVT	ADVANCE 4X2 CVT	EXCLUSIVE 4X4 CVT
SEGURIDAD ACTIVA Y PASIVA	AIRBAGS	Conductor y pasajero	Conductor y pasajero	Conductor, pasajero, laterales y tipo cortina
	ALARMA ANTIRROBO CON INMOBILIZADOR ELECTRÓNICO	Equipado		
	ASISTENTE DE ASCENSO DE PENDIENTES (HSA)	Equipado		
	ASISTENTE DE DESCENSO DE PENDIENTES (HDC)	No equipado	No equipado	Equipado
	BLOQUEO CENTRAL	Equipado en las 4 puertas	Equipado en las 4 puertas, con sistema keyless	Equipado en las 4 puertas, con sistema keyless
	BOTÓN DE PÁNICO	Equipado		
	CÁMARA DE REVERSA	Equipado, con pantalla 5" en la consola central		
	CÁMARA DE VISIÓN PERIFÉRICA (AVM)	No equipado	No equipado	Equipado, con pantalla 5" en la consola central
	CARROCERÍA DISEÑADA CON ZONAS DE ABSORCIÓN DE IMPACTOS	Equipada		
	CIERRE DE PUERTAS ACTIVADO POR VELOCIDAD	Equipado		
	CINTURONES DE SEGURIDAD DELANTEROS	2 de 3 puntos retráctiles con ajuste de altura, pretensionador de regazo y limitador de carga		
	CINTURONES DE SEGURIDAD POSTERIORES	3 de 3 puntos retráctiles		
	CINTURONES DE SEGURIDAD TERCERA FILA	2 de 3 puntos retráctiles		
	COLUMNA DE DIRECCIÓN COLAPSABLE	Equipado		
	CONTROL ACTIVO DE FRENADO (AEB)	Equipado		
	CONTROL ACTIVO DE MARCHA (ARC)	Equipado		
	CONTROL ACTIVO DE TRAZO (ATC)	Equipado		
	CONTROL DINÁMICO DEL VEHÍCULO (VDC)	Equipado		
	CONTROL REMOTO DE APERTURA DE PUERTAS	Equipado		
	DIFERENCIAL DE DERRAPE LIMITADO	Equipado		
	PARABRISAS POSTERIOR CON DESEMPAÑADOR	Equipado		
	PUERTAS CON BARRAS DE PROTECCIÓN	Equipado		
	SEGUROS PARA NIÑOS EN PUERTAS POSTERIORES	Equipado		
	SISTEMA DE CONTROL DE TRACCIÓN (TCS)	Equipado		
	SISTEMA ISO-FIX	Sistema de anclaje (LATCH) para silla de bebé		
	TERCERA LUZ DE STOP	Equipado		

EQUIPAMIENTO		SENSE 4X2 CVT	ADVANCE 4X2 CVT	EXCLUSIVE 4X4 CVT
EQUIPO EXTERIOR	ANTENA AROS	De techo Aluminio		
	CAJUELA	Estándar	Estándar	Apertura eléctrica, con función "No Touch", ajuste de altura para apertura de puerta
	FAROS DELANTEROS	Multifunción	Multifunción	Multifunción y luces LED, con función de bienvenida al ingresar al vehículo y encendido / apagado automático al salir del vehículo. Ajuste de altura automático
	GUARDACHOQUE DELANTERO	Body color		
	GUARDACHOQUE POSTERIOR	Body color		
	LIMPIAPARABRISAS DELANTERO	Intermitente con control de frecuencia, control de velocidad		
	LIMPIAPARABRISAS POSTERIOR	Intermitente con control de frecuencia de 2 velocidades		
	LLANTAS	225 / 65 R17	225 / 65 R17	225 / 60 R18
	LLANTA DE EMERGENCIA	Equipada (llanta temporal)		
	LUCE DIURNAS DE LED	Equipadas (encendidas en todo momento)		
	MANIJAS EXTERIORES PUERTAS	Cromadas		
	MASCARILLA	Cromada con logo central cromado		
	NEBLINEROS	No equipado	Equipado	Equipado
	RETROVISORES EXTERIORES	Body color, abatibles manualmente, con ajuste eléctrico y luz direccional integrada	Body color, abatibles manualmente, con ajuste eléctrico y luz direccional integrada	Body color, abatibles manualmente, con ajuste eléctrico, luz direccional integrada y función desempañante
	RIELES EN EL TECHO	No equipado	Equipado	Equipado
	SPOILER POSTERIOR	Equipado, con luz de freno		
	TECHO CORREDIZO	No equipado	Equipado, con apertura y cierre de un toque	Equipado, con apertura y cierre de un toque
	VIDRIOS TINTURADOS	Equipado en vidrios posteriores		

GAMA DE COLORES



NEGRO



ROJO



NARANJA



VERDE



BLANCO



PLATA



GRIS



AZUL



CUERO NEGRO



CUERO BEIGE



TELA NEGRA



TELA BEIGE

TECNOLOGÍA QUE CUIDA EL PLANETA.



PURE DRIVE

En **Nissan** queremos que vivas cada viaje de la mejor manera y en armonía con el planeta. Por eso creamos **Pure Drive**, una designación para todos nuestros vehículos, que debido al uso de diferentes tecnologías que los hacen más limpios y eficientes, exceden los estándares.

Nissan Motor Co. Ltd. se reserva el derecho de efectuar cualquier modificación sin previo aviso con respecto a colores, equipos o especificaciones detallados en este folleto, o discontinuar la producción de un modelo determinado. Los colores de los vehículos entregados podrían diferir ligeramente de los que figuran en este folleto. Las especificaciones varían en distintos países, según las condiciones de cada mercado. Sírvase consultar a su distribuidor local para asegurarse de que el vehículo entregado esté de acuerdo con sus expectativas. Fotos referenciales.

**AUTOMOTORES
& ANEXOS**

• Quito: • Orellana: (02)397-2800 • Granados: (02)397-2700 • El Inca: (02)224-1774 • Sur: (02)302-7298 • San Rafael: (02)286-7161 • Cumbayá: (02)289-4332
• Guayaquil: • JT Marengo: (04)380-2900 • Centro: (04)245-0601 • C.J. Arosemena: (04)220-3770 • Aeropuerto: (04)216-9099 • Ambato: • Indoamérica: (03)252-1502
• Atahualpa: (03)2840-109 • Cuenca: (07)286-7183 • Ibarra: (06)264-0640 • Loja: (07)256-2026 • Manta: (05)292-0800 • Machala: (07)298-3331 • Riobamba: (03)296-5466

QUITO • GUAYAQUIL • CUENCA • AMBATO • MANTA • MACHALA • IBARRA • LOJA • RIOBAMBA

www.nissan.com.ec

