

DOSSIER PROFESSIONNEL (DP)

Nom de naissance	- SONDER
Nom d'usage	- SONDER
Prénom	- FREDERICK
Adresse	- 18 BIS RUE DE L'ACADÉMIE 13001 MARSEILLE

Titre professionnel visé

DÉVELOPPEUR WEB ET WEB MOBILE

MODALITÉ D'ACCÈS :

- ☒ Parcours de formation
- ☐ Validation des Acquis de l'Expérience (VAE)

Présentation du dossier

Le dossier professionnel (DP) constitue un élément du système de validation du titre professionnel.

Ce titre est délivré par le Ministère chargé de l'emploi.

Le DP appartient au candidat. Il le conserve, l'actualise durant son parcours et le présente **obligatoirement à chaque session d'examen.**

Pour rédiger le DP, le candidat peut être aidé par un formateur ou par un accompagnateur VAE.

Il est consulté par le jury au moment de la session d'examen.

Pour prendre sa décision, le jury dispose :

1. des résultats de la mise en situation professionnelle complétés, éventuellement, du questionnaire professionnel ou de l'entretien professionnel ou de l'entretien technique ou du questionnement à partir de productions.
2. du **Dossier Professionnel** (DP) dans lequel le candidat a consigné les preuves de sa pratique professionnelle.
3. des résultats des évaluations passées en cours de formation lorsque le candidat évalué est issu d'un parcours de formation
4. de l'entretien final (dans le cadre de la session titre).

[Arrêté du 22 décembre 2015, relatif aux conditions de délivrance des titres professionnels du ministère chargé de l'Emploi]

Ce dossier comporte :

- pour chaque activité-type du titre visé, un à trois exemples de pratique professionnelle ;
- un tableau à renseigner si le candidat souhaite porter à la connaissance du jury la détention d'un titre, d'un diplôme, d'un certificat de qualification professionnelle (CQP) ou des attestations de formation ;
- une déclaration sur l'honneur à compléter et à signer ;
- des documents illustrant la pratique professionnelle du candidat (facultatif)
- des annexes, si nécessaire.

Pour compléter ce dossier, le candidat dispose d'un site web en accès libre sur le site.

 <http://travail-emploi.gouv.fr/titres-professionnels>

Sommaire

Exemples de pratique professionnelle

Développer la partie front-end d'une application web ou web mobile en intégrant les recommandations de sécurité	p.5
- Portfolio	p.5
- Boutique en ligne	p.7
- CMS WordPress	p.11
Développer la partie back-end d'une application web ou web mobile en intégrant les recommandations de sécurité	p. 14
- Boutique en ligne	p.14
Titres, diplômes, CQP, attestations de formation <i>(facultatif)</i>	p.19
Déclaration sur l'honneur	p.20
Documents illustrant la pratique professionnelle <i>(facultatif)</i>	p.21
Annexes <i>(Si le RC le prévoit)</i>	p.22

EXEMPLES DE PRATIQUE PROFESSIONNELLE

Activité-type 1

Développer la partie front-end d'une application web ou web mobile en intégrant les recommandations de sécurité

Exemple n°1 - Portfolio

1. Décrivez les tâches ou opérations que vous avez effectuées, et dans quelles conditions :

Dans le cadre de ma formation ainsi que pour ma recherche d'alternance, j'ai réalisé un portfolio.

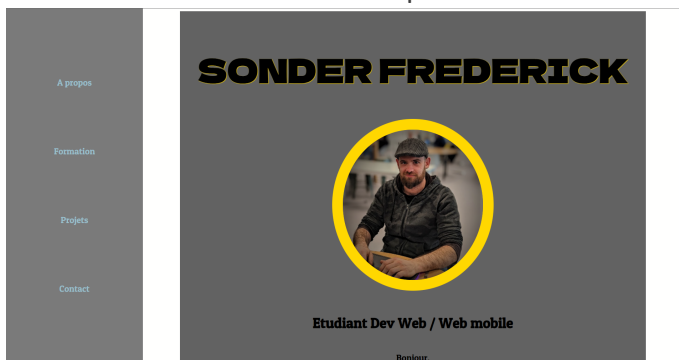
Je souhaitais qu'il soit à mon image, simple et épuré ainsi qu'adaptable afin qu'il puisse être consulté sur n'importe quel support (Mobile, tablette et desktop).

A travers cette page je présente les différents projets réalisés au cours de ma formation.


il comporte les informations suivantes:

- ☛ La page présente mon profil,
- ☛ Les différents projets réalisés au sein de la plateforme,
- ☛ Un lien contenant mon Cv au format PDF,
- ☛ Un lien Contact contenant mon adresse mail,
- ☛ Un lien vers mon profil GitHub.

Version Desktop



Version Mobile



J'ai réalisé ce site à l'aide du langage **HTML** pour la structure, du **CSS** pour le design ainsi que les **Media Queries** pour l'adaptation aux différents supports et du **JS** pour l'adaptation responsive du menu.

Ce projet m'a permis d'acquérir la compétence du référentiel :

- ✓ Réaliser une interface utilisateur web statique et adaptable

DOSSIER PROFESSIONNEL ^(DP)

2. Précisez les moyens utilisés :

J'ai utilisé:

- ☛ **Visual Studio Code** pour la rédaction du code,
- ☛ **HTML** et **CSS** pour l'intégration,
- ☛ **Média Queries** pour le responsive.
- ☛ **JavaScript** pour l'adaptation du menu

3. Avec qui avez-vous travaillé ?

J'ai travaillé seul sur ce projet

4. Contexte

Nom de l'entreprise, organisme ou association ▶ *Sonder Frederick*

Chantier, atelier, service ▶ *Portfolio.*

Période d'exercice ▶ Du : *24/03/22* au : *27/03/22*

5. Informations complémentaires (facultatif)

Activité-type 1

Développer la partie front-end d'une application web ou web mobile en intégrant les recommandations de sécurité

Exemple n° 2 - Boutique en ligne

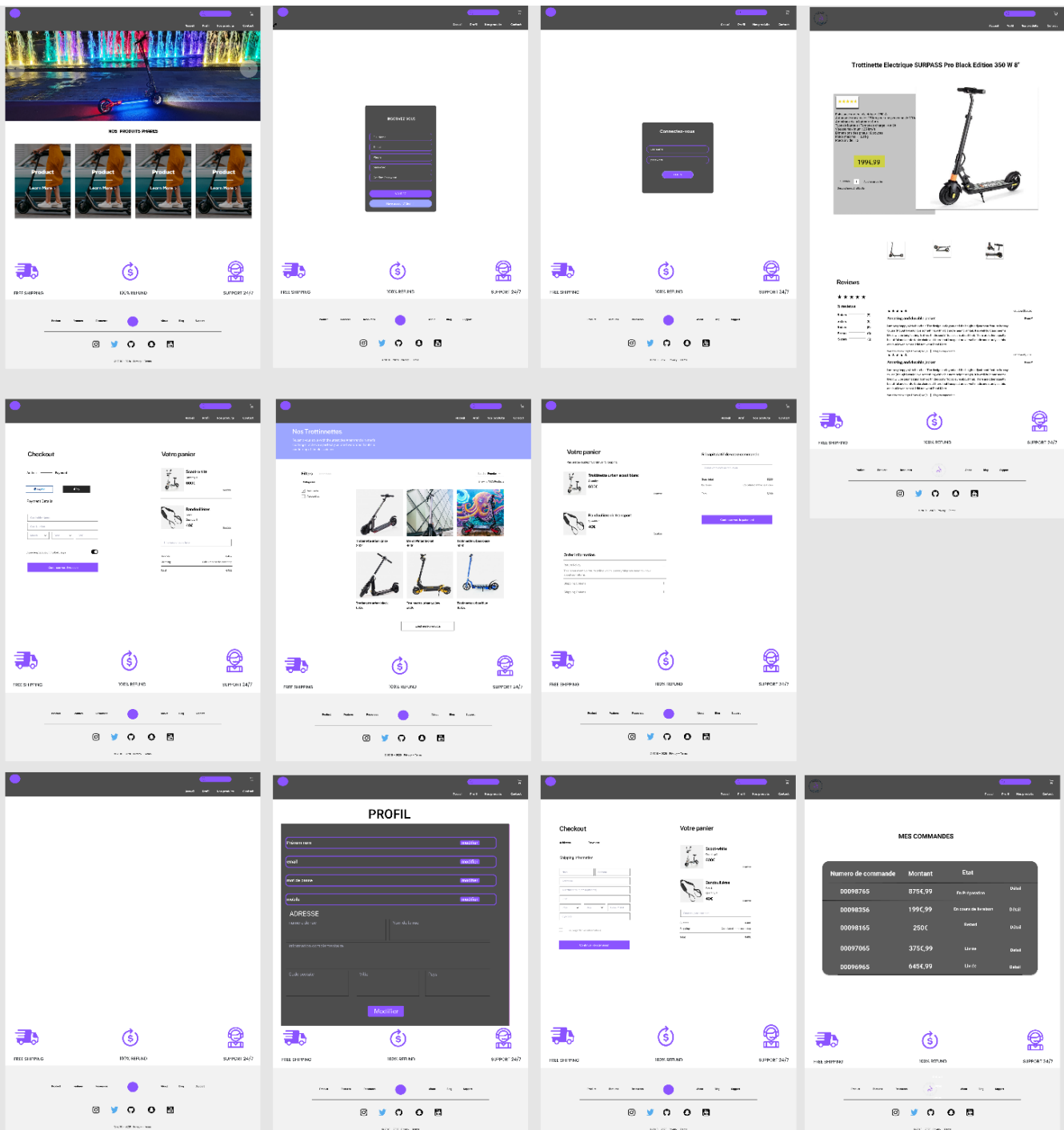
1. Décrivez les tâches ou opérations que vous avez effectuées, et dans quelles conditions :

Pour ce projet , je devais créer une boutique en ligne. Le thème de cette boutique est la vente de trottinettes électriques ainsi que d'accessoires.
Il devait y avoir une page d'index attractive , une mise en avant des produits phares et nouveautés , une page catégorie , une page sous-catégorie , chaque produit doit avoir sa propre page (avec son prix, une description ...) , un espace client (Connexion , inscription et profil) , ainsi qu'un espace administrateur complet.
La partie front de ce projet est dynamique.
Ce projet a été réalisé en groupe.
Il a été réalisé avec les langages suivants : **HTML / CSS / PHP / JAVASCRIPT / BOOTSTRAP .**

Je me suis occupé des parties suivantes :

- ✓ J'ai d'abord réalisé les maquettes pour avoir une idée de la disposition de chacune de mes pages.
- ✓ Ainsi que leur adaptation mobile.


DOSSIER PROFESSIONNEL (DP)




DOSSIER PROFESSIONNEL ^(DP)

✓ Nous avons ensuite créé la charte graphique du projet. J' ai réalisé un Logo simple et minimaliste.

 fond page palette

 new violet

 hover button


 bg-form



✓ Je me suis occupé de la création du footer qui est commun à toutes pages. J'ai donc utilisé la fonction include de PHP pour un gain de temps en cas de modification , pour éviter de répéter le code mais aussi pour rendre le site dynamique.

Liens disponibles vers:

- ✓ Mon repository GitHub,
- ✓ Les Portfolios de chacun des membres,
- ✓ Logo cliquable pour un retour à l'accueil,
- ✓ Le site de La Plateforme.



Ce projet m'a permis d'acquérir la compétence du référentiel :

- ✓ Maquetter une application,
- ✓ Développer une interface web dynamique

DOSSIER PROFESSIONNEL (DP)

2. Précisez les moyens utilisés :

J'ai utilisé:

- ☞ **Visual Studio Code** pour la rédaction du code,
- ☞ **Figma** pour la création des maquettes,
- ☞ **GitHub** pour le versionning,
- ☞ **HTML** et **CSS** pour l'intégration,
- ☞ **Média Queries** et **Javascript** pour le responsive,
- ☞ **Canva** pour la création du logo
- ☞ **Google** pour les recherches,
- ☞ **Youtube** pour les tutoriels,

3. Avec qui avez-vous travaillé ?

J'ai travaillé sur ce projet avec Ahmed Magassouba ainsi que Salim Ouari

4. Contexte

Nom de l'entreprise, organisme ou association ▶ La plateforme_

Chantier, atelier, service ▶ Boutique-en-ligne

Période d'exercice ▶ Du : 24-02-2022 au : 27-04-2022

5. Informations complémentaires (facultatif)

Activité-type 1

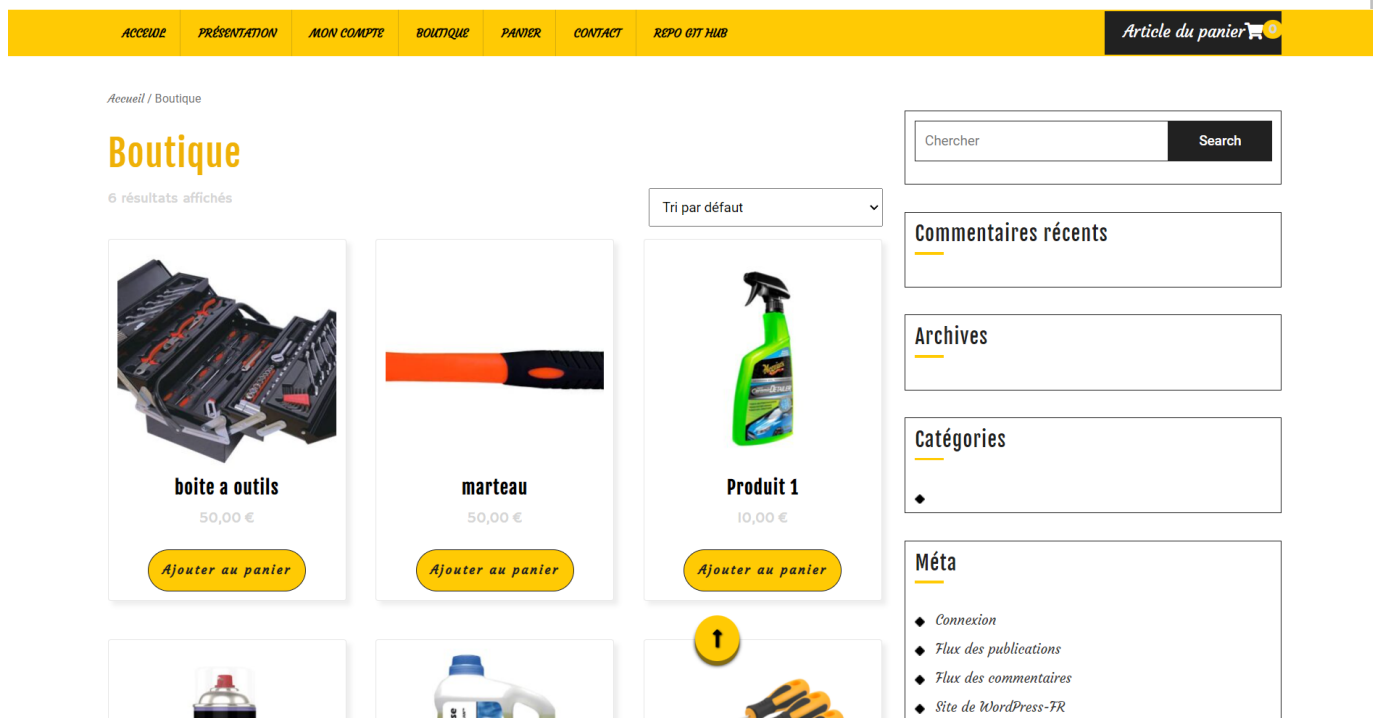
Développer la partie front-end d'une application web ou web mobile en intégrant les recommandations de sécurité

Exemple n° 3 - CMS Wordpress

1. Décrivez les tâches ou opérations que vous avez effectuées, et dans quelles conditions :

Ce projet consiste à la création d'un site pour une entreprise spécialisée dans le conseil et la vente d'outillage grâce au **CMS WordPress**.

Ce projet devait contenir une page d'accueil , une page présentant les produits , une page par article , une page panier , un page inscription , connexion et profil.



Dans un premier temps , je me suis documenté sur le fonctionnement de WordPress.
Je l'ai installé et travaillé en local.



J'ai sélectionné **Ecommerce Solution** car c'est un thème populaire, gratuit et personnalisable.
J'ai ensuite recherché des plugins pour m'aider à la création de ce projet .

J'ai choisis les plugins suivant :

✓ **WooCommerce**: c'est une solution e-commerce open source la plus populaire. Ce plugin est gratuit , flexible et possède une communauté mondiale.

✓ **Paielements WooCommerce**: c'est une solution e-commerce open source de simulation de paiements par carte de crédit et gère les transactions dans WordPress.

Pour installer les plugins , je suis allée dans l'onglet extensions dans le panneau de configuration de wordpress , faire une recherche dans le champ dédié puis l'activer.


	Produit	Prix	Quantité	Sous-total
x	 <i>boite a outils</i>	50,00 €	1	50,00 €
x	 <i>tourne vis</i>	20,00 €	1	20,00 €

Code promo Appliquer le code promo Mettre à jour le panier

Total panier

Sous-total	70,00 €
Total	70,00 €

Valider la commande



- ✓ J'ai créé une page d'accueil sur laquelle on retrouve une description de l'entreprise.
- ✓ J'ai créé les articles du tableau bord de wordPress(Nom , description , prix , images)
- ✓ J'ai personnalisé mes pages grâce au template.
- ✓ J'ai créé le panier et simuler des commandes grâce à l'extension "Paielements Woocommerce". Elle gère le paiement par carte bancaire.

Ce projet m'a permis d'acquérir la compétence du référentiel suivante:

- ✓ Réaliser une interface utilisateur avec une solution e-commerce

DOSSIER PROFESSIONNEL ^(DP)

2. Précisez les moyens utilisés :

J'ai utilisé:

- ✓ **Google** pour les recherches
- ✓ Le site de **WordPress** pour le téléchargement et l'installation de WordPress
- ✓ **Ecommerce Solution** : thème WordPress
- ✓ **WooCommerce** : plugin e-commerce
- ✓ **Paielements WooCommerce** : plugin e-commerce

3. Avec qui avez-vous travaillé ?

J'ai travaillé seul sur ce projet

4. Contexte

Nom de l'entreprise, organisme ou association ▶ *Frederick Sonder*

Chantier, atelier, service ▶ *Mon CMS Wordpress*

Période d'exercice ▶ Du : *31/01/2022* au : *07/02/2022*

5. Informations complémentaires (facultatif)

Activité-type 2

Développer la partie back-end d'une application web ou web mobile en intégrant les recommandations de sécurité

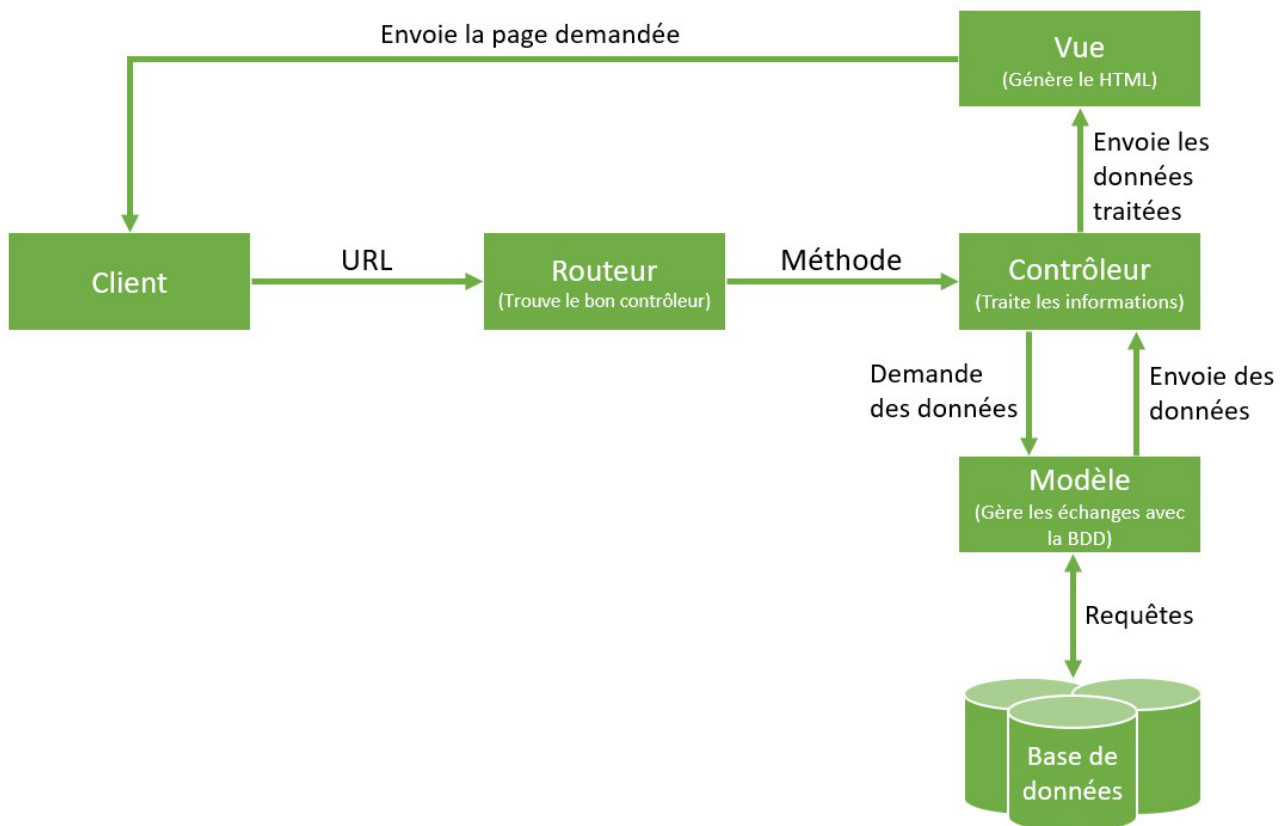
Exemple n°1 - Boutique en ligne

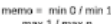
1. Décrivez les tâches ou opérations que vous avez effectuées, et dans quelles conditions :

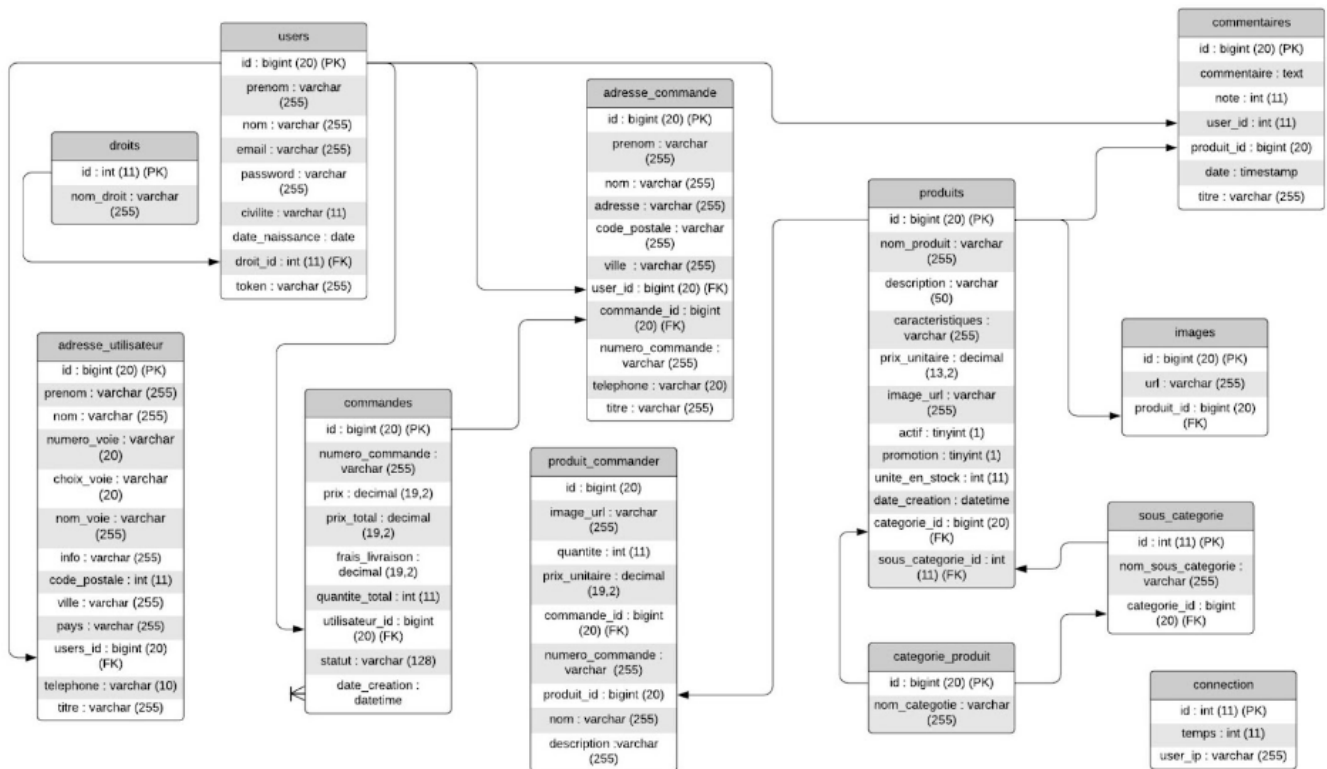
✓ Nous avons choisis de coder avec l'architecture **MVC** qui est l'une des architectures les plus utilisées pour les applications Web,

elle se compose de 3 modules:

- **Modèle**: noyau de l'application qui gère les données, permet de récupérer les informations dans la base de données, de les organiser pour qu'elles puissent ensuite être traitées par le contrôleur.
- **Vue**: composant graphique de l'interface qui permet de présenter les données du modèle à l'utilisateur.
- **Contrôleur**: composant responsable des prises de décisions, gère la logique du code, il est l'intermédiaire entre le modèle et la vue.







✓ Je me suis aussi occupé de la création de la page détail produit. Chaque page est générée dynamiquement avec des requêtes php.

CONSTRUCT QUI RÉCUPÈRE UNE TABLE EN PARTICULIER

```
public function __construct()  
{  
    $this->table = 'produits';  
}
```


Méthode de recherche à partir de l'id

```
public function find(int $id)
{
    return $this->requete("SELECT * FROM {$this->table} WHERE id = ?",
[$id])->fetch();
}
```

MÉTHODE POUR AFFICHER LES 5 MIEUX NOTÉS

```
public function affiche_moy_note()
{
    return $this->requete("SELECT `produit_id`, `nom_produit`,
`description`, `caracteristiques`, `prix_unitaire`, `image_url`, `actif`,
`promotion`, `unite_en_stock`, `date_creation`, `categorie_id`, AVG(note) as
note FROM `produits` INNER JOIN commentaires WHERE
produits.id=commentaires.produit_id GROUP BY produits.id ORDER BY note DESC
LIMIT 5")->fetchAll();
}
```

Ce projet m'a permis d'acquérir la compétence du référentiel :

- ✓ Créer une base de donnée,
- ✓ Développer des composants d'accès aux données,
- ✓ Développer une interface utilisateur web dynamique,
- ✓ Développer la partie Back-end d'une application web,
- ✓ Elaborer et mettre en oeuvre des composants dans une application e-commerce

2. Précisez les moyens utilisés :

J'ai utilisé:

- 🔊 **Visual Studio Code** pour la rédaction du code,
- 🔊 **GitHub** pour le versionning,
- 🔊 **HTML , PHP , SQL** pour l'intégration,
- 🔊 **Google** pour les recherches,
- 🔊 **Youtube** pour les tutoriels,

DOSSIER PROFESSIONNEL ^(DP)

3. Avec qui avez-vous travaillé ?

J'ai travaillé sur ce projet avec Ahmed Magassouba ainsi que Salim Ouari

4. Contexte

Nom de l'entreprise, organisme ou association ▶ La plateforme_

Chantier, atelier, service ▶ Boutique-en-ligne

Période d'exercice ▶ Du : 24-02-2022 au : 27-04-2022

5. Informations complémentaires *(facultatif)*

Titres, diplômes, CQP, attestations de formation

(facultatif)

Intitulé	Autorité ou organisme	Date
Cliquez ici.	Cliquez ici pour taper du texte.	Cliquez ici pour sélectionner une date.

Déclaration sur l'honneur

Je soussigné(e) Frédéric Sonder ,
déclare sur l'honneur que les renseignements fournis dans ce dossier sont exacts et que je suis
l'auteur(e) des réalisations jointes.

Fait à Marseille le 13/06/2022
pour faire valoir ce que de droit.

Signature : SONDER Frédéric

Documents illustrant la pratique professionnelle

(facultatif)

Intitulé
Cliquez ici pour taper du texte.

DOSSIER PROFESSIONNEL ^(DP)

ANNEXES

(Si le RC le prévoit)