



Relatório Financeiro

Vendas

Selecionar Data

01/09/2013

01/12/2014



118,73 Mi

Total de Vendas

1,13 Mi

Unidades vendidas

9,21 Mi

Desconto

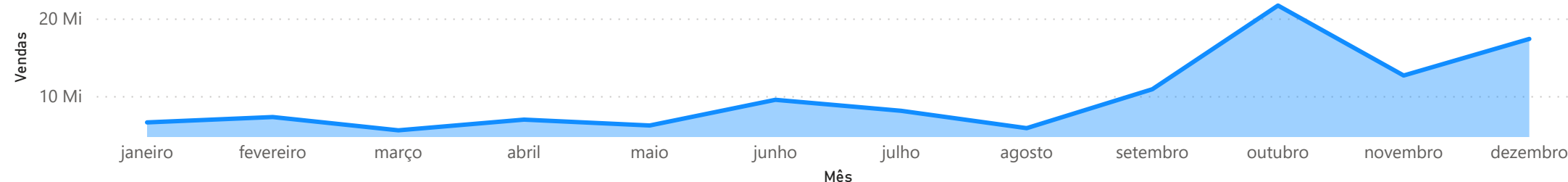
16,89 Mi

Lucro

101,83 Mi

Custo produto

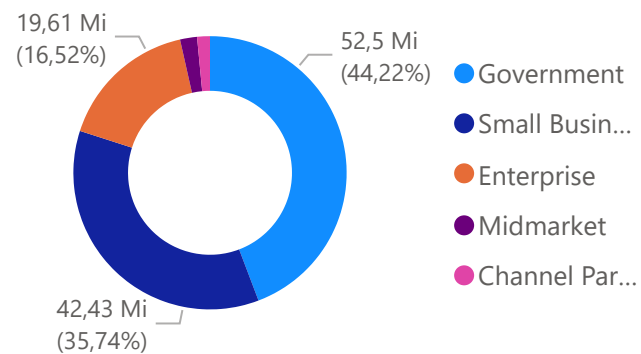
Vendas por Mês



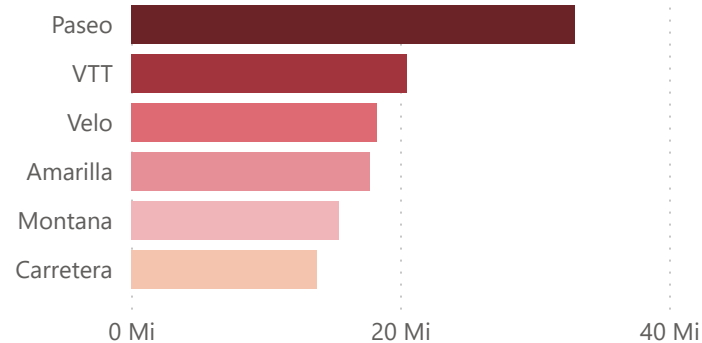
Vendas por segmento

Barras

Rosca



Vendas por Produto



Vendas por País

Global

Treemap






Relatório Financeiro

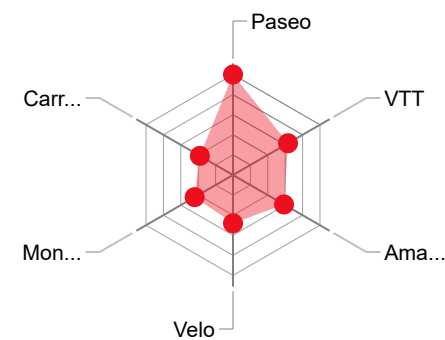
Lucro detalhado

2013


2014



Lucro por Produto



Lucro por Segmento



Lucro por Trimestre

