



SERBIA INTERSCAMBIO COMMERCIALE

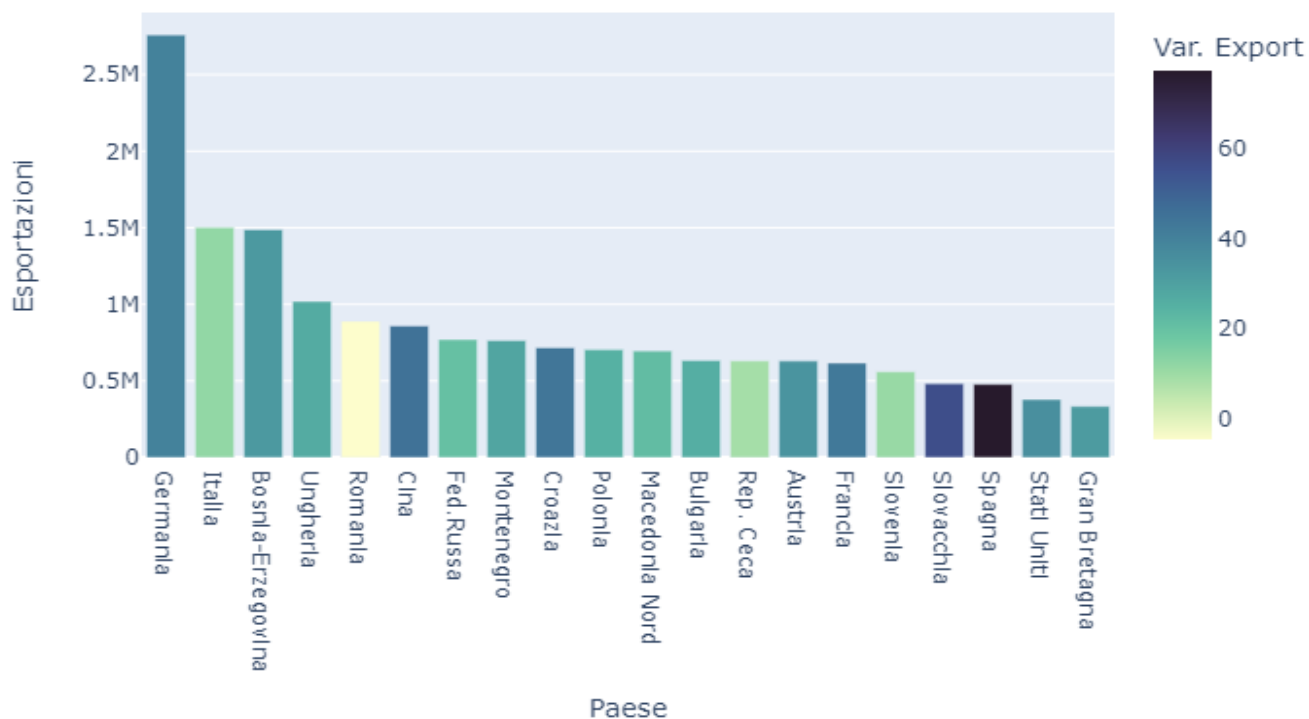
periodo 01-09.2022.

m.aleksendric@ice.it
Agenzia ICE ufficio di Belgrado
belgrado@ice.it

Commercio Serbia - Mondo

Principali acquirenti di merce serba		
Paese	Esportazioni	Variazione %
Germania	2,759,265,000 EUR	40.0
Italia	1,502,266,000 EUR	12.1
Bosnia-Erzegovina	1,488,953,000 EUR	32.7
Ungheria	1,019,494,000 EUR	27.1
Romania	890,396,000 EUR	-4.5
Cina	860,907,000 EUR	45.4
Fed.Russa	770,454,000 EUR	20.6
Montenegro	764,118,000 EUR	29.0
Croazia	718,267,000 EUR	44.3
Polonia	703,983,000 EUR	25.3
TOTALE	19,972,957,000 EUR	27.8

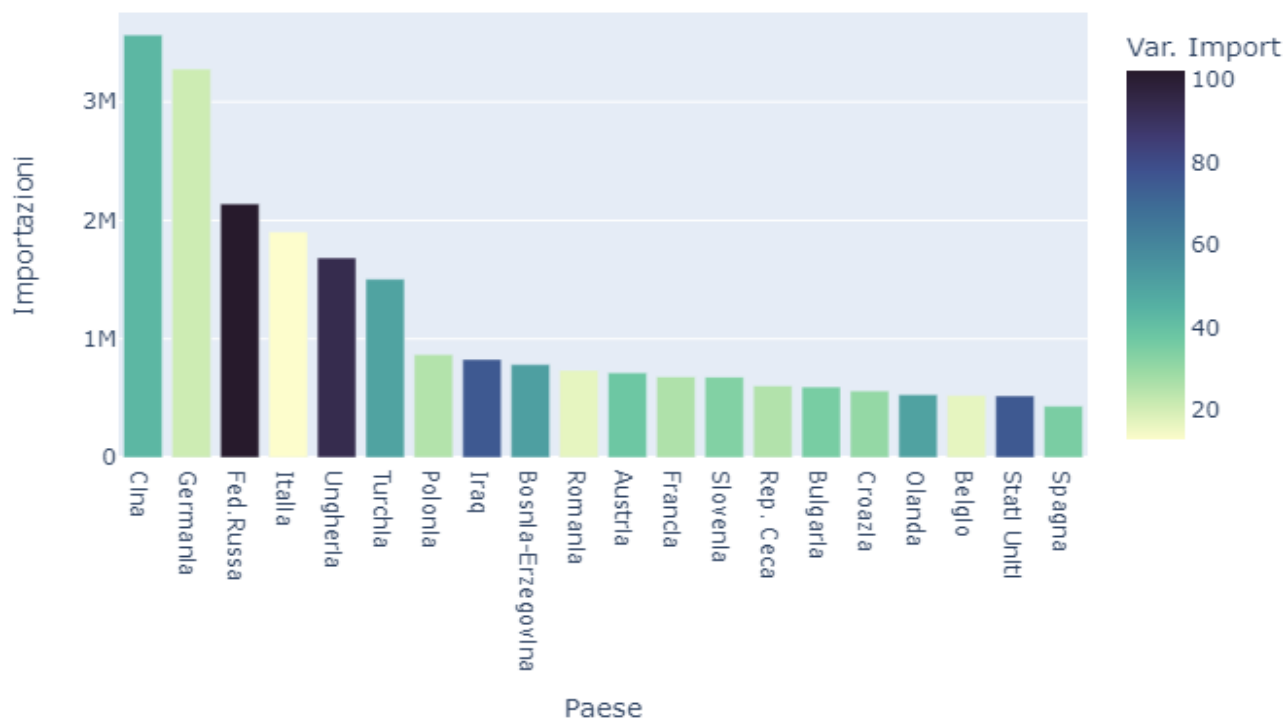
Esportazioni della Serbia - principali Paesi partner (valori in 1000 EUR)



Principali fornitori di merce serba

Paese	Importazioni	Variazione %
Cina	3,565,618,000 EUR	43.3
Germania	3,276,693,000 EUR	21.3
Fed.Russa	2,140,867,000 EUR	102.1
Italia	1,903,827,000 EUR	13.0
Ungheria	1,684,146,000 EUR	93.7
Turchia	1,505,214,000 EUR	50.2
Polonia	870,004,000 EUR	25.5
Iraq	828,326,000 EUR	75.6
Bosnia-Erzegovina	785,124,000 EUR	51.5
Romania	736,407,000 EUR	16.9
TOTALE	27,915,703,000 EUR	36.8

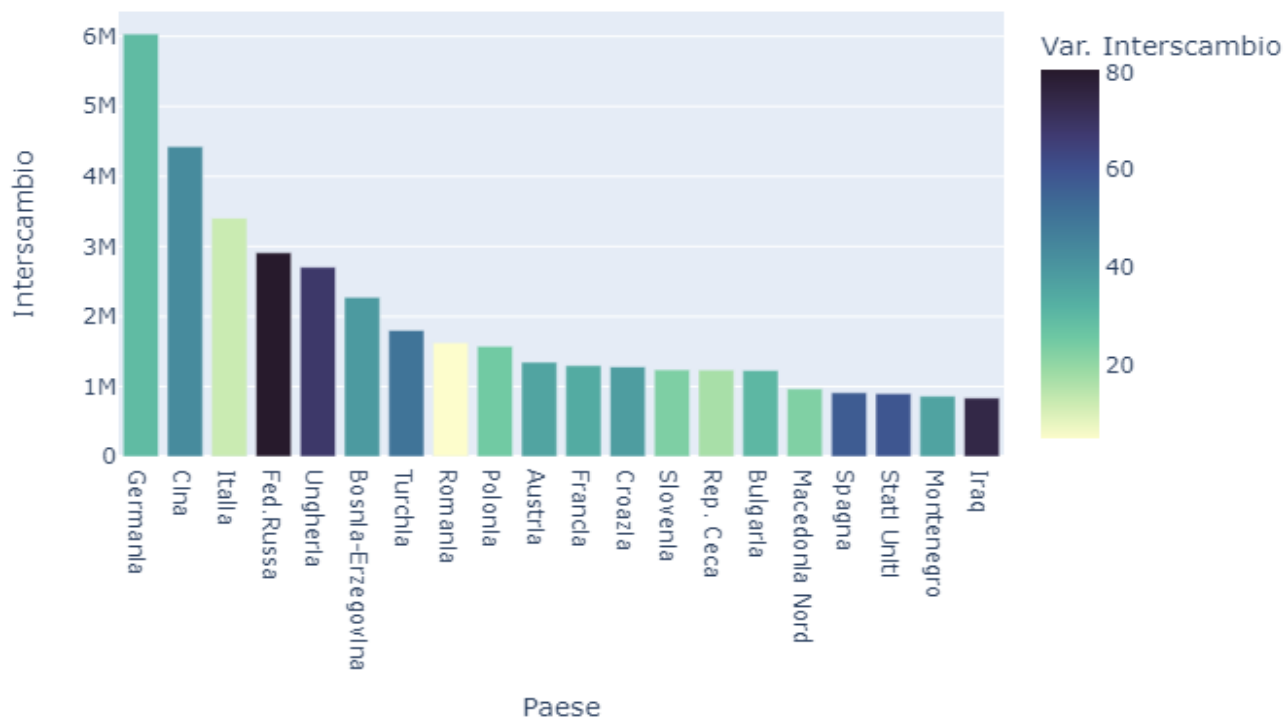
Importazioni della Serbia - principali Paesi partner (valori in 1000 EUR)



Principali partners commerciali della Serbia

Paese	Interscambio	Variazione %
Germania	6,035,958,000 EUR	29.8
Cina	4,426,525,000 EUR	43.7
Italia	3,406,093,000 EUR	12.6
Fed.Russa	2,911,321,000 EUR	80.5
Ungheria	2,703,640,000 EUR	68.6
Bosnia-Erzegovina	2,274,077,000 EUR	39.2
Turchia	1,803,741,000 EUR	50.5
Romania	1,626,803,000 EUR	5.2
Polonia	1,573,987,000 EUR	25.4
Austria	1,346,061,000 EUR	36.3
TOTALE	47,888,660,000 EUR	33.0

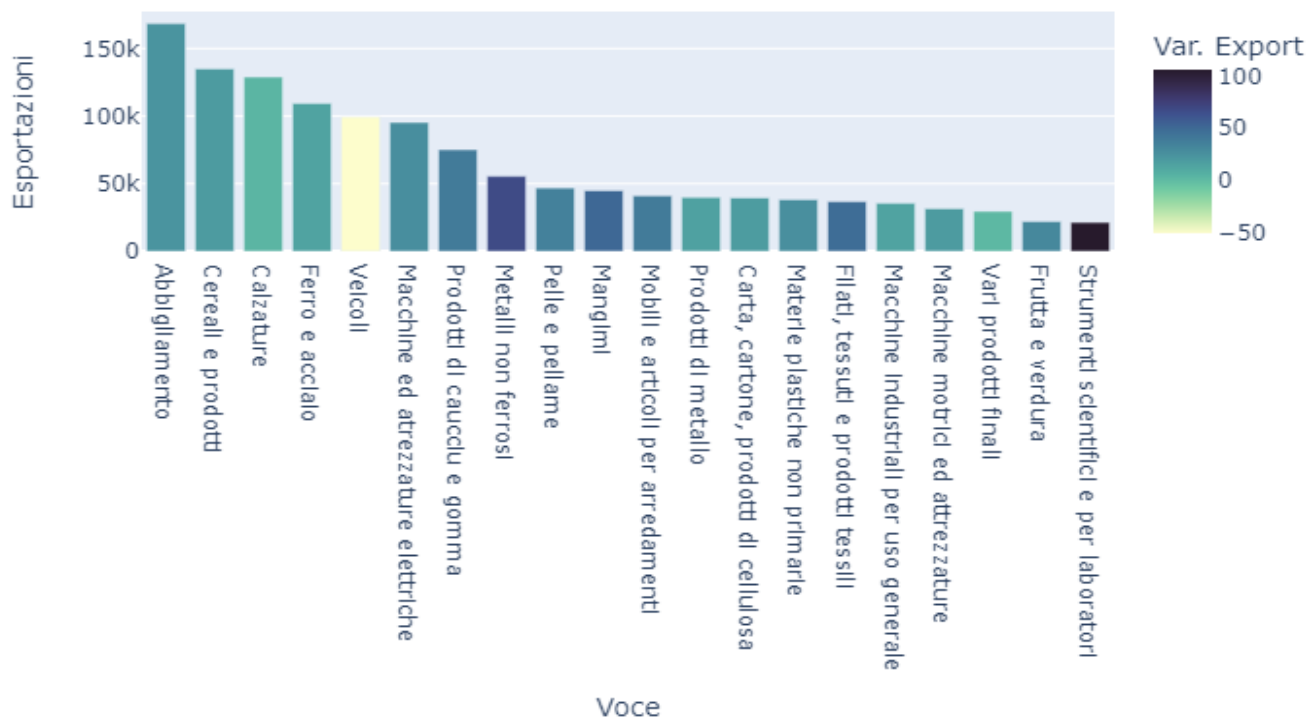
Interscambio della Serbia - principali Paesi partner (valori in 1000 EUR)



Commercio Serbia - Italia

Principali voci dell'export serbo in Italia		
Voce	Esportazioni	Variazione %
Abbigliamento	168,453,000 EUR	24.0
Cereali e prodotti	135,055,000 EUR	19.6
Calzature	129,003,000 EUR	3.9
Ferro e acciaio	109,447,000 EUR	15.0
Veicoli	99,409,000 EUR	-50.2
Macchine ed attrezzature elettriche	95,345,000 EUR	27.6
Prodotti di caucciù e gomma	75,133,000 EUR	39.5
Metalli non ferrosi	55,579,000 EUR	68.0
Pelle e pellame	46,865,000 EUR	35.4
Mangimi	44,990,000 EUR	51.1
TOTALE	1,502,266,000 EUR	12.1

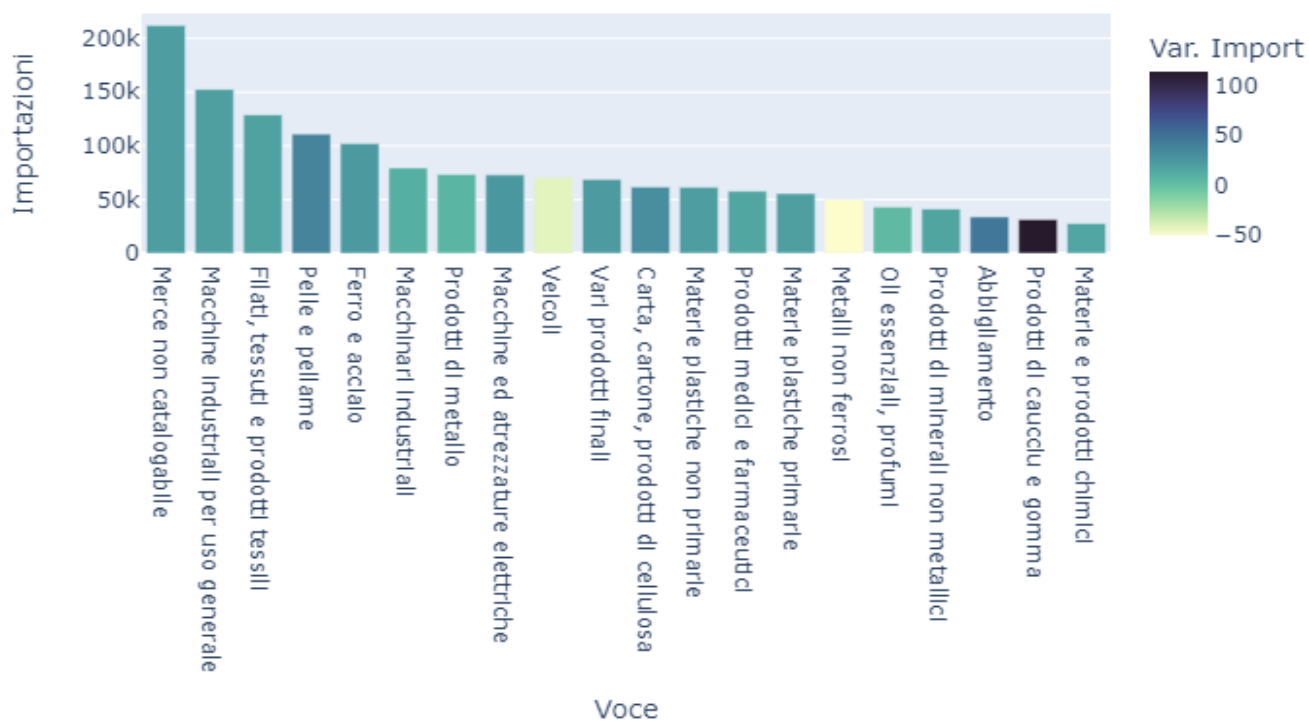
Esportazioni della Serbia - con Italia principali voci (valori in 1000 EUR)



Principali voci dell'import serbo dall'Italia

Voce	Importazioni	Variazione %
Merce non catalogabile	211,906,000 EUR	21.1
Macchine industriali per uso generale	152,701,000 EUR	20.3
Filati, tessuti e prodotti tessili	129,033,000 EUR	18.3
Pelle e pellame	111,130,000 EUR	37.8
Ferro e acciaio	102,074,000 EUR	23.5
Macchinari industriali	79,508,000 EUR	10.4
Prodotti di metallo	73,530,000 EUR	6.9
Macchine ed attrezzature elettriche	73,006,000 EUR	25.4
Veicoli	70,518,000 EUR	-42.1
Vari prodotti finali	68,831,000 EUR	23.3
TOTALE	1,903,827,000 EUR	13.0

Importazioni della Serbia - con Italia principali voci (valori in 1000 EUR)



Principali voci dell'interscambio Serbia - Italia

Voce	Interscambio	Variazione %
Merce non catalogabile	211,922,000 EUR	21.1
Ferro e acciaio	211,521,000 EUR	19.1
Abbigliamento	202,403,000 EUR	27.8
Macchine industriali per uso generale	188,340,000 EUR	19.3
Veicoli	169,927,000 EUR	-46.8
Macchine ed attrezzature elettriche	168,351,000 EUR	26.6
Filati, tessuti e prodotti tessili	165,862,000 EUR	24.9
Pelle e pellame	157,995,000 EUR	37.1
Calzature	152,817,000 EUR	6.5
Cereali e prodotti	152,501,000 EUR	22.5
TOTALE	3,406,093,000 EUR	12.6

Interscambio della Serbia - con Italia principali voci (valori in 1000 EUR)

