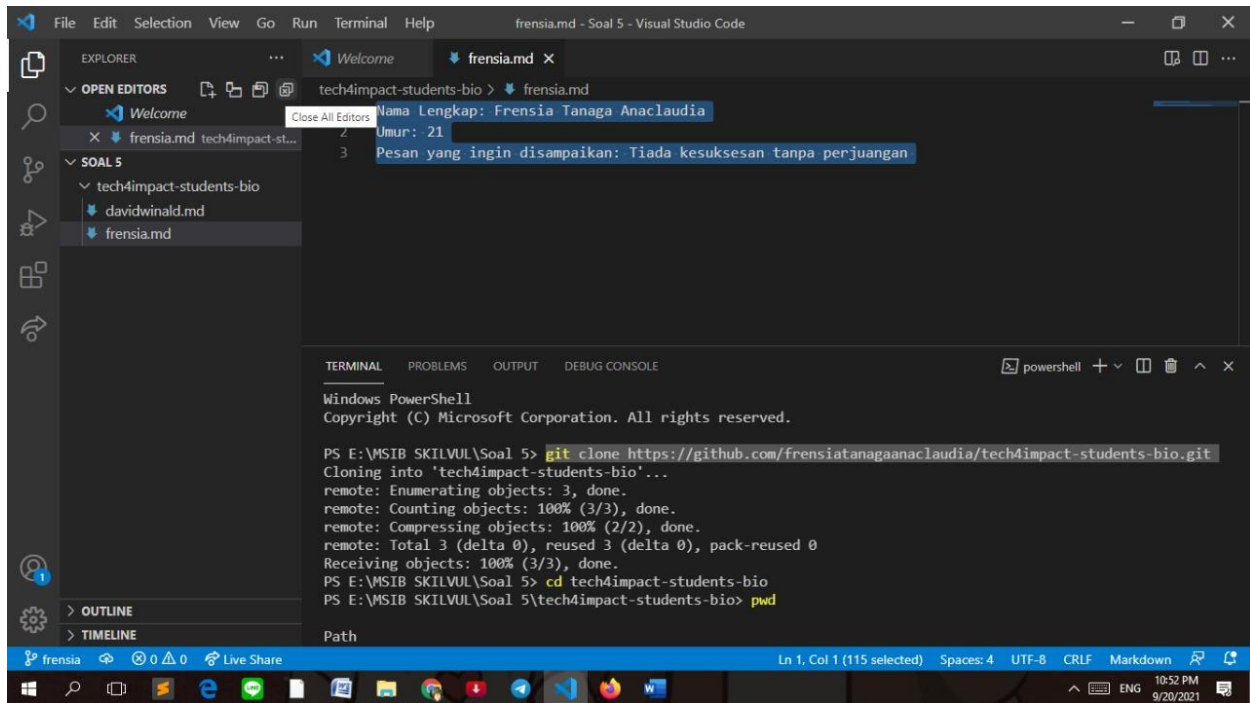


Link ke repository: <https://github.com/frensiatanagaanaclaudia/tech4impact-students-bio/tree/frensia>

## Screenshot nomer 5:



The screenshot shows the Visual Studio Code interface. The Explorer panel on the left shows the file structure with 'frensia.md' selected. The main editor displays the content of 'frensia.md' with the following text:

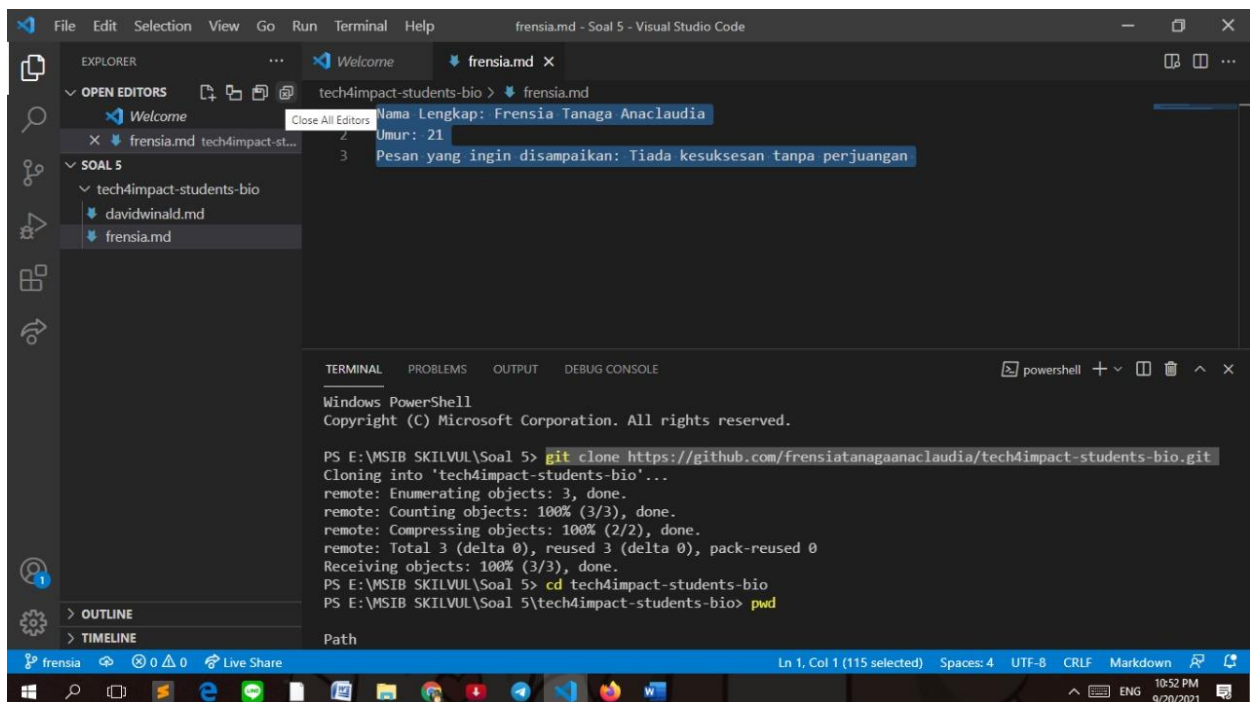
```
Nama Lengkap: Frensia Tanaga Anaclaudia
Umur: 21
Pesan yang ingin disampaikan: Tiada kesuksesan tanpa perjuangan
```

The Terminal panel at the bottom shows the output of a PowerShell session:

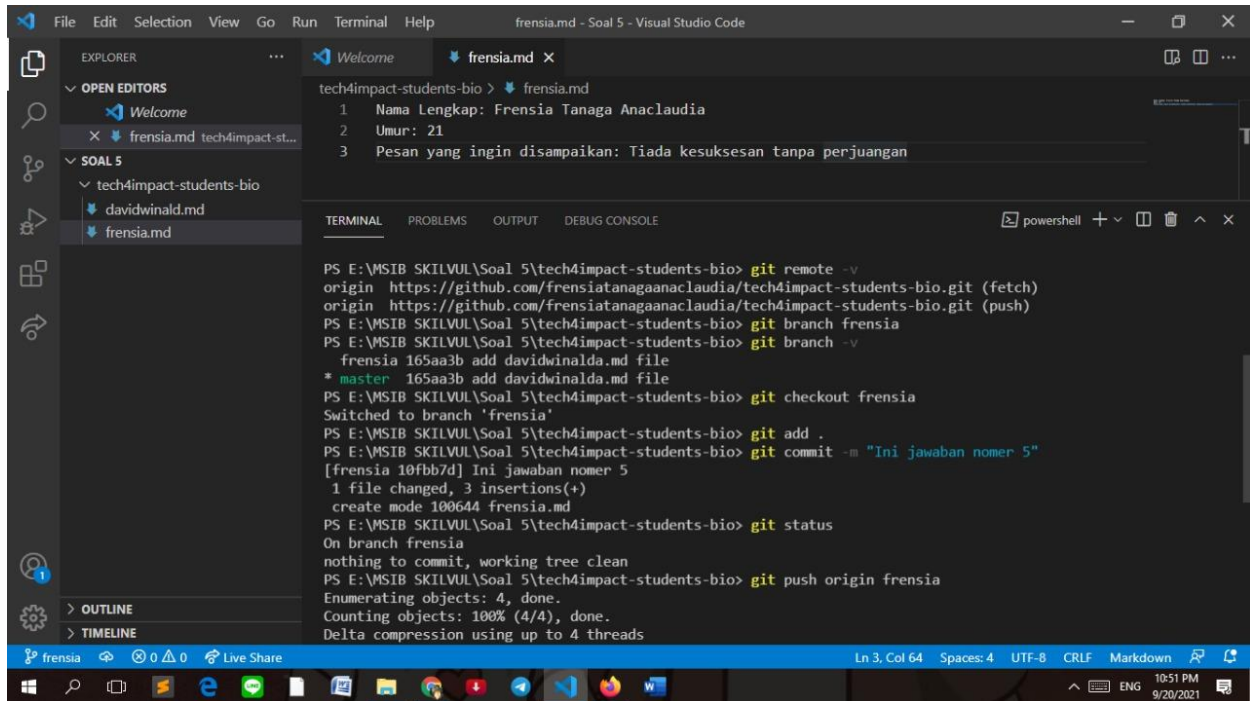
```
Windows PowerShell
Copyright (C) Microsoft Corporation. All rights reserved.

PS E:\MSIB SKILVUL\Soal 5> git clone https://github.com/frensiatanagaanaclaudia/tech4impact-students-bio.git
Cloning into 'tech4impact-students-bio'...
remote: Enumerating objects: 3, done.
remote: Counting objects: 100% (3/3), done.
remote: Compressing objects: 100% (2/2), done.
remote: Total 3 (delta 0), reused 3 (delta 0), pack-reused 0
Receiving objects: 100% (3/3), done.
PS E:\MSIB SKILVUL\Soal 5> cd tech4impact-students-bio
PS E:\MSIB SKILVUL\Soal 5\tech4impact-students-bio> pwd

Path
```



This is a duplicate of the screenshot above, showing the same Visual Studio Code interface with the 'frensia.md' file and the PowerShell terminal output.



Jawaban nomor 5:

- 1.Fork repository GitHub <https://github.com/impactbyte/tech4impact-students-bio.git> menggunakan akun Github kamu (**fork di github lalu ke repository kita** )
- 2.Clone remote repository dari hasil fork tersebut. Jangan clone dari repository originalnya.(**Masuk ke terminal dan git clone lalu copy link yang ada username dengan nama yang sama dengan username kita** )
- 3.Buatlah branch baru dengan nama lengkap kamu. Misalnya david-winalda. Jangan melakukan perubahan pada branch master.(**git branch Frensia**)
- 4.Checkout ke dalam branch tersebut yang telah kamu buat (**git chechout Frensia**)
- 5.Buatlah 1 file format .md dengan nama lengkap kamu. Contoh davidwinalda.md (Frensia.md)
- 6.Isi file tersebut davidwinalda.md dengan konten di bawah ini:(**touch Frensia.md/mengisi lewat visual studio code**)

Nama Lengkap: David Winalda

Umur: 27

Pesan yang ingin disampaikan: Semangat untuk kamu yang disana sedang berjuang

7.Masukkan file .md tersebut ke dalam staging area ( **git add Frensia.md** )

8.Commit dengan memberikan pesan nama file .md kamu ( **git commit -m " Frensia.md"/ "Ini jawaban nomer 5"**)

9.Merge branch yang telah kamu buat ke dalam branch master (**git merge**)

10.Push ke dalam branch master (**git push origin frensia**)

11.Lakukan pull request dari GitHub Repository yang telah kamu fork untuk digabungkan ke dalam branch master pada GitHub Repository aslinya(**pull request dari github**)