

Farhan Fath

1303210150

IT-46-01

No.1

```
File Edit Selection View Go Run Terminal Help TP_MOD_3_1303210150_Farhan Fath
Personal_Profile.html M # Personal_Profile.css M # Note.css # Note.html
Personal_Profile.html > html > body > div > img#img2
1 <!DOCTYPE html>
2 <html lang="en">
3 <head>
4 <meta charset="UTF-8">
5 <meta name="viewport" content="width=device-width, initial-scale=1.0">
6 <title>Profile Diri</title>
7 </head>
8 <body>
9 <link rel="stylesheet" href="/Personal_Profile.css">
10 <!-- Melakukan link ke file CSS, untuk menggabungkan dengan HTML + CSS -->
11
12 <h1>Profile Pribadi</h1>
13 <!-- Sebagai heading 1, biasanya untuk sebuah judul -->
14
15 <table>
16 <!-- Membuat table, membuat foto profile dan video bisa dimasukkan kedalam table -->
17 <thead>
18 <!-- menginformasikan bahwa ini table header -->
19 <tr>
20 <!-- table row, untuk mengisi tabel secara urutan baris -->
21 <th>Foto Profil</th>
22 <th>Video Perkenalan</th>
23 <!-- table head, sebagai atribut utama pada table -->
24 </tr>
25 </thead>
26
27 <tbody>
28 <!-- menginformasikan bagian dalam table -->
29 <tr>
30 <td></td>
31 <td><video controls width="475px"><source src="Pengenalan Diri.mp4"></video></td>
32 <!-- table data, memasukkan konten kedalam table -->
33 </tr>
34 </tbody>
35 </table>
36
37 <h2>Tentang Saya</h2>
38 <!-- sebagai heading 2 -->
39
40 <p class="Paragraph">Saya Farhan Fath, Mahasiswa aktif Telkom University,
41 program studi S1 Teknologi Informasi, angkatan 2021 Semester 7, Yang
42 akan menyelesaikan studinya pada tahun 2025 mendatang.</p>
43
44 <p class="Paragraph">Saat ini aktif dalam kegiatan belajar di kampus
45 serta mencari pengalaman magang yang sesuai dengan minat saya di bidang
46 Data Analis dan juga saat ini sedang mempelajari hal baru di lingkungan
47 pemrograman Front End Web Development. Saya memiliki minat berkarir
48 sebagai seorang Data Analis dan melanjutkan ke Data Science.</p>
49 <!-- p, untuk Paragraf -->
50 <!-- menggunakan class untuk mengatur style dari textnya -->
51
52 <h2>Keterampilan</h2>
53 <table>
54 <thead>
55 <tr>
56 <th>Keterampilan</th>
57 <th>Tingkat</th>
58 </tr>
59 </thead>
60
61 <tbody>
62 <tr>
63 <td>HTML/CSS</td>
64 <td>Menengah</td>
65 </tr>
66 <tr>
67 <td>JavaScript</td>
68 <td>Pemula</td>
69 </tr>
70 <tr>
71 <td>Python</td>
72 <td>Pemula</td>
73 </tr>
74 </tbody>
75 </table>
```

```
File Edit Selection View Go Run Terminal Help TP_MOD_3_1303210150_Farhan Fath
Personal_Profile.html M X # Personal_Profile.css M # Note.css # Note.html
Personal_Profile.html > html > body > div > img#img2
2 <html lang="en">
8 <body>
52 <table>
60 <tbody>
69 <tr>
70 <td>Python</td>
71 <td>Pemula</td>
72 </tr>
73 <tr>
74 <td>Excel</td>
75 <td>Mahir</td>
76 </tr>
77 <tr>
78 <td>Looker Studio</td>
79 <td>Mahir</td>
80 </tr>
81 <tr>
82 <td>Github</td>
83 <td>Mahir</td>
84 </tr>
85 </tbody>
86 </table>
87 <h2>Hubungi Saya</h2>
88
89 <form action="">
90 <!-- untuk pengisian form, "action" digunakan untuk mengirimkan inputan dibawah ini setelah user meng klik button dan dikirimkan ke backend -->
91
92 <label for="nama">Nama:</label>
93 <!-- "label" digunakan untuk labeling, misal ketika kita meng klik "Nama:" pada website, maka akan diarahkan untuk mengetik sebuah teks, email, password dan lain
94
95 <input type="text" id="nama"> <br>
96 <!-- input ini yang akan menyediakan box untuk menerima inputan dengan type "text" -->
97
98 <label for="email">Email:</label>
99 <input type="email" id="email"> <br>
100 <!-- berikut dengan type "email" -->
101
102 </form>
```

```
File Edit Selection View Go Run Terminal Help TP_MOD_3_1303210150_Farhan Fath
Personal_Profile.html M X # Personal_Profile.css M # Note.css # Note.html
Personal_Profile.html > html > body > div > img#img2
89 <form action="">
102 <label for="pesan">Pesan:</label><br>
103 <textarea name="" id="pesan"></textarea><br>
104 <!-- "textarea" menyediakan box untuk teks, biasanya untuk sebuah pesan panjang -->
105
106 <button>Kirim Pesan</button>
107 <!-- "button", untuk membuat tombol -->
108 </form>
109
110 <h2>Media Sosial:</h2>
111 <a href="https://linkedin.com/in/farhan-fath-1109b0279" target="_blank">LinkedIn</a> |
112 <a href="https://github.com/frhnf10" target="_blank">Github</a> |
113 <a href="https://www.instagram.com/farhan_fath_03_29/" target="_blank">Instagram</a><br>
114 <!-- "a" untuk membuat link pada text, misal pada contoh diatas ketika meng klik "LinkedIn" maka akan diarahkan ke link yang diberikan -->
115 <!-- "target" tambahan, agar link yang di buka dapat di buka di tab lainnya -->
116
117 <div>
118 
119 
120 
121 </div>
122 <!-- "div" biasanya ketika kita memasukkan teks didalamnya, maka web akan membaca areanya secara horizontal
123 disini menggunakan img didalam div, untuk menampilkan logo dari beberapa gambar dari web lain
124 alt, untuk alternatif jika gambar pada link tidak ada
125 width, untuk mengatur ukuran gambarnya -->
126 </body>
127 </html>
```

FileEditSelectionViewGoRunTerminalHelp

TP\_MOD\_3\_1303210150\_Farhan Fath

Personal\_Profile.html MPersonal\_Profile.css M XNote.cssNote.html

1a{2color: blue;3/\* warna dari teksnya \*/4}5/\* semua yang memiliki tag "a" akan diwarnai biru\*/67a:visited{8color: blueviolet;9}10/\* ketika link sudah dikunjungi maka akan berganti warna \*/1112.Paragraph{13text-indent: 20px;14/\* untuk memberikan jarak menjorok ke kanan \*/1516text-align: justify;17/\* supaya text rata kanan kiri \*/1819text-transform: capitalize;20/\* supaya semua awalan huruf disetiap kata menjadi huruf kapital \*/21}22/\* class Paragraph \*/2324#img2{25padding: 15px;26/\* "padding" untuk mengatur ukuran dari lapisan terluar dari text sebelum border. digunakan supaya terdapat jarak\*/27}

Ln 25, Col 16Spaces: 4UTF-8CRLF CSSPort: 5500



OneDriveProfile Diri

127.0.0.1:5500/Personal\_Profile.html

Profile Pribadi

Foto Profil

Video Perkenalan



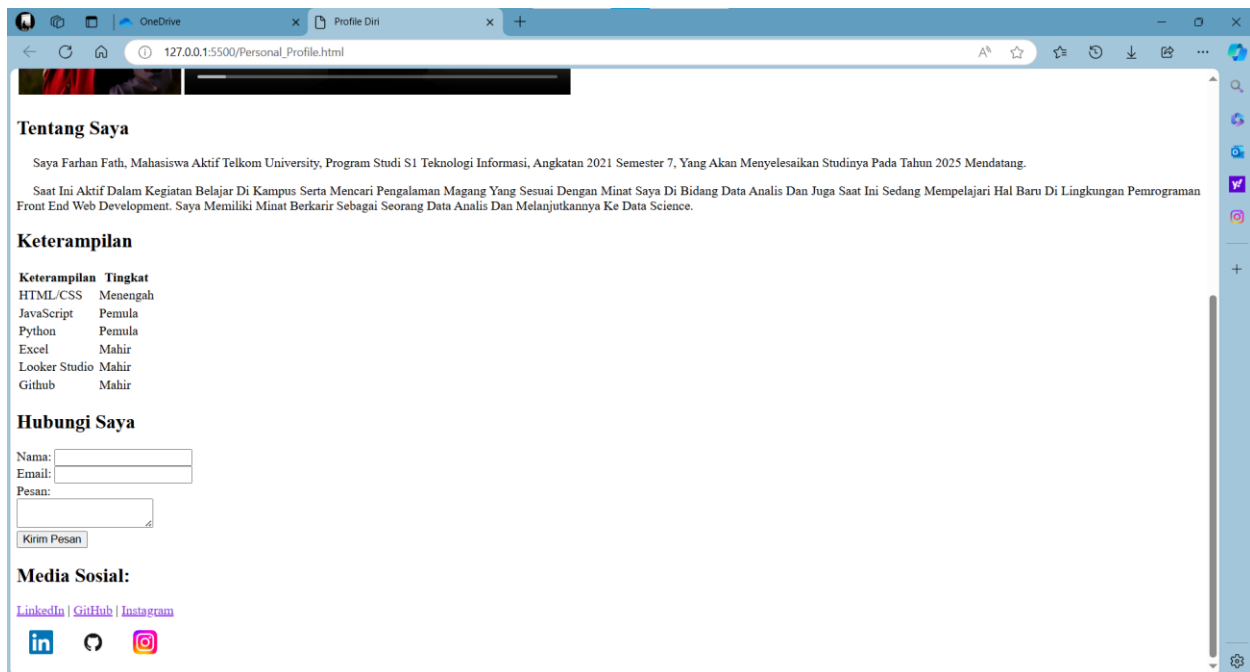
Tentang Saya

Saya Farhan Fath, Mahasiswa Aktif Telkom University, Program Studi S1 Teknologi Informasi, Angkatan 2021 Semester 7, Yang Akan Menyelesaikan Studinya Pada Tahun 2025 Mendatang.

Saat Ini Aktif Dalam Kegiatan Belajar Di Kampus Serta Mencari Pengalaman Magang Yang Sesuai Dengan Minat Saya Di Bidang Data Analis Dan Juga Saat Ini Sedang Mempelajari Hal Baru Di Lingkungan Pemrograman Front End Web Development. Saya Memiliki Minat Berkariir Sebagai Seorang Data Analis Dan Melanjutkannya Ke Data Science.

Keterampilan

Keterampilan	Tingkat
HTML/CSS	Menengah
JavaScript	Pemula



## No.2

