

# 교촌치킨 리뉴얼 프로젝트


## Benchmarking



### 대우건설

<https://www.daewooenc.com/>

스크롤시 상단에 고정된 2depth 내비게이션으로 사용자가 마우스를 올리기 전에는 고스트 버튼 형태 처럼 뒤에 배경 영상이 보이고 메인 메뉴에 마우스를 올리면 서브 메뉴가 나타나는 형태이다.



### 인쓰리

<http://inthree.kr/>


이미지 3장으로 구성된 캐로셀로 평상시 자동 슬라이드 되고, 좌우 이동 버튼과 하단에 페이지 버튼으로 구성되어 있다. 독특한 점은 메인 콘텐츠는 일러스트레이션으로 제작되어 있으며, 좌우 버튼의 디자인과 하단 페이지 버튼은 작은 원형으로 만들어져 있고, 선택된 페이지 버튼 모양은 색상이 구분된 원형 안에 숫자로 디자인되어 있다.



### 스타벅스

<https://www.starbucks.co.kr>

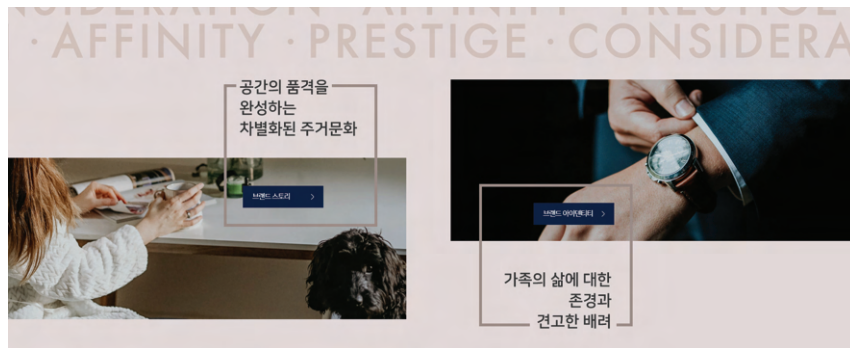
스크롤시 배경 이미지는 고정되고 위에 텍스트와 상품이미지만 스크롤되는 패럴렉스 기법을 사용하였으며 또한 스크롤 시 텍스트가 왼쪽에서 오른쪽으로 나타나는 모션을 주었다. 콘텐츠 이미지는 3장으로 크기를 조금씩 다르게하여 회전 배치하였다.



## 아모레퍼시픽

<http://www.apgroupcsr.com>

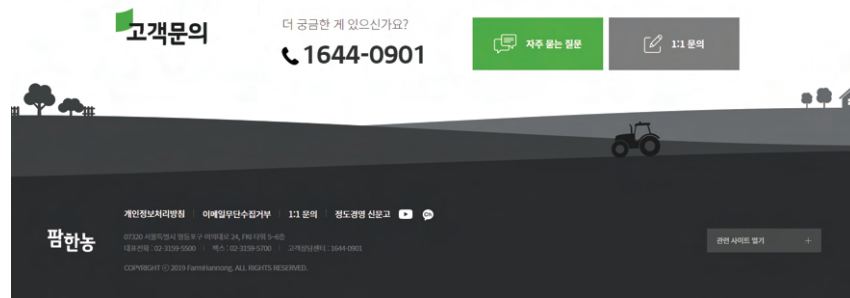
왼쪽 썸네일 이미지를 클릭하면 중앙에 슬라이드되는 확대 이미지를 보여주고 있으며, 오른쪽에 해당 이미지에 대한 구체적인 설명글을 아래에서 위로 슬라이드되며 서서히 나타나는 형태의 모션 주었다.



## 경남아너스빌

<https://www.honorsville.co.kr/>

상단에 좌우로 무한 스크롤되는 텍스트 모션을 주었고, 아래 좌우 이미지는 각각 해당 이미지에 마우스를 올렸을 때 이미지 3장이 서서히 나타나고 사라지는 페이드 효과를 주었으며, 버튼의 배경색도 바뀌는 모션을 주었다. 콘텐츠의 제목은 주위에 사각형 테두리 형태로 디자인한 것도 독창적이다.



## 팜한농

<https://www.farmhannong.com>

미니멀한 디자인이면서 나무, 울타리, 농사용 차량 등 일러스트레이션을 이용하여 푸터 영역을 독창적으로 제작하였다. 오른쪽 하단에는 관련 사이트로 이동할 수 있는 패밀리사이트도 있다.