

Alunos: Gustavo Merini Seibt, Gabriel Todesco

RF01 - O Sistema deve permitir o usuário se cadastrar com seu e-mail e senha de escolha.

RF02 - O Sistema deve permitir o usuário de selecionar os sintomas que está sentindo.

RF03 - O Sistema deve permitir o usuário visualizar uma lista de possíveis doenças para os sintomas que está sentindo.

RF04 - O Sistema deve permitir o usuário fazer login com o e-mail e senha usados no registro.

RF05 - O Sistema deve permitir médicos se cadastrarem com suas informações de especialização.

RF06 - O Sistema deve permitir usuários enviar perguntas para serem respondidas por médicos.

RF07 - O Sistema deve permitir usuários visualizar perguntas feitas a médicos, porém o autor da pergunta aparecerá como anônimo.

RF08 - O Sistema deve enviar um e-mail para médicos cadastrados para que eles possam responder a pergunta diretamente para o usuário.

Screenshots

The screenshot shows a web browser window titled "A Web Page". The address bar contains "https://". The navigation bar includes links for "Home", "Diagnosis", "Question", "About", and "Help". The main content area features a "Login" section with the following elements:

- A heading "Login".
- An "E-mail" label followed by a text input field.
- A "Password" label followed by a text input field.
- A "Login" button and a "Register" link.

Login

A Web Page

https://

Home Diagnosis Question About Help

Register

E-mail

Password

First Name

Retype password

Last Name

Date of Birth

☐ I'm a doctor

Register [Cancel](#)

Cadastro de Usuário

A Web Page

https://

Home Diagnosis Question About Help

Register

E-mail

Password

First Name

Retype password

Last Name

Doctor ID

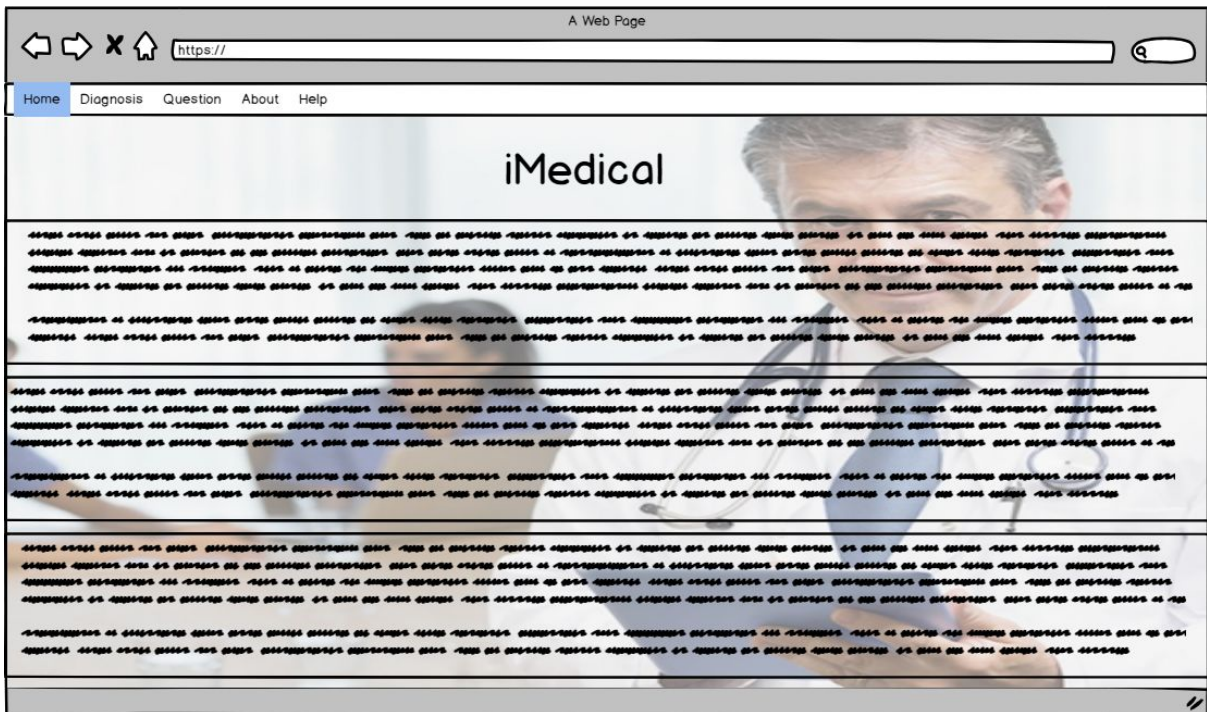
Date of Birth

Specialization

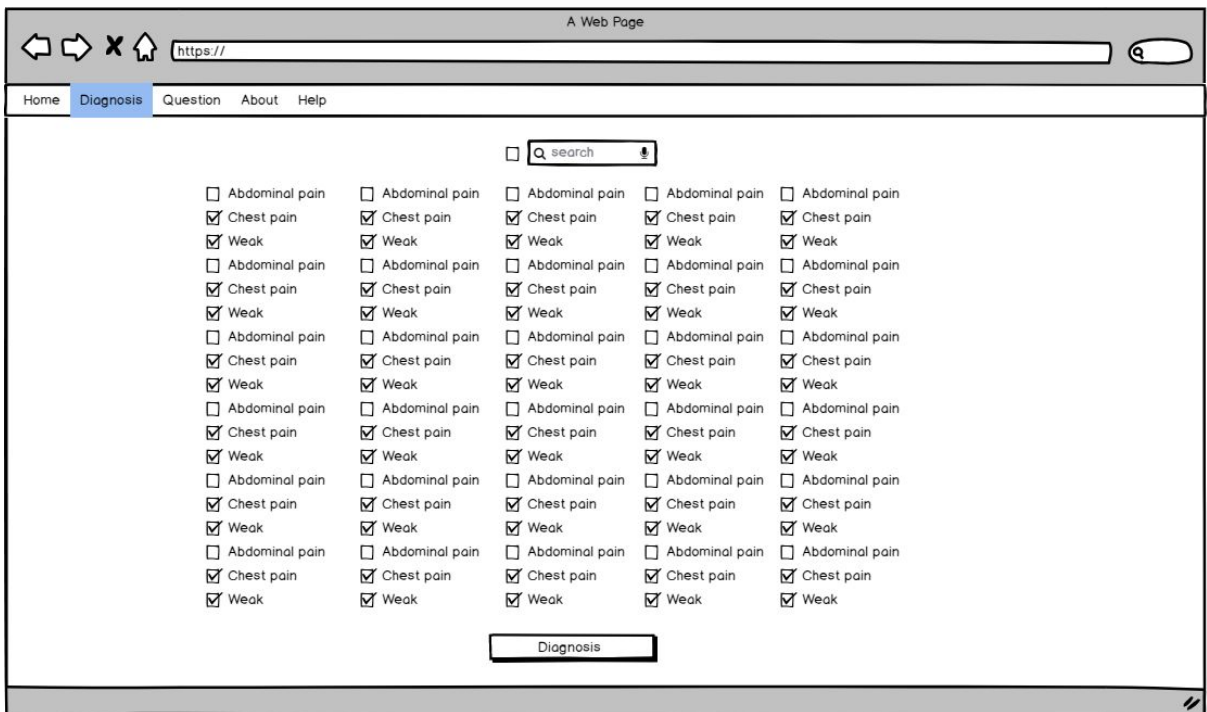
☒ I'm a doctor

Register [Cancel](#)

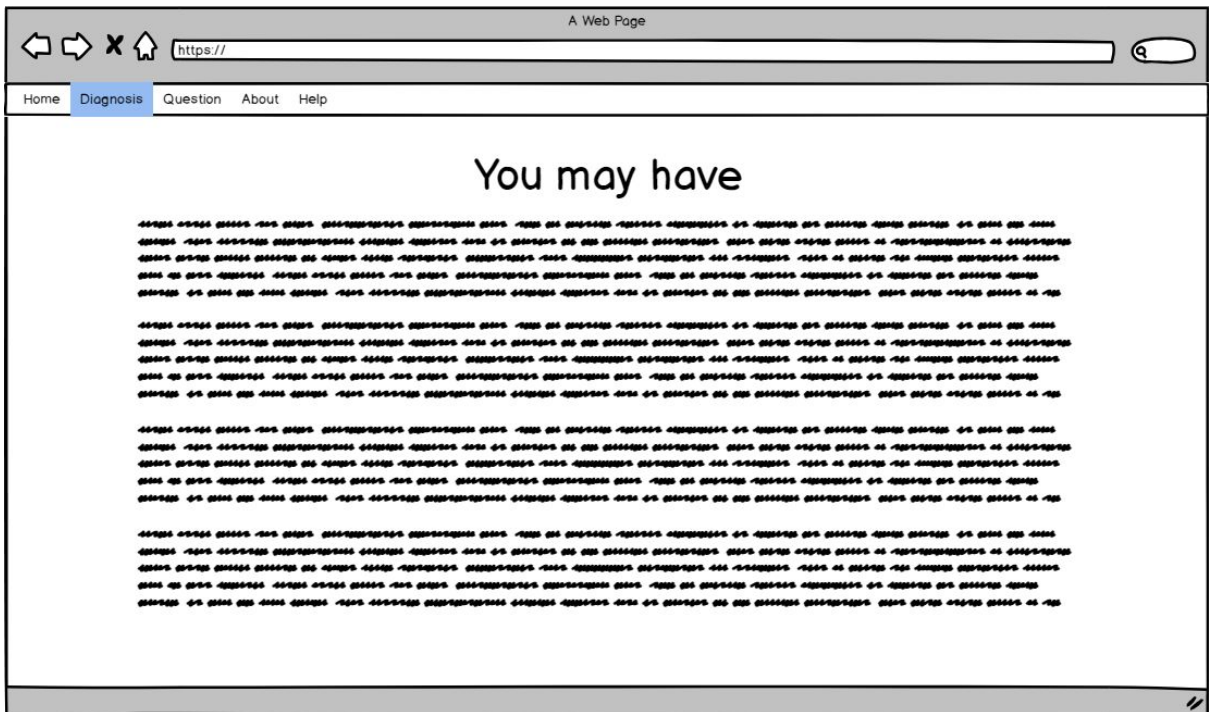
Cadastro de Médico



Home



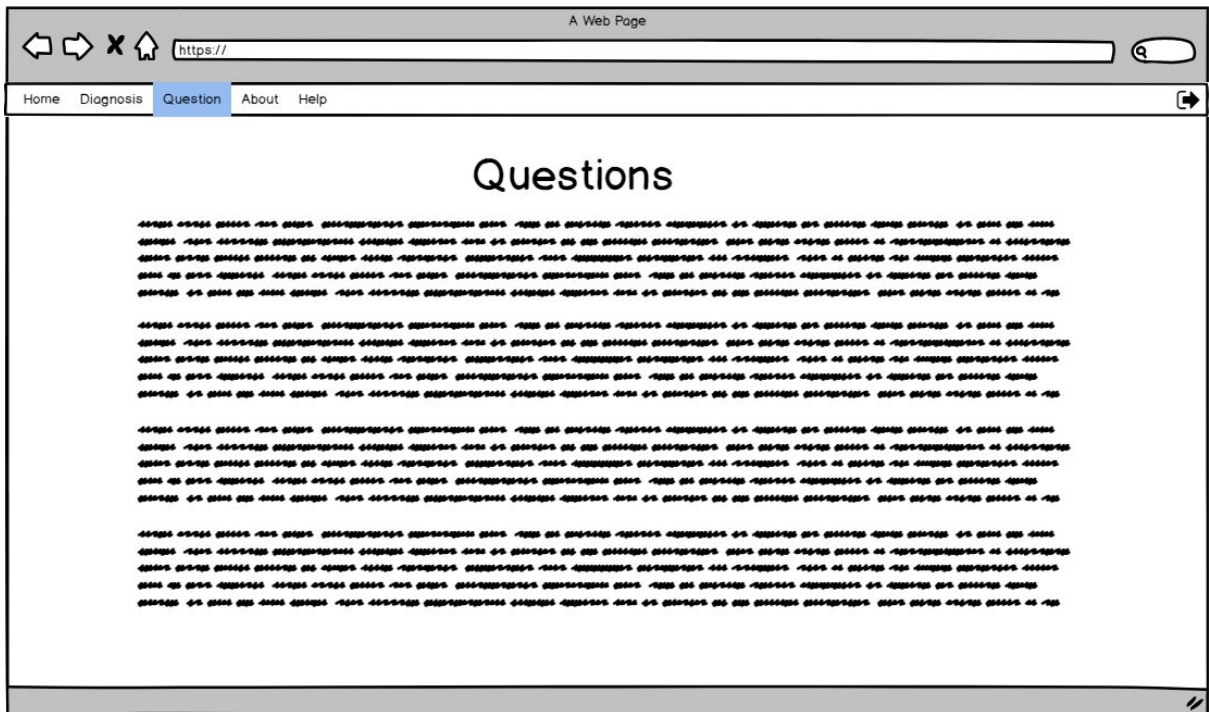
Sintomas



Diagnóstico

A screenshot of a web browser window. The address bar shows 'https://'. The navigation bar includes 'Home', 'Diagnosis', 'Question' (highlighted), 'About', and 'Help'. The main content area has the heading 'Make a question to a Doctor' and a 'See questions' button. Below the heading are three input fields: 'Area' (with a dropdown menu showing 'Pediatric'), 'Summary' (a single-line text input), and 'Describe' (a large multi-line text input). A 'Send' button is located at the bottom of the form. The browser's status bar at the bottom shows a double-slash icon.

Questões



Listas de Questões



Sobre

