

# rapidinha PAW0

---

- 29/05 a 02/06 (semana que vem)
- começa as 18:18
- mínimo 15 minutos
- máximo 45 minutos
- não há pré requisito

## segunda

---



- apresentação
  - projeto de extensão
  - rapidinhas
  - -exposição +interação
- WEB como leitura remota de documentos
  - pilha de protocolo
    - cliente-servidor
    - camada física, rede, transporte e aplicação
    - url = protocolo://ip:porta/documento
  - acesso ao servidor local

- [listagem de diretórios](#)
- index.html
- imagem.jpg style.css script.js index.pdf
- firebug / devtools
  - index.html(F12) -> elementos, console, arquivos
  - about:blank

## terça

---






- html como linguagem de marcação
  - loremipsum.html
    - F12 -> selecionar elementos (ctrl+shift+p)
    - F12 -> inspecionar elementos
      - head
      - body
      - h1

- p
  - span
- loremipsum.latex
  - estudo da equivalência das tags
  - latex -> pdf
    - [miktex](#)
    - [online](#)
- markdown
  - rapidinhaweb1.md (este aqui)
  - [app](#)
  - [online](#)
- html+css
  - por que separar?
  - introdução ao css
    - arquivo style.css
    - class="stl1 stl2 stl3 ..."
    - estilizando pelo F12
    - cor, borda, margem

## quarta

---



- modelos de interação
  - estático
  - formulário
  - ajax
  - offline
- APIs
  - DOM
  - Banco de Dados
  - Threads (webworker)
  - comunicação
    - xmlhttprequest
    - websocket
    - sse
    - P2P
- fundamentos teóricos
  - assíncrono
  - funcional

$$\frac{1}{60} = 16,666$$