

MANUAL MODIFICACIÓN DE CONTENIDOS CLUB

Yanuba.com/club-del-buen-provecho

RECOMENDACIONES GENERALES

1. Ya que el Club no es una página informativa o de contenidos (Sólo consulta de puntos) La única sección administrable es PREMIOS.

INGRESO

yanuba.com

Cuenta de usuario | Yanuba

MENÚ PASTELERÍA SERVICIOS CLUB DEL BUEN PROVECHO

HACER UNA RESERVA

f i t g+

Cuenta de usuario

CREAR NUEVA CUENTA INICIAR SESIÓN SOLICITAR UNA NUEVA CONTRASEÑA

Usuario *

Contraseña *

Iniciar sesión

1. Ingrese a : <http://www.yanuba.com/club-del-buen-provecho>
2. Digite el usuario contraseña: user: admin clave: Yanuba2016A

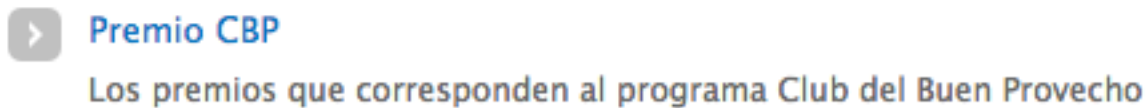
CPANEL

Seleccione sólo las opciones que le indicamos a continuación:

1. Haga clic en la opción AGREGAR CONTENIDO




Elegir opción PREMIO CPB



CPANEL

Ingrese la información en los campos solicitados y cargue las imágenes correspondientes.


[Inicio](#) » [Agregar contenido](#)

Crear Premio CBP 

Nombre *

Título visible *

Body (Editar resumen)

Formato de texto Filtered HTML 

- Las direcciones de las páginas web y las de correo se convierten en enlaces automáticamente.
- Etiquetas HTML permitidas: <a> <cite> <blockquote> <code> <dl> <dt> <dd>

- Saltos automáticos de líneas y de párrafos.

Imagen promocional *

No se ha seleccionado ningún archivo.

Los archivos deben ser menores que 2 MB.
Tipos de archivo permitidos: **png gif jpg jpeg**.

1570px X 635px

Si desea agregar información adicional puede usar el campo de imagen de detalle

Imagen detalle

No se ha seleccionado ningún archivo.

Los archivos deben ser menores que 2 MB.
Tipos de archivo permitidos: **png gif jpg jpeg**.

635px x 635px

OPCIONES ADICIONALES

El administrador cuenta con opciones adicionales avanzadas que sugerimos deben ser modificadas por el equipo técnico a cargo de la administración de la página.

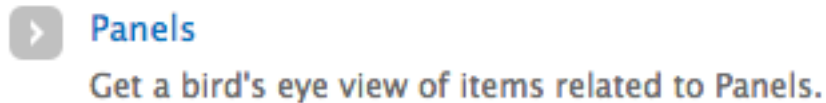
Estas opciones sólo están disponibles para el perfil de SUPER ADMINISTRADOR y permiten cambiar otras áreas de información de la página.

EJEMPLO: TÉRMINOS Y CONDICIONES

Ingresar en el menú a la sección “estructura”



Elegir en el listado la opción “Páneos”



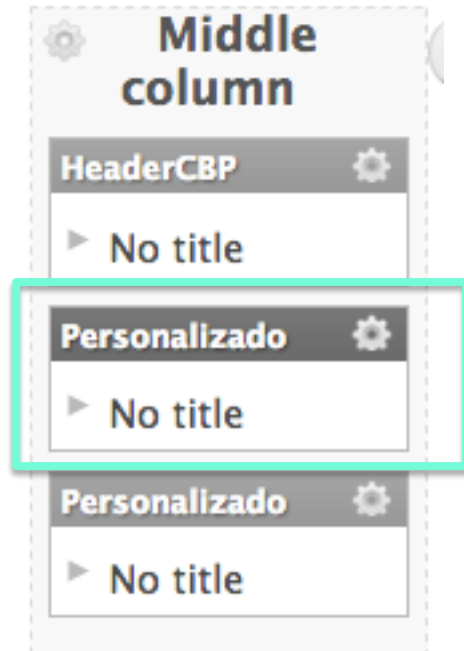
Elegir la opción CLUB DEL BUEN PROVECHO



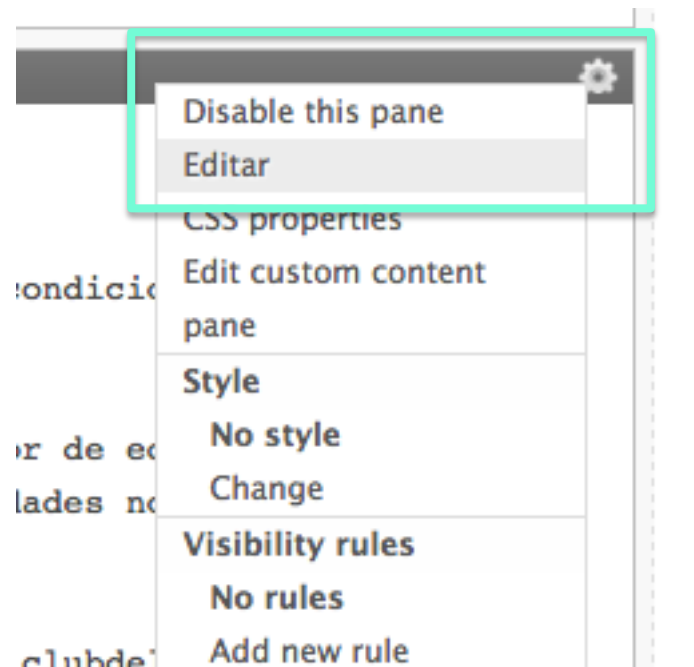
Elegir la opción "Editar Contenido"

Panel: Terminos y condiciones		Clone	Exportar	Eliminar	Desactivar
Storage	Normal				
Estado	Activado				Desactivar
Selection rule	This panel will be selected if Current path is "club-del-buen-provecho/terminos-y-condiciones".				Editar
Layout	One Column Simple Row				Change layout Edit content Vista previa

Elegir el módulo de información correspondiente



Al hacer clic en la rueda superior derecha, se despliegan unas opciones. Hacer clic en Editar.



Editar el contenido deseado y hacer clic en "Finish"

Configure New custom content✖ Close Window

Administrative title

This title will be used administratively to identify this pane. If blank, the regular title will be used.

Título

Cuerpo

<h1>REGLAMENTO CLUB DEL BUEN PROVECHO</h1>
<p>El presente documento: REGLAMENTO CLUB DEL BUEN PROVECHO, contiene los términos y condiciones que regulan la participación en el Programa, que se describen a continuación:
</p>
<h2>CONDICIONES GENERALES</h2>
<p>CLUB DEL BUEN PROVECHO es un programa de lealtad, abierto a cualquier persona natural mayor de edad en todo el país que realice compras en los Restaurantes Yanuba. Personas jurídicas o entidades no califican para membresía o titularidad dentro del Programa.
</p>

Formato de texto

PHP code

Más información sobre los formatos de texto

- Puede agregar código PHP. Debe incluir las etiquetas <?php ?>.

☐ Make this content reusable ▶

Finish

Cancelar