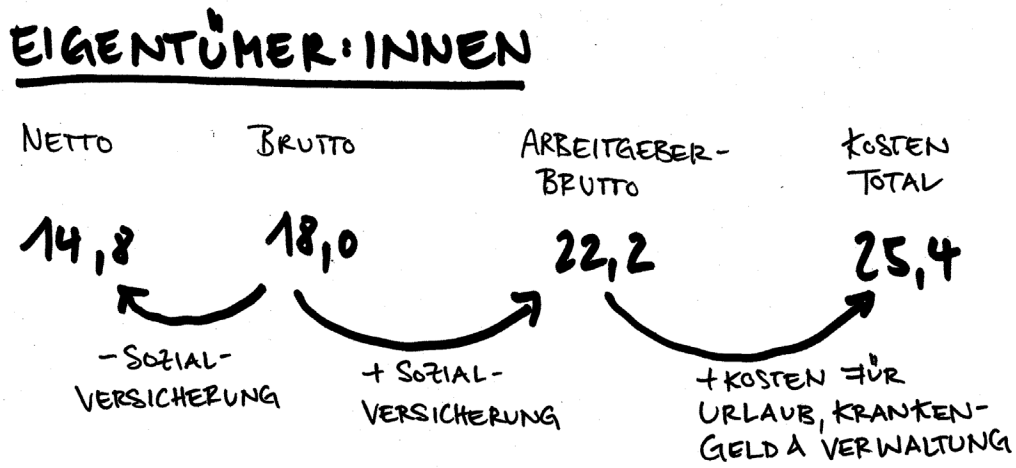
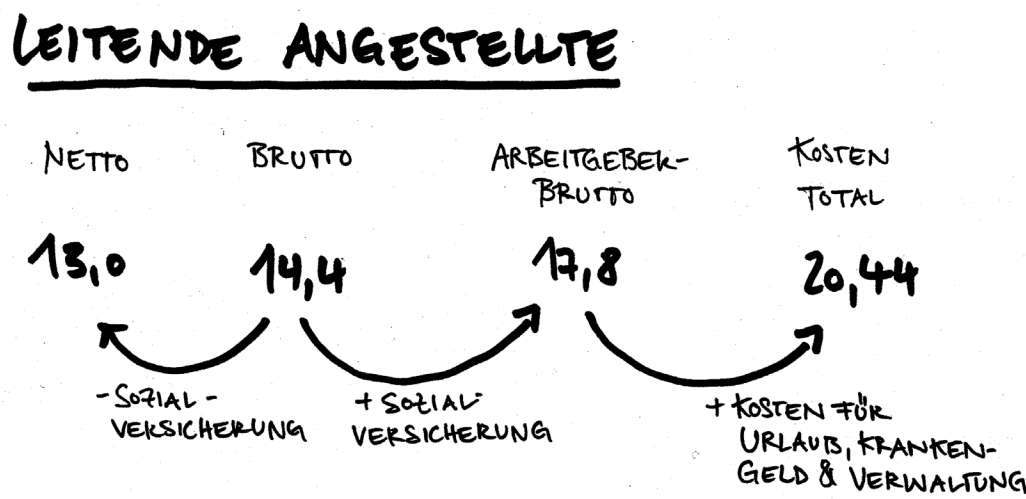
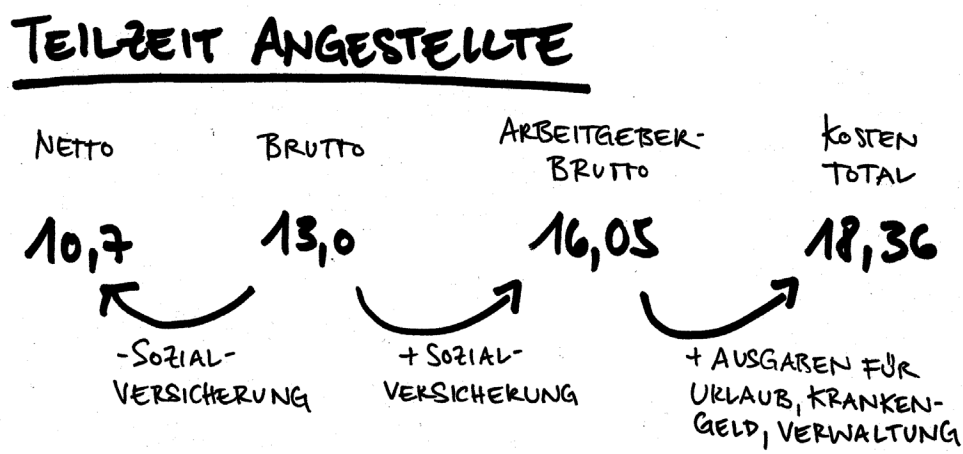
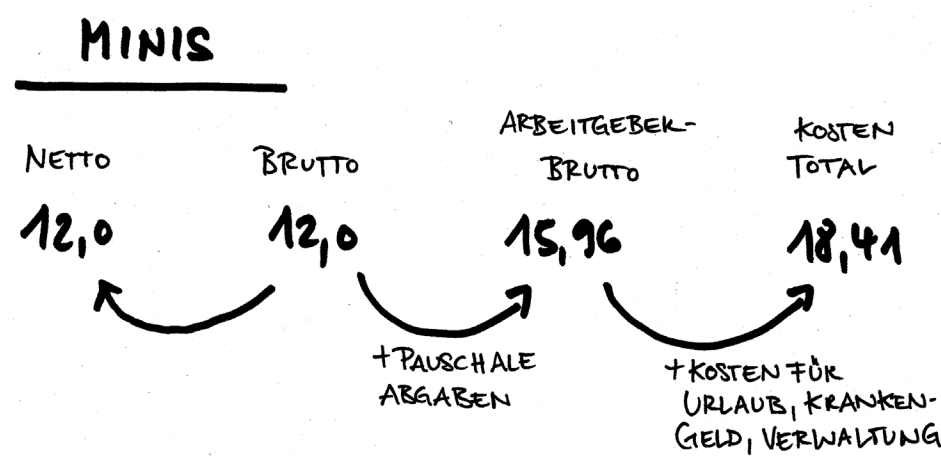


LEUCHTSTOFF

KAFFEEBAR UND BAKERY

Übersicht über Löhne und Lohnkosten im Leuchtstoff
Mit dem Mindestlohn haben wir alle unsere Löhne entsprechend an.
Wir haben hier eine Tabelle erstellt, die euch zeigt, welches Netto durchschnittlich vom Brutto übrig bleibt und was jede Arbeitsstunde das Leuchtstoff tatsächlich kostet.



| AUFSTELLUNG DER MONATLICHEN NETTO-KOSTEN/UMSÄTZE | SEPTEMBER 2022 | OKTOBER 2022 |
|--|-------------------|------------------|
| UMSATZ | 41.000,00€ | 47.500,00€ |
| INVESTITIONEN IM JAHRESDURCHSCHNITT | 1.090,00€ | 1.090,00€ |
| FIXKOSTEN % VON UMSATZ JAHRESDURCHSCHNITT | 2.900,00€ 7.07% | 2.900,00€ 6.11% |
| WARENEINSATZ % VON UMSATZ JAHRESDURCHSCHNITT | 14.350,00€ 35% | 14.725,00€ 31% |
| GRUNDBEDARF (VERPACKUNG, REINIGUNG, ETC) % VON UMSATZ JAHRESDURCHSCHNITT | 1.435,00€ 3.50% | 1.662,50€ 3.50% |
| SONSTIGES (KREDITE/ GEWERBESTEUERN, ETC.) IM JAHRESDURCHSCHNITT | 900,00€ | 900,00€ |
| ALLE LÖHNE KAFFEEBAR % VON UMSATZ JAHRESDURCHSCHNITT | 19.000,00€ 46.34% | 25065,60€ 52.77% |
| ERGEBNIS % VON UMSATZ JAHRESDURCHSCHNITT | 1.325,00€ 3.23% | 1.156,89€ 2.44% |

Transparenz
Hier seht Ihr eine Aufstellung über den Wandel der monatlichen Kosten und nötigen Umsätze in der Leuchtstoff Kaffeebar im Vergleich September zu Oktober 2022.