


Realizar con CSS el fichero styles.css para la siguiente página



InicioNuestros animalesInfórmate


Llámanos


## Donde cada latido importa


En Huella Viva ofrecemos atención veterinaria integral para mascotas, combinando profesionalidad, cercanía y amor por los animales.


Nuestro equipo trabaja con dedicación para garantizar el bienestar y la salud de perros, gatos y otras mascotas, utilizando instalaciones modernas y un trato personalizado tanto para los animales como para sus familias.


### Nuestros animales

Perros

Pájaros

Jirafas

Tortugas

Gatos

### Infórmate

Rellena el formulario y nos pondremos en contacto contigo para una comunicación más cercana.

Nombre

Usuario

Correo electrónico

usuario@gmail.com

Tipo de mascota

Lísta desplegable de opciones que hay

☒ Aceptas nuestros terminos de privacidad.

Volver a rellenar

Enviar

Sabiendo que:

1. A todos los elementos de la página se les aplicará el siguiente estilo:

a. Fuente Georgia, y como alternativas “*Times New Roman*”, *Times* y *serif*.

2. Al cuerpo de la página se le aplicará el siguiente estilo:

a. Color de fondo E4F1FD en hexadecimal.

b. Imagen de fondo de nombre imagen\_fondo\_patitas.png.

c. La imagen de fondo se repetirá.

d. Estarán ocultos todos los elementos que sobresalen del cuerpo por el eje x.

3. A los enlaces se les aplicará el siguiente estilo:

a. Quitar la línea de subrayado.

b. Color del texto negro.

c. Texto en negrita.

d. Tamaño de fuente de 18 píxeles.

e. Relleno derecho de 70 píxeles.

f. Posición relativa.

Colocado en la posición:

- 480 píxeles desde la izquierda.
- 40 píxeles desde arriba.

4. A la clase *logo* se le aplicará el siguiente estilo:

a. Tamaño de 30 píxeles de ancho y 33 píxeles de alto.

b. Posición absoluta.

c. Colocado en la posición:

- 65 píxeles desde la izquierda.
- 40 píxeles desde arriba.

5. Al identificador *llamar* se le aplicará el siguiente estilo:

a. Posición absoluta.

b. Colocado en la posición:

- 40 píxeles desde arriba.
- 70 píxeles desde la derecha.

- c. Fondo transparente.
- d. Borde sólido de 3 píxeles con color al que se le aplica 255 de rojo, 13 de verde y de azul.
- e. Color del texto el mismo que del borde.
- f. Texto en negrita.
- g. Relleno de 10 píxeles arriba y abajo y 40 píxeles izquierda y derecha.
- h. Bordes redondeados de 10 píxeles (border-radius).
- i. Tamaño de fuente de 16 píxeles.

6. Al identificador *primera\_pagina* se le aplicará el siguiente estilo:

- a. Color del texto blanco.
- b. Relleno de 92 píxeles arriba, 96 píxeles izquierda y 168 píxeles abajo.
- c. Color de fondo 1100CC en hexadecimal .
- d. Bordes redondeados de 40 píxeles.
- e. Ancho del 60%.
- f. Texto alineado al centro.
- g. Posición relativa.
- h. Colocado en la posición:
  - 100 píxeles desde arriba.
  - 180 píxeles desde la izquierda.

7. A la etiqueta *h1* se le aplicará el siguiente estilo:

- a. Tamaño de fuente de 52 píxeles.

8. A los párrafos contenidos en *primera\_pagina* se les aplicará el siguiente estilo:

- a. Color del texto blanco con 0.693 de transparencia.
- b. Tamaño de fuente de 16 píxeles.
- c. Ancho de 540 píxeles.
- d. Posición relativa.
- e. Colocado a 20% desde la izquierda.

9. Al identificador *segunda\_pagina* se le aplicará el siguiente estilo:

- a. Posición relativa.
- b. Colocado en la posición:
  - 150 píxeles desde arriba.
  - 150 píxeles desde la izquierda.

10. A la etiqueta *h2* se le aplicará el siguiente estilo:

- a. Tamaño de fuente de 40 píxeles.

11. Al identificador *perros* se le aplicará el siguiente estilo:

- a. Tamaño de 480 píxeles de ancho y 370 píxeles de alto.
- b. Color de fondo rgb(255, 191, 0).
- c. Bordes redondeados de 30 píxeles.

12. A la etiqueta *h3* se le aplicará el siguiente estilo:

- a. Color del texto rgb(255, 255, 255).
- b. Tamaño de fuente de 28 píxeles.
- c. Posición relativa.
- d. Colocado en la posición:
  - 32 píxeles desde arriba.
  - 40 píxeles desde la izquierda.

13. A las imágenes contenidas en *perros* se les aplicará el siguiente estilo:

- a. Posición relativa.
- b. Colocado en la posición:
  - 110 píxeles desde la izquierda.
  - -60 píxeles desde arriba.

14. Al identificador *tortugas* se le aplicará el siguiente estilo:

- a. Tamaño de 480 píxeles de ancho y 153 píxeles de alto.
- b. Color de fondo rojo.
- c. Bordes redondeados de 30 píxeles.
- d. Ocultar el contenido que sobresale.
- e. Posición relativa.
- f. Colocado a 20 píxeles desde arriba.

15. Al identificador *pajaros* se le aplicará el siguiente estilo:

- a. Tamaño de 385 píxeles de ancho y 153 píxeles de alto.
- b. Color de fondo rgb(255, 87, 171).
- c. Bordes redondeados de 30 píxeles.
- d. Ocultar el contenido que sobresale.
- e. Posición absoluta.
- f. Colocado en la posición:

- 79 píxeles desde arriba.
- 500 píxeles desde la izquierda.

16. Al identificador *tercera\_pagina* se le aplicará el siguiente estilo:

- a. Posición relativa.
- b. Colocado a 250 píxeles desde arriba.
- c. Texto alineado al centro.

17. Al formulario se le aplicará el siguiente estilo:

- a. Texto alineado a la izquierda.
- b. Posición relativa.
- c. Colocado a 350 píxeles desde la izquierda.

18. A la clase *decoration\_input* se le aplicará el siguiente estilo:

- a. Relleno izquierdo de 25 píxeles.
- b. Tamaño de 750 píxeles de ancho y 60 píxeles de alto.
- c. Bordes redondeados de 30 píxeles.
- d. Color de fondo rgb(225, 237, 249).
- e. Borde sólido de 2 píxeles y color rgb(100, 122, 144).

19. Al elemento *footer* se le aplicará el siguiente estilo:

- a. Altura de 50 píxeles.
- b. Color de fondo rgb(0, 0, 0).
- c. Posición relativa.
- d. Colocado a 350 píxeles desde arriba.