

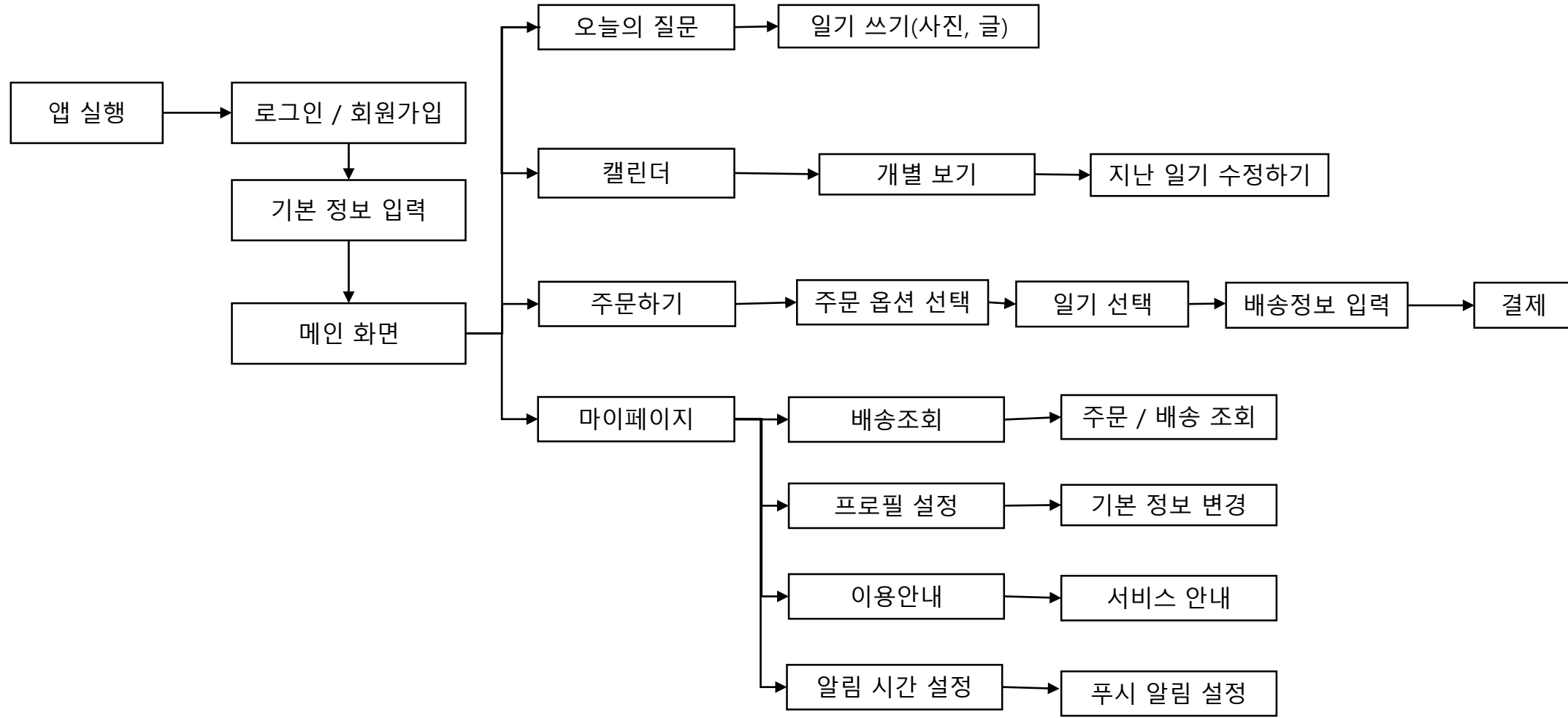
기-log app 제품 설명서

Document Information	
Project Title	기-log 졸업 프로젝트
Document Name	기-log app 제품 설명서
Creation Date	2022. 09. 02
Last Update	2022. 12. 09
Submitted to	오지현, 이가영

목차

1. User Flow
2. Function List
3. UI
 1. SNS 로그인
 2. 메인 화면 (기록하기)
 3. 일기 조회
 4. 주문하기
 5. 마이페이지
4. CMS

1. User Flow



2. Function List

No	구분	상세 설명
1	로그인	카카오, 애플 소셜 로그인
2	기본 정보 입력	사용자 닉네임, 성별
3	오늘 일기 기록하기 (메인 화면)	오늘의 질문을 선택한 뒤, 사진과 함께 기록
4	모아 보기 (메인화면)	캘린더 형태로 지난 일기 요약, 특정 날짜 선택하면 수정 가능
5	마이페이지	배송조회, 프로필설정, 이용안내, 알림 시간 설정
6	주문하기	지난 주문 일기 확인, 일기 선택 후 검수, 배송정보 입력 후 결제
7	배송조회	또래 공개 일기, 친구 일기, 기록지기 콘텐츠 둘러보기
8	프로필 설정	프로필 기본 정보 수정
9	이용 안내	기-log 서비스 소개
10	알림 시간 설정	푸시 알림 시간 설정 및 끄기 기능

3. UI

#1 SNS 로그인



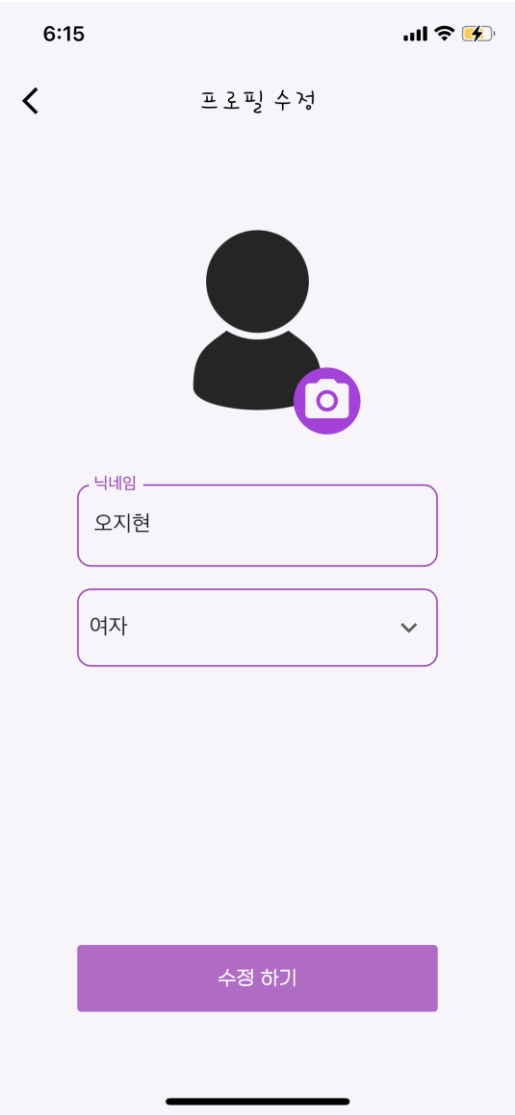
1



2

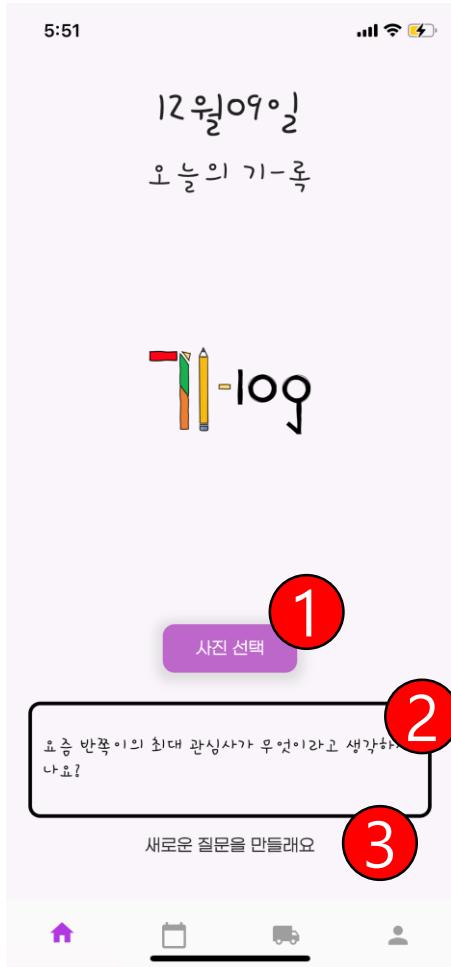
화면 ID	1.0	화면 유형	page
화면 경로	앱실행		
화면 설명	SNS 계정으로 로그인 및 회원가입 하는 화면		
Description	<p>SNS 로그인 버튼</p> <ol style="list-style-type: none">1. ios - 카카오톡, 애플2. Android - 카카오톡 <p>* 해당 화면은 아래와 같은 상황만 노출, 이외 자동로그인</p> <ol style="list-style-type: none">1. 앱 (재)설치 했을 경우2. 서비스 로그아웃/탈퇴를 진행했을 경우		

#1.1 기본 정보 입력

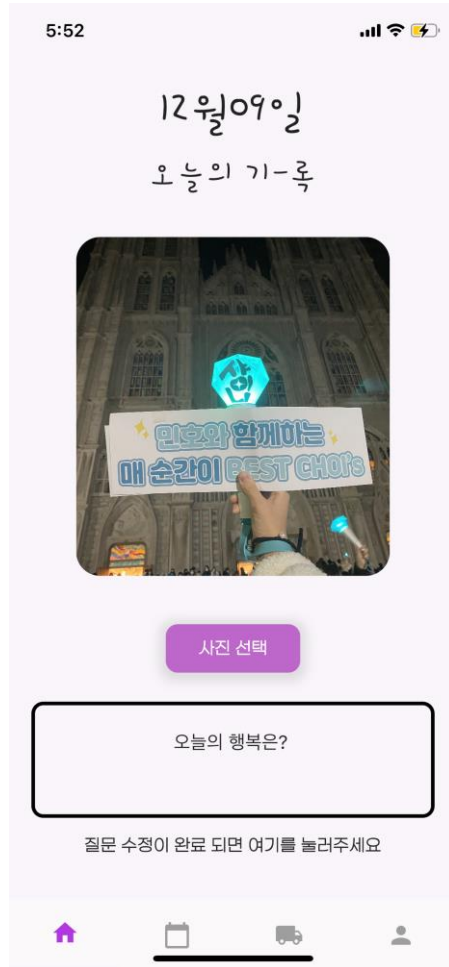


화면 ID	1.1	화면 유형	page
화면 경로	앱실행 > SNS 회원가입 > 기본정보 입력		
화면 설명	사용자 기본 정보 입력		
Description	닉네임과 성별 추가		

#2 메인화면 - 일기 작성 화면



기본 화면



오늘의 질문 수정 화면

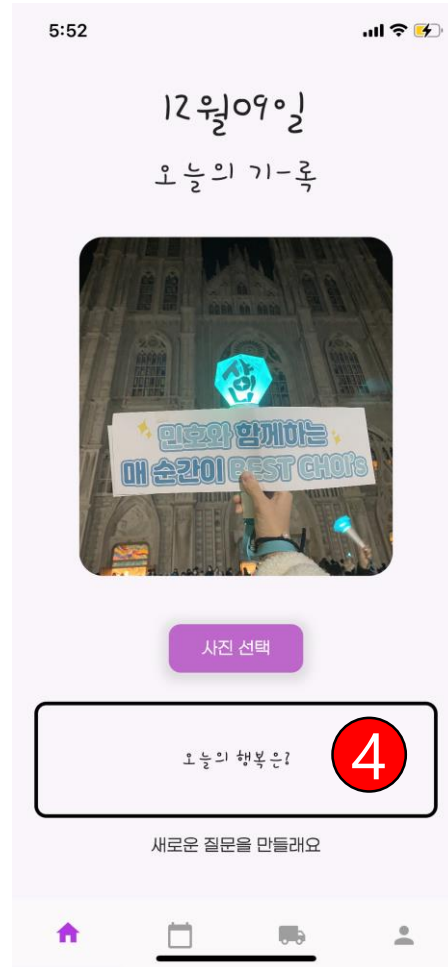
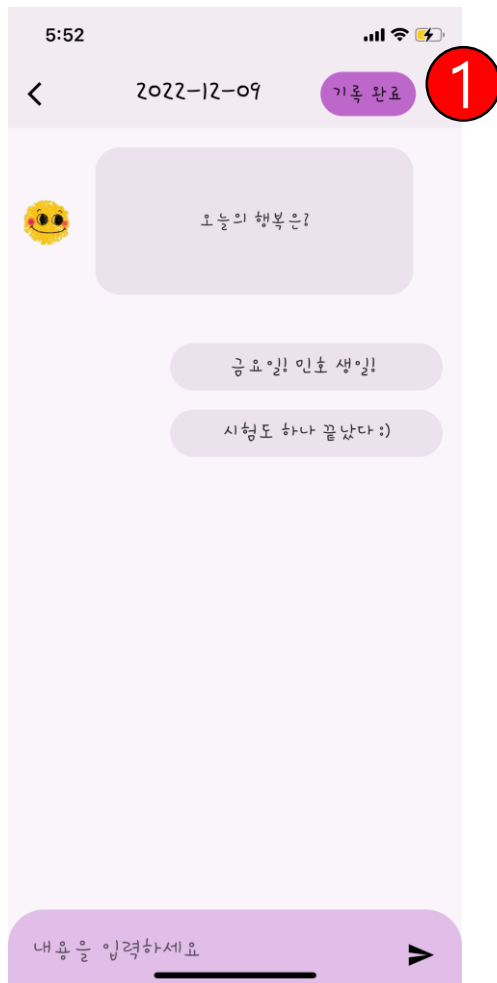


사진 선택 + 원하는 질문
수정 완료 화면

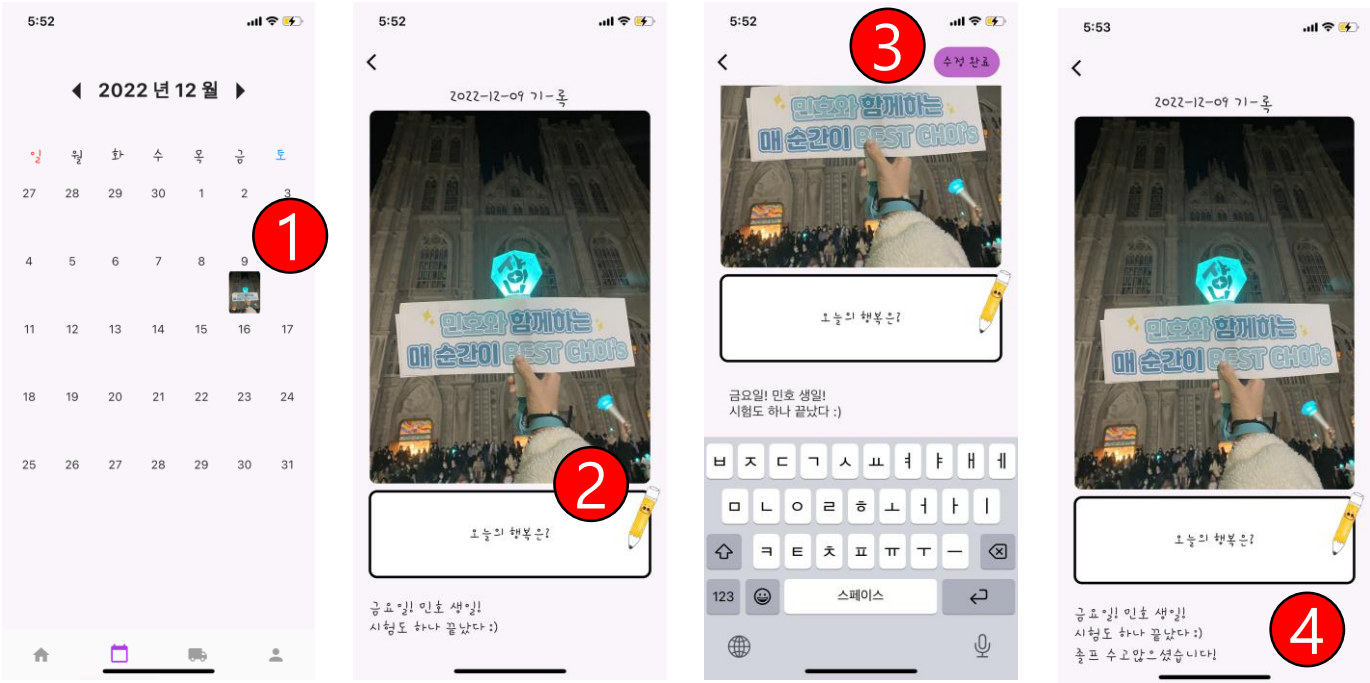
화면 ID	2	화면 유형	page
화면 경로	앱실행 > 메인		
화면 설명	메인 화면으로 일기 작성 화면		
Description	<ol style="list-style-type: none"> 1. 사진 선택 버튼 사용자가 갤러리에서 사진을 선택하여 업로드 함. 2. 오늘의 질문 해당 날짜의 질문이 노출됨 3. 질문 수정 버튼 오늘의 질문이 마음에 들지 않을 시, 질문으로 변경 가능 4. 질문 작성하기 버튼 오늘의 질문에 대한 답 작성하기 버튼 		

#2 메인화면 - 일기 작성 화면



화면 ID	2	화면 유형	page
화면 경로	앱실행 > 메인 > 오늘의 질문 클릭		
화면 설명	메인 화면으로 일기 작성 화면		
Description			
1. 오늘의 일기 작성 영역 기록하고 싶은 일기내용을 입력하여 저장 사용자의 부담을 덜기 위해 채팅형 UI 지원			
2. 기록 완료 기록 되었습니다! 메시지 출력			

#3 일기 조회화면 (캘린더 UI)

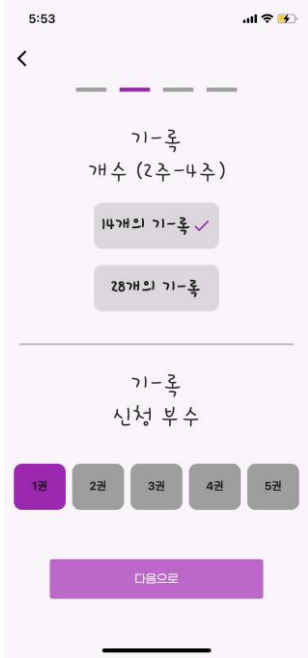


화면 ID	3	화면 유형	page
화면 경로	앱실행 > 모아보기		
화면 설명	기록된 일기를 모아보고, 일기를 수정할 수 있다.		
Description			
<ol style="list-style-type: none">1. 기록된 일기 그 날 일기의 사진이 미리보기로 보여짐. 사진 클릭 시 일기 수정 페이지로 이동 됨2. 일기 수정 페이지 연필 아이콘을 눌러 사진 및 일기를 수정 가능3. 수정 완료 버튼 수정 완료 버튼을 눌러 수정상황을 저장4. 수정 완료 된 화면			

#4. 주문페이지



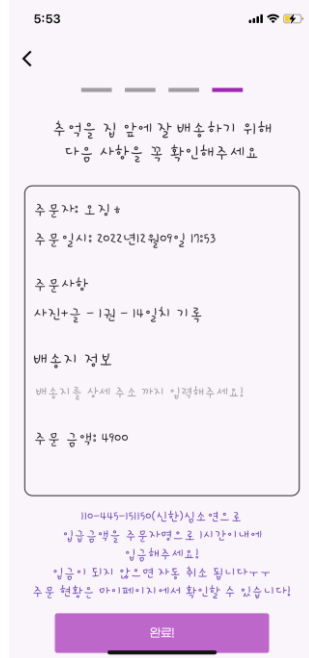
1



2



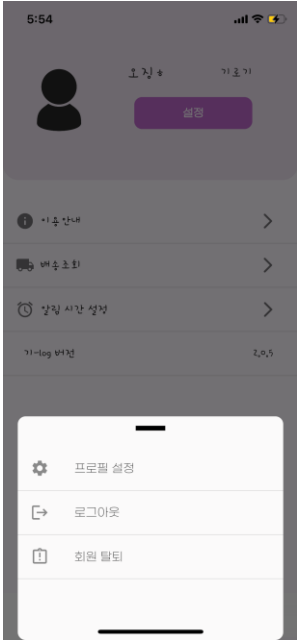
3



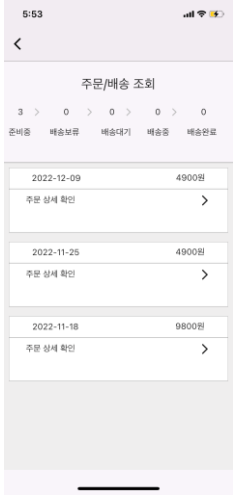
4

화면 ID	4	화면 유형	page
화면 경로	앱실행 > 마이페이지		
화면 설명	프로필 및 개인정보 수정 등의 기능이 가능한 마이페이지		
Description	<div>1. 포토북 옵션 선택 1) 사진 2) 사진+일기 두가지 옵션으로 포토북 제작 가능</div> <div>2. 기록 개수 / 신청 부수 선택 1) 기록 개수: 14, 28 두가지 옵션 선택가능 2) 신청 부수: 1~5권 옵션 선택가능. 배송지 다르게 설정가능</div> <div>3. 일기 선택 화면 포토북에 들어갈 일기 선택 화면. 달력을 넘기며 일기 선택 가능. 여러 월을 드나들며 선택 가능.</div> <div>4. 배송지 입력 배송지 정보 입력</div>		

#5. 마이페이지



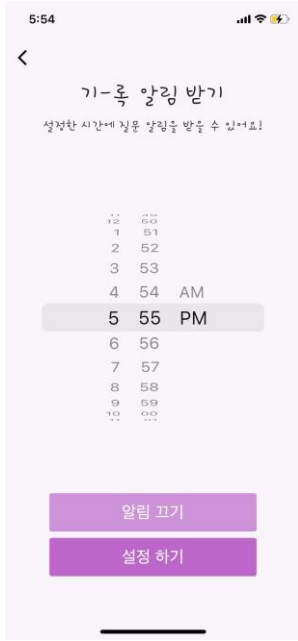
1



2



3



4

화면 ID	5	화면 유형	page
화면 경로	앱실행 > 마이페이지		
화면 설명	설정, 배송조회, 이용안내, 알림설정이 가능한 마이페이지		
Description			
1. 설정 프로필 설정, 로그아웃, 회원 탈퇴			
2. 배송조회 주문/배송 조회 및 주문 상세창 이동			
4. 이용안내 기-log 서비스 소개			
5. 알림 시간 설정 푸시 알림 시간 설정 및 끄기 기능			

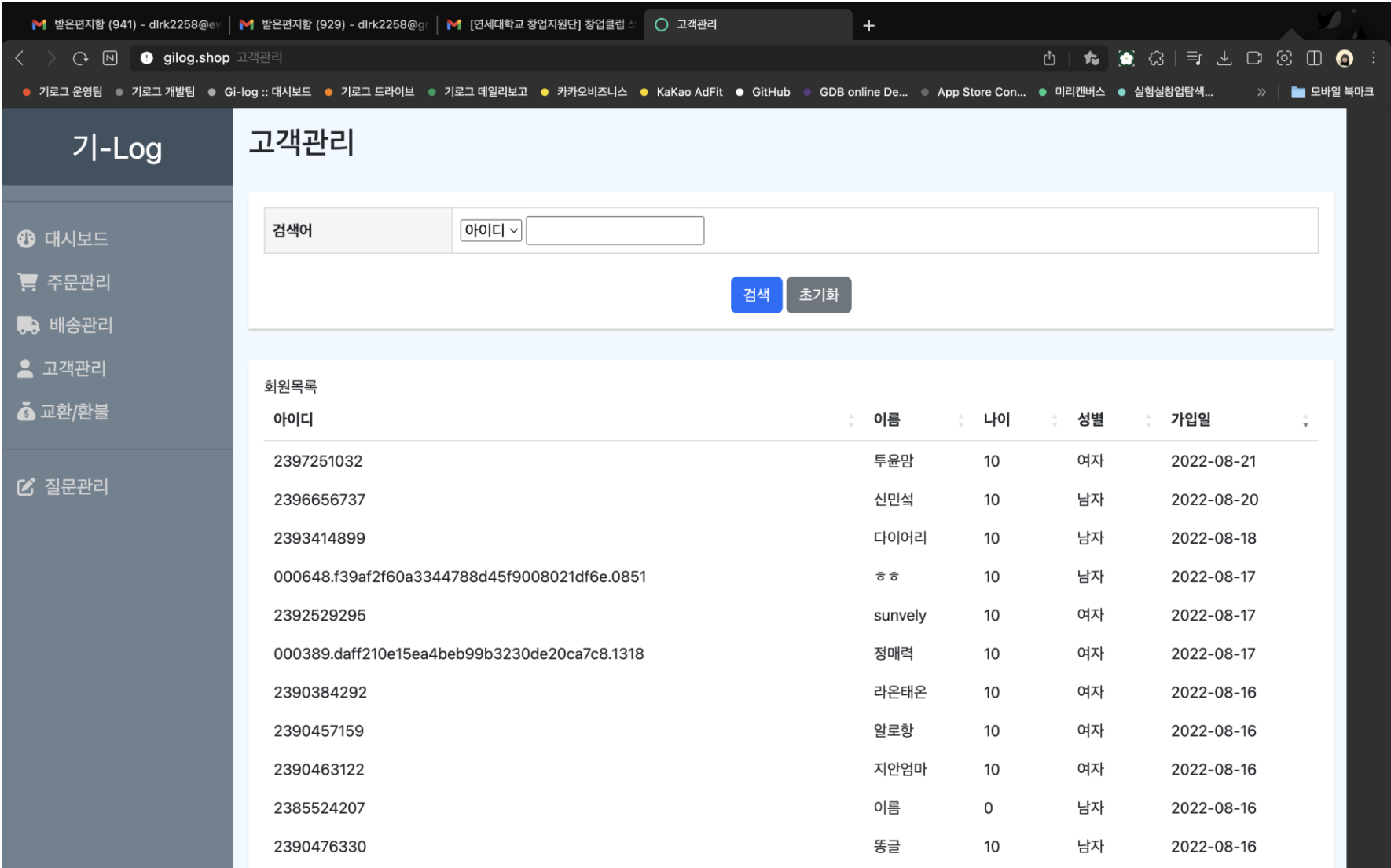


4. CMS

목적

- 어플에서 유저가 입력한 로컬 데이터를 서버로 전송
- 고객 데이터, 주문 및 배송 상태 관리
- 육아일기 실물 제작에 필요한 데이터 다운로드를 위함
- 사용자에게 보내주는 질문 DB 관리

•고객 관리(회원정보) 페이지



어플 내 회원가입 시 입력한 정보들이 최신순으로 소팅되어 확인가능

• 주문관리 페이지

전체주문목록

검색어: 주문번호

기간: 연도. 월. 일. ~ 연도. 월. 일.

상품: ☒ 전체 ☐ 14장(사진만) ☐ 14장(사진+글) ☐ 28장(사진만) ☐ 28장(사진+글)

입금/결제상태: ☒ 전체 ☐ 입금전 ☐ 추가입금대기 ☐ 입금완료 ☐ 결제완료

주문번호	주문회원	상품명	가격	주문일자	입금/주문 상태	취소	파일	사진
19	정매력	14(사진+글)	4900	2022-08-17	입금전 <input type="button" value="변경"/>	-- <input type="button" value="변경"/>	↓	↓
18	소여니	14(사진+글)	4900	2022-08-17	입금전 <input type="button" value="변경"/>	-- <input type="button" value="변경"/>	↓	↓
17	ffdd	14(사진만)	4900	2022-08-16	입금전 <input type="button" value="변경"/>	-- <input type="button" value="변경"/>	↓	↓
16	똥글	14(사진+글)	4900	2022-08-16	입금전 <input type="button" value="변경"/>	-- <input type="button" value="변경"/>	↓	↓
15	용	14(사진+글)	9800	2022-08-12	입금전 <input type="button" value="변경"/>	-- <input type="button" value="변경"/>	↓	↓
14	용	14(사진만)	9800	2022-08-09	입금전 <input type="button" value="변경"/>	-- <input type="button" value="변경"/>	↓	↓
11	이름	14(사진만)	4900	2022-07-20	입금전 <input type="button" value="변경"/>	-- <input type="button" value="변경"/>	↓	↓

전체 주문을 확인하고 관리.
 파일, 사진 버튼을 누르면 사용자가 선택한 일기 내용과 사진이 zip 파일 형태로 다운.
 이를 활용하여 기-log는 육아일기를 제작하고 배송.

• 배송관리 페이지

기-Log

- 대시보드
- 주문관리
- 배송관리
- 고객관리
- 교환/환불
- 질문관리

배송 관리

입금전 8

배송준비중 9

배송대기 0

배송중 0

배송완료 0

검색어

주문번호

기간

연도. 월. 일. ~ 연도. 월. 일.

상품

전체 14장(사진만) 14장(사진+글) 28장(사진만) 28장(사진+글)

입금/결제상태

전체 입금전 추가입금대기 입금완료 결제완료

검색 초기화

주문번호	주문회원	상품명	운송장번호	주문상태
19	정매력	14(사진+글)	운송장번호 입력 저장	배송준비중 변경
18	소여니	14(사진+글)	운송장번호 입력 저장	배송준비중 변경
17	ffdd	14(사진만)	운송장번호 입력 저장	배송준비중 변경
16	똥글	14(사진+글)	운송장번호 입력 저장	배송준비중 변경

주문상태를 변경하고 배송 시 운송장번호를 입력하여 어플 내 사용자가 배송 상태를 확인 가능

• 교환/환불 페이지

기-Log

대시보드

주문관리

배송관리

고객관리

교환/환불

질문관리

취소/교환/반품/환불

검색어

주문번호

기간

연도. 월. 일.

~

연도. 월. 일.

상품

☒ 전체

☐ 14장(사진만)

☐ 14장(사진+글)

☐ 28장(사진만)

☐ 28장(사진+글)

입금/결제상태

☒ 전체

☐ 입금전

☐ 추가입금대기

☐ 입금완료

☐ 결제완료

검색

초기화

주문번호	주문회원	상품명	가격	주문일자	입금/주문 상태	파일	사진
13	소여니	14(사진만)	4900	2022-07-20	입금완료 변경	↓	↓
12	하이	14(사진만)	4900	2022-07-20	입금전 변경	↓	↓
1 - 2 (총 2 건)						이전	1 다음

취소, 교환, 환불 등의 기타 이슈 데이터를 관리

• 질문관리

기-Log

대시보드
주문관리
배송관리
고객관리
교환/환불
질문관리

질문관리

질문추가

질문을 입력하세요 확인

검색 :

#	수정일시(등록일시)	내용	관리
1	2022.08.13 05:02 (2022.07.19 10:12)	반쪽이가 당장 기로기에 말을 건넨다면 어떤 말을 가장 듣고 싶나요?	수정
2	2022.08.14 02:32 (2022.07.19 10:12)	내가 생각하는 우리 아이의 퍼스널 컬러는...나의 반쪽이를 색깔로 표현해보는다면?	수정
3	2022.08.13 04:59 (2022.07.20 01:01)	스마일~! 마지막으로 찍은 반쪽이의 사진이 궁금해요!	수정
4	2022.08.13 04:56 (2022.07.20 01:01)	최근에 반쪽이를 위해 구입한 물건은 무엇인가요?	수정
5	2022.08.13 04:56 (2022.07.20 01:01)	오롯이 기로기만의 시간이 생긴다면, 가장 먼저 뭘 하고 싶으신가요?	수정
6	2022.08.13 04:59 (2022.07.20 01:02)	반쪽이 너와 ____하는 것이 가장 기대된다.)	수정
7	2022.08.13 04:59 (2022.07.20 01:02)	반쪽이의 할로윈 의상이 있나요? 혹은 입혀보고 싶은 것이 있다면 무엇인가요?!	수정

앱 내 매일 다르게 주어지는 “오늘의 질문” 데이터 수정 및 추가 페이지
질문 데이터베이스를 관리함