

SATURN-FX.com

Инструкция

Оглавление

Суть стратегии	2
Пошаговая инструкция	3
Пример открытия торгового счета в Instaforex.com	4
Пример открытия торгового счета в TradeFort.ru	5
Пополнение счета	6
Пример для Instaforex.com	6
Пример для TradeFort.ru	7
Установка робота	8
Настройка торгового терминала	12
Начало торгов	13
Контактные данные	14

Суть стратегии

Брокерские фирмы, на сегодняшний день, предоставляют своим клиентам бонусы в размере 20-100% от вкладываемого депозита. Этот бонус вывести нельзя, но прибыль, которая зарабатывается с этого бонуса снять можно. Наша стратегия рассчитана именно на извлечение прибыли с этих бонусных средств.

Давайте рассмотрим пример, не вдаваясь в точный математический расчет параметров депозита и ведения торговли. Для данной стратегии необходимо открыть два счета у *Брокера А* и у *Брокера Б*.

Каждый счет пополняется, к примеру, на 1000 долларов. Скажем, если оба брокера дают по 30% бонуса, то баланс на торговом счете у каждого брокера будет по \$1300. Так как мы не знаем, куда пойдет цена валютной пары, (но мы точно знаем, что цена идет либо вверх, либо вниз), то у *Брокера А* мы открываем сделку BUY с определенным лотом, тейк профитом и стоп лоссом, а у *Брокера Б*, в тот же момент, мы открываем противоположенную сделку SELL с определенным лотом, тейк профитом и стоп лоссом и, также учитываем разницу в спреде (все эти расчеты производит наш торговый робот в автоматическом режиме). Представим, что цена валютной пары помчалась вверх, и наша сделка BUY у *Брокера А*, закроется с профитом. В результате чего баланс станет \$2400. А на втором счете, у *Брокера Б*, где открыта сделка SELL, мы получим чистый убыток, т.е. полностью сливаем депозит. Однако, та прибыль, которую мы получим у *Брокера А*, позволяет нам компенсировать тот убыток, который мы получаем у *Брокера Б*, плюс ко всему мы еще получаем определенную прибыль, в нашем случае в размере 100\$. Т.е. если разложить те \$2400, которые мы заработали, то получается, что \$1000+\$1000 - это наши первоначальные депозиты, \$300 это размер бонуса от Брокера А, а \$100 это чистая прибыль.

Суть данной стратегии заключается в том, чтобы заработать с депозита в 1300\$ (1000\$ свои деньги + бонус 300\$) на одном торговом счете, а на другом слить депозит 1300\$, где свои средства составляют всего лишь 1000\$, а остальные 300\$ это бонусные средства брокера.

В данном примере, с одной такой сессии мы получаем прибыль в размере 5%. Данные сделки мы проводим на валютной паре EUR/USD, которая позволяет за месяц производить примерно 4 таких сессии.

Пошаговая инструкция

Откройте торговые счета у следующих брокеров, пройдя по ссылкам в личном кабинете в разделе «Открыть счета Forex»:

- Instaforex.com
- TradeFort.ru

Торговые счета должны удовлетворять следующим условиям:

Кредитное плечо - **1:500**

Счет без начисления свопов (Безсвоповый счет) - **Да** (необходимо поставить галочку)

Счета должны иметь **4 знака после запятой**.

Партнерский код InstaForex: **IIRX** (латинские символы «ай ай эр икс»)

Партнерский код TradeFort: **ba995bd**

Пример открытия торгового счета в Instaforex.com

Форма открытия счета



Для открытия реального торгового счета, пожалуйста, заполните регистрационную форму. Все поля формы являются обязательными.

При заполнении полей запрещено использование специальных символов.

Будьте внимательны при заполнении раздела "Доступ" - не забудьте использовать нужный регистр.

1. Инициализация

2. Личные данные

3. Тип счета

Тип счета	Пароль	Сгенерировать
	Пароль еще раз	
	Телефонный пароль	Сгенерировать
	Пароль еще раз	
	5 десятичных знаков[?] <input type="checkbox"/>		
	Тип счета[?]	Standard	▼
	Торговый сервер[?]	Asia	▼
	Плечо	1:500	▼
	Валюта счета	USD	▼
	Счет без начисления свопов <input checked="" type="checkbox"/>		
Подписаться на рассылку аналитики <input type="checkbox"/>			

Опционально (необязательные для заполнения)	Партнерский код	ИИРХ
	OS Вашего телефона[?]	(Не выбрано) ▼

☒ Согласен с условиями Договора публичной оферты


Открыть счет


Финансовые услуги предоставлены Группой Компаний InstaForex © Copyright 2007-2014
Разработано Insta Media Group

Бренд ИнстаФорекс™ является зарегистрированной
собственностью ГК ИнстаФорекс

secure.instaforex.com - Защищенная зона сайта компании InstaForex. Зеленая адресная строка указывает на высокий уровень безопасности.

Пример открытия торгового счета в TradeFort.ru

**ТРЕЙДФОРТ**

 [Выйти](#)

8 (800) 333 36 78
Звонок по России - бесплатно и круглосуточно
Бесплатный звонок с сайта: [Позвонить!](#)

[Учетная запись](#) ▾ [Счета](#) ▾ [Партнерство](#) ▾ [Бонусы](#) ▾ [Поддержка клиентов](#) ▾ [Регистрация для партнера](#)

Открытие счета

Пожалуйста выберите: Тип счета, Кредитное плечо и скачайте [торговый терминал](#).

Параметры счета

Тип счета: ☒ Форт ☐ Флекс ☐ Про ☐ Flex Newbie КРИП

Валюта счета: ☒ USD ☐ EUR ☐ RUR

☐ USD центры ☐ EUR центры

Кредитное плечо: ☐ 1:10 ☐ 1:50 ☐ 1:100 ☐ 1:200 ☒ 1:500 ☐ 1:1000

Безволовый счет: ☒

Параметры доступа

Пароль инвестора:

Торговый пароль:

Продолжая регистрацию я согласен с условиями, указанными в нижеследующих документах:

- [Клиентское соглашение](#) (PDF, 294 КБ).
- [Уведомление о рисках](#) (PDF, 280 КБ).
- [Политика конфиденциальности](#) (PDF, 267 КБ).
- [Регламент ведения торговых операций](#) (PDF, 123 КБ).

[Открыть счет!](#)

Персональные данные

Имя:

Мобильный телефон:

E-mail:

Страна:

Дополнительная информация

Почтовый индекс:

Адрес:

Телефонный пароль:

Персональные данные

Дополнительная информация

Торговый счет

Deutsche Bank

BARCLAYS

Morgan Stanley

UBS


Merrill Lynch

CREDIT SUISSE

Пополнение счета

Пополните торговый счет одним из удобных для Вас способом, на одинаковую сумму у каждого брокера (рекомендуем систему QIWI Visa Wallet). При пополнении счета не забудьте поставить галочку для автоматического зачисления на 30%.

Пример для Instaforex.com



The screenshot shows the InstaForex website interface. At the top, there is a navigation bar with the InstaForex logo, a "Кабинет партнера" button, a "Кабинет трейдера" button with a lock icon, and a language selector set to "Russian". Below the navigation bar is a banner with the text "Надежность и защита в финансовом мире InstaForex". A menu bar contains links: "Главная", "Финансовые операции", "Партнерская программа", and "Бонусная программа". Below the menu bar, there are links for "Открытие MT4 счета" and "Открытие MT5 счета". The main content area is titled "Пополнение счета через QIWI". It contains a paragraph explaining that if a payment fails, it might be due to technical issues, and provides contact information for the finance department. Below this, there is a form with two input fields: "* Сумма в валюте счёта" (set to 400) and "* Телефон" (set to +790000000000). There are two checkboxes: "Принимаю условия Соглашения 30% бонуса" and "Автоматически получить приветственный бонус 30%". A "Просмотр" button is at the bottom of the form.

instaforex
Instant Forex Trading

Кабинет партнера → Кабинет трейдера

Russian

Надежность и защита
в финансовом мире **InstaForex**

Главная Финансовые операции Партнерская программа Бонусная программа

Открытие MT4 счета Открытие MT5 счета

Вы авторизовались как Выйти

Пополнение счета через QIWI

Если Ваш платеж прошел неуспешно, возможно, имеются технические трудности при авторизации платежей с Вашей карты на стороне мерчанта компании. Для разрешения данной ситуации Вы можете либо воспользоваться другими методами платежа либо связаться со специалистом финансового отдела по e-mail unblock-card@instaforex.com с предоставлением скан-копии двух сторон Вашей карты и паспорта.

* Сумма в валюте счёта 400

* Телефон + 790000000000

☒ Принимаю условия Соглашения 30% бонуса

☒ Автоматически получить приветственный бонус 30%

Просмотр

Пример для TradeFort.ru

Выберите язык: Русский

[Бонус до 50% на каждое пополнение счета!](#) [Онлайн консультант](#) [FAQ](#)

8 (800) 333 36 78

Учетная запись

Мои счета
Открыть счет
Ввод средств
Вывод средств
Внутренние переводы
Заявки
История
Отчеты

QIWI VISA WALLET

QIWI – это удобный сервис оплаты товаров и услуг. Через QIWI можно оплачивать мобильную связь, банковские кредиты, приобретать ж/д билеты, оплачивать покупки в Интернет-магазинах и многое другое.
Минимальная сумма ввода: 5 USD

Сумма: USD

Номер телефона:

Получить бонус: ☒ ☐ 10% ☐ 20% ☐ 30% ☐ 40% ☐ 50%

К оплате: **400 USD** ≈ 13923.8 RUR

Продолжить

VISA
MasterCard
Мгновенно, Комиссия 0%

SWIFT
3-5 дней,

Perfect Money
Now
Мгновенно, Комиссия 0%

В результате на торговых счетах у каждого Брокера будет одинаковый торговый баланс.

Установка работа

- Введите номера торговых счетов:

InstaForex.ru	<input type="text"/>
TradeFort.ru	<input type="text"/>

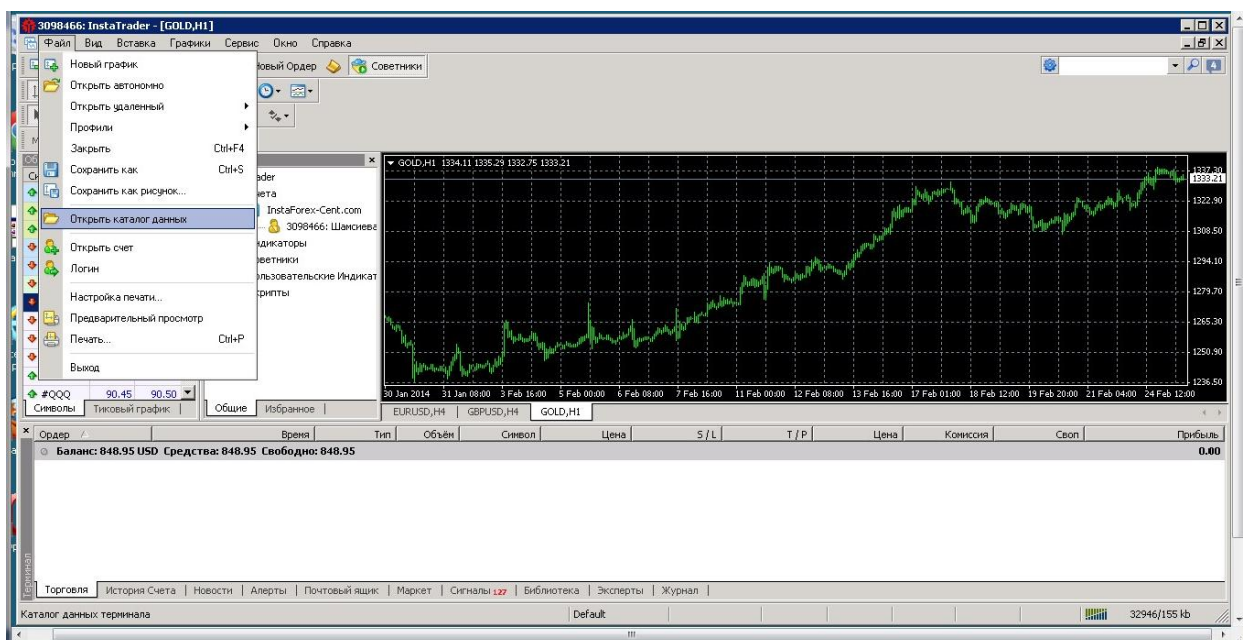
- Скачайте оба торговый робота.
 - Saturn-FX_Left – для InstaForex
 - Saturn-FX_Right – для TradeFort.
- Установите робота в торговый терминал.

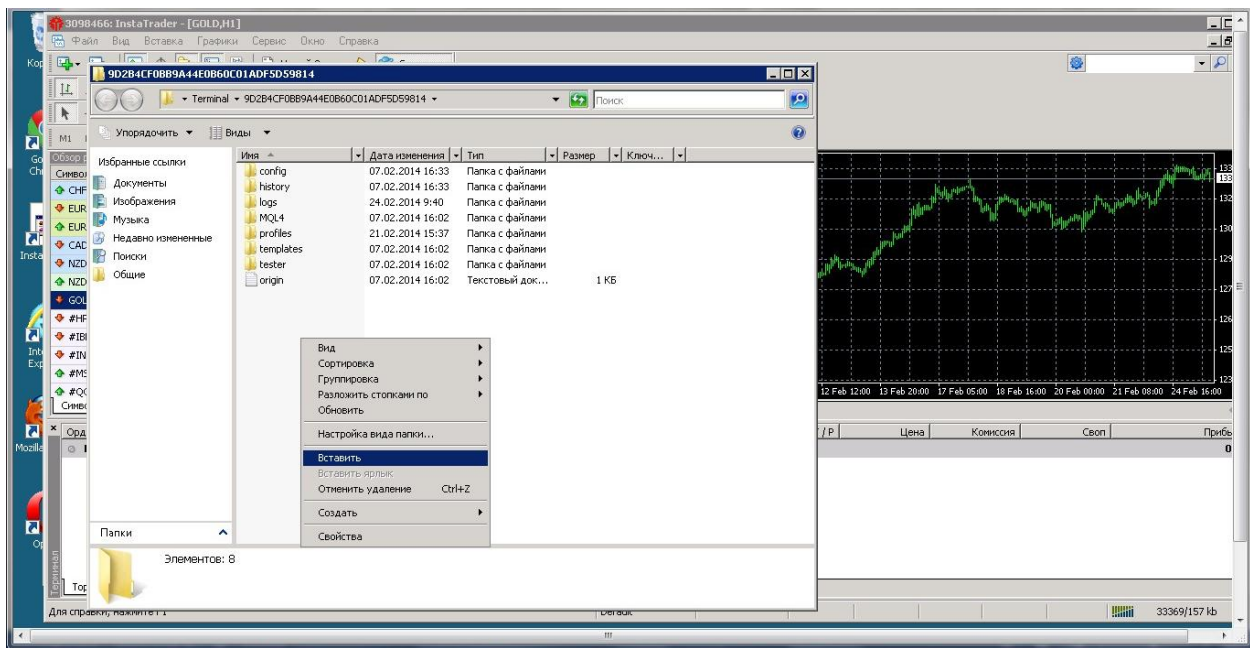
Скачайте торговые терминалы на сайте брокеров (Instaforex.com и Tradefort.ru) и установите их у себя на компьютере.

Разархивируйте скачанных роботов и скопируйте папку MQL4.

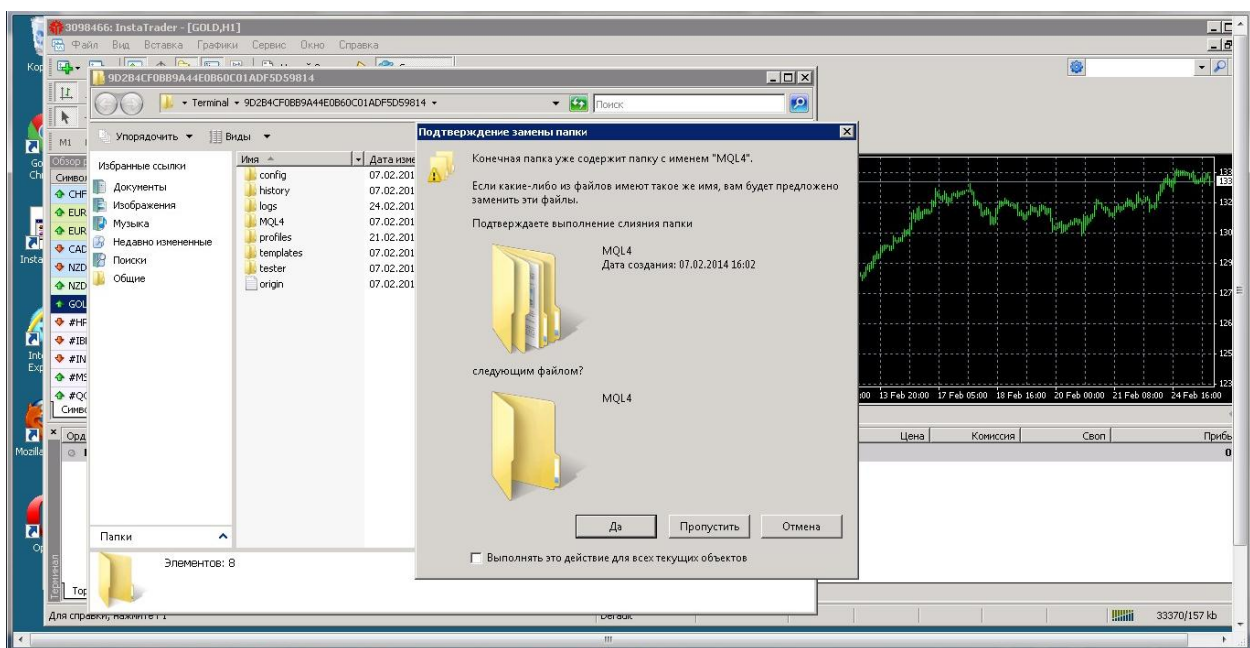
Откройте терминал брокера InstaForex и вставьте папки MQL4 из соответствующего архива по следующему пути:

Файл > Открыть каталог данных.

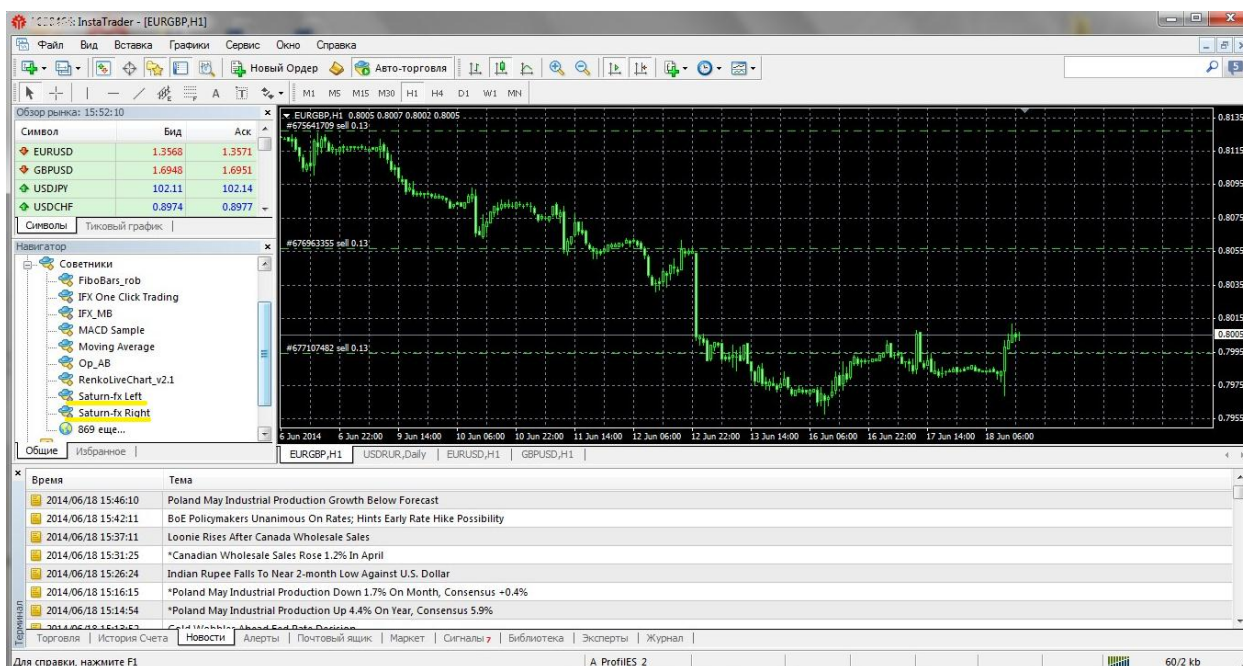




Вам будет предложено произвести слияние папок MQL4. Нажимаем кнопку «Да».



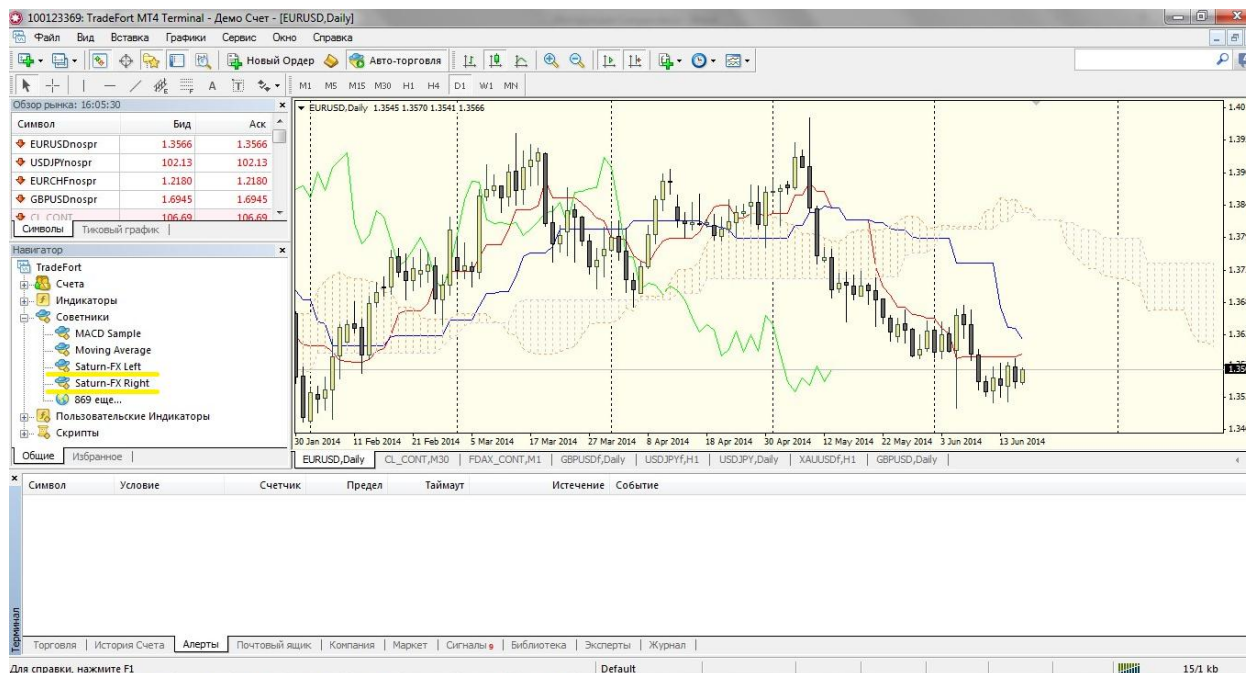
Закройте и заново перезапустите торговые терминалы и проверьте наличие установленных советников в окне «Навигатор»:



В списке «Советники» должен появиться торговый робот Saturn-FX Left.

Теперь точно такие же действия повторите для терминала от брокера TradeFort.ru

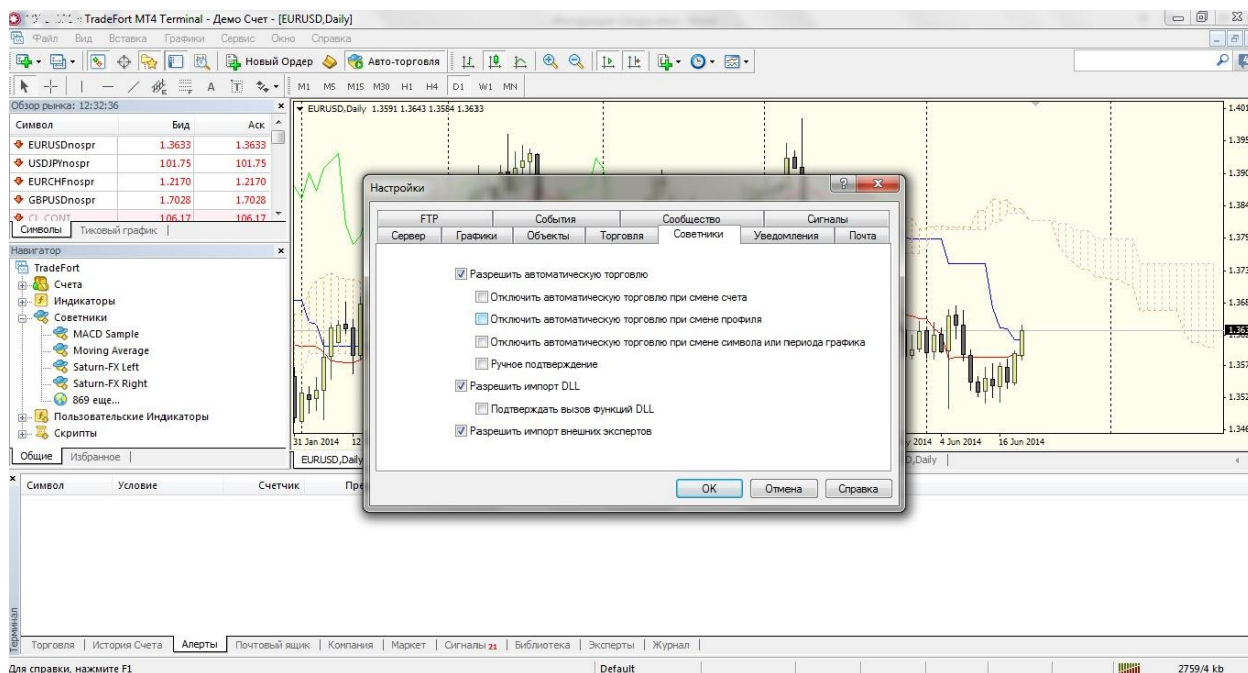
Если Вы также видите в терминале в списке Советников торговый робот Saturn-FX Right,



значит установка торговых роботов на терминалы Instaforex.com и TradeFort.ru полностью завершены.

Настройка торгового терминала

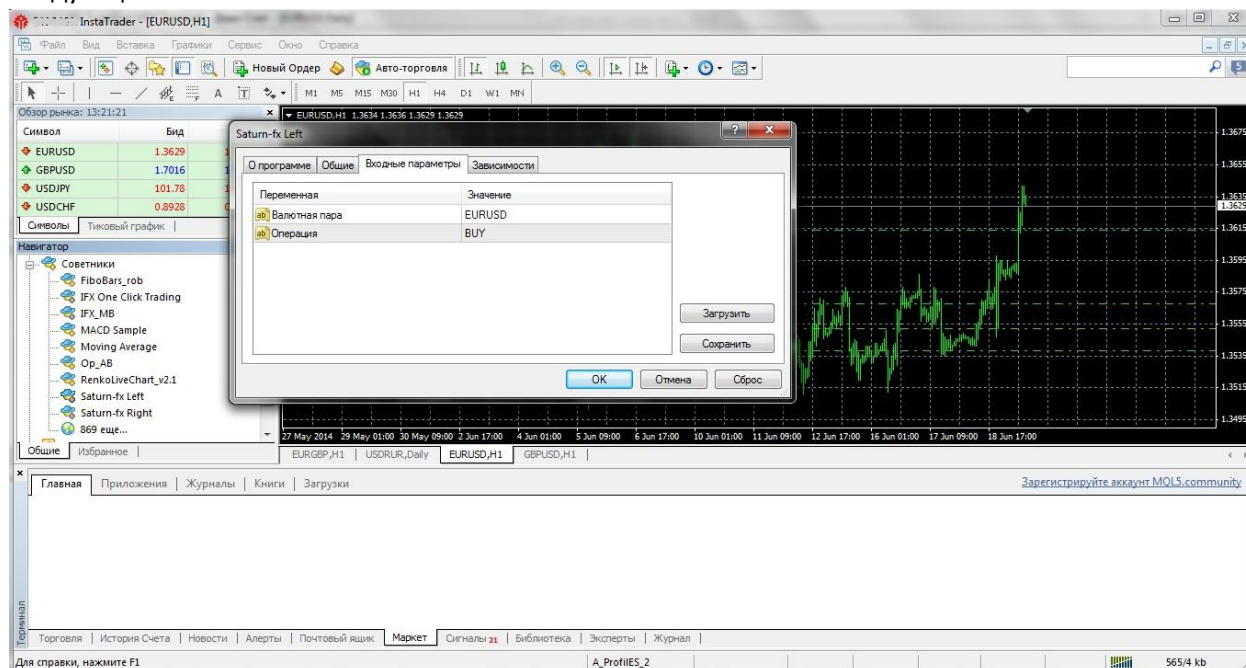
Прежде чем запустить роботов, необходимо проверить следующие настройки торговых терминалов: зайдите Сервис(Tools) > Настройки(Options), в появившемся окне выберите вкладку «Советники»(Expert) и проставьте галочки так, как это показано на рисунке:



Начало торгов

Запустите оба терминала, убедитесь, что Вы подключились к своим счетам, которые были открыты у брокеров Instaforex.com и TradeFort.ru. Убедитесь в том, что бонус в размере 30% зачислены на счета и балансы ну двух торговых счетах равны.

Сначала запускаем торговый робот Saturn-FX_Left на терминале Instaforex.com, для этого дважды щелкните по названию робота. В открывшемся окне, во вкладке «Входные параметры» должны быть следующие значения:



Если у Вас указаны другие значения, то введите их вручную и нажмите «OK».

Затем, запустите робота Saturn-FX_Right на торговом терминале TradeFort.ru. Два раза щелкните по названию советника Saturn-FX_Right и в появившемся окне нажимаем OK.

На экранах графика обоих терминалов будет указано время открытия сделок (Open Time).

Во время, указанное на экране графика, будут открыты сделки. До этого времени терминалы закрывать нельзя, так же нельзя отключать компьютер от интернета и питания.

Если автоматически сделки не открываются или появляются различные сообщения об ошибке, то заново ознакомьтесь с инструкцией и внимательно выполните те требования, которые в ней указаны.

Если Вы самостоятельно не можете устранить ошибку, то напишите нам через форму обратной связи. Наши специалисты обязательно помогут Вам.

Контактные данные

Сайт: <http://saturn-fx.com>

Email технической поддержки: support@saturn-fx.com

Email для общих вопросов: info@saturn-fx.com

Email по вопросам партнерства: partners@saturn-fx.com