













<div>  <div> Enfermedades de Notificación Obligatoria - 2009  </div> </div>									
CASOS NOTIFICADOS CONFIRMADOS por departamento del mes de ENERO									
Acumulados desde el 1 de Enero 2009 hasta el 31 de Enero 2009 (Semana Epidemiológica 1 a 4)									
EVENTO	N° de casos ENERO (SEpi 1 a 4)	ACUMULADOS DEL PAIS A LA FECHA	Tasa período /100,000 hab	MONTEVIDEO N° ACUMULADO A LA FECHA	Tasa período /100,000 hab	CANELONES N° ACUMULADO A LA FECHA	Tasa período /100,000 hab	ARTIGAS N° ACUMULADO A LA FECHA	Tasa período /100,000 hab
Población: Censo fase I 2004			3241003		1325968		485240		78019
Hantavirus	0	0	0,00	0	0,00	0	0,00	0	0,00
Brucelosis	3	3	0,09	0	0,00	0	0,00	0	0,00
Carbunco	2	2	0,06	0	0,00	0	0,00	0	0,00
Fiebre Q	0	0	0,00	0	0,00	0	0,00	0	0,00
Hepatitis A	11	11	0,34	6	0,45	5	1,03	0	0,00
Hepatitis B, C, otras	25	25	0,77	20	1,51	1	0,21	1	1,28
Leptospirosis	5	5	0,15	0	0,00	0	0,00	0	0,00
Paperas	12	12	0,37	3	0,23	2	0,41	0	0,00
Tos convulsa	1	1	0,03	1	0,08	0	0,00	0	0,00
Varicela	27	27	0,83	10	0,75	4	0,82	0	0,00
VIH	20	20	0,62	20	1,51	0	0,00	0	0,00
Sida	10	10	0,31	7	0,53	0	0,00	1	1,28
Sífilis connatal	12	12	0,37	11	0,83	0	0,00	0	0,00
Tétanos	0	0	0,00	0	0,00	0	0,00	0	0,00
Enfermedad de Chagas (crónico)	0	0	0,00	0	0,00	0	0,00	0	0,00
Enfermedad de Chagas (agudo)	0	0	0,00	0	0,00	0	0,00	0	0,00
Los datos presentados son considerados preliminares.									



<div>  <div> Enfermedades de Notificación Obligatoria - 2009  </div> </div>								
CASOS NOTIFICADOS CONFIRMADOS por departamento del mes de ENERO								
Acumulados desde el 1 de Enero 2009 hasta el 31 de Enero 2009 (Semana Epidemiológica 1 a 4)								
EVENTO	CERRO LARGO N° ACUMULADO A LA FECHA	Tasa período /100,000 hab	COLONIA N° ACUMULADO A LA FECHA	Tasa período /100,000 hab	DURAZNO N° ACUMULADO A LA FECHA	Tasa período /100,000 hab	FLORES N° ACUMULADO A LA FECHA	Tasa período /100,000 hab
Población: Censo fase I 2004		86564		119266		58859		25104
Hantavirus	0	0,00	0	0,00	0	0,00	0	0,00
Brucelosis	0	0,00	0	0,00	0	0,00	0	0,00
Carbunco	0	0,00	0	0,00	2	3,40	0	0,00
Fiebre Q	0	0,00	0	0,00	0	0,00	0	0,00
Hepatitis A	0	0,00	0	0,00	0	0,00	0	0,00
Hepatitis B, C, otras	0	0,00	0	0,00	0	0,00	0	0,00
Leptospirosis	0	0,00	2	1,68	0	0,00	0	0,00
Paperas	1	1,16	0	0,00	0	0,00	0	0,00
Tos convulsa	0	0,00	0	0,00	0	0,00	0	0,00
Varicela	2	2,31	2	1,68	0	0,00	0	0,00
VIH	0	0,00	0	0,00	0	0,00	0	0,00
Sida	0	0,00	0	0,00	0	0,00	0	0,00
Sífilis connatal	1	1,16	0	0,00	0	0,00	0	0,00
Tétanos	0	0,00	0	0,00	0	0,00	0	0,00
Enfermedad de Chagas (crónico)	0	0,00	0	0,00	0	0,00	0	0,00
Enfermedad de Chagas (agudo)	0	0,00	0	0,00	0	0,00	0	0,00



<div>  <div> Enfermedades de Notificación Obligatoria - 2009  </div> </div>								
CASOS NOTIFICADOS CONFIRMADOS por departamento del mes de ENERO								
Acumulados desde el 1 de Enero 2009 hasta el 31 de Enero 2009 (Semana Epidemiológica 1 a 4)								
EVENTO	FLORIDA N° ACUMULADO A LA FECHA	Tasa período /100,000 hab	LAVALLEJA N° ACUMULADO A LA FECHA	Tasa período /100,000 hab	MALDONADO N° ACUMULADO A LA FECHA	Tasa período /100,000 hab	PAYSANDU N° ACUMULADO A LA FECHA	Tasa período /100,000 hab
Población: Censo fase I 2004		68181		60925		140192		113244
Hantavirus	0	0,00	0	0,00	0	0,00	0	0,00
Brucelosis	0	0,00	0	0,00	0	0,00	0	0,00
Carbunco	0	0,00	0	0,00	0	0,00	0	0,00
Fiebre Q	0	0,00	0	0,00	0	0,00	0	0,00
Hepatitis A	0	0,00	0	0,00	0	0,00	0	0,00
Hepatitis B, C, otras	0	0,00	3	4,92	0	0,00	0	0,00
Leptospirosis	0	0,00	1	1,64	0	0,00	0	0,00
Paperas	0	0,00	0	0,00	2	1,43	2	1,77
Tos convulsa	0	0,00	0	0,00	0	0,00	0	0,00
Varicela	1	1,47	0	0,00	3	2,14	0	0,00
VIH	0	0,00	0	0,00	0	0,00	0	0,00
Sida	0	0,00	0	0,00	1	0,71	0	0,00
Sífilis connatal	0	0,00	0	0,00	0	0,00	0	0,00
Tétanos	0	0,00	0	0,00	0	0,00	0	0,00
Enfermedad de Chagas (crónico)	0	0,00	0	0,00	0	0,00	0	0,00
Enfermedad de Chagas (agudo)	0	0,00	0	0,00	0	0,00	0	0,00



<div>  <div> Enfermedades de Notificación Obligatoria - 2009  </div> </div>								
CASOS NOTIFICADOS CONFIRMADOS por departamento del mes de ENERO								
Acumulados desde el 1 de Enero 2009 hasta el 31 de Enero 2009 (Semana Epidemiológica 1 a 4)								
EVENTO	RIO NEGRO N° ACUMULADO A LA FECHA	Tasa período /100,000 hab	RIVERA N° ACUMULADO A LA FECHA	Tasa período /100,000 hab	ROCHA N° ACUMULADO A LA FECHA	Tasa período /100,000 hab	SALTO N° ACUMULADO A LA FECHA	Tasa período /100,000 hab
Población: Censo fase I 2004		53989		104921		69937		123120
Hantavirus	0	0,00	0	0,00	0	0,00	0	0,00
Brucelosis	0	0,00	0	0,00	3	4,29	0	0,00
Carbunco	0	0,00	0	0,00	0	0,00	0	0,00
Fiebre Q	0	0,00	0	0,00	0	0,00	0	0,00
Hepatitis A	0	0,00	0	0,00	0	0,00	0	0,00
Hepatitis B, C, otras	0	0,00	1	0,95	0	0,00	2	1,62
Leptospirosis	0	0,00	0	0,00	0	0,00	0	0,00
Paperas	0	0,00	0	0,00	0	0,00	0	0,00
Tos convulsa	0	0,00	0	0,00	0	0,00	0	0,00
Varicela	0	0,00	0	0,00	0	0,00	4	3,25
VIH	0	0,00	0	0,00	0	0,00	0	0,00
Sida	0	0,00	1	0,95	0	0,00	0	0,00
Sífilis connatal	0	0,00	0	0,00	0	0,00	0	0,00
Tétanos	0	0,00	0	0,00	0	0,00	0	0,00
Enfermedad de Chagas (crónico)	0	0,00	0	0,00	0	0,00	0	0,00
Enfermedad de Chagas (agudo)	0	0,00	0	0,00	0	0,00	0	0,00



<div>  <div> Enfermedades de Notificación Obligatoria - 2009 </div>  </div>								
CASOS NOTIFICADOS CONFIRMADOS por departamento del mes de ENERO								
Acumulados desde el 1 de Enero 2009 hasta el 31 de Enero 2009 (Semana Epidemiológica 1 a 4)								
EVENTO	SAN JOSE N° ACUMULADO A LA FECHA	Tasa período /100,000 hab	SORIANO N° ACUMULADO A LA FECHA	Tasa período /100,000 hab	TACUAREMBO N° ACUMULADO A LA FECHA	Tasa período /100,000 hab	TREINTA Y TRES N° ACUMULADO A LA FECHA	Tasa período /100,000 hab
Población: Censo fase I 2004		103104		84563		90489		49318
Hantavirus	0	0,00	0	0,00	0	0,00	0	0,00
Brucelosis	0	0,00	0	0,00	0	0,00	0	0,00
Carbunco	0	0,00	0	0,00	0	0,00	0	0,00
Fiebre Q	0	0,00	0	0,00	0	0,00	0	0,00
Hepatitis A	0	0,00	0	0,00	0	0,00	0	0,00
Hepatitis B, C, otras	0	0,00	0	0,00	0	0,00	0	0,00
Leptospirosis	1	0,97	1	1,18	0	0,00	0	0,00
Paperas	0	0,00	0	0,00	2	2,21	0	0,00
Tos convulsa	0	0,00	0	0,00	0	0,00	0	0,00
Varicela	0	0,00	0	0,00	1	1,11	0	0,00
VIH	0	0,00	0	0,00	0	0,00	0	0,00
Sida	0	0,00	0	0,00	0	0,00	0	0,00
Sífilis connatal	0	0,00	0	0,00	0	0,00	0	0,00
Tétanos	0	0,00	0	0,00	0	0,00	0	0,00
Enfermedad de Chagas (crónico)	0	0,00	0	0,00	0	0,00	0	0,00
Enfermedad de Chagas (agudo)	0	0,00	0	0,00	0	0,00	0	0,00



<div>  <div> Enfermedades de Notificación Obligatoria - 2009 </div>  </div>									
CASOS NOTIFICADOS CONFIRMADOS DE MENINGITIS SUPURADA por departamento del mes de ENERO									
Acumulados desde el 1 de Enero 2009 hasta el 31 de Enero 2009 (Semana Epidemiológica 1 a 4)									
POR AGENTE ETIOLOGICO Y SEROGRUPO EN ENFERMEDAD MENINGOCOCCICA	N° de casos ENERO (SEpi 1 a 4)	ACUMULADOS DEL PAIS A LA FECHA	Tasa período /100,000 hab	MONTEVIDEO N° ACUMULADO A LA FECHA	Tasa período /100,000 hab	CANELONES N° ACUMULADO A LA FECHA	Tasa período /100,000 hab	ARTIGAS N° ACUMULADO A LA FECHA	Tasa período /100,000 hab
(Población, censo fase I 2004)			3241003		1325968		485240		78019
Por <i>S.pneumoniae</i>	1	1	0,03	1	0,08	0	0,00	0	0,00
Por <i>H. Influenzae</i>	0	0	0,00	0	0,00	0	0,00	0	0,00
Por Otros gérmenes	0	0	0,00	0	0,00	0	0,00	0	0,00
Sin germen identificado	0	0	0,00	0	0,00	0	0,00	0	0,00
Enfermedad Meningococcica:	4	4	0,12	2	0,15	1	0,21	0	0,00
Serogrupo B	4	4							
Serogrupo C	0	0							
Otros	0	0							
Sin seroagrupar	0	0							



<div>  <div> Enfermedades de Notificación Obligatoria - 2009 </div>  </div>								
CASOS NOTIFICADOS CONFIRMADOS DE MENINGITIS SUPURADA por departamento del mes de ENERO								
Acumulados desde el 1 de Enero 2009 hasta el 31 de Enero 2009 (Semana Epidemiológica 1 a 4)								
POR AGENTE ETIOLOGICO Y SEROGRUPO EN ENFERMEDAD MENINGOCOCCICA	CERRO LARGO N° ACUMULADO A LA FECHA	Tasa período /100,000 hab	COLONIA N° ACUMULADO A LA FECHA	Tasa período /100,000 hab	DURAZNO N° ACUMULADO A LA FECHA	Tasa período /100,000 hab	FLORES N° ACUMULADO A LA FECHA	Tasa período /100,000 hab
(Población, censo fase I 2004)		86564		119266		58859		25104
Por <i>S.pneumoniae</i>	0	0,00	0	0,00	0	0,00	0	0,00
Por <i>H. Influenzae</i>	0	0,00	0	0,00	0	0,00	0	0,00
Por Otros gérmenes	0	0,00	0	0,00	0	0,00	0	0,00
Sin germen identificado	0	0,00	0	0,00	0	0,00	0	0,00
Enfermedad Meningococcica:	0	0,00	0	0,00	0	0,00	0	0,00

<div>  <div> Enfermedades de Notificación Obligatoria - 2009 </div>  </div>								
CASOS NOTIFICADOS CONFIRMADOS DE MENINGITIS SUPURADA por departamento del mes de ENERO								
Acumulados desde el 1 de Enero 2009 hasta el 31 de Enero 2009 (Semana Epidemiológica 1 a 4)								
POR AGENTE ETIOLOGICO Y SEROGRUPO EN ENFERMEDAD MENINGOCOCCICA	FLORIDA N° ACUMULADO A LA FECHA	Tasa período /100,000 hab	LAVALLEJA N° ACUMULADO A LA FECHA	Tasa período /100,000 hab	MALDONADO N° ACUMULADO A LA FECHA	Tasa período /100,000 hab	PAYSANDU N° ACUMULADO A LA FECHA	Tasa período /100,000 hab
(Población, censo fase I 2004)		68181		60925		140192		113244
Por <i>S.pneumoniae</i>	0	0,00	0	0,00	0	0,00	0	0,00
Por <i>H. Influenzae</i>	0	0,00	0	0,00	0	0,00	0	0,00
Por Otros gérmenes	0	0,00	0	0,00	0	0,00	0	0,00
Sin germen identificado	0	0,00	0	0,00	0	0,00	0	0,00
Enfermedad Meningococcica:	0	0,00	0	0,00	0	0,00	0	0,00



<div>  <div> Enfermedades de Notificación Obligatoria - 2009 </div>  </div>								
CASOS NOTIFICADOS CONFIRMADOS DE MENINGITIS SUPURADA por departamento del mes de ENERO								
Acumulados desde el 1 de Enero 2009 hasta el 31 de Enero 2009 (Semana Epidemiológica 1 a 4)								
POR AGENTE ETIOLOGICO Y SEROGRUPO EN ENFERMEDAD MENINGOCOCCICA	RIO NEGRO N° ACUMULADO A LA FECHA	Tasa período /100,000 hab	RIVERA N° ACUMULADO A LA FECHA	Tasa período /100,000 hab	ROCHA N° ACUMULADO A LA FECHA	Tasa período /100,000 hab	SALTO N° ACUMULADO A LA FECHA	Tasa período /100,000 hab
(Población, censo fase I 2004)		53989		104921		69937		123120
Por <i>S.pneumoniae</i>	0	0,00	0	0,00	0	0,00	0	0,00
Por <i>H. Influenzae</i>	0	0,00	0	0,00	0	0,00	0	0,00
Por Otros gérmenes	0	0,00	0	0,00	0	0,00	0	0,00
Sin germen identificado	0	0,00	0	0,00	0	0,00	0	0,00
Enfermedad Meningococcica:	0	0,00	0	0,00	0	0,00	0	0,00



<div>  <div> Enfermedades de Notificación Obligatoria - 2009 </div>  </div>								
CASOS NOTIFICADOS CONFIRMADOS DE MENINGITIS SUPURADA por departamento del mes de ENERO								
Acumulados desde el 1 de Enero 2009 hasta el 31 de Enero 2009 (Semana Epidemiológica 1 a 4)								
POR AGENTE ETIOLOGICO Y SEROGRUPO EN ENFERMEDAD MENINGOCOCCICA	SAN JOSE N° ACUMULADO A LA FECHA	Tasa período /100,000 hab	SORIANO N° ACUMULADO A LA FECHA	Tasa período /100,000 hab	TACUAREMBO N° ACUMULADO A LA FECHA	Tasa período /100,000 hab	TREINTA Y TRES N° ACUMULADO A LA FECHA	Tasa período /100,000 hab
(Población, censo fase I 2004)		103104		84563		90489		49318
Por <i>S.pneumoniae</i>	0	0,00	0	0,00	0	0,00	0	0,00
Por <i>H. Influenzae</i>	0	0,00	0	0,00	0	0,00	0	0,00
Por Otros gérmenes	0	0,00	0	0,00	0	0,00	0	0,00
Sin germen identificado	0	0,00	0	0,00	0	0,00	0	0,00
Enfermedad Meningococcica:	0	0,00	0	0,00	0	0,00	0	0,00



Enfermedades de Notificación Obligatoria - 2009				
				
CASOS NOTIFICADOS CONFIRMADOS DE EVENTOS IMPORTADOS del mes de ENERO		CASOS NOTIFICADOS DE ENFERMEDADES TRANSMITIDAS POR ALIMENTOS del mes de ENERO		
EVENTOS	ACUMULADOS DEL PAIS A LA FECHA (Semana Epidemiológica 1 a 4)	Departamento	Total de Afectados (Semana Epidemiológica 1 a 4)	Agente
Dengue	0			
Malaria	1			
Fiebre Tifoidea	0			
No se registran en el país casos autóctonos de: Difteria, Sarampion, Rubeola, Fiebre amarilla, Cólera, SARS, Poliomielitis, Rabia, Tétanos neonatal, Creutzfeldt-Jakob, Fiebre Tifoidea.		SIN EVENTOS NOTIFICADOS		



<div>  <div> Enfermedades de Notificación Obligatoria - 2009 </div>  </div>									
CASOS NOTIFICADOS CONFIRMADOS por departamento del mes de FEBRERO									
Acumulados desde el 1 de Enero de 2009 hasta el 28 de Febrero de 2009 (Semana Epidemiológica 1 a 8)									
EVENTO	N° de casos FEBRERO (SEpi 5 a 8)	ACUMULADOS DEL PAIS A LA FECHA	Tasa período /100,000 hab	MONTEVIDEO N° ACUMULADO A LA FECHA	Tasa período /100,000 hab	CANELONES N° ACUMULADO A LA FECHA	Tasa período /100,000 hab	ARTIGAS N° ACUMULADO A LA FECHA	Tasa período /100,000 hab
Población: Censo fase I 2004			3241003		1325968		485240		78019
Hantavirus	1	1	0,03	1	0,08	0	0,00	0	0,00
Brucelosis	7	14	0,43	0	0,00	0	0,00	0	0,00
Carbunco	0	2	0,06	0	0,00	0	0,00	0	0,00
Fiebre Q	0	0	0,00	0	0,00	0	0,00	0	0,00
Hepatitis A	36	47	1,45	36	2,71	7	1,44	0	0,00
Hepatitis B, C, otras	47	70	2,16	54	4,07	6	1,24	0	0,00
Leptospirosis	3	8	0,25	1	0,08	1	0,21	0	0,00
Paperas	24	36	1,11	22	1,66	4	0,82	0	0,00
Tos convulsa	6	7	0,22	4	0,30	1	0,21	0	0,00
Varicela	37	64	1,97	34	2,56	6	1,24	0	0,00
VIH	18	38	1,17	16	1,21	1	0,21	0	0,00
Sida	5	8	0,25	2	0,15	0	0,00	0	0,00
Sífilis connatal	7	19	0,59	16	1,21	1	0,21	0	0,00
Tétanos	0	0	0,00	0	0,00	0	0,00	0	0,00
Enfermedad de Chagas (crónico)	9	15	0,46	12	0,90	1	0,21	0	0,00
Enfermedad de Chagas (agudo)	0	0	0,00	0	0,00	0	0,00	0	0,00



Los datos presentados son considerados preliminares.



<div>  <div> Enfermedades de Notificación Obligatoria - 2009  </div> </div>								
CASOS NOTIFICADOS CONFIRMADOS por departamento del mes de FEBRERO								
Acumulados desde el 1 de Enero de 2009 hasta el 28 de Febrero de 2009 (Semana Epidemiológica 1 a 8)								
EVENTO	CERRO LARGO N° ACUMULADO A LA FECHA	Tasa período /100,000 hab	COLONIA N° ACUMULADO A LA FECHA	Tasa período /100,000 hab	DURAZNO N° ACUMULADO A LA FECHA	Tasa período /100,000 hab	FLORES N° ACUMULADO A LA FECHA	Tasa período /100,000 hab
Población: Censo fase I 2004		86564		119266		58859		25104
Hantavirus	0	0,00	0	0,00	0	0,00	0	0,00
Brucelosis	0	0,00	0	0,00	0	0,00	0	0,00
Carbunco	0	0,00	0	0,00	2	3,40	0	0,00
Fiebre Q	0	0,00	0	0,00	0	0,00	0	0,00
Hepatitis A	0	0,00	1	0,84	0	0,00	0	0,00
Hepatitis B, C, otras	0	0,00	0	0,00	0	0,00	1	3,98
Leptospirosis	0	0,00	2	1,68	0	0,00	0	0,00
Paperas	1	1,16	0	0,00	0	0,00	0	0,00
Tos convulsa	1	1,16	0	0,00	0	0,00	0	0,00
Varicela	4	4,62	6	5,03	0	0,00	0	0,00
VIH	1	1,16	0	0,00	0	0,00	0	0,00
Sida	0	0,00	0	0,00	0	0,00	0	0,00
Sífilis connatal	1	1,16	0	0,00	0	0,00	0	0,00
Tétanos	0	0,00	0	0,00	0	0,00	0	0,00
Enfermedad de Chagas (crónico)	0	0,00	0	0,00	0	0,00	0	0,00
Enfermedad de Chagas (agudo)	0	0,00	0	0,00	0	0,00	0	0,00



<div>  <div> Enfermedades de Notificación Obligatoria - 2009  </div> </div>								
CASOS NOTIFICADOS CONFIRMADOS por departamento del mes de FEBRERO								
Acumulados desde el 1 de Enero de 2009 hasta el 28 de Febrero de 2009 (Semana Epidemiológica 1 a 8)								
EVENTO	FLORIDA N° ACUMULADO A LA FECHA	Tasa período /100,000 hab	LAVALLEJA N° ACUMULADO A LA FECHA	Tasa período /100,000 hab	MALDONADO N° ACUMULADO A LA FECHA	Tasa período /100,000 hab	PAYSANDU N° ACUMULADO A LA FECHA	Tasa período /100,000 hab
Población: Censo fase I 2004		68181		60925		140192		113244
Hantavirus	0	0,00	0	0,00	0	0,00	0	0,00
Brucelosis	0	0,00	0	0,00	0	0,00	0	0,00
Carbunco	0	0,00	0	0,00	0	0,00	0	0,00
Fiebre Q	0	0,00	0	0,00	0	0,00	0	0,00
Hepatitis A	1	1,47	0	0,00	1	0,71	0	0,00
Hepatitis B, C, otras	2	2,93	2	3,28	0	0,00	0	0,00
Leptospirosis	0	0,00	0	0,00	0	0,00	0	0,00
Paperas	0	0,00	0	0,00	3	2,14	3	2,65
Tos convulsa	0	0,00	0	0,00	0	0,00	0	0,00
Varicela	1	1,47	0	0,00	7	4,99	1	0,88
VIH	0	0,00	0	0,00	1	0,71	0	0,00
Sida	0	0,00	0	0,00	0	0,00	0	0,00
Sífilis connatal	0	0,00	0	0,00	1	0,71	0	0,00
Tétanos	0	0,00	0	0,00	0	0,00	0	0,00
Enfermedad de Chagas (crónico)	1	0,00	0	0,00	0	0,00	0	0,00
Enfermedad de Chagas (agudo)	0	0,00	0	0,00	0	0,00	0	0,00



<div>  <div> Enfermedades de Notificación Obligatoria - 2009  </div> </div>								
CASOS NOTIFICADOS CONFIRMADOS por departamento del mes de FEBRERO								
Acumulados desde el 1 de Enero de 2009 hasta el 28 de Febrero de 2009 (Semana Epidemiológica 1 a 8)								
EVENTO	RIO NEGRO N° ACUMULADO A LA FECHA	Tasa período /100,000 hab	RIVERA N° ACUMULADO A LA FECHA	Tasa período /100,000 hab	ROCHA N° ACUMULADO A LA FECHA	Tasa período /100,000 hab	SALTO N° ACUMULADO A LA FECHA	Tasa período /100,000 hab
Población: Censo fase I 2004		53989		104921		69937		123120
Hantavirus	0	0,00	0	0,00	0	0,00	0	0,00
Brucelosis	0	0,00	0	0,00	14	20,02	0	0,00
Carbunco	0	0,00	0	0,00	0	0,00	0	0,00
Fiebre Q	0	0,00	0	0,00	0	0,00	0	0,00
Hepatitis A	1	1,85	0	0,00	0	0,00	0	0,00
Hepatitis B, C, otras	0	0,00	3	2,86	0	0,00	2	1,62
Leptospirosis	0	0,00	1	0,95	0	0,00	0	0,00
Paperas	0	0,00	0	0,00	0	0,00	0	0,00
Tos convulsa	0	0,00	0	0,00	0	0,00	0	0,00
Varicela	0	0,00	0	0,00	0	0,00	4	3,25
VIH	0	0,00	0	0,00	0	0,00	0	0,00
Sida	0	0,00	1	0,95	0	0,00	0	0,00
Sífilis connatal	0	0,00	0	0,00	0	0,00	0	0,00
Tétanos	0	0,00	0	0,00	0	0,00	0	0,00
Enfermedad de Chagas (crónico)	0	0,00	0	0,00	0	0,00	1	0,81
Enfermedad de Chagas (agudo)	0	0,00	0	0,00	0	0,00	0	0,00



<div>  <div> Enfermedades de Notificación Obligatoria - 2009 </div>  </div>								
CASOS NOTIFICADOS CONFIRMADOS por departamento del mes de FEBRERO								
Acumulados desde el 1 de Enero de 2009 hasta el 28 de Febrero de 2009 (Semana Epidemiológica 1 a 8)								
EVENTO	SAN JOSE N° ACUMULADO A LA FECHA	Tasa período /100,000 hab	SORIANO N° ACUMULADO A LA FECHA	Tasa período /100,000 hab	TACUAREMBO N° ACUMULADO A LA FECHA	Tasa período /100,000 hab	TREINTA Y TRES N° ACUMULADO A LA FECHA	Tasa período /100,000 hab
Población: Censo fase I 2004		103104		84563		90489		49318
Hantavirus	0	0,00	0	0,00	0	0,00	0	0,00
Brucelosis	0	0,00	0	0,00	0	0,00	0	0,00
Carbunco	0	0,00	0	0,00	0	0,00	0	0,00
Fiebre Q	0	0,00	0	0,00	0	0,00	0	0,00
Hepatitis A	0	0,00	0	0,00	0	0,00	0	0,00
Hepatitis B, C, otras	1	0,97	0	0,00	0	0,00	0	0,00
Leptospirosis	0	0,00	0	0,00	0	0,00	0	0,00
Paperas	1	0,97	0	0,00	2	2,21	0	0,00
Tos convulsa	0	0,00	0	0,00	0	0,00	1	2,03
Varicela	0	0,00	0	0,00	1	1,11	0	0,00
VIH	0	0,00	0	0,00	0	0,00	0	0,00
Sida	0	0,00	0	0,00	0	0,00	0	0,00
Sífilis connatal	0	0,00	0	0,00	0	0,00	0	0,00
Tétanos	0	0,00	0	0,00	0	0,00	0	0,00
Enfermedad de Chagas (crónico)	0	0,00	0	0,00	0	0,00	0	0,00
Enfermedad de Chagas (agudo)	0	0,00	0	0,00	0	0,00	0	0,00



<div>  <div> Enfermedades de Notificación Obligatoria - 2009  </div> </div>									
CASOS NOTIFICADOS CONFIRMADOS DE MENINGITIS SUPURADA por departamento del mes de FEBRERO									
Acumulados desde el 1 de Enero de 2009 hasta el 28 de Febrero de 2009 (Semana Epidemiológica 1 a 8)									
POR AGENTE ETIOLOGICO Y SEROGRUPO EN ENFERMEDAD MENINGOCOCCICA	N° de casos FEBRERO (SEpi 5 a 8)	ACUMULADOS DEL PAIS A LA FECHA	Tasa período /100,000 hab	MONTEVIDEO N° ACUMULADO A LA FECHA	Tasa período /100,000 hab	CANELONES N° ACUMULADO A LA FECHA	Tasa período /100,000 hab	ARTIGAS N° ACUMULADO A LA FECHA	Tasa período /100,000 hab
(Población, censo fase I 2004)			3241003		1325968		485240		78019
Por <i>S.pneumoniae</i>	3	4	0,12	2	0,15	1	0,21	0	0,00
Por <i>H. Influenzae</i>	0	0	0,00	0	0,00	0	0,00	0	0,00
Por Otros gérmenes	0	0	0,00	0	0,00	0	0,00	0	0,00
Sin germen identificado	2	3	0,09	2	0,15	1	0,21	0	0,00
Enfermedad Meningococcica:	0	4	0,12	3	0,23	1	0,21	0	0,00
Serogrupo B	4	4							
Serogrupo C	0	0							
Otros	0	0							
Sin seroagrupar	0	0							



<div>  <div> Enfermedades de Notificación Obligatoria - 2009 </div>  </div>								
CASOS NOTIFICADOS CONFIRMADOS DE MENINGITIS SUPURADA por departamento del mes de FEBRERO								
Acumulados desde el 1 de Enero de 2009 hasta el 28 de Febrero de 2009 (Semana Epidemiológica 1 a 8)								
POR AGENTE ETIOLOGICO Y SEROGRUPO EN ENFERMEDAD MENINGOCOCCICA	CERRO LARGO N° ACUMULADO A LA FECHA	Tasa período /100,000 hab	COLONIA N° ACUMULADO A LA FECHA	Tasa período /100,000 hab	DURAZNO N° ACUMULADO A LA FECHA	Tasa período /100,000 hab	FLORES N° ACUMULADO A LA FECHA	Tasa período /100,000 hab
(Población, censo fase I 2004)		86564		119266		58859		25104
Por <i>S.pneumoniae</i>	0	0,00	0	0,00	0	0,00	0	0,00
Por <i>H. Influenzae</i>	0	0,00	0	0,00	0	0,00	0	0,00
Por Otros gérmenes	0	0,00	0	0,00	0	0,00	0	0,00
Sin germen identificado	0	0,00	0	0,00	0	0,00	0	0,00
Enfermedad Meningococcica:	0	0,00	0	0,00	0	0,00	0	0,00

<div>  <div> Enfermedades de Notificación Obligatoria - 2009 </div>  </div>								
CASOS NOTIFICADOS CONFIRMADOS DE MENINGITIS SUPURADA por departamento del mes de FEBRERO								
Acumulados desde el 1 de Enero de 2009 hasta el 28 de Febrero de 2009 (Semana Epidemiológica 1 a 8)								
POR AGENTE ETIOLOGICO Y SEROGRUPO EN ENFERMEDAD MENINGOCOCCICA	FLORIDA N° ACUMULADO A LA FECHA	Tasa período /100,000 hab	LAVALLEJA N° ACUMULADO A LA FECHA	Tasa período /100,000 hab	MALDONADO N° ACUMULADO A LA FECHA	Tasa período /100,000 hab	PAYSANDU N° ACUMULADO A LA FECHA	Tasa período /100,000 hab
(Población, censo fase I 2004)		68181		60925		140192		113244
Por <i>S.pneumoniae</i>	0	0,00	0	0,00	1	0,71	0	0,00
Por <i>H. Influenzae</i>	0	0,00	0	0,00	0	0,00	0	0,00
Por Otros gérmenes	0	0,00	0	0,00	0	0,00	0	0,00
Sin germen identificado	0	0,00	0	0,00	0	0,00	0	0,00
Enfermedad Meningococcica:	0	0,00	0	0,00	0	0,00	0	0,00



<div>  <div> Enfermedades de Notificación Obligatoria - 2009 </div>  </div>								
CASOS NOTIFICADOS CONFIRMADOS DE MENINGITIS SUPURADA por departamento del mes de FEBRERO								
Acumulados desde el 1 de Enero de 2009 hasta el 28 de Febrero de 2009 (Semana Epidemiológica 1 a 8)								
POR AGENTE ETIOLOGICO Y SEROGRUPO EN ENFERMEDAD MENINGOCOCCICA	RIO NEGRO N° ACUMULADO A LA FECHA	Tasa período /100,000 hab	RIVERA N° ACUMULADO A LA FECHA	Tasa período /100,000 hab	ROCHA N° ACUMULADO A LA FECHA	Tasa período /100,000 hab	SALTO N° ACUMULADO A LA FECHA	Tasa período /100,000 hab
(Población, censo fase I 2004)		53989		104921		69937		123120
Por <i>S.pneumoniae</i>	0	0,00	0	0,00	0	0,00	0	0,00
Por <i>H. Influenzae</i>	0	0,00	0	0,00	0	0,00	0	0,00
Por Otros gérmenes	0	0,00	0	0,00	0	0,00	0	0,00
Sin germen identificado	0	0,00	0	0,00	0	0,00	0	0,00
Enfermedad Meningococcica:	0	0,00	0	0,00	0	0,00	0	0,00



<div>  <div> Enfermedades de Notificación Obligatoria - 2009 </div>  </div>								
CASOS NOTIFICADOS CONFIRMADOS DE MENINGITIS SUPURADA por departamento del mes de FEBRERO								
Acumulados desde el 1 de Enero de 2009 hasta el 28 de Febrero de 2009 (Semana Epidemiológica 1 a 8)								
POR AGENTE ETIOLOGICO Y SEROGRUPO EN ENFERMEDAD MENINGOCOCCICA	SAN JOSE N° ACUMULADO A LA FECHA	Tasa período /100,000 hab	SORIANO N° ACUMULADO A LA FECHA	Tasa período /100,000 hab	TACUAREMBO N° ACUMULADO A LA FECHA	Tasa período /100,000 hab	TREINTA Y TRES N° ACUMULADO A LA FECHA	Tasa período /100,000 hab
(Población, censo fase I 2004)		103104		84563		90489		49318
Por <i>S.pneumoniae</i>	0	0,00	0	0,00	0	0,00	0	0,00
Por <i>H. Influenzae</i>	0	0,00	0	0,00	0	0,00	0	0,00
Por Otros gérmenes	0	0,00	0	0,00	0	0,00	0	0,00
Sin germen identificado	0	0,00	0	0,00	0	0,00	0	0,00
Enfermedad Meningococcica:	1	0,97	0	0,00	0	0,00	0	0,00



Enfermedades de Notificación Obligatoria - 2009				
				
CASOS NOTIFICADOS CONFIRMADOS DE EVENTOS IMPORTADOS del mes de FEBRERO		CASOS NOTIFICADOS DE ENFERMEDADES TRANSMITIDAS POR ALIMENTOS del mes de FEBRERO		
EVENTOS	ACUMULADOS DEL PAIS A LA FECHA (Semana Epidemiológica 1 a 8)	Departamento	Total de Afectados (Semana Epidemiológica 5 a 8)	Agente
Dengue	2	Durazno	2	Estafilococo
Malaria	1	Maldonado	15	sin identificar
Fiebre Tifoidea	0	Maldonado	3	Salmonella sp
<p>No se registran en el pais casos autóctonos de: Difteria, Sarampion, Rubeola, Fiebre amarilla, Cólera, SARS, Poliomielitis, Rabia, Tétanos neonatal, Creutzfeldt-Jakob, Fiebre Tifoidea.</p>				



<div>  <div> Enfermedades de Notificación Obligatoria - 2009 </div>  </div>									
CASOS NOTIFICADOS CONFIRMADOS por departamento del mes de MARZO									
Acumulados desde el 1 de Enero de 2009 hasta el 31 de Marzo de 2009 (Semana Epidemiológica 1 a 13)									
EVENTO	N° de casos MARZO (SEpi 9 a	ACUMULADOS DEL PAIS A LA FECHA	Tasa período /100,000 hab	MONTEVIDEO N° ACUMULADO A LA FECHA	Tasa período /100,000 hab	CANELONES N° ACUMULADO A LA FECHA	Tasa período /100,000 hab	ARTIGAS N° ACUMULADO A LA FECHA	Tasa período /100,000 hab
Población: Censo fase I 2004			3241003		1325968		485240		78019
Hantavirus	1	2	0,06	1	0,08	0	0,00	0	0,00
Brucelosis	0	14	0,43	0	0,00	0	0,00	0	0,00
Carbunco	0	2	0,06	0	0,00	0	0,00	0	0,00
Fiebre Q	0	0	0,00	0	0,00	0	0,00	0	0,00
Hepatitis A	34	81	2,50	62	4,68	7	1,44	0	0,00
Hepatitis B, C, otras	10	67	2,07	52	3,92	12	2,47	1	1,28
Leptospirosis	8	16	0,49	3	0,23	2	0,41	0	0,00
Paperas	32	68	2,10	44	3,32	5	1,03	1	1,28
Tos convulsa	3	10	0,31	7	0,53	1	0,21	0	0,00
Varicela	42	106	3,27	50	3,77	14	2,89	2	2,56
VIH	26	74	2,28	54	4,07	2	0,41	0	0,00
Sida	3	24	0,74	15	1,13	0	0,00	1	1,28
Sífilis connatal	19	38	1,17	32	2,41	2	0,41	0	0,00
Tétanos	0	0	0,00	0	0,00	0	0,00	0	0,00
Enfermedad de Chagas (crónico)	3	18	0,56	15	1,13	1	0,21	0	0,00
Enfermedad de Chagas (agudo)	0	0	0,00	0	0,00	0	0,00	0	0,00



Los datos presentados son considerados preliminares.



<div>  <div> Enfermedades de Notificación Obligatoria - 2009  </div> </div>								
CASOS NOTIFICADOS CONFIRMADOS por departamento del mes de MARZO								
Acumulados desde el 1 de Enero de 2009 hasta el 31 de Marzo de 2009 (Semana Epidemiológica 1 a 13)								
EVENTO	CERRO LARGO N° ACUMULADO A LA FECHA	Tasa período /100,000 hab	COLONIA N° ACUMULADO A LA FECHA	Tasa período /100,000 hab	DURAZNO N° ACUMULADO A LA FECHA	Tasa período /100,000 hab	FLORES N° ACUMULADO A LA FECHA	Tasa período /100,000 hab
Población: Censo fase I 2004		86564		119266		58859		25104
Hantavirus	0	0,00	0	0,00	0	0,00	0	0,00
Brucelosis	0	0,00	0	0,00	0	0,00	0	0,00
Carbunco	0	0,00	0	0,00	2	3,40	0	0,00
Fiebre Q	0	0,00	0	0,00	0	0,00	0	0,00
Hepatitis A	0	0,00	1	0,84	0	0,00	0	0,00
Hepatitis B, C, otras	0	0,00	0	0,00	0	0,00	1	3,98
Leptospirosis	0	0,00	3	2,52	0	0,00	0	0,00
Paperas	2	2,31	2	1,68	0	0,00	0	0,00
Tos convulsa	1	1,16	0	0,00	0	0,00	0	0,00
Varicela	4	4,62	8	6,71	0	0,00	0	0,00
VIH	1	1,16	1	0,84	0	0,00	0	0,00
Sida	0	0,00	0	0,00	0	0,00	0	0,00
Sífilis connatal	1	1,16	0	0,00	0	0,00	0	0,00
Tétanos	0	0,00	0	0,00	0	0,00	0	0,00
Enfermedad de Chagas (crónico)	0	0,00	0	0,00	0	0,00	0	0,00
Enfermedad de Chagas (agudo)	0	0,00	0	0,00	0	0,00	0	0,00



<div>  <div> Enfermedades de Notificación Obligatoria - 2009  </div> </div>								
CASOS NOTIFICADOS CONFIRMADOS por departamento del mes de MARZO								
Acumulados desde el 1 de Enero de 2009 hasta el 31 de Marzo de 2009 (Semana Epidemiológica 1 a 13)								
EVENTO	FLORIDA N° ACUMULADO A LA FECHA	Tasa período /100,000 hab	LAVALLEJA N° ACUMULADO A LA FECHA	Tasa período /100,000 hab	MALDONADO N° ACUMULADO A LA FECHA	Tasa período /100,000 hab	PAYSANDU N° ACUMULADO A LA FECHA	Tasa período /100,000 hab
Población: Censo fase I 2004		68181		60925		140192		113244
Hantavirus	0	0,00	0	0,00	0	0,00	0	0,00
Brucelosis	0	0,00	0	0,00	0	0,00	0	0,00
Carbunco	0	0,00	0	0,00	0	0,00	0	0,00
Fiebre Q	0	0,00	0	0,00	0	0,00	0	0,00
Hepatitis A	1	1,47	0	0,00	1	0,71	0	0,00
Hepatitis B, C, otras	2	2,93	3	4,92	3	2,14	0	0,00
Leptospirosis	0	0,00	1	1,64	0	0,00	1	0,88
Paperas	0	0,00	0	0,00	4	2,85	3	2,65
Tos convulsa	0	0,00	0	0,00	0	0,00	0	0,00
Varicela	2	2,93	0	0,00	9	6,42	5	4,42
VIH	0	0,00	0	0,00	11	7,85	0	0,00
Sida	1	1,47	0	0,00	3	2,14	2	1,77
Sífilis connatal	1	1,47	0	0,00	1	0,71	0	0,00
Tétanos	0	0,00	0	0,00	0	0,00	0	0,00
Enfermedad de Chagas (crónico)	1	0,00	0	0,00	0	0,00	0	0,00
Enfermedad de Chagas (agudo)	0	0,00	0	0,00	0	0,00	0	0,00



<div>  <div> Enfermedades de Notificación Obligatoria - 2009  </div> </div>								
CASOS NOTIFICADOS CONFIRMADOS por departamento del mes de MARZO								
Acumulados desde el 1 de Enero de 2009 hasta el 31 de Marzo de 2009 (Semana Epidemiológica 1 a 13)								
EVENTO	RIO NEGRO N° ACUMULADO A LA FECHA	Tasa período /100,000 hab	RIVERA N° ACUMULADO A LA FECHA	Tasa período /100,000 hab	ROCHA N° ACUMULADO A LA FECHA	Tasa período /100,000 hab	SALTO N° ACUMULADO A LA FECHA	Tasa período /100,000 hab
Población: Censo fase I 2004		53989		104921		69937		123120
Hantavirus	0	0,00	0	0,00	0	0,00	0	0,00
Brucelosis	0	0,00	0	0,00	14	20,02	0	0,00
Carbunco	0	0,00	0	0,00	0	0,00	0	0,00
Fiebre Q	0	0,00	0	0,00	0	0,00	0	0,00
Hepatitis A	1	1,85	0	0,00	0	0,00	0	0,00
Hepatitis B, C, otras	0	0,00	3	2,86	1	1,43	3	2,44
Leptospirosis	1	1,85	0	0,00	1	1,43	0	0,00
Paperas	1	1,85	0	0,00	2	2,86	1	0,81
Tos convulsa	0	0,00	0	0,00	0	0,00	0	0,00
Varicela	0	0,00	0	0,00	0	0,00	4	3,25
VIH	0	0,00	3	2,86	1	1,43	2	1,62
Sida	0	0,00	1	0,95	0	0,00	0	0,00
Sífilis connatal	0	0,00	0	0,00	0	0,00	0	0,00
Tétanos	0	0,00	0	0,00	0	0,00	0	0,00
Enfermedad de Chagas (crónico)	0	0,00	0	0,00	0	0,00	1	0,81
Enfermedad de Chagas (agudo)	0	0,00	0	0,00	0	0,00	0	0,00



<div>  <div> Enfermedades de Notificación Obligatoria - 2009 </div>  </div>								
CASOS NOTIFICADOS CONFIRMADOS por departamento del mes de MARZO								
Acumulados desde el 1 de Enero de 2009 hasta el 31 de Marzo de 2009 (Semana Epidemiológica 1 a 13)								
EVENTO	SAN JOSE N° ACUMULADO A LA FECHA	Tasa período /100,000 hab	SORIANO N° ACUMULADO A LA FECHA	Tasa período /100,000 hab	TACUAREMBO N° ACUMULADO A LA FECHA	Tasa período /100,000 hab	TREINTA Y TRES N° ACUMULADO A LA FECHA	Tasa período /100,000 hab
Población: Censo fase I 2004		103104		84563		90489		49318
Hantavirus	1	0,97	0	0,00	0	0,00	0	0,00
Brucelosis	0	0,00	0	0,00	0	0,00	0	0,00
Carbunco	0	0,00	0	0,00	0	0,00	0	0,00
Fiebre Q	0	0,00	0	0,00	0	0,00	0	0,00
Hepatitis A	0	0,00	0	0,00	0	0,00	0	0,00
Hepatitis B, C, otras	1	0,97	1	1,18	0	0,00	0	0,00
Leptospirosis	2	1,94	3	3,55	0	0,00	0	0,00
Paperas	1	0,97	0	0,00	3	3,32	0	0,00
Tos convulsa	0	0,00	0	0,00	0	0,00	1	2,03
Varicela	3	2,91	0	0,00	4	4,42	1	2,03
VIH	0	0,00	0	0,00	0	0,00	0	0,00
Sida	1	0,97	0	0,00	0	0,00	0	0,00
Sífilis connatal	0	0,00	0	0,00	1	1,11	0	0,00
Tétanos	0	0,00	0	0,00	0	0,00	0	0,00
Enfermedad de Chagas (crónico)	0	0,00	0	0,00	0	0,00	0	0,00
Enfermedad de Chagas (agudo)	0	0,00	0	0,00	0	0,00	0	0,00



<div>  <div> Enfermedades de Notificación Obligatoria - 2009  </div> </div>									
CASOS NOTIFICADOS CONFIRMADOS por departamento del mes de MARZO									
Acumulados desde el 1 de Enero de 2009 hasta el 31 de Marzo de 2009 (Semana Epidemiológica 1 a 13)									
POR AGENTE ETIOLOGICO Y SEROGRUPO EN ENFERMEDAD MENINGOCOCCICA	N° de casos MARZO (SEpi 9 a 13)	ACUMULADOS DEL PAIS A LA FECHA	Tasa período /100,000 hab	MONTEVIDEO N° ACUMULADO A LA FECHA	Tasa período /100,000 hab	CANELONES N° ACUMULADO A LA FECHA	Tasa período /100,000 hab	ARTIGAS N° ACUMULADO A LA FECHA	Tasa período /100,000 hab
(Población, censo fase I 2004)			3241003		1325968		485240		78019
Por <i>S.pneumoniae</i>	0	4	0,12	2	0,15	2	0,41	0	0,00
Por <i>H. Influenzae</i>	1	1	0,03	0	0,00	1	0,21	0	0,00
Por Otros gérmenes	0	0	0,00	0	0,00	0	0,00	0	0,00
Sin germen identificado	3	7	0,22	4	0,30	1	0,21	0	0,00
Enfermedad Meningococcica:	1	5	0,15	4	0,30	1	0,21	0	0,00
Serogrupo B	1	5							
Serogrupo C	0	0							
Otros	0	0							
Sin seroagrupar	0	0							



<div>  <div> Enfermedades de Notificación Obligatoria - 2009 </div>  </div>								
CASOS NOTIFICADOS CONFIRMADOS por departamento del mes de MARZO								
Acumulados desde el 1 de Enero de 2009 hasta el 31 de Marzo de 2009 (Semana Epidemiológica 1 a 13)								
POR AGENTE ETIOLOGICO Y SEROGRUPO EN ENFERMEDAD MENINGOCOCCICA	CERRO LARGO N° ACUMULADO A LA FECHA	Tasa período /100,000 hab	COLONIA N° ACUMULADO A LA FECHA	Tasa período /100,000 hab	DURAZNO N° ACUMULADO A LA FECHA	Tasa período /100,000 hab	FLORES N° ACUMULADO A LA FECHA	Tasa período /100,000 hab
(Población, censo fase I 2004)		86564		119266		58859		25104
Por <i>S.pneumoniae</i>	0	0,00	0	0,00	0	0,00	0	0,00
Por <i>H. Influenzae</i>	0	0,00	0	0,00	0	0,00	0	0,00
Por Otros gérmenes	0	0,00	0	0,00	0	0,00	0	0,00
Sin germen identificado	0	0,00	0	0,00	0	0,00	0	0,00
Enfermedad Meningococcica:	0	0,00	0	0,00	0	0,00	0	0,00



<div>  <div> Enfermedades de Notificación Obligatoria - 2009 </div>  </div>								
CASOS NOTIFICADOS CONFIRMADOS por departamento del mes de MARZO								
Acumulados desde el 1 de Enero de 2009 hasta el 31 de Marzo de 2009 (Semana Epidemiológica 1 a 13)								
POR AGENTE ETIOLOGICO Y SEROGRUPO EN ENFERMEDAD MENINGOCOCCICA	FLORIDA N° ACUMULADO A LA FECHA	Tasa período /100,000 hab	LAVALLEJA N° ACUMULADO A LA FECHA	Tasa período /100,000 hab	MALDONADO N° ACUMULADO A LA FECHA	Tasa período /100,000 hab	PAYSANDU N° ACUMULADO A LA FECHA	Tasa período /100,000 hab
(Población, censo fase I 2004)		68181		60925		140192		113244
Por <i>S.pneumoniae</i>	0	0,00	0	0,00	1	0,71	0	0,00
Por <i>H. Influenzae</i>	0	0,00	0	0,00	0	0,00	0	0,00
Por Otros gérmenes	0	0,00	0	0,00	0	0,00	0	0,00
Sin germen identificado	0	0,00	0	0,00	1	0,71	0	0,00
Enfermedad Meningococcica:	0	0,00	0	0,00	0	0,00	0	0,00



<div>  <div> Enfermedades de Notificación Obligatoria - 2009 </div>  </div>								
CASOS NOTIFICADOS CONFIRMADOS por departamento del mes de MARZO								
Acumulados desde el 1 de Enero de 2009 hasta el 31 de Marzo de 2009 (Semana Epidemiológica 1 a 13)								
POR AGENTE ETIOLOGICO Y SEROGRUPO EN ENFERMEDAD MENINGOCOCCICA	RIO NEGRO N° ACUMULADO A LA FECHA	Tasa período /100,000 hab	RIVERA N° ACUMULADO A LA FECHA	Tasa período /100,000 hab	ROCHA N° ACUMULADO A LA FECHA	Tasa período /100,000 hab	SALTO N° ACUMULADO A LA FECHA	Tasa período /100,000 hab
(Población, censo fase I 2004)		53989		104921		69937		123120
Por <i>S.pneumoniae</i>	0	0,00	0	0,00	0	0,00	0	0,00
Por <i>H. Influenzae</i>	0	0,00	0	0,00	0	0,00	0	0,00
Por Otros gérmenes	0	0,00	0	0,00	0	0,00	0	0,00
Sin germen identificado	0	0,00	0	0,00	0	0,00	0	0,00
Enfermedad Meningococcica:	0	0,00	0	0,00	0	0,00	0	0,00



<div>  <div> Enfermedades de Notificación Obligatoria - 2009 </div>  </div>								
CASOS NOTIFICADOS CONFIRMADOS por departamento del mes de MARZO								
Acumulados desde el 1 de Enero de 2009 hasta el 31 de Marzo de 2009 (Semana Epidemiológica 1 a 13)								
POR AGENTE ETIOLOGICO Y SEROGRUPO EN ENFERMEDAD MENINGOCOCCICA	SAN JOSE N° ACUMULADO A LA FECHA	Tasa período /100,000 hab	SORIANO N° ACUMULADO A LA FECHA	Tasa período /100,000 hab	TACUAREMBO N° ACUMULADO A LA FECHA	Tasa período /100,000 hab	TREINTA Y TRES N° ACUMULADO A LA FECHA	Tasa período /100,000 hab
(Población, censo fase I 2004)		103104		84563		90489		49318
Por <i>S.pneumoniae</i>	0	0,00	0	0,00	0	0,00	0	0,00
Por <i>H. Influenzae</i>	0	0,00	0	0,00	0	0,00	0	0,00
Por Otros gérmenes	0	0,00	0	0,00	0	0,00	0	0,00
Sin germen identificado	0	0,00	0	0,00	0	0,00	0	0,00
Enfermedad Meningococcica:	1	0,97	0	0,00	0	0,00	0	0,00



Enfermedades de Notificación Obligatoria - 2009				
				
CASOS NOTIFICADOS CONFIRMADOS DE EVENTOS IMPORTADOS del mes de MARZO		CASOS NOTIFICADOS DE ENFERMEDADES TRANSMITIDAS POR ALIMENTOS del mes de MARZO		
EVENTOS	ACUMULADOS DEL PAIS A LA FECHA (Semana Epidemiológica 1 a 13)	Departamento	Total de Afectados (Semana Epidemiológica 9 a13)	Agente
Dengue	3	Durazno	2	Estafilococo
Malaria	1	Maldonado	15	sin identificar
Fiebre Tifoidea	0	Maldonado	3	Salmonella sp
<p>No se registran en el pais casos autóctonos de: Difteria, Sarampion, Rubeola, Fiebre amarilla, Cólera, SARS, Poliomielitis, Rabia, Tétanos neonatal, Creutzfeldt-Jakob, Fiebre Tifoidea.</p>				



<div>  <div> Enfermedades de Notificación Obligatoria - 2009 </div>  </div>									
CASOS NOTIFICADOS CONFIRMADOS por departamento del mes de ABRIL									
Acumulados desde el 1 de Enero de 2009 hasta el 30 de Abril de 2009 (Semana Epidemiológica 1 a 17)									
EVENTO	N° de casos ABRIL (SEpi 14 a 17)	ACUMULADOS DEL PAIS A LA FECHA	Tasa período /100,000 hab	MONTEVIDEO N° ACUMULADO A LA FECHA	Tasa período /100,000 hab	CANELONES N° ACUMULADO A LA FECHA	Tasa período /100,000 hab	ARTIGAS N° ACUMULADO A LA FECHA	Tasa período /100,000 hab
Población: Censo fase I 2004			3241003		1325968		485240		78019
Hantavirus	0	2	0,06	1	0,08	0	0,00	0	0,00
Brucelosis	0	14	0,43	0	0,00	0	0,00	0	0,00
Carbunco	0	2	0,06	0	0,00	0	0,00	0	0,00
Fiebre Q	0	0	0,00	0	0,00	0	0,00	0	0,00
Hepatitis A	32	113	3,49	81	6,11	14	2,89	0	0,00
Hepatitis B, C, otras	19	106	3,27	86	6,49	4	0,82	1	1,28
Leptospirosis	2	18	0,56	4	0,30	2	0,41	0	0,00
Paperas	19	87	2,68	55	4,15	6	1,24	1	1,28
Tos convulsa	3	13	0,40	10	0,75	1	0,21	0	0,00
Varicela	59	165	5,09	64	4,83	17	3,50	10	12,82
VIH	13	87	2,68	66	4,98	2	0,41	0	0,00
Sida	2	26	0,80	17	1,28	0	0,00	1	1,28
Sífilis connatal	15	102	3,15	89	6,71	4	0,82	0	0,00
Tétanos	0	0	0,00	0	0,00	0	0,00	0	0,00
Enfermedad de Chagas (crónico)	4	22	0,68	19	1,43	1	0,21	0	0,00
Enfermedad de Chagas (agudo)	0	0	0,00	0	0,00	0	0,00	0	0,00
Los datos presentados son considerados preliminares.									



<div>  <div> Enfermedades de Notificación Obligatoria - 2009 </div>  </div>								
CASOS NOTIFICADOS CONFIRMADOS por departamento del mes de ABRIL								
Acumulados desde el 1 de Enero de 2009 hasta el 30 de Abril de 2009 (Semana Epidemiológica 1 a 17)								
EVENTO	CERRO LARGO N° ACUMULADO A LA FECHA	Tasa período /100,000 hab	COLONIA N° ACUMULADO A LA FECHA	Tasa período /100,000 hab	DURAZNO N° ACUMULADO A LA FECHA	Tasa período /100,000 hab	FLORES N° ACUMULADO A LA FECHA	Tasa período /100,000 hab
Población: Censo fase I 2004		86564		119266		58859		25104
Hantavirus	0	0,00	0	0,00	0	0,00	0	0,00
Brucelosis	0	0,00	0	0,00	0	0,00	0	0,00
Carbunco	0	0,00	0	0,00	2	3,40	0	0,00
Fiebre Q	0	0,00	0	0,00	0	0,00	0	0,00
Hepatitis A	1	1,16	1	0,84	0	0,00	0	0,00
Hepatitis B, C, otras	0	0,00	0	0,00	0	0,00	1	3,98
Leptospirosis	0	0,00	3	2,52	0	0,00	0	0,00
Paperas	2	2,31	2	1,68	0	0,00	0	0,00
Tos convulsa	1	1,16	0	0,00	0	0,00	0	0,00
Varicela	15	17,33	9	7,55	0	0,00	2	7,97
VIH	0	0,00	1	0,84	0	0,00	0	0,00
Sida	0	0,00	0	0,00	0	0,00	0	0,00
Sífilis connatal	1	1,16	0	0,00	1	1,70	0	0,00
Tétanos	0	0,00	0	0,00	0	0,00	0	0,00
Enfermedad de Chagas (crónico)	0	0,00	0	0,00	0	0,00	0	0,00
Enfermedad de Chagas (agudo)	0	0,00	0	0,00	0	0,00	0	0,00



<div>  <div> Enfermedades de Notificación Obligatoria - 2009  </div> </div>								
CASOS NOTIFICADOS CONFIRMADOS por departamento del mes de ABRIL								
Acumulados desde el 1 de Enero de 2009 hasta el 30 de Abril de 2009 (Semana Epidemiológica 1 a 17)								
EVENTO	FLORIDA N° ACUMULADO A LA FECHA	Tasa período /100,000 hab	LAVALLEJA N° ACUMULADO A LA FECHA	Tasa período /100,000 hab	MALDONADO N° ACUMULADO A LA FECHA	Tasa período /100,000 hab	PAYSANDU N° ACUMULADO A LA FECHA	Tasa período /100,000 hab
Población: Censo fase I 2004		68181		60925		140192		113244
Hantavirus	0	0,00	0	0,00	0	0,00	0	0,00
Brucelosis	0	0,00	0	0,00	0	0,00	0	0,00
Carbunco	0	0,00	0	0,00	0	0,00	0	0,00
Fiebre Q	0	0,00	0	0,00	0	0,00	0	0,00
Hepatitis A	1	1,47	1	1,64	2	1,43	1	0,88
Hepatitis B, C, otras	1	1,47	4	6,57	3	2,14	2	1,77
Leptospirosis	0	0,00	1	1,64	0	0,00	0	0,00
Paperas	0	0,00	0	0,00	7	4,99	4	3,53
Tos convulsa	0	0,00	0	0,00	0	0,00	0	0,00
Varicela	5	7,33	1	1,64	14	9,99	7	6,18
VIH	0	0,00	0	0,00	12	8,56	0	0,00
Sida	1	1,47	0	0,00	3	2,14	2	1,77
Sífilis connatal	3	4,40	1	1,64	1	0,71	0	0,00
Tétanos	0	0,00	0	0,00	0	0,00	0	0,00
Enfermedad de Chagas (crónico)	1	1,47	0	0,00	0	0,00	0	0,00
Enfermedad de Chagas (agudo)	0	0,00	0	0,00	0	0,00	0	0,00



<div>  <div> Enfermedades de Notificación Obligatoria - 2009  </div> </div>								
CASOS NOTIFICADOS CONFIRMADOS por departamento del mes de ABRIL								
Acumulados desde el 1 de Enero de 2009 hasta el 30 de Abril de 2009 (Semana Epidemiológica 1 a 17)								
EVENTO	RIO NEGRO N° ACUMULADO A LA FECHA	Tasa período /100,000 hab	RIVERA N° ACUMULADO A LA FECHA	Tasa período /100,000 hab	ROCHA N° ACUMULADO A LA FECHA	Tasa período /100,000 hab	SALTO N° ACUMULADO A LA FECHA	Tasa período /100,000 hab
Población: Censo fase I 2004		53989		104921		69937		123120
Hantavirus	0	0,00	0	0,00	0	0,00	0	0,00
Brucelosis	0	0,00	0	0,00	14	20,02	0	0,00
Carbunco	0	0,00	0	0,00	0	0,00	0	0,00
Fiebre Q	0	0,00	0	0,00	0	0,00	0	0,00
Hepatitis A	1	1,85	0	0,00	2	2,86	0	0,00
Hepatitis B, C, otras	0	0,00	0	0,00	1	1,43	3	2,44
Leptospirosis	0	0,00	1	0,95	2	2,86	0	0,00
Paperas	1	1,85	0	0,00	2	2,86	3	2,44
Tos convulsa	0	0,00	0	0,00	0	0,00	0	0,00
Varicela	1	1,85	0	0,00	0	0,00	4	3,25
VIH	0	0,00	3	2,86	1	1,43	2	1,62
Sida	0	0,00	1	0,95	0	0,00	2	1,62
Sífilis connatal	0	0,00	0	0,00	0	0,00	0	0,00
Tétanos	0	0,00	0	0,00	0	0,00	0	0,00
Enfermedad de Chagas (crónico)	0	0,00	0	0,00	0	0,00	1	0,81
Enfermedad de Chagas (agudo)	0	0,00	0	0,00	0	0,00	0	0,00



<div>  <div> Enfermedades de Notificación Obligatoria - 2009 </div>  </div>								
CASOS NOTIFICADOS CONFIRMADOS por departamento del mes de ABRIL								
Acumulados desde el 1 de Enero de 2009 hasta el 30 de Abril de 2009 (Semana Epidemiológica 1 a 17)								
EVENTO	SAN JOSE N° ACUMULADO A LA FECHA	Tasa período /100,000 hab	SORIANO N° ACUMULADO A LA FECHA	Tasa período /100,000 hab	TACUAREMBO N° ACUMULADO A LA FECHA	Tasa período /100,000 hab	TREINTA Y TRES N° ACUMULADO A LA FECHA	Tasa período /100,000 hab
Población: Censo fase I 2004		103104		84563		90489		49318
Hantavirus	1	0,97	0	0,00	0	0,00	0	0,00
Brucelosis	0	0,00	0	0,00	0	0,00	0	0,00
Carbunco	0	0,00	0	0,00	0	0,00	0	0,00
Fiebre Q	0	0,00	0	0,00	0	0,00	0	0,00
Hepatitis A	0	0,00	0	0,00	0	0,00	0	0,00
Hepatitis B, C, otras	0	0,00	1	1,18	0	0,00	0	0,00
Leptospirosis	2	1,94	3	3,55	0	0,00	0	0,00
Paperas	1	0,97	0	0,00	3	3,32	1	2,03
Tos convulsa	0	0,00	0	0,00	0	0,00	1	2,03
Varicela	8	7,76	0	0,00	11	12,16	3	6,08
VIH	0	0,00	0	0,00	0	0,00	0	0,00
Sida	1	0,97	0	0,00	0	0,00	0	0,00
Sífilis connatal	1	0,97	0	0,00	1	1,11	0	0,00
Tétanos	0	0,00	0	0,00	0	0,00	0	0,00
Enfermedad de Chagas (crónico)	0	0,00	0	0,00	0	0,00	0	0,00
Enfermedad de Chagas (agudo)	0	0,00	0	0,00	0	0,00	0	0,00



<div>  <div> Enfermedades de Notificación Obligatoria - 2009  </div> </div>									
CASOS NOTIFICADOS CONFIRMADOS por departamento del mes de ABRIL									
Acumulados desde el 1 de Enero de 2009 hasta el 30 de Abril de 2009 (Semana Epidemiológica 1 a 17)									
POR AGENTE ETIOLOGICO Y SEROGRUPO EN ENFERMEDAD MENINGOCOCCICA	N° de casos ABRIL (SEpi 14 a 17)	ACUMULADOS DEL PAIS A LA FECHA	Tasa período /100,000 hab	MONTEVIDEO N° ACUMULADO A LA FECHA	Tasa período /100,000 hab	CANELONES N° ACUMULADO A LA FECHA	Tasa período /100,000 hab	ARTIGAS N° ACUMULADO A LA FECHA	Tasa período /100,000 hab
(Población, censo fase I 2004)			3241003		1325968		485240		78019
Por <i>S.pneumoniae</i>	2	6	0,19	3	0,23	2	0,41	0	0,00
Por <i>H. Influenzae</i>	1	2	0,06	0	0,00	1	0,21	0	0,00
Por Otros gérmenes	0	0	0,00	1	0,08	0	0,00	0	0,00
Sin germen identificado	3	10	0,31	3	0,23	1	0,21	0	0,00
Enfermedad Meningococcica:	2	7	0,22	4	0,30	1	0,21	0	0,00
Serogrupo B	2	7							
Serogrupo C	0	0							
Otros	0	0							
Sin seroagrupar	0	0							



<div>  <div> Enfermedades de Notificación Obligatoria - 2009 </div>  </div>								
CASOS NOTIFICADOS CONFIRMADOS por departamento del mes de ABRIL								
Acumulados desde el 1 de Enero de 2009 hasta el 30 de Abril de 2009 (Semana Epidemiológica 1 a 17)								
POR AGENTE ETIOLOGICO Y SEROGRUPO EN ENFERMEDAD MENINGOCOCCICA	CERRO LARGO N° ACUMULADO A LA FECHA	Tasa período /100,000 hab	COLONIA N° ACUMULADO A LA FECHA	Tasa período /100,000 hab	DURAZNO N° ACUMULADO A LA FECHA	Tasa período /100,000 hab	FLORES N° ACUMULADO A LA FECHA	Tasa período /100,000 hab
(Población, censo fase I 2004)		86564		119266		58859		25104
Por <i>S.pneumoniae</i>	0	0,00	0	0,00	0	0,00	0	0,00
Por <i>H. Influenzae</i>	0	0,00	0	0,00	0	0,00	0	0,00
Por Otros gérmenes	0	0,00	0	0,00	0	0,00	0	0,00
Sin germen identificado	0	0,00	0	0,00	0	0,00	0	0,00
Enfermedad Meningococcica:	0	0,00	1	0,84	0	0,00	0	0,00



<div>  <div> Enfermedades de Notificación Obligatoria - 2009 </div>  </div>								
CASOS NOTIFICADOS CONFIRMADOS por departamento del mes de ABRIL								
Acumulados desde el 1 de Enero de 2009 hasta el 30 de Abril de 2009 (Semana Epidemiológica 1 a 17)								
POR AGENTE ETIOLOGICO Y SEROGRUPO EN ENFERMEDAD MENINGOCOCCICA	FLORIDA N° ACUMULADO A LA FECHA	Tasa período /100,000 hab	LAVALLEJA N° ACUMULADO A LA FECHA	Tasa período /100,000 hab	MALDONADO N° ACUMULADO A LA FECHA	Tasa período /100,000 hab	PAYSANDU N° ACUMULADO A LA FECHA	Tasa período /100,000 hab
(Población, censo fase I 2004)		68181		60925		140192		113244
Por <i>S.pneumoniae</i>	0	0,00	0	0,00	1	0,71	0	0,00
Por <i>H. Influenzae</i>	0	0,00	0	0,00	0	0,00	0	0,00
Por Otros gérmenes	0	0,00	0	0,00	0	0,00	0	0,00
Sin germen identificado	0	0,00	0	0,00	1	0,71	0	0,00
Enfermedad Meningococcica:	0	0,00	0	0,00	0	0,00	1	0,88



<div>  <div> Enfermedades de Notificación Obligatoria - 2009 </div>  </div>								
CASOS NOTIFICADOS CONFIRMADOS por departamento del mes de ABRIL								
Acumulados desde el 1 de Enero de 2009 hasta el 30 de Abril de 2009 (Semana Epidemiológica 1 a 17)								
POR AGENTE ETIOLOGICO Y SEROGRUPO EN ENFERMEDAD MENINGOCOCCICA	RIO NEGRO N° ACUMULADO A LA FECHA	Tasa período /100,000 hab	RIVERA N° ACUMULADO A LA FECHA	Tasa período /100,000 hab	ROCHA N° ACUMULADO A LA FECHA	Tasa período /100,000 hab	SALTO N° ACUMULADO A LA FECHA	Tasa período /100,000 hab
(Población, censo fase I 2004)		53989		104921		69937		123120
Por <i>S.pneumoniae</i>	1	1,85	0	0,00	0	0,00	0	0,00
Por <i>H. Influenzae</i>	0	0,00	0	0,00	0	0,00	0	0,00
Por Otros gérmenes	0	0,00	0	0,00	0	0,00	0	0,00
Sin germen identificado	0	0,00	0	0,00	0	0,00	0	0,00
Enfermedad Meningococcica:	0	0,00	0	0,00	0	0,00	0	0,00



<div>  <div> Enfermedades de Notificación Obligatoria - 2009 </div>  </div>								
CASOS NOTIFICADOS CONFIRMADOS por departamento del mes de ABRIL								
Acumulados desde el 1 de Enero de 2009 hasta el 30 de Abril de 2009 (Semana Epidemiológica 1 a 17)								
POR AGENTE ETIOLOGICO Y SEROGRUPO EN ENFERMEDAD MENINGOCOCCICA	SAN JOSE N° ACUMULADO A LA FECHA	Tasa período /100,000 hab	SORIANO N° ACUMULADO A LA FECHA	Tasa período /100,000 hab	TACUAREMBO N° ACUMULADO A LA FECHA	Tasa período /100,000 hab	TREINTA Y TRES N° ACUMULADO A LA FECHA	Tasa período /100,000 hab
(Población, censo fase I 2004)		103104		84563		90489		49318
Por <i>S.pneumoniae</i>	0	0,00	0	0,00	0	0,00	0	0,00
Por <i>H. Influenzae</i>	0	0,00	0	0,00	0	0,00	0	0,00
Por Otros gérmenes	0	0,00	0	0,00	0	0,00	0	0,00
Sin germen identificado	0	0,00	0	0,00	0	0,00	0	0,00
Enfermedad Meningococcica:	1	0,97	0	0,00	0	0,00	0	0,00



<div>  <div> Enfermedades de Notificación Obligatoria - 2009 </div>  </div>				
CASOS NOTIFICADOS CONFIRMADOS DE EVENTOS IMPORTADOS del mes de ABRIL		CASOS NOTIFICADOS DE ENFERMEDADES TRANSMITIDAS POR ALIMENTOS del mes de ABRIL		
EVENTOS	ACUMULADOS DEL PAIS A LA FECHA (Semana Epidemiológica 1 a 17)	Departamento	Total de Afectados (Semana Epidemiológica 14 a 17)	Agente
Dengue	3	COLONIA	20	SHIGELLA SONNEI
Malaria	1	SALTO	40	ESTAFILOCOCO AUREUS
Fiebre Tifoidea	0	SAN JOSÉ	11	SIN IDENTIFICAR
No se registran en el país casos autóctonos de: Difteria, Sarampion, Rubeola, Fiebre amarilla, Cólera, SARS, Poliomielitis, Rabia, Tétanos neonatal, Creutzfeldt-Jakob, Fiebre Tifoidea.				



<div>  <div> Enfermedades de Notificación Obligatoria - 2009 </div>  </div>									
CASOS NOTIFICADOS CONFIRMADOS por departamento del mes de MAYO									
Acumulados desde el 1 de Enero de 2009 hasta el 31 de Mayo de 2009 (Semana Epidemiológica 1 a 22)									
EVENTO	N° de casos MAYO (SEpi 18 a 22)	ACUMULADOS DEL PAIS A LA FECHA	Tasa período /100,000 hab	MONTEVIDEO N° ACUMULADO A LA FECHA	Tasa período /100,000 hab	CANELONES N° ACUMULADO A LA FECHA	Tasa período /100,000 hab	ARTIGAS N° ACUMULADO A LA FECHA	Tasa período /100,000 hab
Población: Censo fase I 2004			3241003		1325968		485240		78019
Hantavirus	1	3	0,09	1	0,08	0	0,00	0	0,00
Brucelosis	0	14	0,43	0	0,00	0	0,00	0	0,00
Carbunco	0	2	0,06	1	0,08	0	0,00	0	0,00
Fiebre Q	0	0	0,00	0	0,00	0	0,00	0	0,00
Hepatitis A	25	138	4,26	88	6,64	26	5,36	0	0,00
Hepatitis B, C, otras	48	154	4,75	129	9,73	6	1,24	1	1,28
Leptospirosis	2	20	0,62	4	0,30	2	0,41	0	0,00
Paperas	29	116	3,58	73	5,51	9	1,85	1	1,28
Tos convulsa	1	14	0,43	11	0,83	1	0,21	0	0,00
Varicela	125	290	8,95	94	7,09	34	7,01	14	17,94
VIH	13	100	3,09	77	5,81	2	0,41	0	0,00
Sida	3	29	0,89	20	1,51	0	0,00	1	1,28
Sífilis connatal	43	145	4,47	127	9,58	5	1,03	0	0,00
Tétanos	0	0	0,00	0	0,00	0	0,00	0	0,00
Enfermedad de Chagas (crónico)	4	22	0,68	19	1,43	1	0,21	0	0,00
Enfermedad de Chagas (agudo)	0	0	0,00	0	0,00	0	0,00	0	0,00
Los datos presentados son considerados preliminares.									



<div>  <div> Enfermedades de Notificación Obligatoria - 2009  </div> </div>								
CASOS NOTIFICADOS CONFIRMADOS por departamento del mes de MAYO								
Acumulados desde el 1 de Enero de 2009 hasta el 31 de Mayo de 2009 (Semana Epidemiológica 1 a 22)								
EVENTO	CERRO LARGO N° ACUMULADO A LA FECHA	Tasa período /100,000 hab	COLONIA N° ACUMULADO A LA FECHA	Tasa período /100,000 hab	DURAZNO N° ACUMULADO A LA FECHA	Tasa período /100,000 hab	FLORES N° ACUMULADO A LA FECHA	Tasa período /100,000 hab
Población: Censo fase I 2004		86564		119266		58859		25104
Hantavirus	0	0,00	0	0,00	0	0,00	0	0,00
Brucelosis	0	0,00	0	0,00	0	0,00	0	0,00
Carbunco	0	0,00	0	0,00	2	3,40	0	0,00
Fiebre Q	0	0,00	0	0,00	0	0,00	0	0,00
Hepatitis A	3	3,47	1	0,84	0	0,00	0	0,00
Hepatitis B, C, otras	0	0,00	0	0,00	0	0,00	1	3,98
Leptospirosis	0	0,00	3	2,52	1	1,70	0	0,00
Paperas	3	3,47	2	1,68	0	0,00	1	3,98
Tos convulsa	1	1,16	0	0,00	0	0,00	0	0,00
Varicela	27	31,19	11	9,22	0	0,00	3	11,95
VIH	0	0,00	2	1,68	0	0,00	0	0,00
Sida	0	0,00	0	0,00	0	0,00	0	0,00
Sífilis connatal	2	2,31	0	0,00	1	1,70	0	0,00
Tétanos	0	0,00	0	0,00	0	0,00	0	0,00
Enfermedad de Chagas (crónico)	0	0,00	0	0,00	0	0,00	0	0,00
Enfermedad de Chagas (agudo)	0	0,00	0	0,00	0	0,00	0	0,00



<div>  <div> Enfermedades de Notificación Obligatoria - 2009  </div> </div>								
CASOS NOTIFICADOS CONFIRMADOS por departamento del mes de MAYO								
Acumulados desde el 1 de Enero de 2009 hasta el 31 de Mayo de 2009 (Semana Epidemiológica 1 a 22)								
EVENTO	FLORIDA N° ACUMULADO A LA FECHA	Tasa período /100,000 hab	LAVALLEJA N° ACUMULADO A LA FECHA	Tasa período /100,000 hab	MALDONADO N° ACUMULADO A LA FECHA	Tasa período /100,000 hab	PAYSANDU N° ACUMULADO A LA FECHA	Tasa período /100,000 hab
Población: Censo fase I 2004		68181		60925		140192		113244
Hantavirus	0	0,00	0	0,00	0	0,00	0	0,00
Brucelosis	0	0,00	0	0,00	0	0,00	0	0,00
Carbunco	0	0,00	0	0,00	0	0,00	0	0,00
Fiebre Q	0	0,00	0	0,00	0	0,00	0	0,00
Hepatitis A	1	1,47	2	3,28	2	1,43	1	0,88
Hepatitis B, C, otras	1	1,47	6	9,85	4	2,85	0	0,00
Leptospirosis	0	0,00	2	3,28	0	0,00	0	0,00
Paperas	2	2,93	0	0,00	8	5,71	5	4,42
Tos convulsa	0	0,00	0	0,00	0	0,00	0	0,00
Varicela	6	8,80	2	3,28	33	23,54	22	19,43
VIH	0	0,00	0	0,00	12	8,56	1	0,88
Sida	1	1,47	0	0,00	3	2,14	2	1,77
Sífilis connatal	3	4,40	1	1,64	1	0,71	0	0,00
Tétanos	0	0,00	0	0,00	0	0,00	0	0,00
Enfermedad de Chagas (crónico)	1	1,47	0	0,00	0	0,00	0	0,00
Enfermedad de Chagas (agudo)	0	0,00	0	0,00	0	0,00	0	0,00



<div>  <div> Enfermedades de Notificación Obligatoria - 2009 </div>  </div>								
CASOS NOTIFICADOS CONFIRMADOS por departamento del mes de MAYO								
Acumulados desde el 1 de Enero de 2009 hasta el 31 de Mayo de 2009 (Semana Epidemiológica 1 a 22)								
EVENTO	RIO NEGRO N° ACUMULADO A LA FECHA	Tasa período /100,000 hab	RIVERA N° ACUMULADO A LA FECHA	Tasa período /100,000 hab	ROCHA N° ACUMULADO A LA FECHA	Tasa período /100,000 hab	SALTO N° ACUMULADO A LA FECHA	Tasa período /100,000 hab
Población: Censo fase I 2004		53989		104921		69937		123120
Hantavirus	0	0,00	0	0,00	0	0,00	0	0,00
Brucelosis	0	0,00	0	0,00	14	20,02	0	0,00
Carbunco	0	0,00	0	0,00	0	0,00	0	0,00
Fiebre Q	0	0,00	0	0,00	0	0,00	0	0,00
Hepatitis A	1	1,85	0	0,00	4	5,72	0	0,00
Hepatitis B, C, otras	0	0,00	0	0,00	2	2,86	3	2,44
Leptospirosis	0	0,00	1	0,95	2	2,86	0	0,00
Paperas	1	1,85	0	0,00	2	2,86	3	2,44
Tos convulsa	0	0,00	0	0,00	0	0,00	0	0,00
Varicela	1	1,85	0	0,00	8	11,44	4	3,25
VIH	0	0,00	3	2,86	1	1,43	2	1,62
Sida	0	0,00	1	0,95	0	0,00	0	0,00
Sífilis connatal	0	0,00	1	0,95	0	0,00	0	0,00
Tétanos	0	0,00	0	0,00	0	0,00	0	0,00
Enfermedad de Chagas (crónico)	0	0,00	0	0,00	0	0,00	1	0,81
Enfermedad de Chagas (agudo)	0	0,00	0	0,00	0	0,00	0	0,00



<div>  <div> Enfermedades de Notificación Obligatoria - 2009 </div>  </div>								
CASOS NOTIFICADOS CONFIRMADOS por departamento del mes de MAYO								
Acumulados desde el 1 de Enero de 2009 hasta el 31 de Mayo de 2009 (Semana Epidemiológica 1 a 22)								
EVENTO	SAN JOSE N° ACUMULADO A LA FECHA	Tasa período /100,000 hab	SORIANO N° ACUMULADO A LA FECHA	Tasa período /100,000 hab	TACUAREMBO N° ACUMULADO A LA FECHA	Tasa período /100,000 hab	TREINTA Y TRES N° ACUMULADO A LA FECHA	Tasa período /100,000 hab
Población: Censo fase I 2004		103104		84563		90489		49318
Hantavirus	1	0,97	0	0,00	0	0,00	0	0,00
Brucelosis	0	0,00	0	0,00	0	0,00	0	0,00
Carbunco	0	0,00	0	0,00	0	0,00	0	0,00
Fiebre Q	0	0,00	0	0,00	0	0,00	0	0,00
Hepatitis A	2	1,94	0	0,00	0	0,00	0	0,00
Hepatitis B, C, otras	0	0,00	1	1,18	0	0,00	0	0,00
Leptospirosis	2	1,94	3	3,55	0	0,00	0	0,00
Paperas	1	0,97	0	0,00	5	5,53	1	2,03
Tos convulsa	0	0,00	0	0,00	0	0,00	1	2,03
Varicela	8	7,76	0	0,00	26	28,73	3	6,08
VIH	0	0,00	0	0,00	0	0,00	0	0,00
Sida	1	0,97	0	0,00	0	0,00	0	0,00
Sífilis connatal	1	0,97	2	2,37	1	1,11	0	0,00
Tétanos	0	0,00	0	0,00	0	0,00	0	0,00
Enfermedad de Chagas (crónico)	0	0,00	0	0,00	0	0,00	0	0,00
Enfermedad de Chagas (agudo)	0	0,00	0	0,00	0	0,00	0	0,00



<div>  <div> Enfermedades de Notificación Obligatoria - 2009 </div>  </div>									
CASOS NOTIFICADOS CONFIRMADOS por departamento del mes de MAYO									
Acumulados desde el 1 de Enero de 2009 hasta el 31 de Mayo de 2009 (Semana Epidemiológica 1 a 22)									
POR AGENTE ETIOLOGICO Y SEROGRUPO EN ENFERMEDAD MENINGOCOCCICA	N° de casos MAYO (SEpi 18 a 22)	ACUMULADOS DEL PAIS A LA FECHA	Tasa período /100,000 hab	MONTEVIDEO N° ACUMULADO A LA FECHA	Tasa período /100,000 hab	CANELONES N° ACUMULADO A LA FECHA	Tasa período /100,000 hab	ARTIGAS N° ACUMULADO A LA FECHA	Tasa período /100,000 hab
(Población, censo fase I 2004)			3241003		1325968		485240		78019
Por <i>S.pneumoniae</i>	3	9	0,28	4	0,30	2	0,41	0	0,00
Por <i>H. Influenzae</i>	1	2	0,06	0	0,00	1	0,21	0	0,00
Por Otros gérmenes	0	0	0,00	1	0,08	0	0,00	0	0,00
Sin germen identificado	3	10	0,31	4	0,30	1	0,21	0	0,00
Enfermedad Meningococcica:	1	8	0,25	4	0,30	1	0,21	0	0,00
Serogrupo B	1	8							
Serogrupo C	0	0							
Otros	0	0							
Sin seroagrupar	0	0							



<div>  <div> Enfermedades de Notificación Obligatoria - 2009 </div>  </div>								
CASOS NOTIFICADOS CONFIRMADOS por departamento del mes de MAYO								
Acumulados desde el 1 de Enero de 2009 hasta el 31 de Mayo de 2009 (Semana Epidemiológica 1 a 22)								
POR AGENTE ETIOLOGICO Y SEROGRUPO EN ENFERMEDAD MENINGOCOCCICA	CERRO LARGO N° ACUMULADO A LA FECHA	Tasa período /100,000 hab	COLONIA N° ACUMULADO A LA FECHA	Tasa período /100,000 hab	DURAZNO N° ACUMULADO A LA FECHA	Tasa período /100,000 hab	FLORES N° ACUMULADO A LA FECHA	Tasa período /100,000 hab
(Población, censo fase I 2004)		86564		119266		58859		25104
Por <i>S.pneumoniae</i>	0	0,00	0	0,00	0	0,00	0	0,00
Por <i>H. Influenzae</i>	0	0,00	0	0,00	0	0,00	0	0,00
Por Otros gérmenes	0	0,00	0	0,00	0	0,00	0	0,00
Sin germen identificado	0	0,00	0	0,00	0	0,00	0	0,00
Enfermedad Meningococcica:	0	0,00	1	0,84	0	0,00	0	0,00

<div>  <div> Enfermedades de Notificación Obligatoria - 2009 </div>  </div>								
CASOS NOTIFICADOS CONFIRMADOS por departamento del mes de MAYO								
Acumulados desde el 1 de Enero de 2009 hasta el 31 de Mayo de 2009 (Semana Epidemiológica 1 a 22)								
POR AGENTE ETIOLOGICO Y SEROGRUPO EN ENFERMEDAD MENINGOCOCCICA	FLORIDA N° ACUMULADO A LA FECHA	Tasa período /100,000 hab	LAVALLEJA N° ACUMULADO A LA FECHA	Tasa período /100,000 hab	MALDONADO N° ACUMULADO A LA FECHA	Tasa período /100,000 hab	PAYSANDU N° ACUMULADO A LA FECHA	Tasa período /100,000 hab
(Población, censo fase I 2004)		68181		60925		140192		113244
Por <i>S.pneumoniae</i>	0	0,00	0	0,00	2	1,43	0	0,00
Por <i>H. Influenzae</i>	0	0,00	0	0,00	0	0,00	0	0,00
Por Otros gérmenes	0	0,00	0	0,00	0	0,00	0	0,00
Sin germen identificado	0	0,00	0	0,00	1	0,71	0	0,00
Enfermedad Meningococcica:	0	0,00	0	0,00	0	0,00	1	0,88



<div>  <div> Enfermedades de Notificación Obligatoria - 2009 </div>  </div>								
CASOS NOTIFICADOS CONFIRMADOS por departamento del mes de MAYO								
Acumulados desde el 1 de Enero de 2009 hasta el 31 de Mayo de 2009 (Semana Epidemiológica 1 a 22)								
POR AGENTE ETIOLOGICO Y SEROGRUPO EN ENFERMEDAD MENINGOCOCCICA	RIO NEGRO N° ACUMULADO A LA FECHA	Tasa período /100,000 hab	RIVERA N° ACUMULADO A LA FECHA	Tasa período /100,000 hab	ROCHA N° ACUMULADO A LA FECHA	Tasa período /100,000 hab	SALTO N° ACUMULADO A LA FECHA	Tasa período /100,000 hab
(Población, censo fase I 2004)		53989		104921		69937		123120
Por <i>S.pneumoniae</i>	1	1,85	0	0,00	0	0,00	0	0,00
Por <i>H. Influenzae</i>	0	0,00	0	0,00	0	0,00	0	0,00
Por Otros gérmenes	0	0,00	0	0,00	0	0,00	0	0,00
Sin germen identificado	0	0,00	0	0,00	0	0,00	0	0,00
Enfermedad Meningococcica:	0	0,00	0	0,00	0	0,00	0	0,00



<div>  <div> Enfermedades de Notificación Obligatoria - 2009 </div>  </div>								
CASOS NOTIFICADOS CONFIRMADOS por departamento del mes de MAYO								
Acumulados desde el 1 de Enero de 2009 hasta el 31 de Mayo de 2009 (Semana Epidemiológica 1 a 22)								
POR AGENTE ETIOLOGICO Y SEROGRUPO EN ENFERMEDAD MENINGOCOCCICA	SAN JOSE N° ACUMULADO A LA FECHA	Tasa período /100,000 hab	SORIANO N° ACUMULADO A LA FECHA	Tasa período /100,000 hab	TACUAREMBO N° ACUMULADO A LA FECHA	Tasa período /100,000 hab	TREINTA Y TRES N° ACUMULADO A LA FECHA	Tasa período /100,000 hab
(Población, censo fase I 2004)		103104		84563		90489		49318
Por <i>S.pneumoniae</i>	0	0,00	0	0,00	0	0,00	0	0,00
Por <i>H. Influenzae</i>	0	0,00	0	0,00	0	0,00	0	0,00
Por Otros gérmenes	0	0,00	0	0,00	0	0,00	0	0,00
Sin germen identificado	0	0,00	0	0,00	0	0,00	0	0,00
Enfermedad Meningococcica:	1	0,97	0	0,00	0	0,00	0	0,00



<div>  <div>Enfermedades de Notificación Obligatoria - 2009</div>  </div>				
CASOS NOTIFICADOS CONFIRMADOS DE EVENTOS IMPORTADOS del mes de MAYO		CASOS NOTIFICADOS DE ENFERMEDADES TRANSMITIDAS POR ALIMENTOS del mes de MAYO		
EVENTOS	ACUMULADOS DEL PAIS A LA FECHA (Semana Epidemiológica 1 a 22)	Departamento	Total de Afectados (Semana Epidemiológica 18 a 22)	Agente
Dengue	3	MONTEVIDEO	3	SIN IDENTIFICAR
Malaria	1	TREINTA Y TRES	14	SALMONELLA SP
Fiebre Tifoidea	0			
No se registran en el país casos autóctonos de: Difteria, Sarampion, Rubeola, Fiebre amarilla, Cólera, SARS, Poliomielitis, Rabia, Tétanos neonatal, Creutzfeldt-Jakob, Fiebre Tifoidea.				



<div>  <div> Enfermedades de Notificación Obligatoria - 2009 </div>  </div>									
CASOS NOTIFICADOS CONFIRMADOS por departamento del mes de JUNIO									
Acumulados desde el 1 de Enero de 2009 hasta el 30 de Junio de 2009 (Semana Epidemiológica 1 a 26)									
EVENTO	N° de casos JUNIO (SEpi 23 a 26)	ACUMULADOS DEL PAIS A LA FECHA	Tasa período /100,000 hab	MONTEVIDEO N° ACUMULADO A LA FECHA	Tasa período /100,000 hab	CANELONES N° ACUMULADO A LA FECHA	Tasa período /100,000 hab	ARTIGAS N° ACUMULADO A LA FECHA	Tasa período /100,000 hab
Población: Censo fase I 2004			3241003		1325968		485240		78019
Hantavirus	0	3	0,09	1	0,08	0	0,00	0	0,00
Brucelosis	0	14	0,43	0	0,00	0	0,00	0	0,00
Carbunco	0	2	0,06	1	0,08	0	0,00	0	0,00
Fiebre Q	0	0	0,00	0	0,00	0	0,00	0	0,00
Hepatitis A	25	163	5,03	95	7,16	38	7,83	0	0,00
Hepatitis B, C, otras	23	198	6,11	167	12,59	7	1,44	1	1,28
Leptospirosis	0	20	0,62	4	0,30	2	0,41	0	0,00
Paperas	29	145	4,47	91	6,86	12	2,47	1	1,28
Tos convulsa	0	14	0,43	11	0,83	1	0,21	0	0,00
Varicela	63	353	10,89	98	7,39	41	8,45	16	20,51
VIH	12	315	9,72	267	20,14	9	1,85	0	0,00
Sida	3	41	1,27	32	2,41	0	0,00	1	1,28
Sífilis connatal	13	183	5,65	161	12,14	6	1,24	0	0,00
Tétanos	0	0	0,00	0	0,00	0	0,00	0	0,00
Enfermedad de Chagas (crónico)	5	27	0,83	23	1,73	1	0,21	0	0,00
Enfermedad de Chagas (agudo)	0	0	0,00	0	0,00	0	0,00	0	0,00



Los datos presentados son considerados preliminares.



<div>  <div> Enfermedades de Notificación Obligatoria - 2009 </div>  </div>								
CASOS NOTIFICADOS CONFIRMADOS por departamento del mes de JUNIO								
Acumulados desde el 1 de Enero de 2009 hasta el 30 de Junio de 2009 (Semana Epidemiológica 1 a 26)								
EVENTO	CERRO LARGO N° ACUMULADO A LA FECHA	Tasa período /100,000 hab	COLONIA N° ACUMULADO A LA FECHA	Tasa período /100,000 hab	DURAZNO N° ACUMULADO A LA FECHA	Tasa período /100,000 hab	FLORES N° ACUMULADO A LA FECHA	Tasa período /100,000 hab
Población: Censo fase I 2004		86564		119266		58859		25104
Hantavirus	0	0,00	0	0,00	0	0,00	0	0,00
Brucelosis	0	0,00	0	0,00	0	0,00	0	0,00
Carbunco	0	0,00	0	0,00	2	3,40	0	0,00
Fiebre Q	0	0,00	0	0,00	0	0,00	0	0,00
Hepatitis A	5	5,78	1	0,84	0	0,00	0	0,00
Hepatitis B, C, otras	0	0,00	0	0,00	0	0,00	1	3,98
Leptospirosis	0	0,00	3	2,52	1	1,70	0	0,00
Paperas	4	4,62	2	1,68	0	0,00	2	7,97
Tos convulsa	1	1,16	0	0,00	0	0,00	0	0,00
Varicela	29	33,50	11	9,22	0	0,00	5	19,92
VIH	0	0,00	4	3,35	0	0,00	0	0,00
Sida	0	0,00	0	0,00	0	0,00	0	0,00
Sífilis connatal	2	2,31	1	0,84	2	3,40	0	0,00
Tétanos	0	0,00	0	0,00	0	0,00	0	0,00
Enfermedad de Chagas (crónico)	0	0,00	0	0,00	0	0,00	0	0,00
Enfermedad de Chagas (agudo)	0	0,00	0	0,00	0	0,00	0	0,00



<div>  <div> Enfermedades de Notificación Obligatoria - 2009  </div> </div>								
CASOS NOTIFICADOS CONFIRMADOS por departamento del mes de JUNIO								
Acumulados desde el 1 de Enero de 2009 hasta el 30 de Junio de 2009 (Semana Epidemiológica 1 a 26)								
EVENTO	FLORIDA N° ACUMULADO A LA FECHA	Tasa período /100,000 hab	LAVALLEJA N° ACUMULADO A LA FECHA	Tasa período /100,000 hab	MALDONADO N° ACUMULADO A LA FECHA	Tasa período /100,000 hab	PAYSANDU N° ACUMULADO A LA FECHA	Tasa período /100,000 hab
Población: Censo fase I 2004		68181		60925		140192		113244
Hantavirus	0	0,00	0	0,00	0	0,00	0	0,00
Brucelosis	0	0,00	0	0,00	0	0,00	0	0,00
Carbunco	0	0,00	0	0,00	0	0,00	0	0,00
Fiebre Q	0	0,00	0	0,00	0	0,00	0	0,00
Hepatitis A	1	1,47	3	4,92	2	1,43	1	0,88
Hepatitis B, C, otras	1	1,47	6	9,85	6	4,28	0	0,00
Leptospirosis	0	0,00	2	3,28	0	0,00	0	0,00
Paperas	4	5,87	0	0,00	9	6,42	6	5,30
Tos convulsa	0	0,00	0	0,00	0	0,00	0	0,00
Varicela	6	8,80	2	3,28	44	31,39	38	33,56
VIH	0	0,00	1	1,64	19	13,55	2	1,77
Sida	1	1,47	0	0,00	3	2,14	2	1,77
Sífilis connatal	3	4,40	1	1,64	1	0,71	1	0,88
Tétanos	0	0,00	0	0,00	0	0,00	0	0,00
Enfermedad de Chagas (crónico)	1	1,47	0	0,00	0	0,00	0	0,00
Enfermedad de Chagas (agudo)	0	0,00	0	0,00	0	0,00	0	0,00



<div>  <div> Enfermedades de Notificación Obligatoria - 2009  </div> </div>								
CASOS NOTIFICADOS CONFIRMADOS por departamento del mes de JUNIO								
Acumulados desde el 1 de Enero de 2009 hasta el 30 de Junio de 2009 (Semana Epidemiológica 1 a 26)								
EVENTO	RIO NEGRO N° ACUMULADO A LA FECHA	Tasa período /100,000 hab	RIVERA N° ACUMULADO A LA FECHA	Tasa período /100,000 hab	ROCHA N° ACUMULADO A LA FECHA	Tasa período /100,000 hab	SALTO N° ACUMULADO A LA FECHA	Tasa período /100,000 hab
Población: Censo fase I 2004		53989		104921		69937		123120
Hantavirus	0	0,00	0	0,00	0	0,00	0	0,00
Brucelosis	0	0,00	0	0,00	14	20,02	0	0,00
Carbunco	0	0,00	0	0,00	0	0,00	0	0,00
Fiebre Q	0	0,00	0	0,00	0	0,00	0	0,00
Hepatitis A	1	1,85	0	0,00	6	8,58	0	0,00
Hepatitis B, C, otras	0	0,00	0	0,00	2	2,86	4	3,25
Leptospirosis	0	0,00	1	0,95	2	2,86	0	0,00
Paperas	1	1,85	0	0,00	2	2,86	3	2,44
Tos convulsa	0	0,00	0	0,00	0	0,00	0	0,00
Varicela	1	1,85	0	0,00	13	18,59	6	4,87
VIH	0	0,00	4	3,81	1	1,43	5	4,06
Sida	0	0,00	1	0,95	0	0,00	0	0,00
Sífilis connatal	0	0,00	1	0,95	0	0,00	0	0,00
Tétanos	0	0,00	0	0,00	0	0,00	0	0,00
Enfermedad de Chagas (crónico)	0	0,00	0	0,00	0	0,00	2	1,62
Enfermedad de Chagas (agudo)	0	0,00	0	0,00	0	0,00	0	0,00



<div>  <div> Enfermedades de Notificación Obligatoria - 2009 </div>  </div>								
CASOS NOTIFICADOS CONFIRMADOS por departamento del mes de JUNIO								
Acumulados desde el 1 de Enero de 2009 hasta el 30 de Junio de 2009 (Semana Epidemiológica 1 a 26)								
EVENTO	SAN JOSE N° ACUMULADO A LA FECHA	Tasa período /100,000 hab	SORIANO N° ACUMULADO A LA FECHA	Tasa período /100,000 hab	TACUAREMBO N° ACUMULADO A LA FECHA	Tasa período /100,000 hab	TREINTA Y TRES N° ACUMULADO A LA FECHA	Tasa período /100,000 hab
Población: Censo fase I 2004		103104		84563		90489		49318
Hantavirus	1	0,97	0	0,00	0	0,00	0	0,00
Brucelosis	0	0,00	0	0,00	0	0,00	0	0,00
Carbunco	0	0,00	0	0,00	0	0,00	0	0,00
Fiebre Q	0	0,00	0	0,00	0	0,00	0	0,00
Hepatitis A	4	3,88	0	0,00	0	0,00	0	0,00
Hepatitis B, C, otras	0	0,00	1	1,18	0	0,00	0	0,00
Leptospirosis	2	1,94	3	3,55	0	0,00	0	0,00
Paperas	1	0,97	0	0,00	7	7,74	1	2,03
Tos convulsa	0	0,00	0	0,00	0	0,00	1	2,03
Varicela	12	11,64	0	0,00	30	33,15	6	12,17
VIH	0	0,00	2	2,37	1	1,11	0	0,00
Sida	1	0,97	0	0,00	0	0,00	0	0,00
Sífilis connatal	1	0,97	2	2,37	1	1,11	0	0,00
Tétanos	0	0,00	0	0,00	0	0,00	0	0,00
Enfermedad de Chagas (crónico)	0	0,00	0	0,00	0	0,00	0	0,00
Enfermedad de Chagas (agudo)	0	0,00	0	0,00	0	0,00	0	0,00



<div>  <div> Enfermedades de Notificación Obligatoria - 2009 </div>  </div>									
CASOS NOTIFICADOS CONFIRMADOS por departamento del mes de JUNIO									
Acumulados desde el 1 de Enero de 2009 hasta el 30 de Junio de 2009 (Semana Epidemiológica 1 a 26)									
POR AGENTE ETIOLOGICO Y SEROGRUPO EN ENFERMEDAD MENINGOCOCCICA	N° de casos JUNIO (SEpi 23 a 26)	ACUMULADOS DEL PAIS A LA FECHA	Tasa período /100,000 hab	MONTEVIDEO N° ACUMULADO A LA FECHA	Tasa período /100,000 hab	CANELONES N° ACUMULADO A LA FECHA	Tasa período /100,000 hab	ARTIGAS N° ACUMULADO A LA FECHA	Tasa período /100,000 hab
(Población, censo fase I 2004)			3241003		1325968		485240		78019
Por <i>S.pneumoniae</i>	5	14	0,43	6	0,45	2	0,41	0	0,00
Por <i>H. Influenzae</i>	0	2	0,06	0	0,00	1	0,21	0	0,00
Por Otros gérmenes	1	1	0,03	2	0,15	0	0,00	0	0,00
Sin germen identificado	3	16	0,49	6	0,45	2	0,41	0	0,00
Enfermedad Meningococcica:	1	8	0,25	4	0,30	1	0,21	0	0,00
Serogrupo B	1	8							
Serogrupo C	0	0							
Otros	0	0							
Sin seroagrupar	0	0							



<div>  <div> Enfermedades de Notificación Obligatoria - 2009 </div>  </div>								
CASOS NOTIFICADOS CONFIRMADOS por departamento del mes de JUNIO								
Acumulados desde el 1 de Enero de 2009 hasta el 30 de Junio de 2009 (Semana Epidemiológica 1 a 26)								
POR AGENTE ETIOLOGICO Y SEROGRUPO EN ENFERMEDAD MENINGOCOCCICA	CERRO LARGO N° ACUMULADO A LA FECHA	Tasa período /100,000 hab	COLONIA N° ACUMULADO A LA FECHA	Tasa período /100,000 hab	DURAZNO N° ACUMULADO A LA FECHA	Tasa período /100,000 hab	FLORES N° ACUMULADO A LA FECHA	Tasa período /100,000 hab
(Población, censo fase I 2004)		86564		119266		58859		25104
Por <i>S.pneumoniae</i>	0	0,00	0	0,00	1	1,70	0	0,00
Por <i>H. Influenzae</i>	0	0,00	0	0,00	0	0,00	0	0,00
Por Otros gérmenes	0	0,00	0	0,00	0	0,00	0	0,00
Sin germen identificado	0	0,00	0	0,00	0	0,00	0	0,00
Enfermedad Meningococcica:	0	0,00	1	0,84	0	0,00	0	0,00

<div>  <div> Enfermedades de Notificación Obligatoria - 2009 </div>  </div>								
CASOS NOTIFICADOS CONFIRMADOS por departamento del mes de JUNIO								
Acumulados desde el 1 de Enero de 2009 hasta el 30 de Junio de 2009 (Semana Epidemiológica 1 a 26)								
POR AGENTE ETIOLOGICO Y SEROGRUPO EN ENFERMEDAD MENINGOCOCCICA	FLORIDA N° ACUMULADO A LA FECHA	Tasa período /100,000 hab	LAVALLEJA N° ACUMULADO A LA FECHA	Tasa período /100,000 hab	MALDONADO N° ACUMULADO A LA FECHA	Tasa período /100,000 hab	PAYSANDU N° ACUMULADO A LA FECHA	Tasa período /100,000 hab
(Población, censo fase I 2004)		68181		60925		140192		113244
Por <i>S.pneumoniae</i>	0	0,00	0	0,00	2	1,43	0	0,00
Por <i>H. Influenzae</i>	0	0,00	0	0,00	0	0,00	0	0,00
Por Otros gérmenes	0	0,00	0	0,00	0	0,00	0	0,00
Sin germen identificado	0	0,00	0	0,00	1	0,71	0	0,00
Enfermedad Meningococcica:	0	0,00	0	0,00	0	0,00	1	0,88



<div>  <div> Enfermedades de Notificación Obligatoria - 2009 </div>  </div>								
CASOS NOTIFICADOS CONFIRMADOS por departamento del mes de JUNIO								
Acumulados desde el 1 de Enero de 2009 hasta el 30 de Junio de 2009 (Semana Epidemiológica 1 a 26)								
POR AGENTE ETIOLOGICO Y SEROGRUPO EN ENFERMEDAD MENINGOCOCCICA	RIO NEGRO N° ACUMULADO A LA FECHA	Tasa período /100,000 hab	RIVERA N° ACUMULADO A LA FECHA	Tasa período /100,000 hab	ROCHA N° ACUMULADO A LA FECHA	Tasa período /100,000 hab	SALTO N° ACUMULADO A LA FECHA	Tasa período /100,000 hab
(Población, censo fase I 2004)		53989		104921		69937		123120
Por <i>S.pneumoniae</i>	1	1,85	0	0,00	0	0,00	0	0,00
Por <i>H. Influenzae</i>	0	0,00	0	0,00	0	0,00	0	0,00
Por Otros gérmenes	0	0,00	0	0,00	0	0,00	0	0,00
Sin germen identificado	0	0,00	0	0,00	0	0,00	0	0,00
Enfermedad Meningococcica:	0	0,00	0	0,00	0	0,00	0	0,00


<div>  <div> Enfermedades de Notificación Obligatoria - 2009 </div>  </div>								
CASOS NOTIFICADOS CONFIRMADOS por departamento del mes de JUNIO								
Acumulados desde el 1 de Enero de 2009 hasta el 30 de Junio de 2009 (Semana Epidemiológica 1 a 26)								
POR AGENTE ETIOLOGICO Y SEROGRUPO EN ENFERMEDAD MENINGOCOCCICA	SAN JOSE N° ACUMULADO A LA FECHA	Tasa período /100,000 hab	SORIANO N° ACUMULADO A LA FECHA	Tasa período /100,000 hab	TACUAREMBO N° ACUMULADO A LA FECHA	Tasa período /100,000 hab	TREINTA Y TRES N° ACUMULADO A LA FECHA	Tasa período /100,000 hab
(Población, censo fase I 2004)		103104		84563		90489		49318
Por <i>S.pneumoniae</i>	0	0,00	0	0,00	0	0,00	0	0,00
Por <i>H. Influenzae</i>	0	0,00	0	0,00	0	0,00	0	0,00
Por Otros gérmenes	0	0,00	0	0,00	0	0,00	0	0,00
Sin germen identificado	0	0,00	0	0,00	0	0,00	0	0,00
Enfermedad Meningococcica:	2	1,94	0	0,00	0	0,00	0	0,00


<div>  <div>Enfermedades de Notificación Obligatoria - 2009</div>  </div>				
CASOS NOTIFICADOS CONFIRMADOS DE EVENTOS IMPORTADOS del mes de JUNIO		CASOS NOTIFICADOS DE ENFERMEDADES TRANSMITIDAS POR ALIMENTOS del mes de JUNIO		
EVENTOS	ACUMULADOS DEL PAIS A LA FECHA (Semana Epidemiológica 1 a 26)	Departamento	Total de Afectados (Semana Epidemiológica 23 a 26)	Agente
Dengue	3	ARTIGAS	14	ST. AUREUS/ E. COLI
Malaria	2	MONTEVIDEO	40	SIN IDENTIFICAR
Fiebre Tifoidea	0	MONTEVIDEO	5	SIN IDENTIFICAR
<p>No se registran en el país casos autóctonos de: Difteria, Sarampion, Rubeola, Fiebre amarilla, Cólera, SARS, Poliomielitis, Rabia, Tétanos neonatal, Creutzfeldt-Jakob, Fiebre Tifoidea.</p>				



<div>  <div> Enfermedades de Notificación Obligatoria - 2009 </div>  </div>									
CASOS NOTIFICADOS CONFIRMADOS por departamento del mes de JULIO									
Acumulados desde el 1 de Enero de 2009 hasta el 31 de Julio de 2009 (Semana Epidemiológica 1 a 30)									
EVENTO	N° de casos JULIO (SEpi 27 a 30)	ACUMULADOS DEL PAIS A LA FECHA	Tasa período /100,000 hab	MONTEVIDEO N° ACUMULADO A LA FECHA	Tasa período /100,000 hab	CANELONES N° ACUMULADO A LA FECHA	Tasa período /100,000 hab	ARTIGAS N° ACUMULADO A LA FECHA	Tasa período /100,000 hab
Población: Censo fase I 2004			3241003		1325968		485240		78019
Hantavirus	2	5	0,15	1	0,08	0	0,00	0	0,00
Brucelosis	0	16	0,49	0	0,00	0	0,00	0	0,00
Carbunco	0	3	0,09	0	0,00	0	0,00	0	0,00
Fiebre Q	0	1	0,03	1	0,08	0	0,00	0	0,00
Hepatitis A	8	163	5,03	95	7,16	38	7,83	0	0,00
Hepatitis B, C, otras	10	217	6,70	184	13,88	8	1,65	1	1,28
Leptospirosis	1	21	0,62	4	0,30	2	0,41	0	0,00
Paperas	11	156	4,81	98	7,39	15	3,09	1	1,28
Tos convulsa	0	14	0,43	11	0,83	1	0,21	0	0,00
Varicela	30	426	13,14	104	7,84	45	9,27	18	23,07
VIH	11	424	13,08	367	27,68	12	2,47	0	0,00
Sida	1	48	1,48	39	2,94	0	0,00	1	1,28
Sífilis connatal	9	195	6,02	169	12,75	7	1,44	0	0,00
Sífilis del adulto	75	1075	33,17	806	60,79	25	5,15	5	6,41
Tétanos	0	0	0,00	0	0,00	0	0,00	0	0,00
Fiebre Tifoidea	1	1	0,03	0	0,00	0	0,00	0	0,00
Enfermedad de Chagas (crónico)	6	33	1,02	27	2,04	1	0,21	0	0,00
Enfermedad de Chagas (agudo)	0	0	0,00	0	0,00	0	0,00	0	0,00



Los datos presentados son considerados preliminares.



<div>  <div> Enfermedades de Notificación Obligatoria - 2009  </div> </div>								
CASOS NOTIFICADOS CONFIRMADOS por departamento del mes de JULIO								
Acumulados desde el 1 de Enero de 2009 hasta el 31 de Julio de 2009 (Semana Epidemiológica 1 a 30)								
EVENTO	CERRO LARGO N° ACUMULADO A LA FECHA	Tasa período /100,000 hab	COLONIA N° ACUMULADO A LA FECHA	Tasa período /100,000 hab	DURAZNO N° ACUMULADO A LA FECHA	Tasa período /100,000 hab	FLORES N° ACUMULADO A LA FECHA	Tasa período /100,000 hab
Población: Censo fase I 2004		86564		119266		58859		25104
Hantavirus	0	0,00	0	0,00	0	0,00	0	0,00
Brucelosis	0	0,00	0	0,00	0	0,00	0	0,00
Carbunco	0	0,00	0	0,00	2	3,40	0	0,00
Fiebre Q	0	0,00	0	0,00	0	0,00	0	0,00
Hepatitis A	5	5,78	1	0,84	0	0,00	0	0,00
Hepatitis B, C, otras	0	0,00	2	1,68	0	0,00	1	3,98
Leptospirosis	0	0,00	3	2,52	1	1,70	0	0,00
Paperas	4	4,62	2	1,68	0	0,00	2	7,97
Tos convulsa	1	1,16	0	0,00	0	0,00	0	0,00
Varicela	30	34,66	12	10,06	0	0,00	5	19,92
VIH	0	0,00	4	3,35	0	0,00	0	0,00
Sida	0	0,00	0	0,00	0	0,00	0	0,00
Sífilis connatal	2	2,31	1	0,84	2	3,40	0	0,00
Sífilis del adulto	21	24,26	13	10,90	6	10,19	8	31,87
Tétanos	0	0,00	0	0,00	0	0,00	0	0,00
Fiebre Tifoidea	0	0,00	0	0,00	0	0,00	0	0,00
Enfermedad de Chagas (crónico)	0	0,00	0	0,00	0	0,00	0	0,00
Enfermedad de Chagas (agudo)	0	0,00	0	0,00	0	0,00	0	0,00



<div>  <div> Enfermedades de Notificación Obligatoria - 2009  </div> </div>								
CASOS NOTIFICADOS CONFIRMADOS por departamento del mes de JULIO								
Acumulados desde el 1 de Enero de 2009 hasta el 31 de Julio de 2009 (Semana Epidemiológica 1 a 30)								
EVENTO	FLORIDA N° ACUMULADO A LA FECHA	Tasa período /100,000 hab	LAVALLEJA N° ACUMULADO A LA FECHA	Tasa período /100,000 hab	MALDONADO N° ACUMULADO A LA FECHA	Tasa período /100,000 hab	PAYSANDU N° ACUMULADO A LA FECHA	Tasa período /100,000 hab
Población: Censo fase I 2004		68181		60925		140192		113244
Hantavirus	0	0,00	0	0,00	0	0,00	0	0,00
Brucelosis	0	0,00	0	0,00	1	0,71	0	0,00
Carbunco	0	0,00	0	0,00	1	0,71	0	0,00
Fiebre Q	0	0,00	0	0,00	0	0,00	0	0,00
Hepatitis A	1	1,47	3	4,92	2	1,43	1	0,88
Hepatitis B, C, otras	1	1,47	6	9,85	7	4,99	0	0,00
Leptospirosis	1	0,00	2	3,28	0	0,00	0	0,00
Paperas	4	5,87	0	0,00	10	7,13	6	5,30
Tos convulsa	0	0,00	0	0,00	0	0,00	0	0,00
Varicela	6	8,80	2	3,28	45	32,10	50	44,15
VIH	0	0,00	1	1,64	23	16,41	2	1,77
Sida	1	1,47	0	0,00	3	2,14	2	1,77
Sífilis connatal	3	4,40	1	1,64	3	2,14	1	0,88
Sífilis del adulto	8	11,73	5	8,21	54	38,52	4	3,53
Tétanos	0	0,00	0	0,00	0	0,00	0	0,00
Fiebre Tifoidea	0	0,00	0	0,00	0	0,00	0	0,00
Enfermedad de Chagas (crónico)	1	1,47	0	0,00	0	0,00	0	0,00
Enfermedad de Chagas (agudo)	0	0,00	0	0,00	0	0,00	0	0,00



<div>  <div> Enfermedades de Notificación Obligatoria - 2009  </div> </div>								
CASOS NOTIFICADOS CONFIRMADOS por departamento del mes de JULIO								
Acumulados desde el 1 de Enero de 2009 hasta el 31 de Julio de 2009 (Semana Epidemiológica 1 a 30)								
EVENTO	RIO NEGRO N° ACUMULADO A LA FECHA	Tasa período /100,000 hab	RIVERA N° ACUMULADO A LA FECHA	Tasa período /100,000 hab	ROCHA N° ACUMULADO A LA FECHA	Tasa período /100,000 hab	SALTO N° ACUMULADO A LA FECHA	Tasa período /100,000 hab
Población: Censo fase I 2004		53989		104921		69937		123120
Hantavirus	0	0,00	0	0,00	0	0,00	0	0,00
Brucelosis	0	0,00	0	0,00	15	21,45	0	0,00
Carbunco	0	0,00	0	0,00	0	0,00	0	0,00
Fiebre Q	0	0,00	0	0,00	0	0,00	0	0,00
Hepatitis A	1	1,85	0	0,00	6	8,58	0	0,00
Hepatitis B, C, otras	0	0,00	0	0,00	2	2,86	4	3,25
Leptospirosis	0	0,00	1	0,95	2	2,86	0	0,00
Paperas	1	1,85	0	0,00	2	2,86	3	2,44
Tos convulsa	0	0,00	0	0,00	0	0,00	0	0,00
Varicela	2	3,71	0	0,00	14	20,02	6	4,87
VIH	0	0,00	6	5,72	1	1,43	5	4,06
Sida	0	0,00	1	0,95	0	0,00	0	0,00
Sífilis connatal	0	0,00	1	0,95	0	0,00	1	0,81
Sífilis del adulto	11	20,39	25	23,83	6	8,58	41	33,30
Tétanos	0	0,00	0	0,00	0	0,00	0	0,00
Fiebre Tifoidea	0	0,00	0	0,00	0	0,00	0	0,00
Enfermedad de Chagas (crónico)	0	0,00	0	0,00	0	0,00	3	2,44
Enfermedad de Chagas (agudo)	0	0,00	0	0,00	0	0,00	0	0,00



<div>  <div> Enfermedades de Notificación Obligatoria - 2009 </div>  </div>								
CASOS NOTIFICADOS CONFIRMADOS por departamento del mes de JULIO								
Acumulados desde el 1 de Enero de 2009 hasta el 31 de Julio de 2009 (Semana Epidemiológica 1 a 30)								
EVENTO	SAN JOSE N° ACUMULADO A LA FECHA	Tasa período /100,000 hab	SORIANO N° ACUMULADO A LA FECHA	Tasa período /100,000 hab	TACUAREMBO N° ACUMULADO A LA FECHA	Tasa período /100,000 hab	TREINTA Y TRES N° ACUMULADO A LA FECHA	Tasa período /100,000 hab
Población: Censo fase I 2004		103104		84563		90489		49318
Hantavirus	3	2,91	0	0,00	0	0,00	0	0,00
Brucelosis	0	0,00	0	0,00	0	0,00	0	0,00
Carbunco	0	0,00	0	0,00	0	0,00	0	0,00
Fiebre Q	0	0,00	0	0,00	0	0,00	0	0,00
Hepatitis A	4	3,88	0	0,00	0	0,00	0	0,00
Hepatitis B, C, otras	0	0,00	1	1,18	0	0,00	0	0,00
Leptospirosis	2	1,94	3	3,55	0	0,00	0	0,00
Paperas	1	0,97	0	0,00	7	7,74	1	2,03
Tos convulsa	0	0,00	0	0,00	0	0,00	1	2,03
Varicela	14	13,58	0	0,00	30	33,15	6	12,17
VIH	0	0,00	2	2,37	1	1,11	0	0,00
Sida	1	0,97	0	0,00	0	0,00	0	0,00
Sífilis connatal	1	0,97	2	2,37	1	1,11	0	0,00
Sífilis del adulto	6	5,82	6	7,10	25	27,63	0	0,00
Tétanos	0	0,00	0	0,00	0	0,00	0	0,00
Fiebre Tifoidea	1	0,97	0	0,00	0	0,00	0	0,00
Enfermedad de Chagas (crónico)	0	0,00	0	0,00	0	0,00	0	0,00
Enfermedad de Chagas (agudo)	0	0,00	0	0,00	0	0,00	0	0,00



<div>  <div> Enfermedades de Notificación Obligatoria - 2009 </div>  </div>									
CASOS NOTIFICADOS CONFIRMADOS por departamento del mes de JULIO									
Acumulados desde el 1 de Enero de 2009 hasta el 31 de Julio de 2009 (Semana Epidemiológica 1 a 30)									
MENINGITIS SUPURADA POR AGENTE ETIOLOGICO Y ENFERMEDAD MENINGOCOCCICA	N° de casos JULIO (SEpi 27 a 30)	ACUMULADOS DEL PAIS A LA FECHA	Tasa período /100,000 hab	MONTEVIDEO N° ACUMULADO A LA FECHA	Tasa período /100,000 hab	CANELONES N° ACUMULADO A LA FECHA	Tasa período /100,000 hab	ARTIGAS N° ACUMULADO A LA FECHA	Tasa período /100,000 hab
(Población, censo fase I 2004)			3241003		1325968		485240		78019
Por <i>S.pneumoniae</i>	4	18	0,56	10	0,75	1	0,21	0	0,00
Por <i>H. Influenzae</i>	1	3	0,09	2	0,15	1	0,21	0	0,00
Por Otros gérmenes	1	3	0,09	1	0,08	1	0,21	0	0,00
Sin germen identificado	5	20	0,62	12	0,90	2	0,41	0	0,00
Enfermedad Meningococcica:	6	14	0,43	6	0,45	2	0,41	0	0,00
Serogrupo B	3	11							
Serogrupo C	0	0							
Otros	3	3							
Sin seroagrupar	0	0							



<div>  <div> Enfermedades de Notificación Obligatoria - 2009 </div>  </div>								
CASOS NOTIFICADOS CONFIRMADOS por departamento del mes de JULIO								
Acumulados desde el 1 de Enero de 2009 hasta el 31 de Julio de 2009 (Semana Epidemiológica 1 a 30)								
MENINGITIS SUPURADA POR AGENTE ETIOLOGICO Y ENFERMEDAD MENINGOCOCCICA	CERRO LARGO N° ACUMULADO A LA FECHA	Tasa período /100,000 hab	COLONIA N° ACUMULADO A LA FECHA	Tasa período /100,000 hab	DURAZNO N° ACUMULADO A LA FECHA	Tasa período /100,000 hab	FLORES N° ACUMULADO A LA FECHA	Tasa período /100,000 hab
(Población, censo fase I 2004)		86564		119266		58859		25104
Por <i>S.pneumoniae</i>	0	0,00	0	0,00	1	1,70	0	0,00
Por <i>H. Influenzae</i>	0	0,00	0	0,00	0	0,00	0	0,00
Por Otros gérmenes	0	0,00	0	0,00	0	0,00	0	0,00
Sin germen identificado	0	0,00	0	0,00	0	0,00	0	0,00
Enfermedad Meningococcica:	0	0,00	1	0,84	0	0,00	0	0,00

<div>  <div> Enfermedades de Notificación Obligatoria - 2009 </div>  </div>								
CASOS NOTIFICADOS CONFIRMADOS por departamento del mes de JULIO								
Acumulados desde el 1 de Enero de 2009 hasta el 31 de Julio de 2009 (Semana Epidemiológica 1 a 30)								
MENINGITIS SUPURADA POR AGENTE ETIOLOGICO Y ENFERMEDAD MENINGOCOCCICA	FLORIDA N° ACUMULADO A LA FECHA	Tasa período /100,000 hab	LAVALLEJA N° ACUMULADO A LA FECHA	Tasa período /100,000 hab	MALDONADO N° ACUMULADO A LA FECHA	Tasa período /100,000 hab	PAYSANDU N° ACUMULADO A LA FECHA	Tasa período /100,000 hab
(Población, censo fase I 2004)		68181		60925		140192		113244
Por <i>S.pneumoniae</i>	0	0,00	1	1,64	2	1,43	0	0,00
Por <i>H. Influenzae</i>	0	0,00	0	0,00	0	0,00	0	0,00
Por Otros gérmenes	0	0,00	0	0,00	0	0,00	0	0,00
Sin germen identificado	0	0,00	0	0,00	1	0,71	0	0,00
Enfermedad Meningococcica:	0	0,00	0	0,00	1	0,71	1	0,88



<div>  <div> Enfermedades de Notificación Obligatoria - 2009 </div>  </div>								
CASOS NOTIFICADOS CONFIRMADOS por departamento del mes de JULIO								
Acumulados desde el 1 de Enero de 2009 hasta el 31 de Julio de 2009 (Semana Epidemiológica 1 a 30)								
MENINGITIS SUPURADA POR AGENTE ETIOLOGICO Y ENFERMEDAD MENINGOCOCCICA	RIO NEGRO N° ACUMULADO A LA FECHA	Tasa período /100,000 hab	RIVERA N° ACUMULADO A LA FECHA	Tasa período /100,000 hab	ROCHA N° ACUMULADO A LA FECHA	Tasa período /100,000 hab	SALTO N° ACUMULADO A LA FECHA	Tasa período /100,000 hab
(Población, censo fase I 2004)		53989		104921		69937		123120
Por <i>S.pneumoniae</i>	1	1,85	0	0,00	0	0,00	1	0,81
Por <i>H. Influenzae</i>	0	0,00	0	0,00	0	0,00	0	0,00
Por Otros gérmenes	0	0,00	0	0,00	0	0,00	1	0,81
Sin germen identificado	0	0,00	1	0,95	0	0,00	2	1,62
Enfermedad Meningococcica:	0	0,00	0	0,00	0	0,00	0	0,00



<div>  <div> Enfermedades de Notificación Obligatoria - 2009 </div>  </div>								
CASOS NOTIFICADOS CONFIRMADOS por departamento del mes de JULIO								
Acumulados desde el 1 de Enero de 2009 hasta el 31 de Julio de 2009 (Semana Epidemiológica 1 a 30)								
MENINGITIS SUPURADA POR AGENTE ETIOLOGICO Y ENFERMEDAD MENINGOCOCCICA	SAN JOSE N° ACUMULADO A LA FECHA	Tasa período /100,000 hab	SORIANO N° ACUMULADO A LA FECHA	Tasa período /100,000 hab	TACUAREMBO N° ACUMULADO A LA FECHA	Tasa período /100,000 hab	TREINTA Y TRES N° ACUMULADO A LA FECHA	Tasa período /100,000 hab
(Población, censo fase I 2004)		103104		84563		90489		49318
Por <i>S.pneumoniae</i>	0	0,00	0	0,00	0	0,00	2	4,06
Por <i>H. Influenzae</i>	0	0,00	0	0,00	0	0,00	0	0,00
Por Otros gérmenes	0	0,00	0	0,00	0	0,00	0	0,00
Sin germen identificado	0	0,00	2	2,37	0	0,00	0	0,00
Enfermedad Meningococcica:	3	2,91	0	0,00	0	0,00	0	0,00



<div>  <div>Enfermedades de Notificación Obligatoria - 2009</div>  </div>				
CASOS NOTIFICADOS CONFIRMADOS DE EVENTOS IMPORTADOS del mes de JULIO		CASOS NOTIFICADOS DE ENFERMEDADES TRANSMITIDAS POR ALIMENTOS del mes de JULIO		
EVENTOS	ACUMULADOS DEL PAIS A LA FECHA (Semana Epidemiológica 1 a 30)	Departamento	Total de Afectados (Semana Epidemiológica 27 a 30)	Agente
Dengue	3			
Malaria	3			
No se registran en el país casos autóctonos de: Difteria, Sarampión, Rubeola, Fiebre Amarilla, Cólera, SARS, Poliomielitis, Rabia, Tétanos neonatal, Creutzfeldt-Jakob.				



<div>  <div> Enfermedades de Notificación Obligatoria - 2009  </div> </div>									
CASOS NOTIFICADOS CONFIRMADOS por departamento del mes de AGOSTO									
Acumulados desde el 1 de Enero de 2009 hasta el 31 de Agosto de 2009 (Semana Epidemiológica 1 a 35)									
EVENTO	N° de casos AGOSTO (SEpi 31 a	ACUMULADOS DEL PAIS A LA FECHA	Tasa período /100,000 hab	MONTEVIDEO N° ACUMULADO A LA FECHA	Tasa período /100,000 hab	CANELONES N° ACUMULADO A LA FECHA	Tasa período /100,000 hab	ARTIGAS N° ACUMULADO A LA FECHA	Tasa período /100,000 hab
Población: Censo fase I 2004			3241003		1325968		485240		78019
Hantavirus	0	5	0,15	1	0,08	0	0,00	0	0,00
Brucelosis	0	16	0,49	0	0,00	0	0,00	0	0,00
Carbunco	0	3	0,09	0	0,00	0	0,00	0	0,00
Fiebre Q	0	1	0,03	1	0,08	0	0,00	0	0,00
Hepatitis A	9	172	5,31	99	7,47	41	8,45	0	0,00
Hepatitis B, C, otras	34	251	7,74	202	15,23	11	2,27	1	1,28
Leptospirosis	0	21	0,62	4	0,30	2	0,41	0	0,00
Paperas	12	168	5,18	105	7,92	18	3,71	1	1,28
Tos convulsa	1	15	0,43	12	0,83	1	0,21	0	0,00
Varicela	30	456	14,07	109	8,22	48	9,89	20	25,63
VIH	29	453	13,98	393	29,64	15	3,09	0	0,00
Sida	8	56	1,73	43	3,24	1	0,21	3	3,85
Sífilis connatal	9	204	6,29	172	12,97	7	1,44	0	0,00
Sífilis del adulto	206	1291	39,83	964	72,70	39	8,04	3	3,85
Tétanos	0	0	0,00	0	0,00	0	0,00	0	0,00
Fiebre Tifoidea	1	1	0,03	0	0,00	0	0,00	0	0,00
Enfermedad de Chagas (crónico)	6	39	1,02	31	2,04	1	0,21	0	0,00
Enfermedad de Chagas (agudo)	0	0	0,00	0	0,00	0	0,00	0	0,00



Los datos presentados son considerados preliminares.



<div>  <div> Enfermedades de Notificación Obligatoria - 2009  </div> </div>								
CASOS NOTIFICADOS CONFIRMADOS por departamento del mes de AGOSTO								
Acumulados desde el 1 de Enero de 2009 hasta el 31 de Agosto de 2009 (Semana Epidemiológica 1 a 35)								
EVENTO	CERRO LARGO N° ACUMULADO A LA FECHA	Tasa período /100,000 hab	COLONIA N° ACUMULADO A LA FECHA	Tasa período /100,000 hab	DURAZNO N° ACUMULADO A LA FECHA	Tasa período /100,000 hab	FLORES N° ACUMULADO A LA FECHA	Tasa período /100,000 hab
Población: Censo fase I 2004		86564		119266		58859		25104
Hantavirus	0	0,00	0	0,00	0	0,00	0	0,00
Brucelosis	0	0,00	0	0,00	0	0,00	0	0,00
Carbunco	0	0,00	0	0,00	2	3,40	0	0,00
Fiebre Q	0	0,00	0	0,00	0	0,00	0	0,00
Hepatitis A	6	6,93	1	0,84	0	0,00	0	0,00
Hepatitis B, C, otras	0	0,00	2	1,68	0	0,00	3	11,95
Leptospirosis	0	0,00	3	2,52	1	1,70	0	0,00
Paperas	4	4,62	2	1,68	0	0,00	2	7,97
Tos convulsa	1	1,16	0	0,00	0	0,00	0	0,00
Varicela	32	36,97	15	12,58	0	0,00	6	23,90
VIH	1	1,16	4	3,35	0	0,00	0	0,00
Sida	0	0,00	0	0,00	0	0,00	0	0,00
Sífilis connatal	2	2,31	1	0,84	2	3,40	0	0,00
Sífilis del adulto	26	30,04	13	10,90	3	5,10	7	27,88
Tétanos	0	0,00	0	0,00	0	0,00	0	0,00
Fiebre Tifoidea	0	0,00	0	0,00	0	0,00	0	0,00
Enfermedad de Chagas (crónico)	0	0,00	0	0,00	0	0,00	0	0,00
Enfermedad de Chagas (agudo)	0	0,00	0	0,00	0	0,00	0	0,00



<div>  <div> Enfermedades de Notificación Obligatoria - 2009  </div> </div>								
CASOS NOTIFICADOS CONFIRMADOS por departamento del mes de AGOSTO								
Acumulados desde el 1 de Enero de 2009 hasta el 31 de Agosto de 2009 (Semana Epidemiológica 1 a 35)								
EVENTO	FLORIDA N° ACUMULADO A LA FECHA	Tasa período /100,000 hab	LAVALLEJA N° ACUMULADO A LA FECHA	Tasa período /100,000 hab	MALDONADO N° ACUMULADO A LA FECHA	Tasa período /100,000 hab	PAYSANDU N° ACUMULADO A LA FECHA	Tasa período /100,000 hab
Población: Censo fase I 2004		68181		60925		140192		113244
Hantavirus	0	0,00	0	0,00	0	0,00	0	0,00
Brucelosis	0	0,00	0	0,00	1	0,71	0	0,00
Carbunco	0	0,00	0	0,00	1	0,71	0	0,00
Fiebre Q	0	0,00	0	0,00	0	0,00	0	0,00
Hepatitis A	1	1,47	3	4,92	2	1,43	1	0,88
Hepatitis B, C, otras	1	1,47	6	9,85	8	5,71	0	0,00
Leptospirosis	1	0,00	2	3,28	0	0,00	0	0,00
Paperas	4	5,87	0	0,00	11	7,85	6	5,30
Tos convulsa	0	0,00	0	0,00	0	0,00	0	0,00
Varicela	6	8,80	2	3,28	49	34,95	52	45,92
VIH	0	0,00	1	1,64	23	16,41	2	1,77
Sida	2	2,93	0	0,00	3	2,14	2	1,77
Sífilis connatal	3	4,40	1	1,64	9	6,42	1	0,88
Sífilis del adulto	8	11,73	5	8,21	62	44,23	6	5,30
Tétanos	0	0,00	0	0,00	0	0,00	0	0,00
Fiebre Tifoidea	0	0,00	0	0,00	0	0,00	0	0,00
Enfermedad de Chagas (crónico)	1	1,47	0	0,00	0	0,00	1	0,00
Enfermedad de Chagas (agudo)	0	0,00	0	0,00	0	0,00	0	0,00



<div>  <div> Enfermedades de Notificación Obligatoria - 2009  </div> </div>								
CASOS NOTIFICADOS CONFIRMADOS por departamento del mes de AGOSTO								
Acumulados desde el 1 de Enero de 2009 hasta el 31 de Agosto de 2009 (Semana Epidemiológica 1 a 35)								
EVENTO	RIO NEGRO N° ACUMULADO A LA FECHA	Tasa período /100,000 hab	RIVERA N° ACUMULADO A LA FECHA	Tasa período /100,000 hab	ROCHA N° ACUMULADO A LA FECHA	Tasa período /100,000 hab	SALTO N° ACUMULADO A LA FECHA	Tasa período /100,000 hab
Población: Censo fase I 2004		53989		104921		69937		123120
Hantavirus	0	0,00	0	0,00	0	0,00	0	0,00
Brucelosis	0	0,00	0	0,00	15	21,45	0	0,00
Carbunco	0	0,00	0	0,00	0	0,00	0	0,00
Fiebre Q	0	0,00	0	0,00	0	0,00	0	0,00
Hepatitis A	2	3,71	0	0,00	6	8,58	0	0,00
Hepatitis B, C, otras	0	0,00	0	0,00	2	2,86	15	12,18
Leptospirosis	0	0,00	1	0,95	2	2,86	0	0,00
Paperas	2	3,71	0	0,00	2	2,86	3	2,44
Tos convulsa	0	0,00	0	0,00	0	0,00	0	0,00
Varicela	4	7,42	0	0,00	15	21,45	6	4,87
VIH	0	0,00	6	5,72	1	1,43	3	2,44
Sida	0	0,00	1	0,95	0	0,00	0	0,00
Sífilis connatal	0	0,00	1	0,95	0	0,00	1	0,81
Sífilis del adulto	14	25,96	28	26,69	3	4,29	60	48,73
Tétanos	0	0,00	0	0,00	0	0,00	0	0,00
Fiebre Tifoidea	0	0,00	0	0,00	0	0,00	0	0,00
Enfermedad de Chagas (crónico)	0	0,00	0	0,00	0	0,00	4	2,44
Enfermedad de Chagas (agudo)	0	0,00	0	0,00	0	0,00	0	0,00



<div>  <div> Enfermedades de Notificación Obligatoria - 2009 </div>  </div>								
CASOS NOTIFICADOS CONFIRMADOS por departamento del mes de AGOSTO								
Acumulados desde el 1 de Enero de 2009 hasta el 31 de Agosto de 2009 (Semana Epidemiológica 1 a 35)								
EVENTO	SAN JOSE N° ACUMULADO A LA FECHA	Tasa período /100,000 hab	SORIANO N° ACUMULADO A LA FECHA	Tasa período /100,000 hab	TACUAREMBO N° ACUMULADO A LA FECHA	Tasa período /100,000 hab	TREINTA Y TRES N° ACUMULADO A LA FECHA	Tasa período /100,000 hab
Población: Censo fase I 2004		103104		84563		90489		49318
Hantavirus	3	2,91	0	0,00	0	0,00	0	0,00
Brucelosis	0	0,00	0	0,00	0	0,00	0	0,00
Carbunco	0	0,00	0	0,00	0	0,00	0	0,00
Fiebre Q	0	0,00	0	0,00	0	0,00	0	0,00
Hepatitis A	4	3,88	0	0,00	0	0,00	0	0,00
Hepatitis B, C, otras	0	0,00	1	1,18	0	0,00	0	0,00
Leptospirosis	2	1,94	3	3,55	0	0,00	0	0,00
Paperas	1	0,97	0	0,00	7	7,74	1	2,03
Tos convulsa	0	0,00	0	0,00	0	0,00	1	2,03
Varicela	19	18,43	0	0,00	30	33,15	6	12,17
VIH	0	0,00	2	2,37	2	2,21	0	0,00
Sida	1	0,97	2	2,37	0	0,00	0	0,00
Sífilis connatal	1	0,97	2	2,37	1	1,11	0	0,00
Sífilis del adulto	9	8,73	6	7,10	27	29,84	0	0,00
Tétanos	0	0,00	0	0,00	0	0,00	0	0,00
Fiebre Tifoidea	1	0,97	0	0,00	0	0,00	0	0,00
Enfermedad de Chagas (crónico)	0	0,00	0	0,00	0	0,00	0	0,00
Enfermedad de Chagas (agudo)	0	0,00	0	0,00	0	0,00	0	0,00



<div>  <div> Enfermedades de Notificación Obligatoria - 2009 </div>  </div>									
CASOS NOTIFICADOS CONFIRMADOS por departamento del mes de AGOSTO									
Acumulados desde el 1 de Enero de 2009 hasta el 31 de Agosto de 2009 (Semana Epidemiológica 1 a 35)									
MENINGITIS SUPURADA POR AGENTE ETIOLOGICO Y ENFERMEDAD MENINGOCOCCICA	N° de casos AGOSTO (SEpi 31 a	ACUMULADOS DEL PAIS A LA FECHA	Tasa período /100,000 hab	MONTEVIDEO N° ACUMULADO A LA FECHA	Tasa período /100,000 hab	CANELONES N° ACUMULADO A LA FECHA	Tasa período /100,000 hab	ARTIGAS N° ACUMULADO A LA FECHA	Tasa período /100,000 hab
(Población, censo fase I 2004)			3241003		1325968		485240		78019
Por <i>S.pneumoniae</i>	7	25	0,77	14	1,06	3	0,62	0	0,00
Por <i>H. Influenzae</i>	0	3	0,09	2	0,15	1	0,21	0	0,00
Por Otros gérmenes	1	4	0,12	1	0,08	1	0,21	0	0,00
Sin germen identificado	10	30	0,93	16	1,21	3	0,62	0	0,00
Enfermedad Meningococcica:	0	14	0,43	6	0,45	2	0,41	0	0,00
Serogrupo B	0	11							
Serogrupo C	0	0							
Otros	0	3							
Sin seroagrupar	0	0							



<div>  <div> Enfermedades de Notificación Obligatoria - 2009 </div>  </div>								
CASOS NOTIFICADOS CONFIRMADOS por departamento del mes de AGOSTO								
Acumulados desde el 1 de Enero de 2009 hasta el 31 de Agosto de 2009 (Semana Epidemiológica 1 a 35)								
MENINGITIS SUPURADA POR AGENTE ETIOLOGICO Y ENFERMEDAD MENINGOCOCCICA	CERRO LARGO N° ACUMULADO A LA FECHA	Tasa período /100,000 hab	COLONIA N° ACUMULADO A LA FECHA	Tasa período /100,000 hab	DURAZNO N° ACUMULADO A LA FECHA	Tasa período /100,000 hab	FLORES N° ACUMULADO A LA FECHA	Tasa período /100,000 hab
(Población, censo fase I 2004)		86564		119266		58859		25104
Por <i>S.pneumoniae</i>	0	0,00	0	0,00	1	1,70	0	0,00
Por <i>H. Influenzae</i>	0	0,00	0	0,00	0	0,00	0	0,00
Por Otros gérmenes	0	0,00	0	0,00	0	0,00	0	0,00
Sin germen identificado	0	0,00	0	0,00	0	0,00	0	0,00
Enfermedad Meningococcica:	0	0,00	1	0,84	0	0,00	0	0,00

<div>  <div> Enfermedades de Notificación Obligatoria - 2009 </div>  </div>								
CASOS NOTIFICADOS CONFIRMADOS por departamento del mes de AGOSTO								
Acumulados desde el 1 de Enero de 2009 hasta el 31 de Agosto de 2009 (Semana Epidemiológica 1 a 35)								
MENINGITIS SUPURADA POR AGENTE ETIOLOGICO Y ENFERMEDAD MENINGOCOCCICA	FLORIDA N° ACUMULADO A LA FECHA	Tasa período /100,000 hab	LAVALLEJA N° ACUMULADO A LA FECHA	Tasa período /100,000 hab	MALDONADO N° ACUMULADO A LA FECHA	Tasa período /100,000 hab	PAYSANDU N° ACUMULADO A LA FECHA	Tasa período /100,000 hab
(Población, censo fase I 2004)		68181		60925		140192		113244
Por <i>S.pneumoniae</i>	0	0,00	1	1,64	2	1,43	0	0,00
Por <i>H. Influenzae</i>	0	0,00	0	0,00	0	0,00	0	0,00
Por Otros gérmenes	0	0,00	0	0,00	1	0,71	0	0,00
Sin germen identificado	0	0,00	0	0,00	3	2,14	0	0,00
Enfermedad Meningococcica:	0	0,00	0	0,00	1	0,71	1	0,88



<div>  <div> Enfermedades de Notificación Obligatoria - 2009  </div> </div>								
CASOS NOTIFICADOS CONFIRMADOS por departamento del mes de AGOSTO								
Acumulados desde el 1 de Enero de 2009 hasta el 31 de Agosto de 2009 (Semana Epidemiológica 1 a 35)								
MENINGITIS SUPURADA POR AGENTE ETIOLOGICO Y ENFERMEDAD MENINGOCOCCICA	RIO NEGRO N° ACUMULADO A LA FECHA	Tasa período /100,000 hab	RIVERA N° ACUMULADO A LA FECHA	Tasa período /100,000 hab	ROCHA N° ACUMULADO A LA FECHA	Tasa período /100,000 hab	SALTO N° ACUMULADO A LA FECHA	Tasa período /100,000 hab
(Población, censo fase I 2004)		53989		104921		69937		123120
Por <i>S.pneumoniae</i>	1	1,85	0	0,00	0	0,00	1	0,81
Por <i>H. Influenzae</i>	0	0,00	0	0,00	0	0,00	0	0,00
Por Otros gérmenes	0	0,00	0	0,00	0	0,00	1	0,81
Sin germen identificado	0	0,00	1	0,95	0	0,00	4	3,25
Enfermedad Meningococcica:	0	0,00	0	0,00	0	0,00	0	0,00



<div>  <div> Enfermedades de Notificación Obligatoria - 2009 </div>  </div>								
CASOS NOTIFICADOS CONFIRMADOS por departamento del mes de AGOSTO								
Acumulados desde el 1 de Enero de 2009 hasta el 31 de Agosto de 2009 (Semana Epidemiológica 1 a 35)								
MENINGITIS SUPURADA POR AGENTE ETIOLOGICO Y ENFERMEDAD MENINGOCOCCICA	SAN JOSE N° ACUMULADO A LA FECHA	Tasa período /100,000 hab	SORIANO N° ACUMULADO A LA FECHA	Tasa período /100,000 hab	TACUAREMBO N° ACUMULADO A LA FECHA	Tasa período /100,000 hab	TREINTA Y TRES N° ACUMULADO A LA FECHA	Tasa período /100,000 hab
(Población, censo fase I 2004)		103104		84563		90489		49318
Por <i>S.pneumoniae</i>	0	0,00	0	0,00	1	1,11	2	4,06
Por <i>H. Influenzae</i>	0	0,00	0	0,00	0	0,00	0	0,00
Por Otros gérmenes	0	0,00	0	0,00	0	0,00	0	0,00
Sin germen identificado	0	0,00	2	2,37	1	1,11	0	0,00
Enfermedad Meningococcica:	3	2,91	0	0,00	0	0,00	0	0,00



<div>  <div>Enfermedades de Notificación Obligatoria - 2009</div>  </div>				
CASOS NOTIFICADOS CONFIRMADOS DE EVENTOS IMPORTADOS del mes de AGOSTO		CASOS NOTIFICADOS DE ENFERMEDADES TRANSMITIDAS POR ALIMENTOS del mes de AGOSTO		
EVENTOS	ACUMULADOS DEL PAIS A LA FECHA (Semana Epidemiológica 1 a 35)	Departamento	Total de Afectados (Semana Epidemiológica 31 a 35)	Agente
Dengue	3	Artigas	10	Salmonella
Malaria	3			
No se registran en el país casos autóctonos de: Difteria, Sarampión, Rubeola, Fiebre Amarilla, Cólera, SARS, Poliomielitis, Rabia, Tétanos neonatal, Creutzfeldt-Jakob.				



<div>  <div> Enfermedades de Notificación Obligatoria - 2009  </div> </div>									
CASOS NOTIFICADOS CONFIRMADOS por departamento del mes de SETIEMBRE									
Acumulados desde el 1 de Enero de 2009 hasta el 30 de Setiembre de 2009 (Semana Epidemiológica 1 a 39)									
EVENTO	N° de casos SETIEMBRE (SEpi 36 a	ACUMULADOS DEL PAIS A LA FECHA	Tasa período /100,000 hab	MONTEVIDEO N° ACUMULADO A LA FECHA	Tasa período /100,000 hab	CANELONES N° ACUMULADO A LA FECHA	Tasa período /100,000 hab	ARTIGAS N° ACUMULADO A LA FECHA	Tasa período /100,000 hab
Población: Censo fase I 2004			3241003		1325968		485240		78019
Hantavirus	0	5	0,15	1	0,08	0	0,00	0	0,00
Brucelosis	3	19	0,59	1	0,08	2	0,41	0	0,00
Carbunco	0	3	0,09	0	0,00	0	0,00	0	0,00
Fiebre Q	0	1	0,03	1	0,08	0	0,00	0	0,00
Hepatitis A	20	183	5,65	98	7,39	52	10,72	0	0,00
Hepatitis B, C, otras	36	287	8,86	231	17,42	11	2,27	1	1,28
Leptospirosis	3	24	0,62	4	0,30	2	0,41	0	0,00
Paperas	27	173	5,34	110	8,30	15	3,09	1	1,28
Tos convulsa	3	17	0,52	13	0,98	2	0,41	0	0,00
Varicela	73	499	15,40	135	10,18	58	11,95	19	24,35
VIH	129	582	17,96	510	38,46	21	4,33	0	0,00
Sida	22	78	2,41	63	4,75	1	0,21	4	5,13
Sífilis connatal	15	219	6,76	175	13,20	8	1,65	0	0,00
Sífilis del adulto	482	1763	54,40	1373	103,55	44	9,07	3	3,85
Tétanos	0	0	0,00	0	0,00	0	0,00	0	0,00
Fiebre Tifoidea	1	1	0,03	0	0,00	0	0,00	0	0,00
Enfermedad de Chagas (crónico)	7	46	1,02	37	2,04	1	0,21	0	0,00
Enfermedad de Chagas (agudo)	0	0	0,00	0	0,00	0	0,00	0	0,00



Los datos presentados son considerados preliminares.



<div>  <div> Enfermedades de Notificación Obligatoria - 2009  </div> </div>								
CASOS NOTIFICADOS CONFIRMADOS por departamento del mes de SETIEMBRE								
Acumulados desde el 1 de Enero de 2009 hasta el 30 de Setiembre de 2009 (Semana Epidemiológica 1 a 39)								
EVENTO	CERRO LARGO N° ACUMULADO A LA FECHA	Tasa período /100,000 hab	COLONIA N° ACUMULADO A LA FECHA	Tasa período /100,000 hab	DURAZNO N° ACUMULADO A LA FECHA	Tasa período /100,000 hab	FLORES N° ACUMULADO A LA FECHA	Tasa período /100,000 hab
Población: Censo fase I 2004		86564		119266		58859		25104
Hantavirus	0	0,00	0	0,00	0	0,00	0	0,00
Brucelosis	0	0,00	0	0,00	0	0,00	0	0,00
Carbunco	0	0,00	0	0,00	2	3,40	0	0,00
Fiebre Q	0	0,00	0	0,00	0	0,00	0	0,00
Hepatitis A	5	5,78	2	1,68	0	0,00	0	0,00
Hepatitis B, C, otras	0	0,00	1	0,84	0	0,00	3	11,95
Leptospirosis	0	0,00	3	2,52	1	1,70	0	0,00
Paperas	6	6,93	2	1,68	0	0,00	2	7,97
Tos convulsa	1	1,16	0	0,00	0	0,00	0	0,00
Varicela	32	36,97	13	10,90	0	0,00	5	19,92
VIH	3	3,47	4	3,35	0	0,00	0	0,00
Sida	0	0,00	0	0,00	0	0,00	0	0,00
Sífilis connatal	3	3,47	1	0,84	2	3,40	0	0,00
Sífilis del adulto	46	53,14	14	11,74	3	5,10	7	27,88
Tétanos	0	0,00	0	0,00	0	0,00	0	0,00
Fiebre Tifoidea	0	0,00	0	0,00	0	0,00	0	0,00
Enfermedad de Chagas (crónico)	0	0,00	0	0,00	0	0,00	0	0,00
Enfermedad de Chagas (agudo)	0	0,00	0	0,00	0	0,00	0	0,00



<div>  <div> Enfermedades de Notificación Obligatoria - 2009  </div> </div>								
CASOS NOTIFICADOS CONFIRMADOS por departamento del mes de SETIEMBRE								
Acumulados desde el 1 de Enero de 2009 hasta el 30 de Setiembre de 2009 (Semana Epidemiológica 1 a 39)								
EVENTO	FLORIDA N° ACUMULADO A LA FECHA	Tasa período /100,000 hab	LAVALLEJA N° ACUMULADO A LA FECHA	Tasa período /100,000 hab	MALDONADO N° ACUMULADO A LA FECHA	Tasa período /100,000 hab	PAYSANDU N° ACUMULADO A LA FECHA	Tasa período /100,000 hab
Población: Censo fase I 2004		68181		60925		140192		113244
Hantavirus	0	0,00	0	0,00	0	0,00	0	0,00
Brucelosis	0	0,00	0	0,00	1	0,71	0	0,00
Carbunco	0	0,00	0	0,00	1	0,71	0	0,00
Fiebre Q	0	0,00	0	0,00	0	0,00	0	0,00
Hepatitis A	1	1,47	3	4,92	3	2,14	1	0,88
Hepatitis B, C, otras	1	1,47	7	11,49	8	5,71	0	0,00
Leptospirosis	2	0,00	2	3,28	0	0,00	0	0,00
Paperas	4	5,87	0	0,00	10	7,13	7	6,18
Tos convulsa	0	0,00	0	0,00	0	0,00	0	0,00
Varicela	6	8,80	2	3,28	49	34,95	57	50,33
VIH	0	0,00	1	1,64	25	17,83	3	2,65
Sida	2	2,93	0	0,00	4	2,85	2	1,77
Sífilis connatal	3	4,40	1	1,64	14	9,99	1	0,88
Sífilis del adulto	6	8,80	5	8,21	72	51,36	7	6,18
Tétanos	0	0,00	0	0,00	0	0,00	0	0,00
Fiebre Tifoidea	0	0,00	0	0,00	0	0,00	0	0,00
Enfermedad de Chagas (crónico)	1	1,47	0	0,00	1	0,00	1	0,00
Enfermedad de Chagas (agudo)	0	0,00	0	0,00	0	0,00	0	0,00



<div>  <div> Enfermedades de Notificación Obligatoria - 2009  </div> </div>								
CASOS NOTIFICADOS CONFIRMADOS por departamento del mes de SETIEMBRE								
Acumulados desde el 1 de Enero de 2009 hasta el 30 de Setiembre de 2009 (Semana Epidemiológica 1 a 39)								
EVENTO	RIO NEGRO N° ACUMULADO A LA FECHA	Tasa período /100,000 hab	RIVERA N° ACUMULADO A LA FECHA	Tasa período /100,000 hab	ROCHA N° ACUMULADO A LA FECHA	Tasa período /100,000 hab	SALTO N° ACUMULADO A LA FECHA	Tasa período /100,000 hab
Población: Censo fase I 2004		53989		104921		69937		123120
Hantavirus	0	0,00	0	0,00	0	0,00	0	0,00
Brucelosis	0	0,00	0	0,00	15	21,45	0	0,00
Carbunco	0	0,00	0	0,00	0	0,00	0	0,00
Fiebre Q	0	0,00	0	0,00	0	0,00	0	0,00
Hepatitis A	1	1,85	0	0,00	7	10,01	0	0,00
Hepatitis B, C, otras	0	0,00	0	0,00	2	2,86	21	17,06
Leptospirosis	0	0,00	1	0,95	3	2,86	0	0,00
Paperas	1	1,85	0	0,00	2	2,86	3	2,44
Tos convulsa	0	0,00	0	0,00	0	0,00	0	0,00
Varicela	3	5,56	0	0,00	19	27,17	6	4,87
VIH	0	0,00	6	5,72	1	1,43	3	2,44
Sida	0	0,00	1	0,95	0	0,00	0	0,00
Sífilis connatal	1	1,85	1	0,95	0	0,00	2	1,62
Sífilis del adulto	18	33,37	30	28,59	3	4,29	80	64,98
Tétanos	0	0,00	0	0,00	0	0,00	0	0,00
Fiebre Tifoidea	0	0,00	0	0,00	0	0,00	0	0,00
Enfermedad de Chagas (crónico)	0	0,00	0	0,00	0	0,00	4	2,44
Enfermedad de Chagas (agudo)	0	0,00	0	0,00	0	0,00	0	0,00



<div>  <div> Enfermedades de Notificación Obligatoria - 2009 </div>  </div>								
CASOS NOTIFICADOS CONFIRMADOS por departamento del mes de SETIEMBRE								
Acumulados desde el 1 de Enero de 2009 hasta el 30 de Setiembre de 2009 (Semana Epidemiológica 1 a 39)								
EVENTO	SAN JOSE N° ACUMULADO A LA FECHA	Tasa período /100,000 hab	SORIANO N° ACUMULADO A LA FECHA	Tasa período /100,000 hab	TACUAREMBO N° ACUMULADO A LA FECHA	Tasa período /100,000 hab	TREINTA Y TRES N° ACUMULADO A LA FECHA	Tasa período /100,000 hab
Población: Censo fase I 2004		103104		84563		90489		49318
Hantavirus	3	2,91	0	0,00	0	0,00	0	0,00
Brucelosis	0	0,00	0	0,00	0	0,00	0	0,00
Carbunco	0	0,00	0	0,00	0	0,00	0	0,00
Fiebre Q	0	0,00	0	0,00	0	0,00	0	0,00
Hepatitis A	4	3,88	0	0,00	0	0,00	0	0,00
Hepatitis B, C, otras	0	0,00	1	1,18	0	0,00	0	0,00
Leptospirosis	3	1,94	3	3,55	0	0,00	0	0,00
Paperas	1	0,97	0	0,00	8	8,84	1	2,03
Tos convulsa	0	0,00	0	0,00	0	0,00	1	2,03
Varicela	20	19,40	0	0,00	31	34,26	7	14,19
VIH	1	0,97	2	2,37	2	2,21	0	0,00
Sida	1	0,97	0	0,00	0	0,00	0	0,00
Sífilis connatal	1	0,97	2	2,37	4	4,42	0	0,00
Sífilis del adulto	16	15,52	6	7,10	30	33,15	0	0,00
Tétanos	0	0,00	0	0,00	0	0,00	0	0,00
Fiebre Tifoidea	1	0,97	0	0,00	0	0,00	0	0,00
Enfermedad de Chagas (crónico)	0	0,00	0	0,00	0	0,00	0	0,00
Enfermedad de Chagas (agudo)	0	0,00	0	0,00	0	0,00	0	0,00



<div>  <div> Enfermedades de Notificación Obligatoria - 2009 </div>  </div>									
CASOS NOTIFICADOS CONFIRMADOS por departamento del mes de SETIEMBRE									
Acumulados desde el 1 de Enero de 2009 hasta el 30 de Setiembre de 2009 (Semana Epidemiológica 1 a 39)									
MENINGITIS SUPURADA POR AGENTE ETIOLOGICO Y ENFERMEDAD MENINGOCOCCICA	N° de casos SETIEMBRE (SEpi 36 a	ACUMULADOS DEL PAIS A LA FECHA	Tasa período /100,000 hab	MONTEVIDEO N° ACUMULADO A LA FECHA	Tasa período /100,000 hab	CANELONES N° ACUMULADO A LA FECHA	Tasa período /100,000 hab	ARTIGAS N° ACUMULADO A LA FECHA	Tasa período /100,000 hab
(Población, censo fase I 2004)			3241003		1325968		485240		78019
Por <i>S.pneumoniae</i>	2	27	0,83	15	1,13	3	0,62	0	0,00
Por <i>H. Influenzae</i>	0	3	0,09	2	0,15	1	0,21	0	0,00
Por Otros gérmenes	1	5	0,15	2	0,15	1	0,21	0	0,00
Sin germen identificado	4	34	1,05	17	1,28	4	0,82	1	1,28
Enfermedad Meningococcica:	5	19	0,59	8	0,60	2	0,41	0	0,00
Serogrupo B	3	14							
Serogrupo C	0	0							
Otros	0	3							
Sin seroagrupar	2	4							



<div>  <div> Enfermedades de Notificación Obligatoria - 2009 </div>  </div>								
CASOS NOTIFICADOS CONFIRMADOS por departamento del mes de SETIEMBRE								
Acumulados desde el 1 de Enero de 2009 hasta el 30 de Setiembre de 2009 (Semana Epidemiológica 1 a 39)								
MENINGITIS SUPURADA POR AGENTE ETIOLOGICO Y ENFERMEDAD MENINGOCOCCICA	CERRO LARGO N° ACUMULADO A LA FECHA	Tasa período /100,000 hab	COLONIA N° ACUMULADO A LA FECHA	Tasa período /100,000 hab	DURAZNO N° ACUMULADO A LA FECHA	Tasa período /100,000 hab	FLORES N° ACUMULADO A LA FECHA	Tasa período /100,000 hab
(Población, censo fase I 2004)		86564		119266		58859		25104
Por <i>S.pneumoniae</i>	0	0,00	0	0,00	1	1,70	0	0,00
Por <i>H. Influenzae</i>	0	0,00	0	0,00	0	0,00	0	0,00
Por Otros gérmenes	0	0,00	0	0,00	0	0,00	0	0,00
Sin germen identificado	0	0,00	0	0,00	0	0,00	0	0,00
Enfermedad Meningococcica:	0	0,00	1	0,84	0	0,00	0	0,00

<div>  <div> Enfermedades de Notificación Obligatoria - 2009 </div>  </div>								
CASOS NOTIFICADOS CONFIRMADOS por departamento del mes de SETIEMBRE								
Acumulados desde el 1 de Enero de 2009 hasta el 30 de Setiembre de 2009 (Semana Epidemiológica 1 a 39)								
MENINGITIS SUPURADA POR AGENTE ETIOLOGICO Y ENFERMEDAD MENINGOCOCCICA	FLORIDA N° ACUMULADO A LA FECHA	Tasa período /100,000 hab	LAVALLEJA N° ACUMULADO A LA FECHA	Tasa período /100,000 hab	MALDONADO N° ACUMULADO A LA FECHA	Tasa período /100,000 hab	PAYSANDU N° ACUMULADO A LA FECHA	Tasa período /100,000 hab
(Población, censo fase I 2004)		68181		60925		140192		113244
Por <i>S.pneumoniae</i>	0	0,00	1	1,64	2	1,43	0	0,00
Por <i>H. Influenzae</i>	0	0,00	0	0,00	0	0,00	0	0,00
Por Otros gérmenes	0	0,00	0	0,00	1	0,71	0	0,00
Sin germen identificado	0	0,00	0	0,00	4	2,85	0	0,00
Enfermedad Meningococcica:	0	0,00	1	1,64	2	1,43	1	0,88



<div>  <div> Enfermedades de Notificación Obligatoria - 2009 </div>  </div>								
CASOS NOTIFICADOS CONFIRMADOS por departamento del mes de SETIEMBRE								
Acumulados desde el 1 de Enero de 2009 hasta el 30 de Setiembre de 2009 (Semana Epidemiológica 1 a 39)								
MENINGITIS SUPURADA POR AGENTE ETIOLOGICO Y ENFERMEDAD MENINGOCOCCICA	RIO NEGRO N° ACUMULADO A LA FECHA	Tasa período /100,000 hab	RIVERA N° ACUMULADO A LA FECHA	Tasa período /100,000 hab	ROCHA N° ACUMULADO A LA FECHA	Tasa período /100,000 hab	SALTO N° ACUMULADO A LA FECHA	Tasa período /100,000 hab
(Población, censo fase I 2004)		53989		104921		69937		123120
Por <i>S.pneumoniae</i>	1	1,85	0	0,00	0	0,00	1	0,81
Por <i>H. Influenzae</i>	0	0,00	0	0,00	0	0,00	0	0,00
Por Otros gérmenes	0	0,00	0	0,00	0	0,00	1	0,81
Sin germen identificado	0	0,00	1	0,95	0	0,00	4	3,25
Enfermedad Meningococcica:	0	0,00	0	0,00	0	0,00	0	0,00



<div>  <div> Enfermedades de Notificación Obligatoria - 2009 </div>  </div>								
CASOS NOTIFICADOS CONFIRMADOS por departamento del mes de SETIEMBRE								
Acumulados desde el 1 de Enero de 2009 hasta el 30 de Setiembre de 2009 (Semana Epidemiológica 1 a 39)								
MENINGITIS SUPURADA POR AGENTE ETIOLOGICO Y ENFERMEDAD MENINGOCOCCICA	SAN JOSE N° ACUMULADO A LA FECHA	Tasa período /100,000 hab	SORIANO N° ACUMULADO A LA FECHA	Tasa período /100,000 hab	TACUAREMBO N° ACUMULADO A LA FECHA	Tasa período /100,000 hab	TREINTA Y TRES N° ACUMULADO A LA FECHA	Tasa período /100,000 hab
(Población, censo fase I 2004)		103104		84563		90489		49318
Por <i>S.pneumoniae</i>	0	0,00	0	0,00	2	2,21	2	4,06
Por <i>H. Influenzae</i>	0	0,00	0	0,00	0	0,00	0	0,00
Por Otros gérmenes	0	0,00	0	0,00	0	0,00	0	0,00
Sin germen identificado	0	0,00	2	2,37	1	1,11	0	0,00
Enfermedad Meningococcica:	4	3,88	0	0,00	0	0,00	0	0,00



<div>  <div>Enfermedades de Notificación Obligatoria - 2009</div>  </div>				
CASOS NOTIFICADOS CONFIRMADOS DE		CASOS NOTIFICADOS DE ENFERMEDADES		
EVENTOS IMPORTADOS del mes de SETIEMBRE		TRANSMITIDAS POR ALIMENTOS del mes de SETIEMBRE		
EVENTOS	ACUMULADOS DEL PAIS A LA FECHA (Semana Epidemiológica 1 a 39)	Departamento	Total de Afectados (Semana Epidemiológica 36 a 39)	Agente
Dengue	7	Colonia	51	sin determinar
Malaria	3	Montevideo	4	sin determinar
<p>No se registran en el país casos autóctonos de: Difteria, Sarampión, Rubeola, Fiebre Amarilla, Cólera, SARS, Poliomielitis, Rabia, Tétanos neonatal, Creutzfeldt-Jakob.</p>				



<div>  <div> Enfermedades de Notificación Obligatoria - 2009 </div>  </div>									
CASOS NOTIFICADOS CONFIRMADOS por departamento del mes de OCTUBRE									
Acumulados desde el 1 de Enero de 2009 hasta el 31 de Octubre de 2009 (Semana Epidemiológica 1 a 43)									
EVENTO	N° de casos OCTUBRE (SEpi 40 a	ACUMULADOS DEL PAIS A LA FECHA	Tasa período /100,000 hab	MONTEVIDEO N° ACUMULADO A LA FECHA	Tasa período /100,000 hab	CANELONES N° ACUMULADO A LA FECHA	Tasa período /100,000 hab	ARTIGAS N° ACUMULADO A LA FECHA	Tasa período /100,000 hab
Población: Censo fase I 2004			3241003		1325968		485240		78019
Hantavirus	0	5	0,15	1	0,08	0	0,00	0	0,00
Brucelosis	3	22	0,68	3	0,23	3	0,62	0	0,00
Carbunco	0	3	0,09	0	0,00	0	0,00	0	0,00
Fiebre Q	0	1	0,03	1	0,08	0	0,00	0	0,00
Hepatitis A	21	204	6,29	108	8,14	59	12,16	0	0,00
Hepatitis B, C, otras	49	336	10,37	270	20,36	19	3,92	1	1,28
Leptospirosis	0	24	0,62	4	0,30	2	0,41	0	0,00
Paperas	10	183	5,65	116	8,75	17	3,50	2	2,56
Tos convulsa	0	17	0,52	13	0,98	2	0,41	0	0,00
Varicela	37	536	16,54	147	11,09	62	12,78	20	25,63
VIH	116	698	21,54	585	44,12	37	7,63	1	1,28
Sida	5	83	2,56	68	5,13	1	0,21	4	5,13
Sífilis connatal	10	229	7,07	182	13,73	8	1,65	2	2,56
Sífilis del adulto	493	2256	69,61	1807	136,28	45	9,27	7	8,97
Tétanos	0	0	0,00	0	0,00	0	0,00	0	0,00
Fiebre Tifoidea	1	1	0,03	0	0,00	0	0,00	0	0,00
Enfermedad de Chagas (crónico)	9	55	1,02	46	2,04	1	0,21	0	0,00
Enfermedad de Chagas (agudo)	0	0	0,00	0	0,00	0	0,00	0	0,00



Los datos presentados son considerados preliminares.



<div>  <div> Enfermedades de Notificación Obligatoria - 2009  </div> </div>								
CASOS NOTIFICADOS CONFIRMADOS por departamento del mes de OCTUBRE								
Acumulados desde el 1 de Enero de 2009 hasta el 31 de Octubre de 2009 (Semana Epidemiológica 1 a 43)								
EVENTO	CERRO LARGO N° ACUMULADO A LA FECHA	Tasa período /100,000 hab	COLONIA N° ACUMULADO A LA FECHA	Tasa período /100,000 hab	DURAZNO N° ACUMULADO A LA FECHA	Tasa período /100,000 hab	FLORES N° ACUMULADO A LA FECHA	Tasa período /100,000 hab
Población: Censo fase I 2004		86564		119266		58859		25104
Hantavirus	0	0,00	0	0,00	0	0,00	0	0,00
Brucelosis	0	0,00	0	0,00	0	0,00	0	0,00
Carbunco	0	0,00	0	0,00	2	3,40	0	0,00
Fiebre Q	0	0,00	0	0,00	0	0,00	0	0,00
Hepatitis A	5	5,78	2	1,68	0	0,00	0	0,00
Hepatitis B, C, otras	0	0,00	1	0,84	0	0,00	4	15,93
Leptospirosis	0	0,00	3	2,52	1	1,70	0	0,00
Paperas	6	6,93	2	1,68	0	0,00	2	7,97
Tos convulsa	1	1,16	0	0,00	0	0,00	0	0,00
Varicela	35	40,43	14	11,74	0	0,00	5	19,92
VIH	5	5,78	6	5,03	0	0,00	0	0,00
Sida	0	0,00	0	0,00	0	0,00	0	0,00
Sífilis connatal	3	3,47	1	0,84	2	3,40	0	0,00
Sífilis del adulto	46	53,14	16	13,42	3	5,10	8	31,87
Tétanos	0	0,00	0	0,00	0	0,00	0	0,00
Fiebre Tifoidea	0	0,00	0	0,00	0	0,00	0	0,00
Enfermedad de Chagas (crónico)	0	0,00	0	0,00	0	0,00	0	0,00
Enfermedad de Chagas (agudo)	0	0,00	0	0,00	0	0,00	0	0,00



<div>  <div> Enfermedades de Notificación Obligatoria - 2009  </div> </div>								
CASOS NOTIFICADOS CONFIRMADOS por departamento del mes de OCTUBRE								
Acumulados desde el 1 de Enero de 2009 hasta el 31 de Octubre de 2009 (Semana Epidemiológica 1 a 43)								
EVENTO	FLORIDA N° ACUMULADO A LA FECHA	Tasa período /100,000 hab	LAVALLEJA N° ACUMULADO A LA FECHA	Tasa período /100,000 hab	MALDONADO N° ACUMULADO A LA FECHA	Tasa período /100,000 hab	PAYSANDU N° ACUMULADO A LA FECHA	Tasa período /100,000 hab
Población: Censo fase I 2004		68181		60925		140192		113244
Hantavirus	0	0,00	0	0,00	0	0,00	0	0,00
Brucelosis	0	0,00	0	0,00	1	0,71	0	0,00
Carbunco	0	0,00	0	0,00	1	0,71	0	0,00
Fiebre Q	0	0,00	0	0,00	0	0,00	0	0,00
Hepatitis A	1	1,47	3	4,92	4	2,85	1	0,88
Hepatitis B, C, otras	1	1,47	7	11,49	8	5,71	0	0,00
Leptospirosis	2	0,00	2	3,28	0	0,00	0	0,00
Paperas	4	5,87	0	0,00	10	7,13	7	6,18
Tos convulsa	0	0,00	0	0,00	0	0,00	0	0,00
Varicela	10	14,67	2	3,28	53	37,81	63	55,63
VIH	0	0,00	1	1,64	30	21,40	6	5,30
Sida	2	2,93	0	0,00	4	2,85	2	1,77
Sífilis connatal	3	4,40	1	1,64	15	10,70	1	0,88
Sífilis del adulto	7	10,27	8	13,13	81	57,78	8	7,06
Tétanos	0	0,00	0	0,00	0	0,00	0	0,00
Fiebre Tifoidea	0	0,00	0	0,00	0	0,00	0	0,00
Enfermedad de Chagas (crónico)	1	1,47	0	0,00	1	0,00	1	0,00
Enfermedad de Chagas (agudo)	0	0,00	0	0,00	0	0,00	0	0,00



<div>  <div> Enfermedades de Notificación Obligatoria - 2009  </div> </div>								
CASOS NOTIFICADOS CONFIRMADOS por departamento del mes de OCTUBRE								
Acumulados desde el 1 de Enero de 2009 hasta el 31 de Octubre de 2009 (Semana Epidemiológica 1 a 43)								
EVENTO	RIO NEGRO N° ACUMULADO A LA FECHA	Tasa período /100,000 hab	RIVERA N° ACUMULADO A LA FECHA	Tasa período /100,000 hab	ROCHA N° ACUMULADO A LA FECHA	Tasa período /100,000 hab	SALTO N° ACUMULADO A LA FECHA	Tasa período /100,000 hab
Población: Censo fase I 2004		53989		104921		69937		123120
Hantavirus	0	0,00	0	0,00	0	0,00	0	0,00
Brucelosis	0	0,00	0	0,00	15	21,45	0	0,00
Carbunco	0	0,00	0	0,00	0	0,00	0	0,00
Fiebre Q	0	0,00	0	0,00	0	0,00	0	0,00
Hepatitis A	1	1,85	0	0,00	9	12,87	1	0,81
Hepatitis B, C, otras	0	0,00	0	0,00	2	2,86	22	17,87
Leptospirosis	0	0,00	1	0,95	3	2,86	0	0,00
Paperas	1	1,85	0	0,00	2	2,86	3	2,44
Tos convulsa	0	0,00	0	0,00	0	0,00	0	0,00
Varicela	3	5,56	1	0,95	19	27,17	6	4,87
VIH	0	0,00	9	8,58	3	4,29	4	3,25
Sida	0	0,00	1	0,95	0	0,00	0	0,00
Sífilis connatal	1	1,85	1	0,95	0	0,00	2	1,62
Sífilis del adulto	20	37,08	37	35,26	4	5,72	101	82,03
Tétanos	0	0,00	0	0,00	0	0,00	0	0,00
Fiebre Tifoidea	0	0,00	0	0,00	0	0,00	0	0,00
Enfermedad de Chagas (crónico)	0	0,00	0	0,00	0	0,00	4	2,44
Enfermedad de Chagas (agudo)	0	0,00	0	0,00	0	0,00	0	0,00



<div>  <div> Enfermedades de Notificación Obligatoria - 2009 </div>  </div>								
CASOS NOTIFICADOS CONFIRMADOS por departamento del mes de OCTUBRE								
Acumulados desde el 1 de Enero de 2009 hasta el 31 de Octubre de 2009 (Semana Epidemiológica 1 a 43)								
EVENTO	SAN JOSE N° ACUMULADO A LA FECHA	Tasa período /100,000 hab	SORIANO N° ACUMULADO A LA FECHA	Tasa período /100,000 hab	TACUAREMBO N° ACUMULADO A LA FECHA	Tasa período /100,000 hab	TREINTA Y TRES N° ACUMULADO A LA FECHA	Tasa período /100,000 hab
Población: Censo fase I 2004		103104		84563		90489		49318
Hantavirus	3	2,91	0	0,00	0	0,00	0	0,00
Brucelosis	0	0,00	0	0,00	0	0,00	0	0,00
Carbunco	0	0,00	0	0,00	0	0,00	0	0,00
Fiebre Q	0	0,00	0	0,00	0	0,00	0	0,00
Hepatitis A	4	3,88	0	0,00	0	0,00	0	0,00
Hepatitis B, C, otras	0	0,00	1	1,18	0	0,00	0	0,00
Leptospirosis	3	1,94	3	3,55	0	0,00	0	0,00
Paperas	1	0,97	0	0,00	8	8,84	1	2,03
Tos convulsa	0	0,00	0	0,00	0	0,00	1	2,03
Varicela	23	22,31	0	0,00	31	34,26	7	14,19
VIH	2	1,94	3	3,55	5	5,53	1	2,03
Sida	1	0,97	0	0,00	0	0,00	0	0,00
Sífilis connatal	1	0,97	2	2,37	4	4,42	0	0,00
Sífilis del adulto	18	17,46	7	8,28	33	36,47	0	0,00
Tétanos	0	0,00	0	0,00	0	0,00	0	0,00
Fiebre Tifoidea	1	0,97	0	0,00	0	0,00	0	0,00
Enfermedad de Chagas (crónico)	0	0,00	0	0,00	0	0,00	0	0,00
Enfermedad de Chagas (agudo)	0	0,00	0	0,00	0	0,00	0	0,00



<div>  <div> Enfermedades de Notificación Obligatoria - 2009 </div>  </div>									
CASOS NOTIFICADOS CONFIRMADOS por departamento del mes de OCTUBRE									
Acumulados desde el 1 de Enero de 2009 hasta el 31 de Octubre de 2009 (Semana Epidemiológica 1 a 43)									
MENINGITIS SUPURADA POR AGENTE ETIOLOGICO Y ENFERMEDAD MENINGOCOCCICA	N° de casos OCTUBRE (SEpi 40 a	ACUMULADOS DEL PAIS A LA FECHA	Tasa período /100,000 hab	MONTEVIDEO N° ACUMULADO A LA FECHA	Tasa período /100,000 hab	CANELONES N° ACUMULADO A LA FECHA	Tasa período /100,000 hab	ARTIGAS N° ACUMULADO A LA FECHA	Tasa período /100,000 hab
(Población, censo fase I 2004)			3241003		1325968		485240		78019
Por <i>S.pneumoniae</i>	3	30	0,93	15	1,13	3	0,62	0	0,00
Por <i>H. Influenzae</i>	0	3	0,09	2	0,15	1	0,21	0	0,00
Por Otros gérmenes	0	5	0,15	2	0,15	1	0,21	0	0,00
Sin germen identificado	7	41	1,27	21	1,58	4	0,82	1	1,28
Enfermedad Meningococcica:	1	20	0,62	8	0,60	3	0,62	0	0,00
Serogrupo B	1	15							
Serogrupo C	0	0							
Otros	0	3							
Sin seroagrupar	0	4							



<div>  <div> Enfermedades de Notificación Obligatoria - 2009 </div>  </div>								
CASOS NOTIFICADOS CONFIRMADOS por departamento del mes de OCTUBRE								
Acumulados desde el 1 de Enero de 2009 hasta el 31 de Octubre de 2009 (Semana Epidemiológica 1 a 43)								
MENINGITIS SUPURADA POR AGENTE ETIOLOGICO Y ENFERMEDAD MENINGOCOCCICA	CERRO LARGO N° ACUMULADO A LA FECHA	Tasa período /100,000 hab	COLONIA N° ACUMULADO A LA FECHA	Tasa período /100,000 hab	DURAZNO N° ACUMULADO A LA FECHA	Tasa período /100,000 hab	FLORES N° ACUMULADO A LA FECHA	Tasa período /100,000 hab
(Población, censo fase I 2004)		86564		119266		58859		25104
Por <i>S.pneumoniae</i>	0	0,00	0	0,00	1	1,70	0	0,00
Por <i>H. Influenzae</i>	0	0,00	0	0,00	0	0,00	0	0,00
Por Otros gérmenes	0	0,00	0	0,00	0	0,00	0	0,00
Sin germen identificado	2	2,31	0	0,00	0	0,00	0	0,00
Enfermedad Meningococcica:	0	0,00	1	0,84	0	0,00	0	0,00

<div>  <div> Enfermedades de Notificación Obligatoria - 2009 </div>  </div>								
CASOS NOTIFICADOS CONFIRMADOS por departamento del mes de OCTUBRE								
Acumulados desde el 1 de Enero de 2009 hasta el 31 de Octubre de 2009 (Semana Epidemiológica 1 a 43)								
MENINGITIS SUPURADA POR AGENTE ETIOLOGICO Y ENFERMEDAD MENINGOCOCCICA	FLORIDA N° ACUMULADO A LA FECHA	Tasa período /100,000 hab	LAVALLEJA N° ACUMULADO A LA FECHA	Tasa período /100,000 hab	MALDONADO N° ACUMULADO A LA FECHA	Tasa período /100,000 hab	PAYSANDU N° ACUMULADO A LA FECHA	Tasa período /100,000 hab
(Población, censo fase I 2004)		68181		60925		140192		113244
Por <i>S.pneumoniae</i>	0	0,00	1	1,64	2	1,43	0	0,00
Por <i>H. Influenzae</i>	0	0,00	0	0,00	0	0,00	0	0,00
Por Otros gérmenes	0	0,00	0	0,00	1	0,71	0	0,00
Sin germen identificado	0	0,00	0	0,00	4	2,85	0	0,00
Enfermedad Meningococcica:	0	0,00	1	1,64	2	1,43	1	0,88



<div>  <div> Enfermedades de Notificación Obligatoria - 2009 </div>  </div>								
CASOS NOTIFICADOS CONFIRMADOS por departamento del mes de OCTUBRE								
Acumulados desde el 1 de Enero de 2009 hasta el 31 de Octubre de 2009 (Semana Epidemiológica 1 a 43)								
MENINGITIS SUPURADA POR AGENTE ETIOLOGICO Y ENFERMEDAD MENINGOCOCCICA	RIO NEGRO N° ACUMULADO A LA FECHA	Tasa período /100,000 hab	RIVERA N° ACUMULADO A LA FECHA	Tasa período /100,000 hab	ROCHA N° ACUMULADO A LA FECHA	Tasa período /100,000 hab	SALTO N° ACUMULADO A LA FECHA	Tasa período /100,000 hab
(Población, censo fase I 2004)		53989		104921		69937		123120
Por <i>S.pneumoniae</i>	1	1,85	2	1,91	0	0,00	1	0,81
Por <i>H. Influenzae</i>	0	0,00	0	0,00	0	0,00	0	0,00
Por Otros gérmenes	0	0,00	0	0,00	0	0,00	1	0,81
Sin germen identificado	0	0,00	1	0,95	0	0,00	4	3,25
Enfermedad Meningococcica:	0	0,00	0	0,00	0	0,00	0	0,00



<div>  <div> Enfermedades de Notificación Obligatoria - 2009  </div> </div>								
CASOS NOTIFICADOS CONFIRMADOS por departamento del mes de OCTUBRE								
Acumulados desde el 1 de Enero de 2009 hasta el 31 de Octubre de 2009 (Semana Epidemiológica 1 a 43)								
MENINGITIS SUPURADA POR AGENTE ETIOLOGICO Y ENFERMEDAD MENINGOCOCCICA	SAN JOSE N° ACUMULADO A LA FECHA	Tasa período /100,000 hab	SORIANO N° ACUMULADO A LA FECHA	Tasa período /100,000 hab	TACUAREMBO N° ACUMULADO A LA FECHA	Tasa período /100,000 hab	TREINTA Y TRES N° ACUMULADO A LA FECHA	Tasa período /100,000 hab
(Población, censo fase I 2004)		103104		84563		90489		49318
Por <i>S.pneumoniae</i>	1	0,97	0	0,00	2	2,21	2	4,06
Por <i>H. Influenzae</i>	0	0,00	0	0,00	0	0,00	0	0,00
Por Otros gérmenes	0	0,00	0	0,00	0	0,00	0	0,00
Sin germen identificado	0	0,00	3	3,55	1	1,11	0	0,00
Enfermedad Meningococcica:	4	3,88	0	0,00	0	0,00	0	0,00



<div>  <div> Enfermedades de Notificación Obligatoria - 2009 </div>  </div>				
CASOS NOTIFICADOS CONFIRMADOS DE		CASOS NOTIFICADOS DE ENFERMEDADES		
EVENTOS IMPORTADOS del mes de OCTUBRE		TRANSMITIDAS POR ALIMENTOS del mes de OCTUBRE		
EVENTOS	ACUMULADOS DEL PAIS A LA FECHA (Semana Epidemiológica 1 a 43)	Departamento	Total de Afectados (Semana Epidemiológica 40 a 43)	Agente
Dengue	8	Colonia	7	Salmonella enteritidis
Malaria	3			
No se registran en el país casos autóctonos de: Difteria, Sarampión, Rubeola, Fiebre Amarilla, Cólera, SARS, Poliomielitis, Rabia, Tétanos neonatal, Creutzfeldt-Jakob.				



<div>  <div> Enfermedades de Notificación Obligatoria - 2009  </div> </div>									
CASOS NOTIFICADOS CONFIRMADOS por departamento del mes de NOVIEMBRE									
Acumulados desde el 1 de Enero de 2009 hasta el 30 de NOVIEMBRE de 2009 (Semana Epidemiológica 1 a 48)									
EVENTO	N° de casos NOVIEMBRE E (SEpi 44 a	ACUMULADOS DEL PAIS A LA FECHA	Tasa período /100,000 hab	MONTEVIDEO N° ACUMULADO A LA FECHA	Tasa período /100,000 hab	CANELONES N° ACUMULADO A LA FECHA	Tasa período /100,000 hab	ARTIGAS N° ACUMULADO A LA FECHA	Tasa período /100,000 hab
Población: Censo fase I 2004			3241003		1325968		485240		78019
Hantavirus	0	5	0,15	1	0,08	0	0,00	0	0,00
Brucelosis	0	22	0,68	3	0,23	3	0,62	0	0,00
Carbunco	0	3	0,09	0	0,00	0	0,00	0	0,00
Fiebre Q	0	1	0,03	1	0,08	0	0,00	0	0,00
Hepatitis A	22	226	6,97	119	8,97	66	13,60	1	1,28
Hepatitis B, C, otras	42	378	11,66	306	23,08	23	4,74	1	1,28
Leptospirosis	8	32	0,62	4	0,30	2	0,41	0	0,00
Paperas	25	208	6,42	132	9,95	22	4,53	3	3,85
Tos convulsa	0	17	0,52	13	0,98	2	0,41	0	0,00
Varicela	67	603	18,61	179	13,50	72	14,84	21	26,92
VIH	323	1021	31,50	843	63,58	59	12,16	6	7,69
Sida	37	120	3,70	92	6,94	7	1,44	4	5,13
Sífilis connatal	11	240	7,41	191	14,40	8	1,65	4	5,13
Sífilis del adulto	364	2620	80,84	2113	159,36	50	10,30	7	8,97
Tétanos	1	1	0,03	1	0,08	0	0,00	0	0,00
Fiebre Tifoidea	1	1	0,03	0	0,00	0	0,00	0	0,00
Enfermedad de Chagas (crónico)	5	60	1,02	50	2,04	1	0,21	0	0,00
Enfermedad de Chagas (agudo)	0	0	0,00	0	0,00	0	0,00	0	0,00



Los datos presentados son considerados preliminares.



<div>  <div> Enfermedades de Notificación Obligatoria - 2009  </div> </div>								
CASOS NOTIFICADOS CONFIRMADOS por departamento del mes de NOVIEMBRE								
Acumulados desde el 1 de Enero de 2009 hasta el 30 de NOVIEMBRE de 2009 (Semana Epidemiológica 1 a 48)								
EVENTO	CERRO LARGO N° ACUMULADO A LA FECHA	Tasa período /100,000 hab	COLONIA N° ACUMULADO A LA FECHA	Tasa período /100,000 hab	DURAZNO N° ACUMULADO A LA FECHA	Tasa período /100,000 hab	FLORES N° ACUMULADO A LA FECHA	Tasa período /100,000 hab
Población: Censo fase I 2004		86564		119266		58859		25104
Hantavirus	0	0,00	0	0,00	0	0,00	0	0,00
Brucelosis	0	0,00	0	0,00	0	0,00	0	0,00
Carbunco	0	0,00	0	0,00	2	3,40	0	0,00
Fiebre Q	0	0,00	0	0,00	0	0,00	0	0,00
Hepatitis A	5	5,78	2	1,68	0	0,00	0	0,00
Hepatitis B, C, otras	0	0,00	1	0,84	0	0,00	4	15,93
Leptospirosis	1	0,00	4	2,52	1	1,70	0	0,00
Paperas	6	6,93	2	1,68	0	0,00	4	15,93
Tos convulsa	1	1,16	0	0,00	0	0,00	0	0,00
Varicela	40	46,21	15	12,58	0	0,00	5	19,92
VIH	7	8,09	13	10,90	0	0,00	1	3,98
Sida	1	1,16	1	0,84	0	0,00	1	3,98
Sífilis connatal	3	3,47	1	0,84	2	3,40	0	0,00
Sífilis del adulto	56	64,69	28	23,48	3	5,10	8	31,87
Tétanos	0	0,00	0	0,00	0	0,00	0	0,00
Fiebre Tifoidea	0	0,00	0	0,00	0	0,00	0	0,00
Enfermedad de Chagas (crónico)	0	0,00	0	0,00	0	0,00	0	0,00
Enfermedad de Chagas (agudo)	0	0,00	0	0,00	0	0,00	0	0,00



<div>  <div> Enfermedades de Notificación Obligatoria - 2009  </div> </div>								
CASOS NOTIFICADOS CONFIRMADOS por departamento del mes de NOVIEMBRE								
Acumulados desde el 1 de Enero de 2009 hasta el 30 de NOVIEMBRE de 2009 (Semana Epidemiológica 1 a 48)								
EVENTO	FLORIDA N° ACUMULADO A LA FECHA	Tasa período /100,000 hab	LAVALLEJA N° ACUMULADO A LA FECHA	Tasa período /100,000 hab	MALDONADO N° ACUMULADO A LA FECHA	Tasa período /100,000 hab	PAYSANDU N° ACUMULADO A LA FECHA	Tasa período /100,000 hab
Población: Censo fase I 2004		68181		60925		140192		113244
Hantavirus	0	0,00	0	0,00	0	0,00	0	0,00
Brucelosis	0	0,00	0	0,00	1	0,71	0	0,00
Carbunco	0	0,00	0	0,00	1	0,71	0	0,00
Fiebre Q	0	0,00	0	0,00	0	0,00	0	0,00
Hepatitis A	1	1,47	3	4,92	4	2,85	2	1,77
Hepatitis B, C, otras	2	2,93	7	11,49	9	6,42	0	0,00
Leptospirosis	3	0,00	2	3,28	1	0,00	2	0,00
Paperas	4	5,87	0	0,00	11	7,85	7	6,18
Tos convulsa	0	0,00	0	0,00	0	0,00	0	0,00
Varicela	10	14,67	2	3,28	53	37,81	69	60,93
VIH	0	0,00	1	1,64	35	24,97	8	7,06
Sida	2	2,93	0	0,00	6	4,28	2	1,77
Sífilis connatal	3	4,40	1	1,64	15	10,70	1	0,88
Sífilis del adulto	7	10,27	9	14,77	89	63,48	8	7,06
Tétanos	0	0,00	0	0,00	0	0,00	0	0,00
Fiebre Tifoidea	0	0,00	0	0,00	0	0,00	0	0,00
Enfermedad de Chagas (crónico)	1	1,47	0	0,00	1	0,00	1	0,00
Enfermedad de Chagas (agudo)	0	0,00	0	0,00	0	0,00	0	0,00



<div>  <div> Enfermedades de Notificación Obligatoria - 2009  </div> </div>								
CASOS NOTIFICADOS CONFIRMADOS por departamento del mes de NOVIEMBRE								
Acumulados desde el 1 de Enero de 2009 hasta el 30 de NOVIEMBRE de 2009 (Semana Epidemiológica 1 a 48)								
EVENTO	RIO NEGRO N° ACUMULADO A LA FECHA	Tasa período /100,000 hab	RIVERA N° ACUMULADO A LA FECHA	Tasa período /100,000 hab	ROCHA N° ACUMULADO A LA FECHA	Tasa período /100,000 hab	SALTO N° ACUMULADO A LA FECHA	Tasa período /100,000 hab
Población: Censo fase I 2004		53989		104921		69937		123120
Hantavirus	0	0,00	0	0,00	0	0,00	0	0,00
Brucelosis	0	0,00	0	0,00	15	21,45	0	0,00
Carbunco	0	0,00	0	0,00	0	0,00	0	0,00
Fiebre Q	0	0,00	0	0,00	0	0,00	0	0,00
Hepatitis A	1	1,85	0	0,00	9	12,87	1	0,81
Hepatitis B, C, otras	0	0,00	0	0,00	2	2,86	22	17,87
Leptospirosis	0	0,00	1	0,95	2	2,86	0	0,00
Paperas	1	1,85	1	0,95	2	2,86	3	2,44
Tos convulsa	0	0,00	0	0,00	0	0,00	0	0,00
Varicela	4	7,42	3	2,86	19	27,17	6	4,87
VIH	3	5,56	14	13,34	4	5,72	7	5,69
Sida	0	0,00	2	1,91	0	0,00	0	0,00
Sífilis connatal	1	1,85	1	0,95	0	0,00	2	1,62
Sífilis del adulto	20	37,08	42	40,03	5	7,15	112	90,97
Tétanos	0	0,00	0	0,00	0	0,00	0	0,00
Fiebre Tifoidea	0	0,00	0	0,00	0	0,00	0	0,00
Enfermedad de Chagas (crónico)	0	0,00	0	0,00	0	0,00	5	2,44
Enfermedad de Chagas (agudo)	0	0,00	0	0,00	0	0,00	0	0,00



<div>  <div> Enfermedades de Notificación Obligatoria - 2009 </div>  </div>								
CASOS NOTIFICADOS CONFIRMADOS por departamento del mes de NOVIEMBRE								
Acumulados desde el 1 de Enero de 2009 hasta el 30 de NOVIEMBRE de 2009 (Semana Epidemiológica 1 a 48)								
EVENTO	SAN JOSE N° ACUMULADO A LA FECHA	Tasa período /100,000 hab	SORIANO N° ACUMULADO A LA FECHA	Tasa período /100,000 hab	TACUAREMBO N° ACUMULADO A LA FECHA	Tasa período /100,000 hab	TREINTA Y TRES N° ACUMULADO A LA FECHA	Tasa período /100,000 hab
Población: Censo fase I 2004		103104		84563		90489		49318
Hantavirus	3	2,91	0	0,00	0	0,00	0	0,00
Brucelosis	0	0,00	0	0,00	0	0,00	0	0,00
Carbunco	0	0,00	0	0,00	0	0,00	0	0,00
Fiebre Q	0	0,00	0	0,00	0	0,00	0	0,00
Hepatitis A	5	4,85	0	0,00	1	1,11	0	0,00
Hepatitis B, C, otras	0	0,00	1	1,18	0	0,00	0	0,00
Leptospirosis	4	1,94	3	3,55	0	0,00	0	0,00
Paperas	1	0,97	0	0,00	8	8,84	1	2,03
Tos convulsa	0	0,00	0	0,00	0	0,00	1	2,03
Varicela	24	23,28	0	0,00	39	43,10	8	16,22
VIH	6	5,82	3	3,55	10	11,05	1	2,03
Sida	1	0,97	0	0,00	1	1,11	0	0,00
Sífilis connatal	1	0,97	2	2,37	4	4,42	0	0,00
Sífilis del adulto	20	19,40	9	10,64	34	37,57	0	0,00
Tétanos	0	0,00	0	0,00	0	0,00	0	0,00
Fiebre Tifoidea	1	0,97	0	0,00	0	0,00	0	0,00
Enfermedad de Chagas (crónico)	0	0,00	0	0,00	0	0,00	0	0,00
Enfermedad de Chagas (agudo)	0	0,00	0	0,00	0	0,00	0	0,00



<div>  <div> Enfermedades de Notificación Obligatoria - 2009 </div>  </div>									
CASOS NOTIFICADOS CONFIRMADOS por departamento del mes de NOVIEMBRE									
Acumulados desde el 1 de Enero de 2009 hasta el 30 de NOVIEMBRE de 2009 (Semana Epidemiológica 1 a 48)									
MENINGITIS SUPURADA POR AGENTE ETIOLOGICO Y ENFERMEDAD MENINGOCOCCICA	N° de casos NOVIEMBRE (SEpi 44 a	ACUMULADOS DEL PAIS A LA FECHA	Tasa período /100,000 hab	MONTEVIDEO N° ACUMULADO A LA FECHA	Tasa período /100,000 hab	CANELONES N° ACUMULADO A LA FECHA	Tasa período /100,000 hab	ARTIGAS N° ACUMULADO A LA FECHA	Tasa período /100,000 hab
(Población, censo fase I 2004)			3241003		1325968		485240		78019
Por <i>S.pneumoniae</i>	5	35	1,08	17	1,28	3	0,62	1	1,28
Por <i>H. Influenzae</i>	0	3	0,09	2	0,15	1	0,21	0	0,00
Por Otros gérmenes	0	5	0,15	2	0,15	1	0,21	0	0,00
Sin germen identificado	5	46	1,42	22	1,66	5	1,03	1	1,28
Enfermedad Meningococcica:	4	24	0,74	9	0,68	3	0,62	0	0,00
Serogrupo B	1	16							
Serogrupo C	1	1							
Otros	2	5							
Sin seroagrupar	0	4							



<div>  <div> Enfermedades de Notificación Obligatoria - 2009 </div>  </div>								
CASOS NOTIFICADOS CONFIRMADOS por departamento del mes de NOVIEMBRE								
Acumulados desde el 1 de Enero de 2009 hasta el 30 de NOVIEMBRE de 2009 (Semana Epidemiológica 1 a 48)								
MENINGITIS SUPURADA POR AGENTE ETIOLOGICO Y ENFERMEDAD MENINGOCOCCICA	CERRO LARGO N° ACUMULADO A LA FECHA	Tasa período /100,000 hab	COLONIA N° ACUMULADO A LA FECHA	Tasa período /100,000 hab	DURAZNO N° ACUMULADO A LA FECHA	Tasa período /100,000 hab	FLORES N° ACUMULADO A LA FECHA	Tasa período /100,000 hab
(Población, censo fase I 2004)		86564		119266		58859		25104
Por <i>S.pneumoniae</i>	0	0,00	0	0,00	2	3,40	0	0,00
Por <i>H. Influenzae</i>	0	0,00	0	0,00	0	0,00	0	0,00
Por Otros gérmenes	0	0,00	0	0,00	0	0,00	0	0,00
Sin germen identificado	2	2,31	1	0,84	0	0,00	0	0,00
Enfermedad Meningococcica:	0	0,00	1	0,84	0	0,00	0	0,00

<div>  <div> Enfermedades de Notificación Obligatoria - 2009 </div>  </div>								
CASOS NOTIFICADOS CONFIRMADOS por departamento del mes de NOVIEMBRE								
Acumulados desde el 1 de Enero de 2009 hasta el 30 de NOVIEMBRE de 2009 (Semana Epidemiológica 1 a 48)								
MENINGITIS SUPURADA POR AGENTE ETIOLOGICO Y ENFERMEDAD MENINGOCOCCICA	FLORIDA N° ACUMULADO A LA FECHA	Tasa período /100,000 hab	LAVALLEJA N° ACUMULADO A LA FECHA	Tasa período /100,000 hab	MALDONADO N° ACUMULADO A LA FECHA	Tasa período /100,000 hab	PAYSANDU N° ACUMULADO A LA FECHA	Tasa período /100,000 hab
(Población, censo fase I 2004)		68181		60925		140192		113244
Por <i>S.pneumoniae</i>	0	0,00	1	1,64	2	1,43	0	0,00
Por <i>H. Influenzae</i>	0	0,00	0	0,00	0	0,00	0	0,00
Por Otros gérmenes	0	0,00	0	0,00	1	0,71	0	0,00
Sin germen identificado	1	1,47	0	0,00	4	2,85	0	0,00
Enfermedad Meningococcica:	0	0,00	1	1,64	2	1,43	1	0,88


<div>  <div> Enfermedades de Notificación Obligatoria - 2009 </div>  </div>								
CASOS NOTIFICADOS CONFIRMADOS por departamento del mes de NOVIEMBRE								
Acumulados desde el 1 de Enero de 2009 hasta el 30 de NOVIEMBRE de 2009 (Semana Epidemiológica 1 a 48)								
MENINGITIS SUPURADA POR AGENTE ETIOLOGICO Y ENFERMEDAD MENINGOCOCCICA	RIO NEGRO N° ACUMULADO A LA FECHA	Tasa período /100,000 hab	RIVERA N° ACUMULADO A LA FECHA	Tasa período /100,000 hab	ROCHA N° ACUMULADO A LA FECHA	Tasa período /100,000 hab	SALTO N° ACUMULADO A LA FECHA	Tasa período /100,000 hab
(Población, censo fase I 2004)		53989		104921		69937		123120
Por <i>S.pneumoniae</i>	1	1,85	2	1,91	0	0,00	1	0,81
Por <i>H. Influenzae</i>	0	0,00	0	0,00	0	0,00	0	0,00
Por Otros gérmenes	0	0,00	0	0,00	0	0,00	1	0,81
Sin germen identificado	0	0,00	1	0,95	0	0,00	4	3,25
Enfermedad Meningococcica:	0	0,00	0	0,00	2	2,86	0	0,00


<div>  <div> Enfermedades de Notificación Obligatoria - 2009  </div> </div>								
CASOS NOTIFICADOS CONFIRMADOS por departamento del mes de NOVIEMBRE								
Acumulados desde el 1 de Enero de 2009 hasta el 30 de NOVIEMBRE de 2009 (Semana Epidemiológica 1 a 48)								
MENINGITIS SUPURADA POR AGENTE ETIOLOGICO Y ENFERMEDAD MENINGOCOCCICA	SAN JOSE N° ACUMULADO A LA FECHA	Tasa período /100,000 hab	SORIANO N° ACUMULADO A LA FECHA	Tasa período /100,000 hab	TACUAREMBO N° ACUMULADO A LA FECHA	Tasa período /100,000 hab	TREINTA Y TRES N° ACUMULADO A LA FECHA	Tasa período /100,000 hab
(Población, censo fase I 2004)		103104		84563		90489		49318
Por <i>S.pneumoniae</i>	2	1,94	0	0,00	2	2,21	2	4,06
Por <i>H. Influenzae</i>	0	0,00	0	0,00	0	0,00	0	0,00
Por Otros gérmenes	0	0,00	0	0,00	0	0,00	0	0,00
Sin germen identificado	1	0,97	3	3,55	1	1,11	0	0,00
Enfermedad Meningococcica:	5	4,85	0	0,00	0	0,00	0	0,00


<div>  <div> Enfermedades de Notificación Obligatoria - 2009 </div>  </div>				
CASOS NOTIFICADOS CONFIRMADOS DE		CASOS NOTIFICADOS DE ENFERMEDADES		
EVENTOS IMPORTADOS del mes de NOVIEMBRE		TRANSMITIDAS POR ALIMENTOS del mes de NOVIEMBRE		
EVENTOS	ACUMULADOS DEL PAIS A LA FECHA (Semana Epidemiológica 1 a 48)	Departamento	Total de Afectados (Semana Epidemiológica 44 a 48)	Agente
Dengue	8	Montevideo	9	Salmonella enteritidis
Malaria	3	Maldonado	7	sin determinar
No se registran en el país casos autóctonos de: Difteria, Sarampión, Rubeola, Fiebre Amarilla, Cólera, SARS, Poliomielitis, Rabia, Tétanos neonatal, Creutzfeldt-Jakob.		Montevideo	11	Staph. aureus, coliformes



<div>  <div> Enfermedades de Notificación Obligatoria - 2009  </div> </div>									
CASOS NOTIFICADOS CONFIRMADOS por departamento del mes de DICIEMBRE									
Acumulados desde el 1 de Enero de 2009 hasta el 31 de DICIEMBRE de 2009 (Semana Epidemiológica 1 a 52)									
EVENTO	N° de casos DICIEMBRE (SEpi 49 a	ACUMULADOS DEL PAIS A LA FECHA	Tasa período /100,000 hab	MONTEVIDEO N° ACUMULADO A LA FECHA	Tasa período /100,000 hab	CANELONES N° ACUMULADO A LA FECHA	Tasa período /100,000 hab	ARTIGAS N° ACUMULADO A LA FECHA	Tasa período /100,000 hab
Población: Censo fase I 2004			3241003		1325968		485240		78019
Hantavirus	0	5	0,15	1	0,08	0	0,00	0	0,00
Brucelosis	0	22	0,68	3	0,23	3	0,62	0	0,00
Carbunco	0	3	0,09	0	0,00	0	0,00	0	0,00
Fiebre Q	0	1	0,03	1	0,08	0	0,00	0	0,00
Hepatitis A	9	235	6,97	125	8,97	67	13,60	2	1,28
Hepatitis B, C, otras	82	460	14,19	373	28,13	26	5,36	1	1,28
Leptospirosis	10	42	0,62	5	0,30	6	0,41	1	0,00
Paperas	17	225	6,94	146	11,01	23	4,74	5	6,41
Tos convulsa	5	22	0,68	18	1,36	2	0,41	0	0,00
Varicela	40	643	19,84	192	14,48	76	15,66	28	35,89
VIH	268	1289	39,77	1024	77,23	79	16,28	10	12,82
Sida	30	150	4,63	108	8,14	14	2,89	6	7,69
Sífilis connatal	18	258	7,96	206	15,54	8	1,65	4	5,13
Sífilis del adulto	437	3057	94,32	2481	187,11	59	12,16	12	15,38
Tétanos	1	1	0,03	1	0,08	0	0,00	0	0,00
Fiebre Tifoidea	1	1	0,03	0	0,00	0	0,00	0	0,00
Enfermedad de Chagas (crónico)	6	66	1,02	54	2,04	1	0,21	0	0,00
Enfermedad de Chagas (agudo)	0	0	0,00	0	0,00	0	0,00	0	0,00



Los datos presentados son considerados preliminares.



<div>  <div> Enfermedades de Notificación Obligatoria - 2009  </div> </div>								
CASOS NOTIFICADOS CONFIRMADOS por departamento del mes de DICIEMBRE								
Acumulados desde el 1 de Enero de 2009 hasta el 31 de DICIEMBRE de 2009 (Semana Epidemiológica 1 a 52)								
EVENTO	CERRO LARGO N° ACUMULADO A LA FECHA	Tasa período /100,000 hab	COLONIA N° ACUMULADO A LA FECHA	Tasa período /100,000 hab	DURAZNO N° ACUMULADO A LA FECHA	Tasa período /100,000 hab	FLORES N° ACUMULADO A LA FECHA	Tasa período /100,000 hab
Población: Censo fase I 2004		86564		119266		58859		25104
Hantavirus	0	0,00	0	0,00	0	0,00	0	0,00
Brucelosis	0	0,00	0	0,00	0	0,00	0	0,00
Carbunco	0	0,00	0	0,00	2	3,40	0	0,00
Fiebre Q	0	0,00	0	0,00	0	0,00	0	0,00
Hepatitis A	6	5,78	2	1,68	0	0,00	0	0,00
Hepatitis B, C, otras	0	0,00	1	0,84	0	0,00	4	15,93
Leptospirosis	1	0,00	4	2,52	1	1,70	0	0,00
Paperas	6	6,93	2	1,68	0	0,00	4	15,93
Tos convulsa	1	1,16	0	0,00	0	0,00	0	0,00
Varicela	40	46,21	16	13,42	0	0,00	5	19,92
VIH	9	10,40	15	12,58	4	6,80	3	11,95
Sida	1	1,16	3	2,52	0	0,00	1	3,98
Sífilis connatal	3	3,47	2	1,68	2	3,40	0	0,00
Sífilis del adulto	68	78,55	31	25,99	3	5,10	8	31,87
Tétanos	0	0,00	0	0,00	0	0,00	0	0,00
Fiebre Tifoidea	0	0,00	0	0,00	0	0,00	0	0,00
Enfermedad de Chagas (crónico)	0	0,00	0	0,00	0	0,00	0	0,00
Enfermedad de Chagas (agudo)	0	0,00	0	0,00	0	0,00	0	0,00



<div>  <div> Enfermedades de Notificación Obligatoria - 2009  </div> </div>								
CASOS NOTIFICADOS CONFIRMADOS por departamento del mes de DICIEMBRE								
Acumulados desde el 1 de Enero de 2009 hasta el 31 de DICIEMBRE de 2009 (Semana Epidemiológica 1 a 52)								
EVENTO	FLORIDA N° ACUMULADO A LA FECHA	Tasa período /100,000 hab	LAVALLEJA N° ACUMULADO A LA FECHA	Tasa período /100,000 hab	MALDONADO N° ACUMULADO A LA FECHA	Tasa período /100,000 hab	PAYSANDU N° ACUMULADO A LA FECHA	Tasa período /100,000 hab
Población: Censo fase I 2004		68181		60925		140192		113244
Hantavirus	0	0,00	0	0,00	0	0,00	0	0,00
Brucelosis	0	0,00	0	0,00	1	0,71	0	0,00
Carbunco	0	0,00	0	0,00	1	0,71	0	0,00
Fiebre Q	0	0,00	0	0,00	0	0,00	0	0,00
Hepatitis A	1	1,47	3	4,92	4	2,85	2	1,77
Hepatitis B, C, otras	3	4,40	8	13,13	11	7,85	1	0,88
Leptospirosis	5	0,00	2	3,28	1	0,00	2	0,00
Paperas	4	5,87	0	0,00	11	7,85	7	6,18
Tos convulsa	0	0,00	0	0,00	0	0,00	0	0,00
Varicela	11	16,13	2	3,28	54	38,52	70	61,81
VIH	0	0,00	5	8,21	50	35,67	17	15,01
Sida	3	4,40	0	0,00	6	4,28	2	1,77
Sífilis connatal	3	4,40	1	1,64	16	11,41	1	0,88
Sífilis del adulto	7	10,27	10	16,41	88	62,77	8	7,06
Tétanos	0	0,00	0	0,00	0	0,00	0	0,00
Fiebre Tifoidea	0	0,00	0	0,00	0	0,00	0	0,00
Enfermedad de Chagas (crónico)	1	1,47	0	0,00	1	0,00	1	0,00
Enfermedad de Chagas (agudo)	0	0,00	0	0,00	0	0,00	0	0,00



<div>  <div> Enfermedades de Notificación Obligatoria - 2009  </div> </div>								
CASOS NOTIFICADOS CONFIRMADOS por departamento del mes de DICIEMBRE								
Acumulados desde el 1 de Enero de 2009 hasta el 31 de DICIEMBRE de 2009 (Semana Epidemiológica 1 a 52)								
EVENTO	RIO NEGRO N° ACUMULADO A LA FECHA	Tasa período /100,000 hab	RIVERA N° ACUMULADO A LA FECHA	Tasa período /100,000 hab	ROCHA N° ACUMULADO A LA FECHA	Tasa período /100,000 hab	SALTO N° ACUMULADO A LA FECHA	Tasa período /100,000 hab
Población: Censo fase I 2004		53989		104921		69937		123120
Hantavirus	0	0,00	0	0,00	0	0,00	0	0,00
Brucelosis	0	0,00	0	0,00	15	21,45	0	0,00
Carbunco	0	0,00	0	0,00	0	0,00	0	0,00
Fiebre Q	0	0,00	0	0,00	0	0,00	0	0,00
Hepatitis A	1	1,85	0	0,00	9	12,87	1	0,81
Hepatitis B, C, otras	0	0,00	0	0,00	2	2,86	27	21,93
Leptospirosis	0	0,00	1	0,95	3	2,86	0	0,00
Paperas	1	1,85	1	0,95	2	2,86	3	2,44
Tos convulsa	0	0,00	0	0,00	0	0,00	0	0,00
Varicela	4	7,42	3	2,86	19	27,17	1	0,81
VIH	6	11,12	17	16,20	5	7,15	9	7,31
Sida	0	0,00	2	1,91	0	0,00	0	0,00
Sífilis connatal	1	1,85	1	0,95	0	0,00	2	1,62
Sífilis del adulto	20	37,08	42	40,03	5	7,15	123	99,90
Tétanos	0	0,00	0	0,00	0	0,00	0	0,00
Fiebre Tifoidea	0	0,00	0	0,00	0	0,00	0	0,00
Enfermedad de Chagas (crónico)	0	0,00	0	0,00	0	0,00	7	2,44
Enfermedad de Chagas (agudo)	0	0,00	0	0,00	0	0,00	0	0,00



<div>  <div> Enfermedades de Notificación Obligatoria - 2009 </div>  </div>								
CASOS NOTIFICADOS CONFIRMADOS por departamento del mes de DICIEMBRE								
Acumulados desde el 1 de Enero de 2009 hasta el 31 de DICIEMBRE de 2009 (Semana Epidemiológica 1 a 52)								
EVENTO	SAN JOSE N° ACUMULADO A LA FECHA	Tasa período /100,000 hab	SORIANO N° ACUMULADO A LA FECHA	Tasa período /100,000 hab	TACUAREMBO N° ACUMULADO A LA FECHA	Tasa período /100,000 hab	TREINTA Y TRES N° ACUMULADO A LA FECHA	Tasa período /100,000 hab
Población: Censo fase I 2004		103104		84563		90489		49318
Hantavirus	4	3,88	0	0,00	0	0,00	0	0,00
Brucelosis	0	0,00	0	0,00	0	0,00	0	0,00
Carbunco	0	0,00	0	0,00	0	0,00	0	0,00
Fiebre Q	0	0,00	0	0,00	0	0,00	0	0,00
Hepatitis A	5	4,85	0	0,00	1	1,11	0	0,00
Hepatitis B, C, otras	2	1,94	1	1,18	0	0,00	0	0,00
Leptospirosis	5	1,94	5	3,55	0	0,00	0	0,00
Paperas	1	0,97	0	0,00	8	8,84	1	2,03
Tos convulsa	0	0,00	0	0,00	0	0,00	1	2,03
Varicela	30	29,10	0	0,00	41	45,31	11	22,30
VIH	10	9,70	10	11,83	14	15,47	2	4,06
Sida	2	1,94	2	2,37	4	4,42	0	0,00
Sífilis connatal	2	1,94	2	2,37	4	4,42	0	0,00
Sífilis del adulto	41	39,77	11	13,01	40	44,20	0	0,00
Tétanos	0	0,00	0	0,00	0	0,00	0	0,00
Fiebre Tifoidea	1	0,97	0	0,00	0	0,00	0	0,00
Enfermedad de Chagas (crónico)	0	0,00	0	0,00	0	0,00	0	0,00
Enfermedad de Chagas (agudo)	0	0,00	0	0,00	0	0,00	0	0,00



<div>  <div> Enfermedades de Notificación Obligatoria - 2009 </div>  </div>									
CASOS NOTIFICADOS CONFIRMADOS por departamento del mes de DICIEMBRE									
Acumulados desde el 1 de Enero de 2009 hasta el 31 de DICIEMBRE de 2009 (Semana Epidemiológica 1 a 52)									
MENINGITIS SUPURADA POR AGENTE ETIOLOGICO Y ENFERMEDAD MENINGOCOCCICA	N° de casos DICIEMBRE(SEpi 49 a	ACUMULADOS DEL PAIS A LA FECHA	Tasa período /100,000 hab	MONTEVIDEO N° ACUMULADO A LA FECHA	Tasa período /100,000 hab	CANELONES N° ACUMULADO A LA FECHA	Tasa período /100,000 hab	ARTIGAS N° ACUMULADO A LA FECHA	Tasa período /100,000 hab
(Población, censo fase I 2004)			3241003		1325968		485240		78019
Por <i>S.pneumoniae</i>	4	39	1,20	18	1,36	3	0,62	2	2,56
Por <i>H. Influenzae</i>	1	4	0,12	2	0,15	2	0,41	0	0,00
Por Otros gérmenes	0	5	0,15	2	0,15	1	0,21	0	0,00
Sin germen identificado	4	50	1,54	23	1,73	6	1,24	1	1,28
Enfermedad Meningococcica:	1	25	0,77	10	0,75	3	0,62	0	0,00
Serogrupo B	1	17							
Serogrupo C	0	1							
Otros	0	5							
Sin seroagrupar	0	4							

<div>  <div> Enfermedades de Notificación Obligatoria - 2009 </div>  </div>								
CASOS NOTIFICADOS CONFIRMADOS por departamento del mes de DICIEMBRE								
Acumulados desde el 1 de Enero de 2009 hasta el 31 de DICIEMBRE de 2009 (Semana Epidemiológica 1 a 52)								
MENINGITIS SUPURADA POR AGENTE ETIOLOGICO Y ENFERMEDAD MENINGOCOCCICA	CERRO LARGO N° ACUMULADO A LA FECHA	Tasa período /100,000 hab	COLONIA N° ACUMULADO A LA FECHA	Tasa período /100,000 hab	DURAZNO N° ACUMULADO A LA FECHA	Tasa período /100,000 hab	FLORES N° ACUMULADO A LA FECHA	Tasa período /100,000 hab
(Población, censo fase I 2004)		86564		119266		58859		25104
Por <i>S.pneumoniae</i>	0	0,00	0	0,00	2	3,40	0	0,00
Por <i>H. Influenzae</i>	0	0,00	0	0,00	0	0,00	0	0,00
Por Otros gérmenes	0	0,00	0	0,00	0	0,00	0	0,00
Sin germen identificado	2	2,31	1	0,84	0	0,00	0	0,00
Enfermedad Meningococcica:	0	0,00	1	0,84	0	0,00	0	0,00

<div>  <div> Enfermedades de Notificación Obligatoria - 2009 </div>  </div>								
CASOS NOTIFICADOS CONFIRMADOS por departamento del mes de DICIEMBRE								
Acumulados desde el 1 de Enero de 2009 hasta el 31 de DICIEMBRE de 2009 (Semana Epidemiológica 1 a 52)								
MENINGITIS SUPURADA POR AGENTE ETIOLOGICO Y ENFERMEDAD MENINGOCOCCICA	FLORIDA N° ACUMULADO A LA FECHA	Tasa período /100,000 hab	LAVALLEJA N° ACUMULADO A LA FECHA	Tasa período /100,000 hab	MALDONADO N° ACUMULADO A LA FECHA	Tasa período /100,000 hab	PAYSANDU N° ACUMULADO A LA FECHA	Tasa período /100,000 hab
(Población, censo fase I 2004)		68181		60925		140192		113244
Por <i>S.pneumoniae</i>	0	0,00	1	1,64	3	2,14	1	0,88
Por <i>H. Influenzae</i>	0	0,00	0	0,00	0	0,00	0	0,00
Por Otros gérmenes	0	0,00	0	0,00	1	0,71	0	0,00
Sin germen identificado	1	1,47	1	1,64	5	3,57	0	0,00
Enfermedad Meningococcica:	0	0,00	1	1,64	2	1,43	1	0,88

<div>  <div> Enfermedades de Notificación Obligatoria - 2009 </div>  </div>								
CASOS NOTIFICADOS CONFIRMADOS por departamento del mes de DICIEMBRE								
Acumulados desde el 1 de Enero de 2009 hasta el 31 de DICIEMBRE de 2009 (Semana Epidemiológica 1 a 52)								
MENINGITIS SUPURADA POR AGENTE ETIOLOGICO Y ENFERMEDAD MENINGOCOCCICA	RIO NEGRO N° ACUMULADO A LA FECHA	Tasa período /100,000 hab	RIVERA N° ACUMULADO A LA FECHA	Tasa período /100,000 hab	ROCHA N° ACUMULADO A LA FECHA	Tasa período /100,000 hab	SALTO N° ACUMULADO A LA FECHA	Tasa período /100,000 hab
(Población, censo fase I 2004)		53989		104921		69937		123120
Por <i>S.pneumoniae</i>	1	1,85	2	1,91	0	0,00	1	0,81
Por <i>H. Influenzae</i>	0	0,00	0	0,00	0	0,00	0	0,00
Por Otros gérmenes	0	0,00	0	0,00	0	0,00	1	0,81
Sin germen identificado	0	0,00	1	0,95	0	0,00	4	3,25
Enfermedad Meningococcica:	0	0,00	0	0,00	2	2,86	0	0,00

<div>  <div> Enfermedades de Notificación Obligatoria - 2009 </div>  </div>								
CASOS NOTIFICADOS CONFIRMADOS por departamento del mes de DICIEMBRE								
Acumulados desde el 1 de Enero de 2009 hasta el 31 de DICIEMBRE de 2009 (Semana Epidemiológica 1 a 52)								
MENINGITIS SUPURADA POR AGENTE ETIOLOGICO Y ENFERMEDAD MENINGOCOCCICA	SAN JOSE N° ACUMULADO A LA FECHA	Tasa período /100,000 hab	SORIANO N° ACUMULADO A LA FECHA	Tasa período /100,000 hab	TACUAREMBO N° ACUMULADO A LA FECHA	Tasa período /100,000 hab	TREINTA Y TRES N° ACUMULADO A LA FECHA	Tasa período /100,000 hab
(Población, censo fase I 2004)		103104		84563		90489		49318
Por <i>S.pneumoniae</i>	2	1,94	0	0,00	2	2,21	2	4,06
Por <i>H. Influenzae</i>	0	0,00	0	0,00	0	0,00	0	0,00
Por Otros gérmenes	0	0,00	0	0,00	0	0,00	0	0,00
Sin germen identificado	1	0,97	3	3,55	1	1,11	0	0,00
Enfermedad Meningococcica:	5	4,85	0	0,00	0	0,00	0	0,00

<div>  <div> Enfermedades de Notificación Obligatoria - 2009 </div>  </div>				
CASOS NOTIFICADOS CONFIRMADOS DE		CASOS NOTIFICADOS DE ENFERMEDADES		
EVENTOS IMPORTADOS del mes de DICIEMBRE		TRANSMITIDAS POR ALIMENTOS del mes de DICIEMBRE		
EVENTOS	ACUMULADOS DEL PAIS A LA FECHA (Semana Epidemiológica 1 a 52)	Departamento	Total de Afectados (Semana Epidemiológica 49 a 52)	Agente
Dengue	8	Montevideo	40	sin determinar
Malaria	3	Montevideo	25	sin determinar
No se registran en el país casos autóctonos de: Difteria, Sarampión, Rubeola, Fiebre Amarilla, Cólera, SARS, Poliomielitis, Rabia, Tétanos neonatal, Creutzfeldt-Jakob.		Durazno	20	sin determinar
		Colonia	10	sin determinar