



ETEC
DA ZONA LESTE



**GOVERNO DO ESTADO
DE SÃO PAULO**

Gabriela Aguiar – 2DS

BD_ESCOLA

New

bd_escola

alunos

cursos

disciplina

Filters

Containing the word:

Tabela	Ações	Registos	Tipo	Agrupamento (Collation)	Tamanho	Suspensão
<input type="checkbox"/> alunos	Procurar Estrutura Pesquisar Inserir Limpar Eliminar	15	MyISAM	latin1_swedish_ci	2.8 KB	-
<input type="checkbox"/> cursos	Procurar Estrutura Pesquisar Inserir Limpar Eliminar	3	MyISAM	latin1_swedish_ci	2.1 KB	-
<input type="checkbox"/> disciplina	Procurar Estrutura Pesquisar Inserir Limpar Eliminar	9	MyISAM	latin1_swedish_ci	2.3 KB	-
3 tabelas	Soma	27	MyISAM	latin1_swedish_ci	7.3 KB	0 bytes

Check all

Com os seleccionados:

New

alunos

cursos

disciplina

+ Opções

← T →

▼

MATRICULA

NOME

ENDEREÇO

CIDADE

COD_CURSO

<input type="checkbox"/>	Editar Copiar Apagar	10001	Marcos Moraes	Rua Pe Raque, 2057	Mogi Mirim	01
<input type="checkbox"/>	Editar Copiar Apagar	10002	Maria Conceição Lopes	Rua Araras,23	Mogi Guaçu	01
<input type="checkbox"/>	Editar Copiar Apagar	10003	Ana Carina Lopes	Rua Peraltas,222	Santos	01
<input type="checkbox"/>	Editar Copiar Apagar	10004	Carlos Aguiar	Rua Botafogo,33	Santos	01
<input type="checkbox"/>	Editar Copiar Apagar	10005	André Luiz dos Santos	Rua Lopes Conte,3343	Sapucaí	01
<input type="checkbox"/>	Editar Copiar Apagar	10006	Pedro Antonio Pimenta	Rua Altair Lopes,33	Itapira	02
<input type="checkbox"/>	Editar Copiar Apagar	10007	Rita de Cássia da Silva	Rua Eletromais,33	Itapira	02
<input type="checkbox"/>	Editar Copiar Apagar	10008	Caique dos Santos	Rua das Amoreiras,55	Campinas	02
<input type="checkbox"/>	Editar Copiar Apagar	10009	Carlos Tavares	Rua Peixe,99	Santos	02
<input type="checkbox"/>	Editar Copiar Apagar	10010	Antonio Carlos Caetano	Rua Josefina Alfaced,987	Campinas	02
<input type="checkbox"/>	Editar Copiar Apagar	10011	Ricardo Moreira	Rua do Pinhal,332	Aparecida	03
<input type="checkbox"/>	Editar Copiar Apagar	10012	Richardson S. P. Campeao	Rua do Tricolor,433	São Paulo	03
<input type="checkbox"/>	Editar Copiar Apagar	10013	Junior Camisa Seis	Rua do Morumbi,433	São Paulo	03
<input type="checkbox"/>	Editar Copiar Apagar	10014	Carina Melo	Rua Osvaldo Ramos,88	Mogi Guaçu	03
<input type="checkbox"/>	Editar Copiar Apagar	10015	Pedro Mello	Rua Itororó,3999	Mogi Mirim	03

alunos

cursos

disciplina

+ Opções

← T →

▼

COD_CURSO

NOME

CODDISC1

CODDISC2

CODDISC3

<input type="checkbox"/>	Editar Copiar Apagar	01	Auxiliar de Informática	11	12	13
<input type="checkbox"/>	Editar Copiar Apagar	02	Programador de Computadores	21	22	23
<input type="checkbox"/>	Editar Copiar Apagar	03	Técnico em Informática	31	32	33

Check all

Com os seleccionados:

Editar Copiar Apagar Exportar

bd_escola

New

alunos

cursos

disciplina

+ Opções

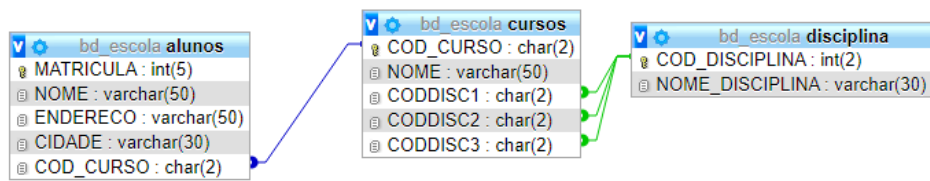
← T →

▼

COD_DISCIPLINA

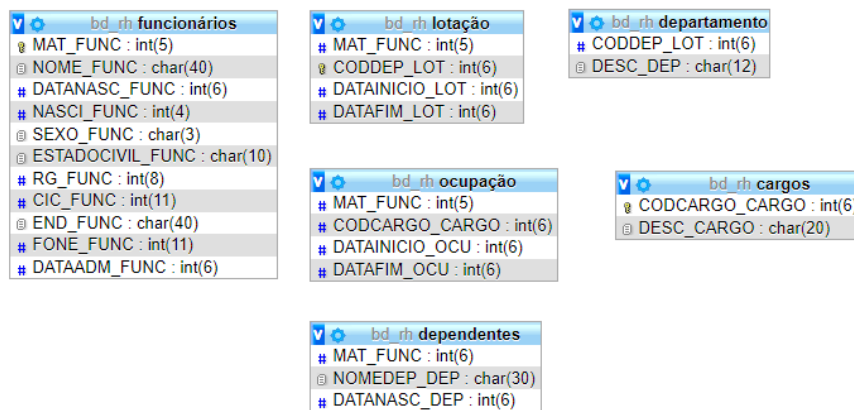
NOME_DISCIPLINA

<input type="checkbox"/>	Editar Copiar Apagar	11	Banco de Dados
<input type="checkbox"/>	Editar Copiar Apagar	12	Lógica de Programação
<input type="checkbox"/>	Editar Copiar Apagar	13	Desenvolvimento de Software1
<input type="checkbox"/>	Editar Copiar Apagar	21	Banco de Dados2
<input type="checkbox"/>	Editar Copiar Apagar	22	Desenvolvimento de Software2
<input type="checkbox"/>	Editar Copiar Apagar	23	Programação de Computadores1
<input type="checkbox"/>	Editar Copiar Apagar	31	Banco de Dados3
<input type="checkbox"/>	Editar Copiar Apagar	32	Programação de Computadores2
<input type="checkbox"/>	Editar Copiar Apagar	33	Desenvolvimento de Software3

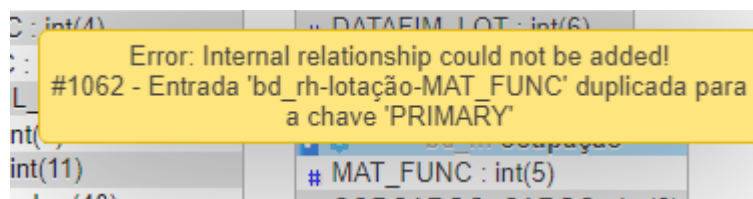


http://127.0.0.1/eds-modules/phpmyadmin470x220516181733/db_structure.php?server=1&db=bd_escola

BD_RH



Eu relaciono as tabelas e aparece isso:



phpMyAdmin

Servidor: 127.0.0.1 > Base de Dados: bd_rh > tabela: funcionarios

Recente Favoritos

bd_escola
New
alunos
cursos
disciplina
bd_rh
New
cargos
departamento
dependentes
funcionários
lotação
ocupação

		MAT_FUNC	NOME_FUNC	DATANASC_FUNC	NASCI_FUNC	SEXO_FUNC	ESTADOCIVIL_FUNC	RG_FUNC	CIC_FUNC	END_FUNC
<input type="checkbox"/>	Editar Copiar Apagar	10001	Funcionário Um	2105	2000	Fem	Solteiro	12345678	1472583691	Rua um
<input type="checkbox"/>	Editar Copiar Apagar	10002	Funcionário Dois	405	2001	MAS	Casado	478569256	1254785698	Rua dois
<input type="checkbox"/>	Editar Copiar Apagar	10003	Funcionário Três	506	2000	FEM	Divorciado	455745898	321524544	Rua três
<input type="checkbox"/>	Editar Copiar Apagar	10004	Funcionário Quatro	809	1999	Mas	Solteiro	245874889	1442687854	Rua quatro
<input type="checkbox"/>	Editar Copiar Apagar	10005	Funcionário Cinco	1405	1998	Mas	Casado	478559895	1459875975	Rua cinco
<input type="checkbox"/>	Editar Copiar Apagar	10006	Funcionário Seis	1510	1980	MAS	Casado	154844487	415449655	Rua seis
<input type="checkbox"/>	Editar Copiar Apagar	10007	Funcionário Sete	406	1985	FEM	Solteiro	64646546	454564748	Rua sete
<input type="checkbox"/>	Editar Copiar Apagar	10008	Funcionário Oito	1409	1983	MAS	Casado	31454548	499756795	Rua oito
<input type="checkbox"/>	Editar Copiar Apagar	10009	Funcionário Nove	912	2001	FEM	Solteiro	65444547	545454489	Rua nove
<input type="checkbox"/>	Editar Copiar Apagar	10010	Funcionário Dez	708	1998	FEM	Solteiro	54548484	485484444	Rua dez
<input type="checkbox"/>	Editar Copiar Apagar	10011	Funcionário Onze	2506	1996	MAS	Divorciado	15465474	654799988	Rua onze
<input type="checkbox"/>	Editar Copiar Apagar	10012	Funcionário Doze	2411	1996	MAS	Solteiro	48464477	977845774	Rua doze
<input type="checkbox"/>	Editar Copiar Apagar	10013	Funcionário Treze	1812	1999	FEM	Solteiro	48548487	488644559	Rua treze
<input type="checkbox"/>	Editar Copiar Apagar	10014	Funcionário Quatorze	2903	2001	MAS	Divorciado	41545454	874846475	Rua quatorze
<input type="checkbox"/>	Editar Copiar Apagar	10015	Funcionário Quinze	1005	2002	MAS	Solteiro	4988774	987745874	Rua quinze

alunos
cursos
disciplina
bd_rh
New
cargos
departamento
dependentes
funcionários
lotação
ocupação

		MAT_FUNC	CODDEP_LOT	DATAINICIO_LOT	DATAFIM_LOT
<input type="checkbox"/>	Editar Copiar Apagar	10001	100001	70122	41222
<input type="checkbox"/>	Editar Copiar Apagar	10002	100002	120222	120223
<input type="checkbox"/>	Editar Copiar Apagar	10003	100003	100322	100323
<input type="checkbox"/>	Editar Copiar Apagar	10004	100004	100522	100523
<input type="checkbox"/>	Editar Copiar Apagar	10005	100005	100522	100524
<input type="checkbox"/>	Editar Copiar Apagar	10006	100006	210522	210523
<input type="checkbox"/>	Editar Copiar Apagar	10007	100007	250522	250523
<input type="checkbox"/>	Editar Copiar Apagar	10008	100008	140721	140722
<input type="checkbox"/>	Editar Copiar Apagar	10009	100009	10319	10323
<input type="checkbox"/>	Editar Copiar Apagar	10010	100010	80621	80622
<input type="checkbox"/>	Editar Copiar Apagar	10011	100011	260421	260422
<input type="checkbox"/>	Editar Copiar Apagar	10012	100012	280621	280622
<input type="checkbox"/>	Editar Copiar Apagar	10013	100013	300320	300323
<input type="checkbox"/>	Editar Copiar Apagar	10014	100014	141021	141022
<input type="checkbox"/>	Editar Copiar Apagar	10015	100015	231019	231022

disciplina
bd_rh
New
cargos
departamento
dependentes
funcionários
lotação
ocupação

+ Opções

CODDEP_LOT	DESC_DEP
100001	Marketing
100002	Financeiro
100003	Logística
100004	Recursos Hum
100005	Administrati
100006	Marketing
100010	Financeiro
100011	Administrati
100012	Logística
100013	Logística
100014	Marketing
100015	Financeiro

<div>disciplina</div> <div>bd_rh</div> <div>New</div> <div>cargos</div> <div>departamento</div> <div>dependentes</div> <div>funcionários</div> <div>lotação</div> <div>ocupação</div>	+ Opções			
	MAT_FUNC	CODCARGO_CARGO	DATAINICIO_OCU	DATAFIM_OCU
	10001	101	120519	120523
	10002	109	200322	200324
	10003	107	170522	170524
	10004	109	140621	140622
	10005	103	200521	200522
	10006	105	120522	121122
	10007	110	130520	130523
	10008	109	100321	103
	10009	104	120519	120523
	10010	110	200322	200324
	10011	103	120519	120523
	10012	102	200322	200324
	10013	106	120519	120523
	10014	104	200322	200324
	10015	108	120519	120523

<div>alunos</div> <div>bd_rh</div> <div>New</div> <div>cargos</div> <div>departamento</div> <div>dependentes</div> <div>funcionários</div> <div>lotação</div> <div>ocupação</div>	+ Opções		CODCARGO_CARGO	DESC_CARGO
	<input type="checkbox"/>	✎ Edita	📄 Copiar	🗑 Apagar
	<input type="checkbox"/>	✎ Edita	📄 Copiar	🗑 Apagar
	<input type="checkbox"/>	✎ Edita	📄 Copiar	🗑 Apagar
	<input type="checkbox"/>	✎ Edita	📄 Copiar	🗑 Apagar
	<input type="checkbox"/>	✎ Edita	📄 Copiar	🗑 Apagar
	<input type="checkbox"/>	✎ Edita	📄 Copiar	🗑 Apagar
	<input type="checkbox"/>	✎ Edita	📄 Copiar	🗑 Apagar
	<input type="checkbox"/>	✎ Edita	📄 Copiar	🗑 Apagar
	<input type="checkbox"/>	✎ Edita	📄 Copiar	🗑 Apagar
	<input type="checkbox"/>	✎ Edita	📄 Copiar	🗑 Apagar
			101	Gerente
			102	Funcionário
			103	Supervisor
			104	Responsável
			105	Sub Gerente
			106	Promotor de Vendas
			107	Analista Comercial
			108	Assistente Comercial
			109	Analista Pós Venda
			110	Abordagem Consultiva

<div>cargos</div> <div>departamento</div> <div>dependentes</div> <div>funcionários</div> <div>lotação</div> <div>ocupação</div>	+ Opções		
	MAT_FUNC	NOMEDEP_DEP	DATANASC_DEP
	10001	Um	20665
	10002	Dois	121270
	10003	Três	90667
	10004	Quatro	200955
	10005	Cinco	280950
	10006	Seis	170445
	10008	Oito	60666
	10009	Nove	250362
	10010	Dez	300570
	10011	Onze	160268
	10007	Sete	230570
	10012	Doze	140650
	10013	Treze	231160
	10014	Quatorze	30665
	10015	Quinze	300670

http://127.0.0.1/eds-modules/phpmyadmin470x220516181733/db_structure.php?server=1&db=bd_rh