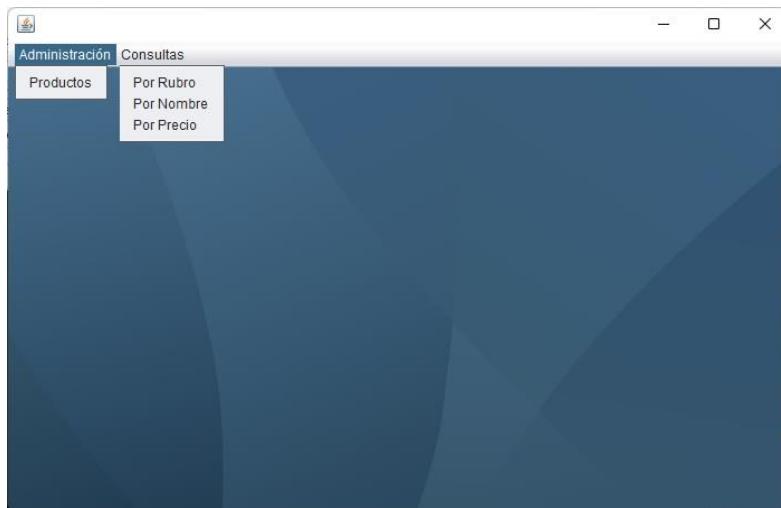


El supermercado “DeTodo SA” nos ha pedido crear una demo del módulo productos que permita: dar de alta, bajas y modificar productos del establecimiento y una serie de consultas de dichos productos por: rubro, nombre y precios. De cada Producto, interesa conocer: código (numérico), descripción, precio, stock y rubro (comestible, limpieza y perfumería son los únicos permitidos). Para dar solución a este requerimiento, lo haremos implementando un TreeSet de Productos, en donde haremos que se ordenen por código a medida que se van ingresando.

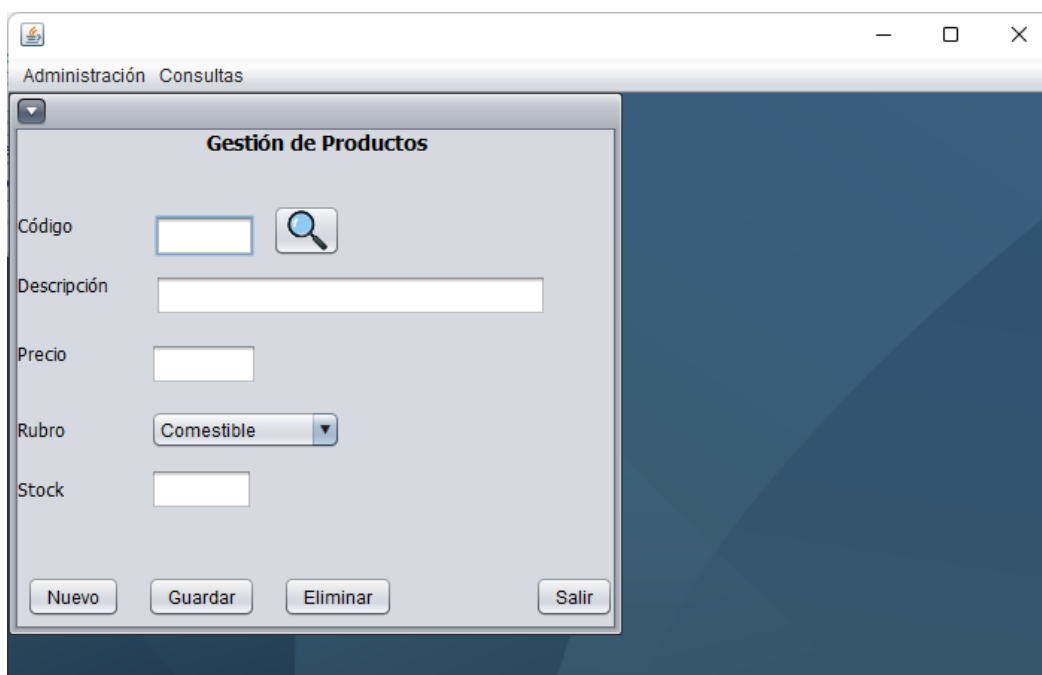
A continuación mostramos las vistas sugeridas para el menú general, la gestión de productos y para las consultas solicitadas.

Es importante que repartan las tareas entre los miembros del equipo, de tal forma que: uno crea repositorio en GitHub; los demás clonan, luego cada uno hace una de las clases que forman parte del proyecto y suben al repositorio los cambios.

### *Menú general*

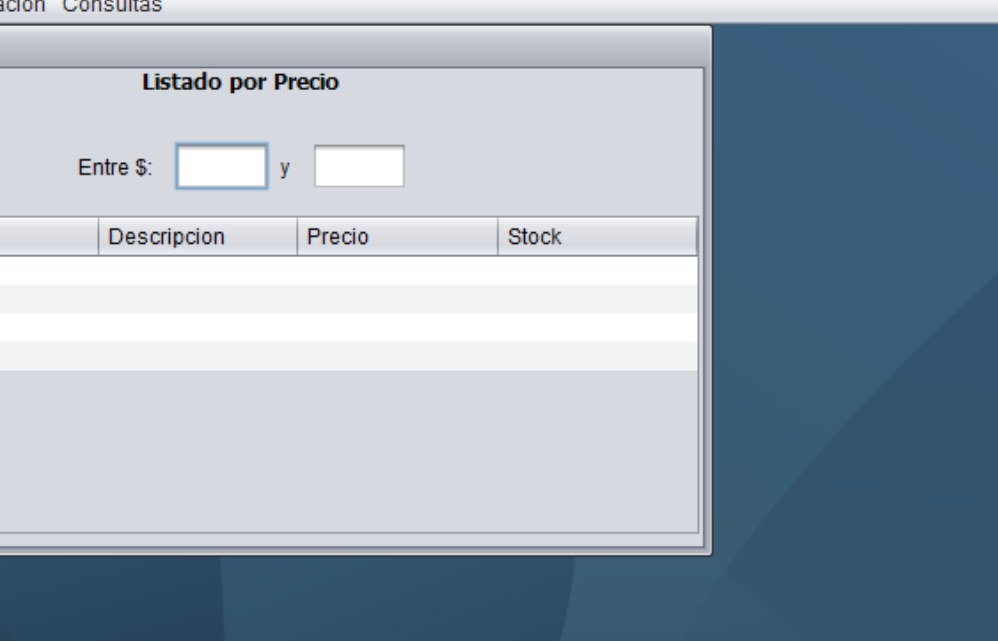


### *Gestión de productos:*



### *Consultas por Rubro:*





Administración Consultas

▼

**Listado por Precio**

Entre \$:  y

Código	Descripción	Precio	Stock