

# מסך אפיון

*Gabriel Medeiros Pelegrino*

*LoL Master*

## תיאור כללי


---

LoLMaster הוא אפליקציה עם מידע מלא אודות המשחק League of Legends.

## ארכיטקטורה

1. Java
2. API
3. OkHttp
4. FireBase Realtime Database
5. Firebase Authentication
6. Recycler View

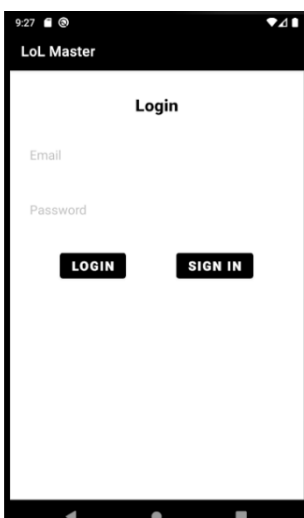
# מדריך לשימוש האפליקציה ופונקציונליות



❖ האפליקציה מתחילה בדף Splash.

➤ בעמוד זה תבוצע בדיקת Login.

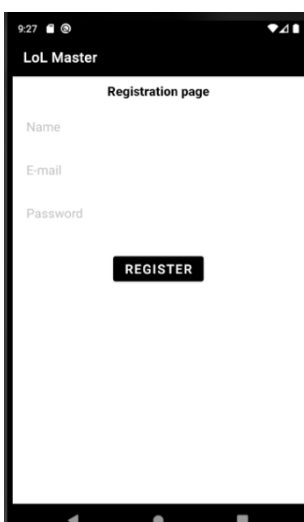
- אם המשתמש כבר מחובר, הדף ינותב לדף הראשי MainScreen.
- אם המשתמש לא מחובר, הדף ינותב לדף Login.
- ההפניה מתבצעת לאחר 3 שניות.



❖ בדף הכניסה המשתמש יכניס את הדוא"ל והסיסמה שלו בשדות הטקסט.

➤ בלחיצה על Login :

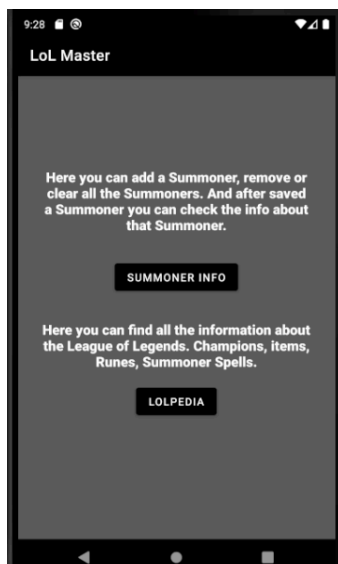
- האם אין שדה ריק, וקיים משתמש עם דוא"ל וסיסמה זה ינותב לדף הראשי MainScreen.
- אחרת יוצג טוסט עם מה שלא בסדר והמשתמש ינסה שוב.
- בלחיצה על Sign In המשתמש ינותב לדף Registration.



❖ בדף ההרשמה המשתמש ימלא את שמו, דוא"ל וסיסמה.

➤ בלחיצה על כפתור Register:

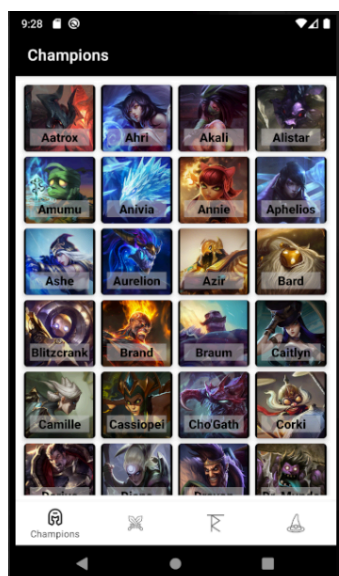
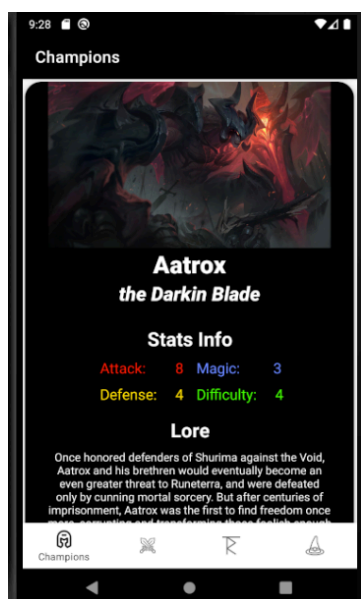
- אם כל השדות מולאו כהלכה, ייווצר משתמש חדש עם המידע שהמשתמש הזין והוא ינותב לדף Login כדי להתחבר.



❖ בדף MainScreen המשתמש יכול לבחור ב2 אפשרויות.

➤ בעת לחיצה על Summoner Info המשתמש ינותב לדף Summoner.

➤ בעת לחיצה על LoLPedia המשתמש ינותב לדף LoLPedia.




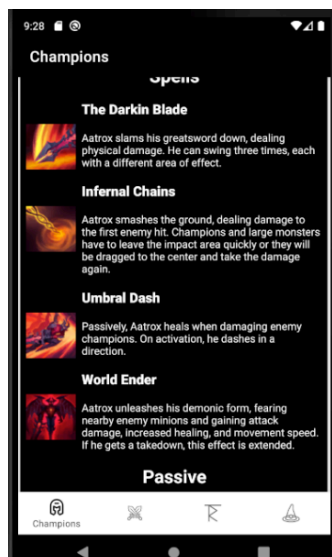
❖ בדף LoLPedia, למשתמש יש את כל המידע על

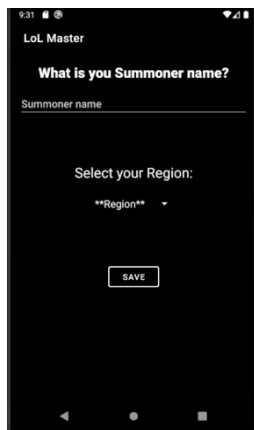
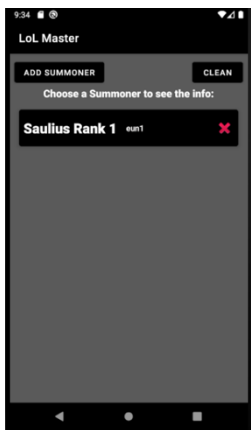


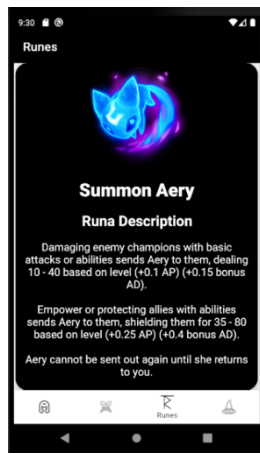
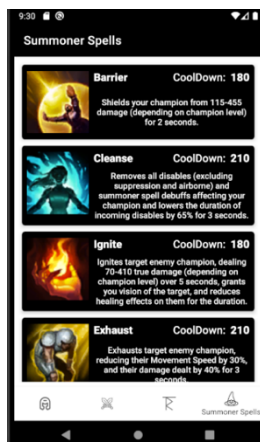
המשחק עצמו. Champions, Items, Runes, Spells.

➤ המשתמש יכול להחליף דפים באמצעות BUTTON

NAVIGATION

➤ בלחיצה על Item, Champion, או Rune כלשהו, המשתמש יקבל מידע מפורט יותר.

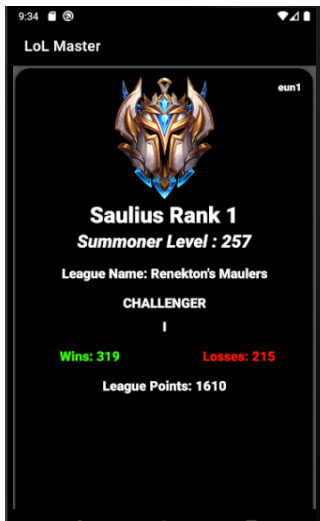




❖ בעמוד Summoner המשתמש יכניס את שם המשחק ואת האזור שלו (או של שחקן אחר שהוא רוצה לבדוק את המידע).

➤ בלחיצה על הכפתור Save:

- ייווצר SummonerUser והוא ינותב לדף הבא. שם הוא יקבל רשימה של כל SummonerUsers שהוא כבר שמר.
- בעמוד זה המשתמש יכול למחוק SummonerUser בלחיצה על ה- x האדום, יכול להוסיף SummonerUser חדש בלחיצה על Add Summoner, למחוק את הרשימה בלחיצה על Clear או לחיצה על SummonerUser.



❖ בלחיצה על SummonerUser המשתמש יקבל מידע על השחקן. כמה ניצחונות וכמה תבוסות. איזה RANK הוא כרגע. שם הליגה. וכמה נקודות יש לו.

SummonerUser examples:

“Saulius Rank 1” – EUN

“xunxunxuno” – KR

“Josedeodo2” - BR