

Menu



Vendas



Estoque



Região



Categorias



Marcas



Funcionários

Filtros

Marca

Todos

Categoria

Todos

Loja

Todos

Relatório de Performance - 2018

Período de apuração: 01/01/2018 - 31/12/2018 | Última atualização: 27/01/2026

Faturamento anual

R\$ 1,922 Mi!

Anterior: R\$ 3,787 Mi (-49,23%)

Vendas

1316!

Anterior: 3112 (-57,71%)

Preço médio

R\$ 1,461 Mi!✓

Anterior: R\$ 1.216,8 (+20,05%)

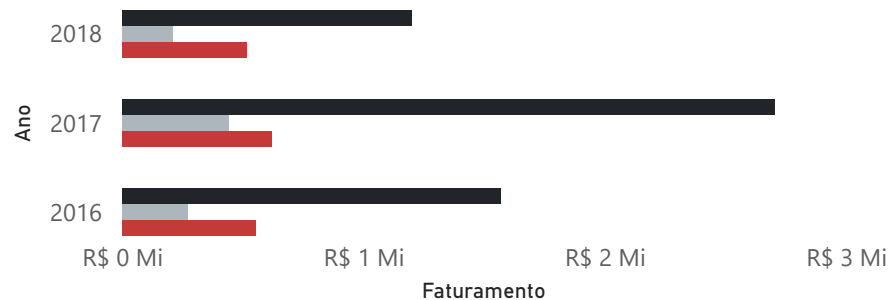
Clientes

270!

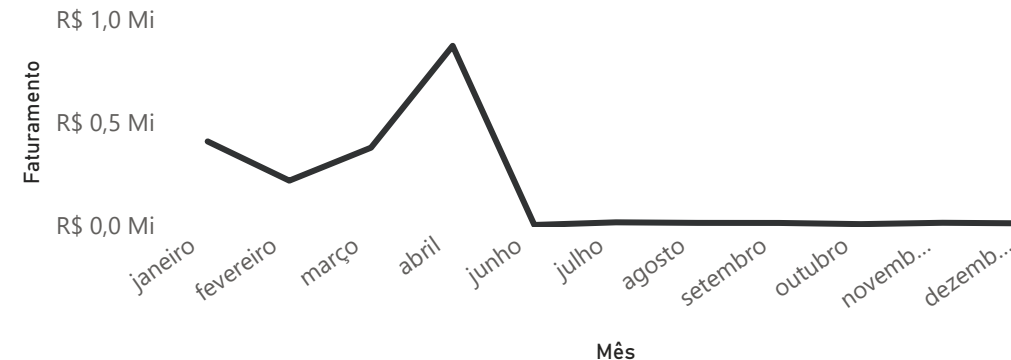
Anterior: 686 (-60,64%)

Faturamento anual por loja

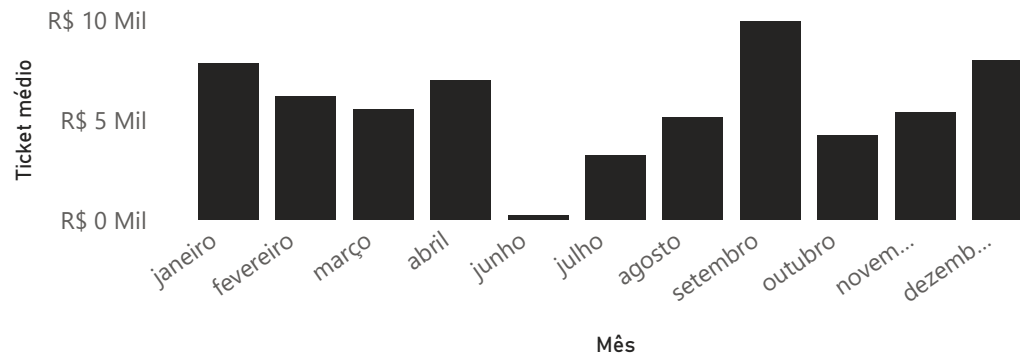
Loja ● Baldwin Bikes ● Rowlett Bikes ● Santa Cruz Bikes



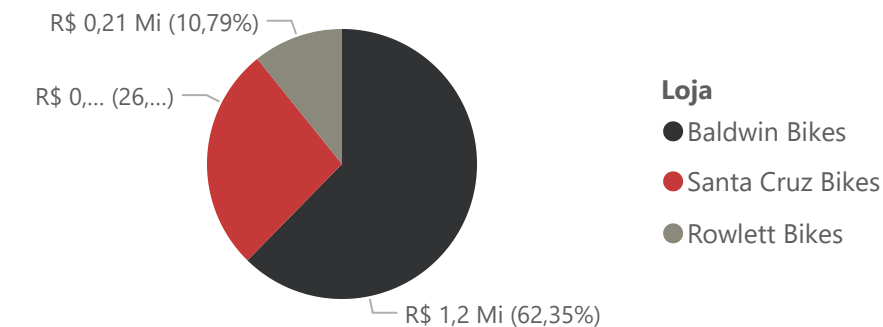
Faturamento por mês



Ticket médio por mês



Faturamento total por loja



Menu



Vendas



Estoque



Região



Categorias



Marcas



Funcionários

Filtros

Marca

Todos

Categoria

Todos

Loja

Todos

Relatório de Estoque - 2018

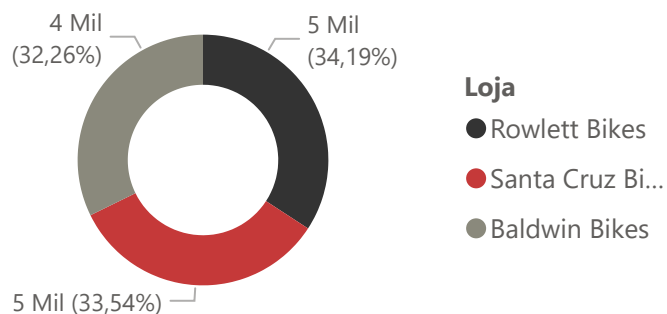
Período de apuração: 01/01/2018 - 31/12/2018 | Última atualização: 27/01/2026

Itens em estoque

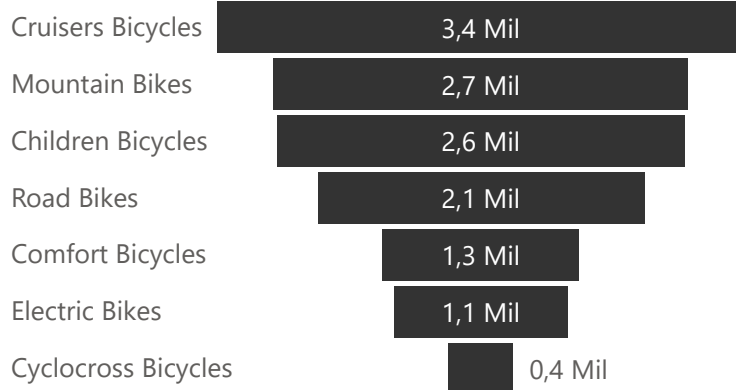
13511!

Vendas anteriores: 1316 (-926,67%)

Quantidade em estoque por loja

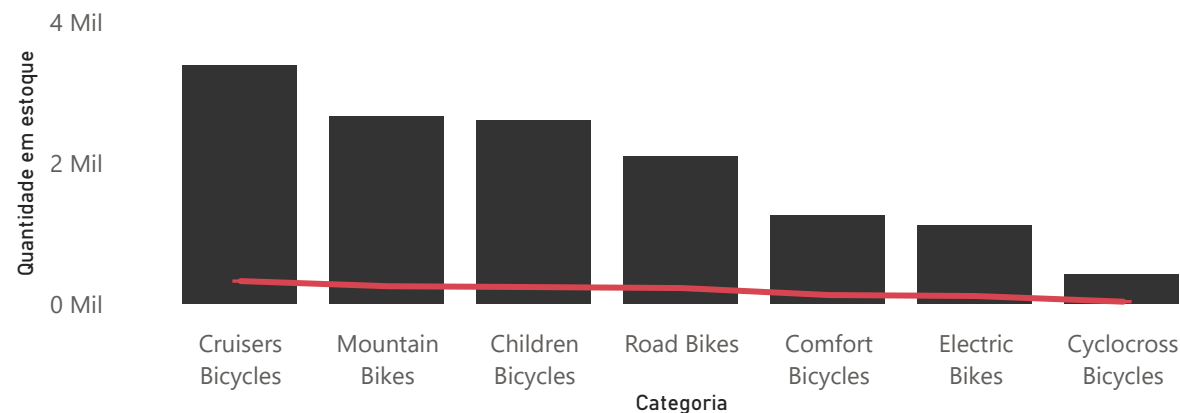


Quantidade em estoque por categoria

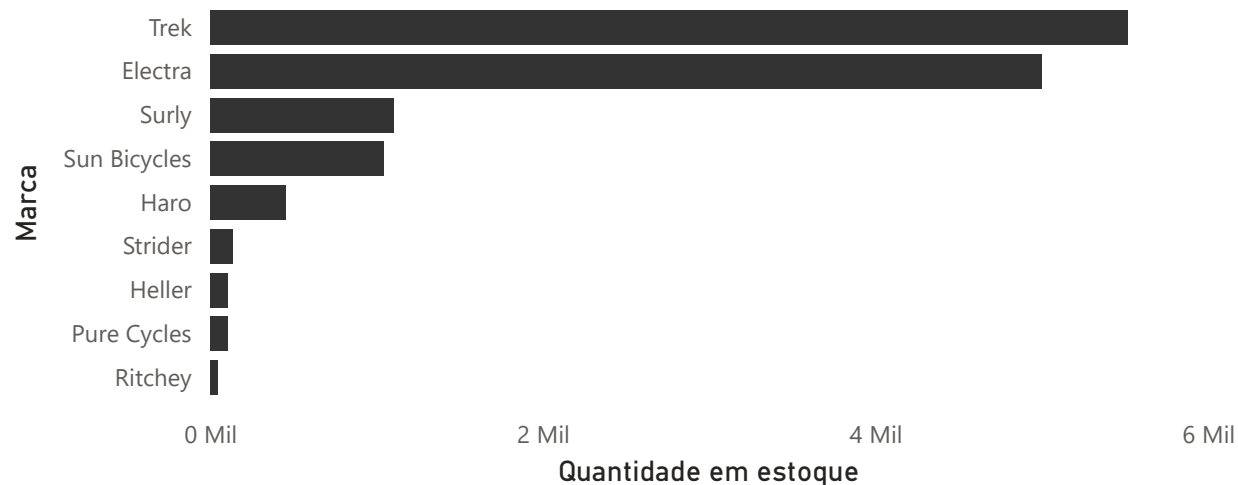


Quantidade em estoque e vendas em 2018, por categoria

● Quantidade em estoque — Vendas 2018



Quantidade em estoque por marca



Menu



Vendas



Estoque



Região



Categorias



Marcas



Funcionários

Filtros

Marca

Todos

Categoria

Todos

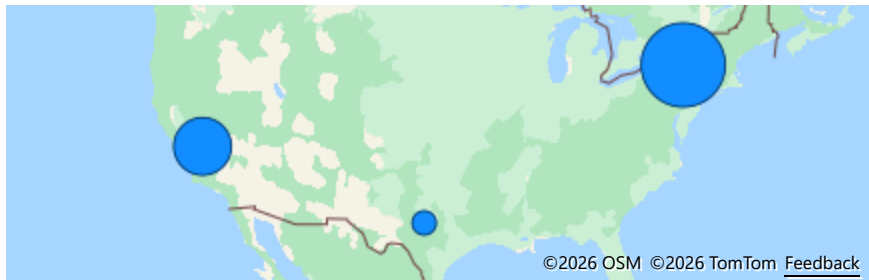
Loja

Todos

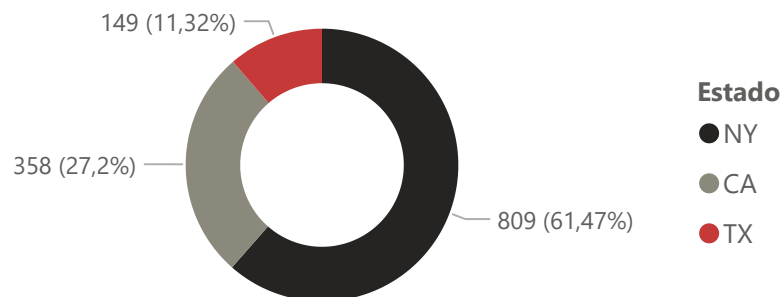
Relatório de Performance Regional - 2018

Período de apuração: 01/01/2018 - 31/12/2018 | Última atualização: 27/01/2026

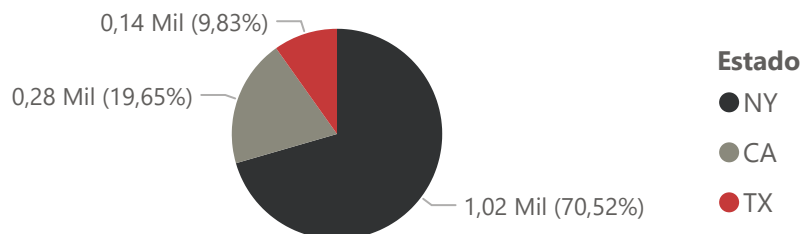
Vendas por região



Vendas por estado

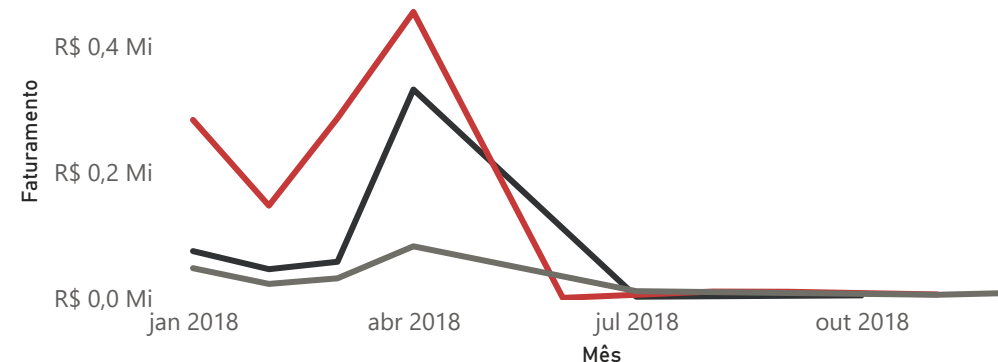


Clientes por estado



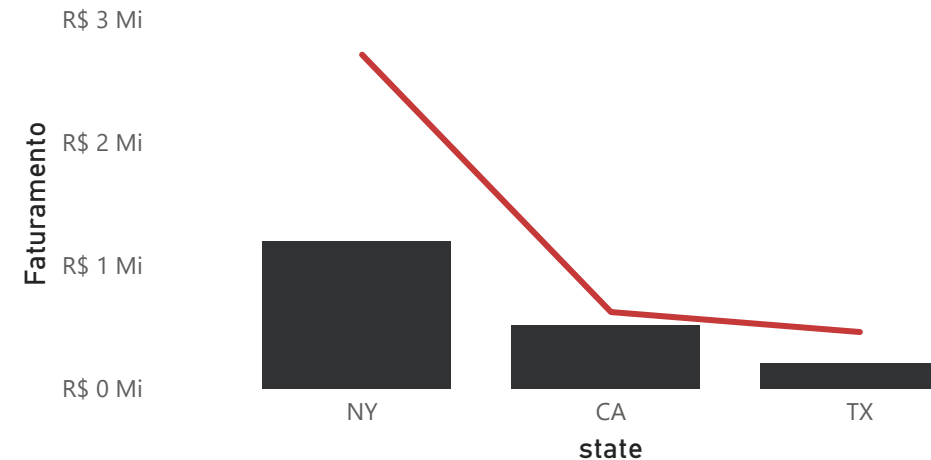
Faturamento mensal por estado

state ● CA ● NY ● TX



Faturamento nos anos de 2018 e 2017, por estado

● Faturamento 2018 ● Faturamento 2017



Menu

 Vendas

 Estoque

 Região

 Categorias

 Marcas

 Funcionários

Filtros

Marca

Todos

Estado

Todos

Loja

Todos

Relatório de Performance por Categoria - 2018

Período de apuração: 01/01/2018 - 31/12/2018 | Última atualização: 27/01/2026

Faturamento nos anos de 2018 e 2017, por categoria

Faturamento 2018

Faturamento 2017



Categoria	Faturamento 2018 (R\$ Mil)	Faturamento 2017 (R\$ Mil)
Road Bikes	~0.8	~1.2
Mountain Bikes	~0.6	~1.3
Electric Bikes	~0.5	~0.5
Cruisers Bicycles	~0.4	~0.5
Comfort Bicycles	~0.1	~0.2
Cyclocross Bicycles	~0.1	~0.4
Children Bicycles	~0.1	~0.2

Preço médio por categoria



Categoria	Preço médio (R\$ Mil)
Electric Bikes	~3.5
Road Bikes	~3.0
Cyclocross Bicycles	~2.5
Mountain Bikes	~1.8
Cruisers Bicycles	~1.0
Comfort Bicycles	~0.8
Children Bicycles	~0.5

Itens vendidos por categoria



Categoria	Itens vendidos
Cruisers Bicycles	325
Mountain Bikes	252
Children Bicycles	240
Road Bikes	226
Comfort Bicycles	127
Electric Bikes	113
Cyclocross Bicycles	33

Vendas por categoria e por loja

Loja

Baldwin Bikes

Rowlett Bikes

Santa Cruz Bikes



Categoria	Baldwin Bikes	Rowlett Bikes	Santa Cruz Bikes
Cruisers Bicycles	200	20	80
Mountain Bikes	150	20	60
Children Bicycles	140	20	60
Road Bikes	130	20	50
Comfort Bicycles	70	20	40
Electric Bikes	60	20	30
Cyclocross Bicycles	20	10	10

Menu

Vendas

Estoque

Região

Categorias

Marcas

Funcionários

Filtros

Categoria

Todos

Estado

Todos

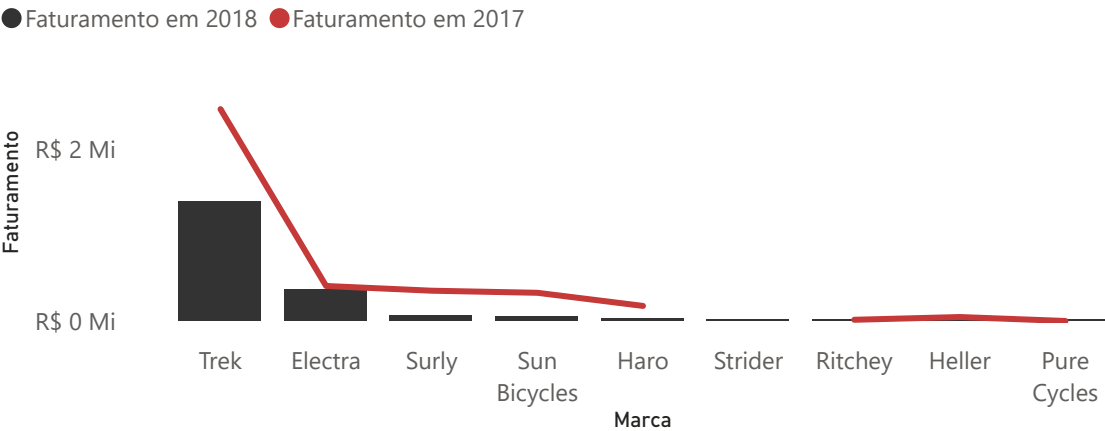
Loja

Todos

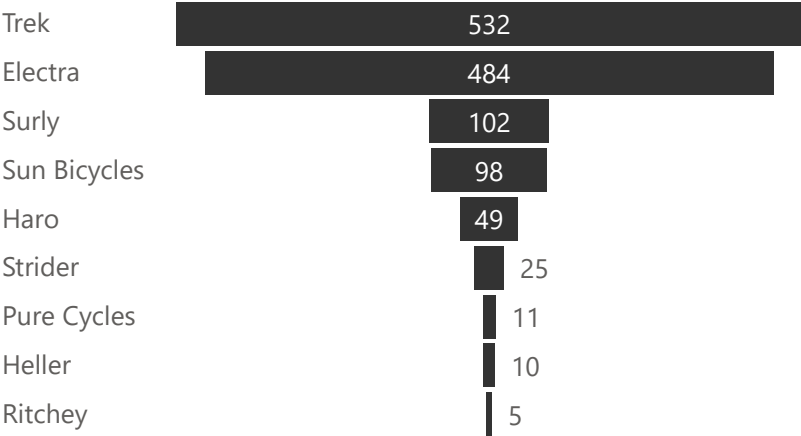
Relatório de Performance por Marca - 2018

Período de apuração: 01/01/2018 - 31/12/2018 | Última atualização: 27/01/2026

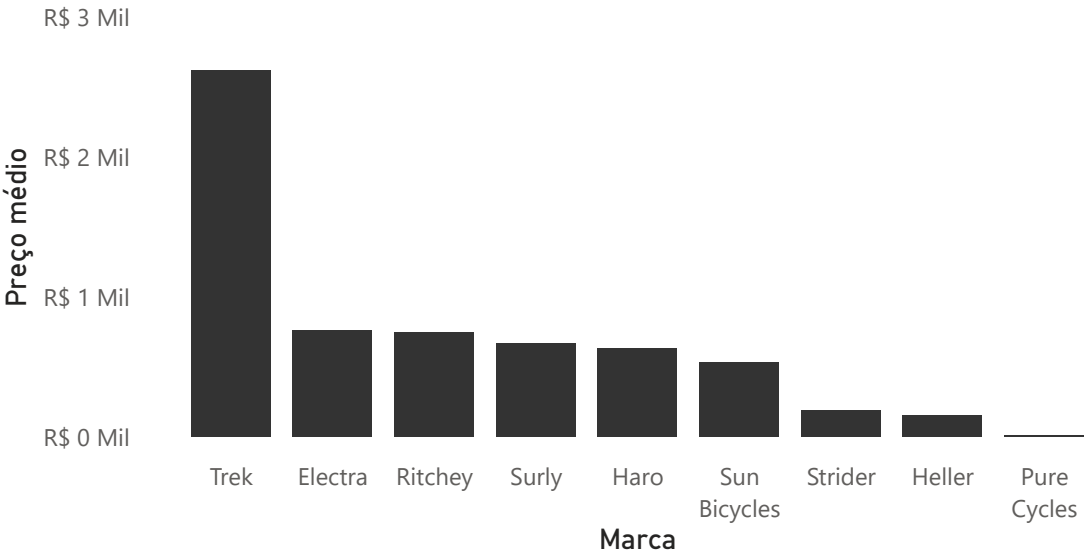
Faturamento nos anos de 2018 e 2017, por marca



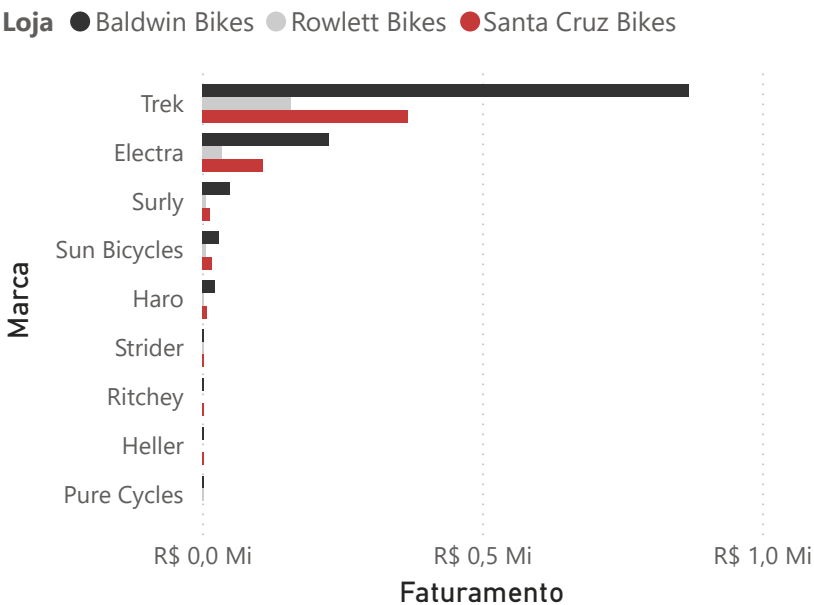
Vendas por marca



Preço médio por marca



Faturamento por marca e loja



Menu



Vendas



Estoque



Região



Categorias



Marcas



Funcionários

Filtros

Marca

Todos

Estado

Todos

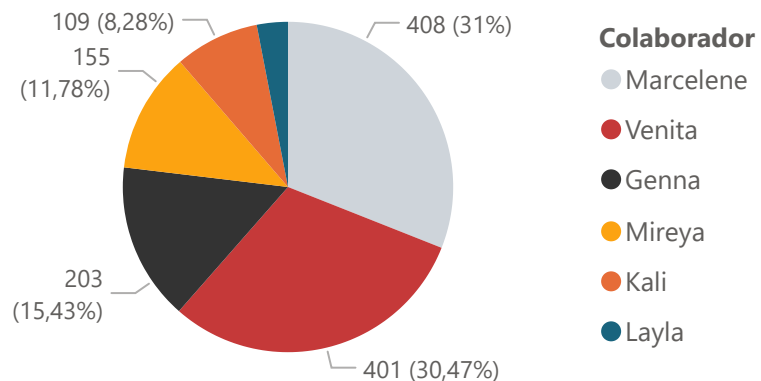
Loja

Todos

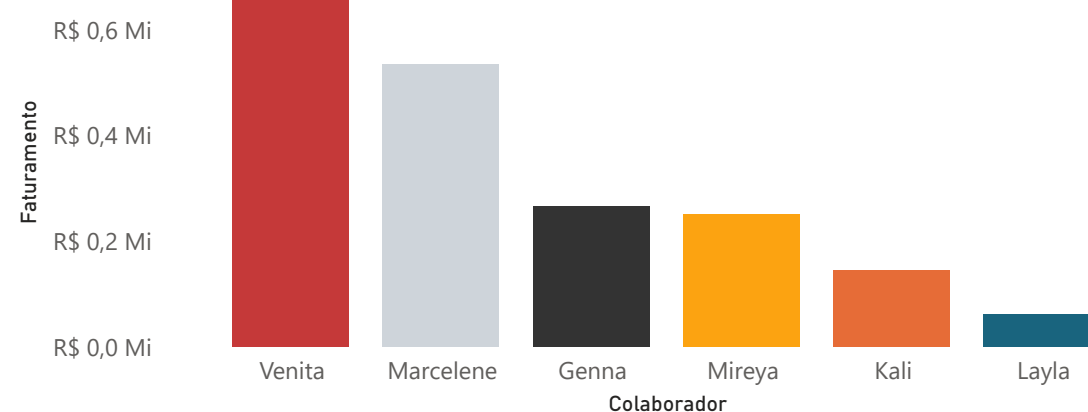
Relatório de Performance de Equipe - 2018

Período de apuração: 01/01/2018 - 31/12/2018 | Última atualização: 27/01/2026

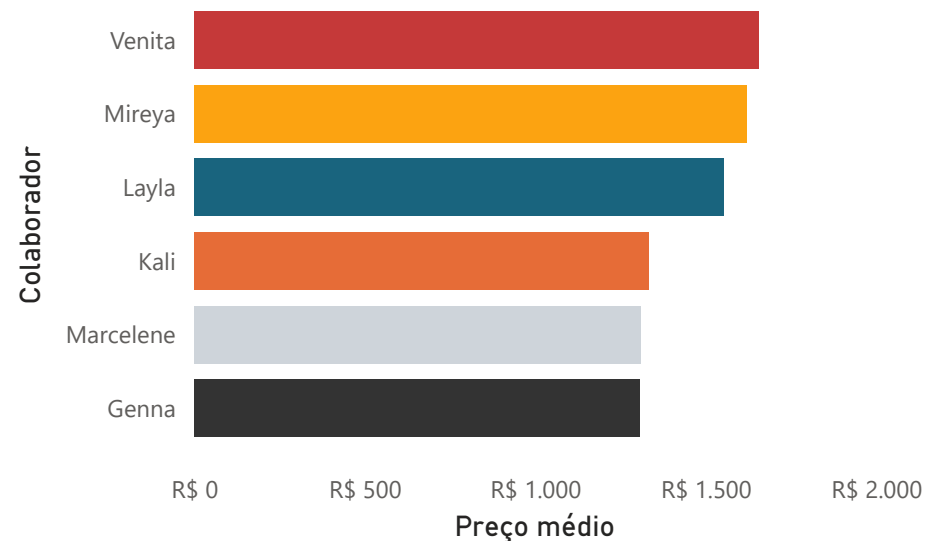
Vendas por colaborador



Faturamento por vendedor



Preço médio por vendedor



Vendas mensais por funcionário

