

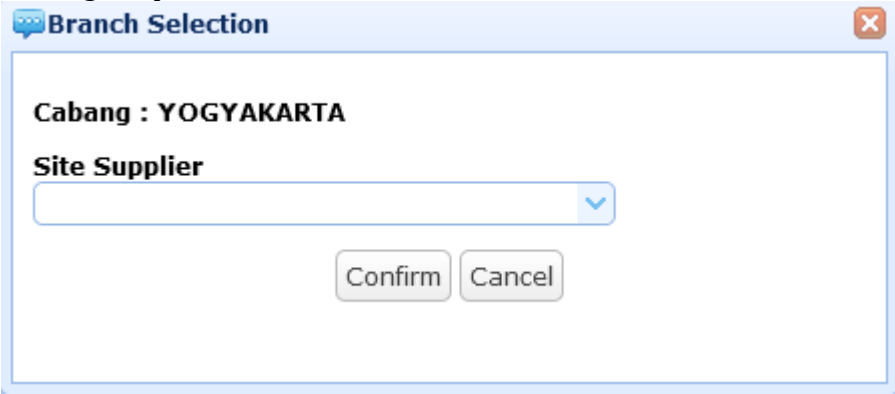



USER MANUAL

**Program Update Input TTF Supplier di Web TTF
Online dengan Upload PDF Faktur Pajak dari E-
Faktur**

1 INPUT TTF MENGGUNAKAN FILE FP

Nama Halaman	Input TTF
Fungsi	Membuat TTFS atas data BPB yang bersangkutan satu per satu.
Langkah- Langkah Pengerjaan	<ol style="list-style-type: none"> 1. Akses halaman login 2. Masukkan informasi-informasi yang dibutuhkan  <ol style="list-style-type: none"> 3. Click tombol Login 4. Click tombol Ok 5. Click tombol Input TTF (Online Method) <p> Input TTF (Online Method)</p> <ol style="list-style-type: none"> 6. Akan muncul dialog box Branch Selection, pilih site supplier yang ingin diproses, lalu click tombol Confirm.  <ol style="list-style-type: none"> 7. Akan muncul halaman TTF Data, click tombol Add Faktur Pajak. <p> Add Faktur Pajak</p> <ol style="list-style-type: none"> 8. Akan muncul dialog box form input faktur pajak. Kemudian, akan muncul tampilan tombol Browse untuk memilih file FP yang akan di upload. Click tombol tsb kemudian pilih file yang akan diproses. <p>*Penamaan file FP tidak bisa lebih dari 20 digit (dengan menggunakan huruf, angka, dan simbol). Mohon untuk disesuaikan penamaan file FP-nya agar tidak melebihi digit tsb (penamaan jangan ada penggunaan spasi).</p>

Input TTF dengan Upload PDF (Supplier)

Form Input Faktur Pajak dan BPB

Data Faktur Pajak

Browse... No file selected. Upload

Tipe FP : Standard

Nomor FP : 000.000-00.00000000

Tanggal FP :

DPP FP :

PPN FP :

Total DPP BPB : 0,00

Total PPN BPB : 0,00

Selisih DPP : 0,00

Selisih PPN : 0,00

Save Clear

Data BPB

Add BPB remove

<input type="checkbox"/>	Nomor BPB	BPB BKL	No. Ref	BPB Date	DPP BPB	PPN BPB
--------------------------	-----------	---------	---------	----------	---------	---------

9. Setelah file terpilih, click tombol Upload.

Form Input Faktur Pajak dan BPB

Data Faktur Pajak

Browse... FP.pdf Upload

Tipe FP : Standard

Nomor FP : 010.000-21.04600192

Tanggal FP : 02/01/2021

DPP FP : 667.636,00

PPN FP : 66.763,00

Total DPP BPB : 0,00

Total PPN BPB : 0,00

Selisih DPP : 0,00

Selisih PPN : 0,00

Save Clear

Data BPB

Add BPB remove

<input type="checkbox"/>	Nomor BPB	BPB BKL	No. Ref	BPB Date	DPP BPB	PPN BPB
--------------------------	-----------	---------	---------	----------	---------	---------

10. Dapat diperhatikan bahwa setelah program selesai upload file FP, kolom nomor FP, tanggal FP, DPP FP, dan PPN FP terisi secara otomatis. Setelah keempat kolom tsb terisi, pilih data BPB ybs dengan click Add BPB.

11. Akan muncul dialog box Pilih BPB. Pilih BPB ybs lalu click tombol Add BPB.

Input TTF dengan Upload PDF (Supplier)

Pilih BPB

Search by BPB Number. Search by BPB BKL. Search Add BPB

	<input type="checkbox"/> BPB Number	BPB BKL	No. Ref	BPB Date	DPP BPB	PPN BPB
1	<input checked="" type="checkbox"/> 02106924	35709	BH2L44425	18-Feb-2021	667,636	66,763
2	<input type="checkbox"/> 02107261	35739	GH2L19791	20-Feb-2021	1,142,182	114,218

Page 1 of 1 Displaying 1 to 2 of 2 items

12. BPB ybs akan muncul di form input faktur pajak dan BPB.

Form Input Faktur Pajak dan BPB

Data Faktur Pajak

Browse... FP.pdf Upload

Tipe FP : Standard

Nomor FP : 010.000-21.04600192

Tanggal FP : 02/01/2021

DPP FP : 667.636,00

PPN FP : 66.763,00

Total DPP BPB : 667.636,00

Total PPN BPB : 66.763,00

Selisih DPP : 0,00

Selisih PPN : 0,00

Save Clear

Data BPB

Add BPB remove

	<input type="checkbox"/> Nomor BPB	BPB BKL	No. Ref	BPB Date	DPP BPB	PPN BPB
1	<input type="checkbox"/> 02106924	35709	BH2L44425	18-Feb-20	667,636	66,763

13. Apabila keseluruhan Data Faktur Pajak dan Data BPB sudah sesuai, click tombol Save. Program akan mengarahkan user ke halaman TTF Data.

INDOGROSIR LOGOUT

INDOGROSIR CABANG YOGYAKARTA

Homepage

Supplier Site Data

Kode Supplier : Alamat Supplier :
 Nama Supplier :
 Tipe Supplier :
 No. NPWP :

TTF Data

Add Faktur Pajak Delete Faktur Pajak

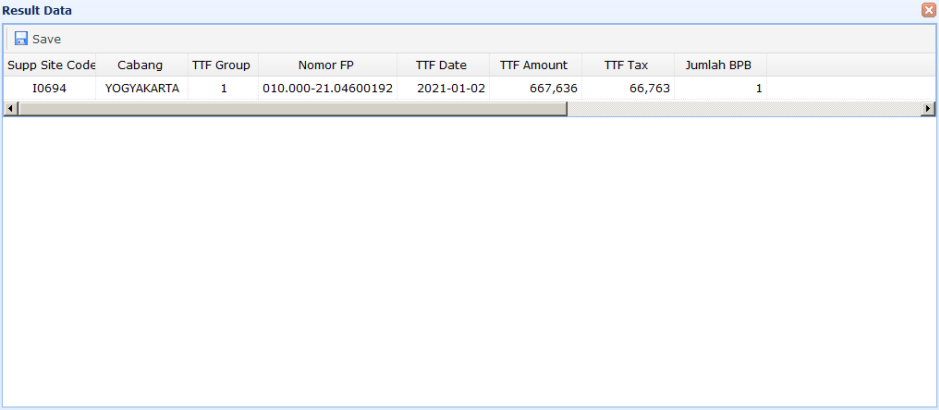
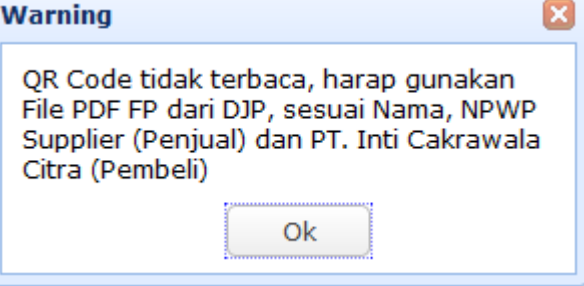
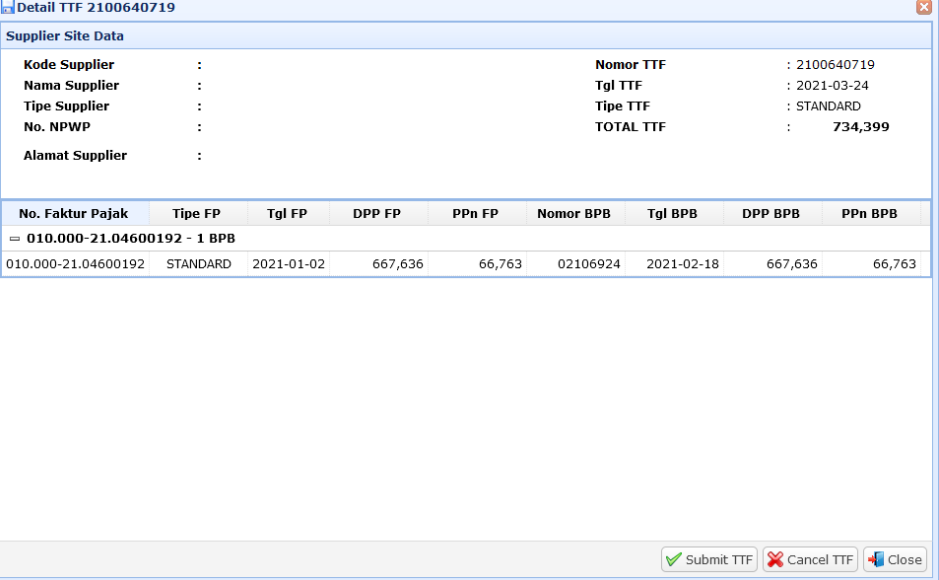
Type Faktur Pajak	Nomor Faktur Pajak	Tanggal Faktur Pajak	DPP Faktur Pajak	PPN Faktur Pajak	Total Bundel BPB	Selisih DPP	Selisih TAX
STANDARD	010.000-21.04600192	2021-01-02	667,636	66,763	734,399	0	0

Page 1 of 1 Displaying 1 to 1 of 1 items Save TTF

14. Apabila sudah sesuai click tombol Save TTF.

15. Akan muncul dialog box result data.

Input TTF dengan Upload PDF (Supplier)

	 <p>16. Apabila sudah sesuai click tombol Save. Akan muncul dialog box untuk konfirmasi kembali, click tombol Ok.</p>
Note	<ul style="list-style-type: none"> File FP hanya bisa diproses apabila NPWP pada site supplier sama dengan NPWP yang terdapat di file FP dan NPWP pembeli pada file FP merupakan NPWP PT. ICC. Apabila file FP yang diupload tidak sesuai, maka program akan mengeluarkan dialog box dengan warning sbb. 
Output	 <p>17. Bila sudah sesuai klik tombol Submit TTF</p>