

# Relatório de vendas geral

Aqui está um relatório de vendas com informações primordiais empresariais em que pode-se encontrar dados por produto, por unidade e por país.

Date

01/09/2013

01/12/2014

Total de vendas

118,73 Mi

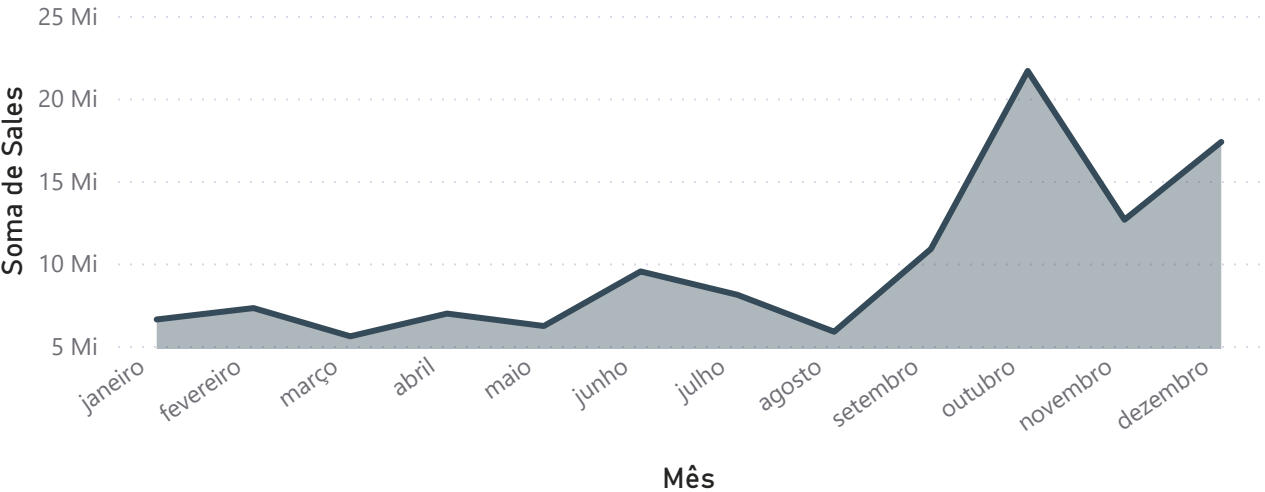
Soma de Sales

Total de vendas

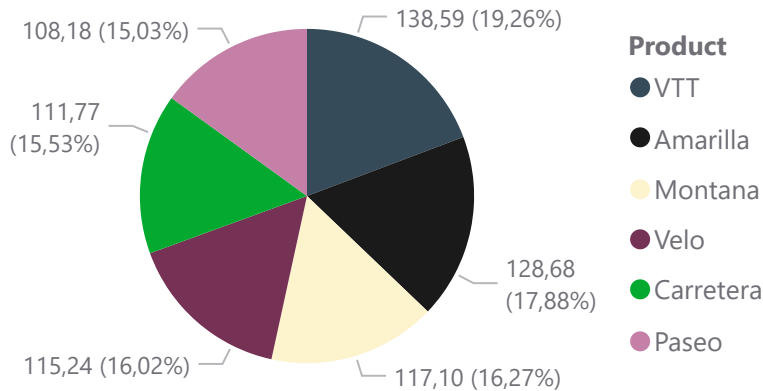
68 Mil

Soma de Manufacturin...

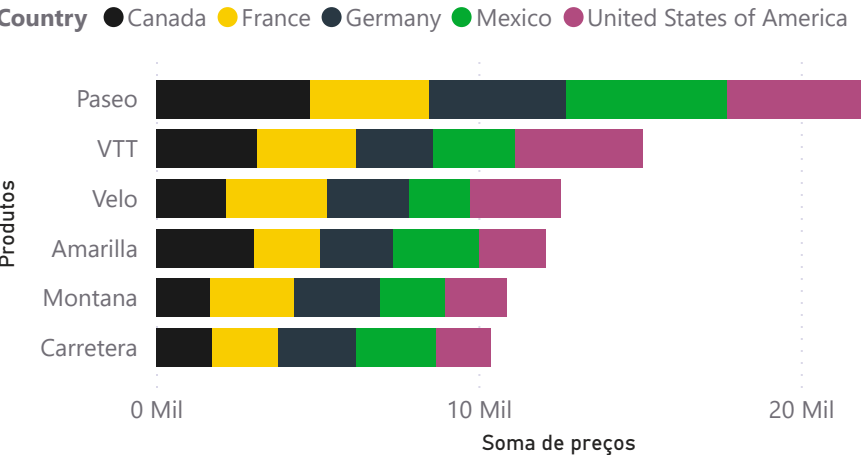
Soma de Sales por Mês



Média de preço de venda por produto



Soma de preço de produto em cada país



Quantidade de produtos e porcentagem por região



## Menu de relação de profits e descontos

As informações abaixo correspondem as relações de profits e descontos para que possa-se comparar em quanto o o vendedor lucra conforme o desconto.

Date

01/09/2013



01/12/2014



Total de vendas

118,73 Mi

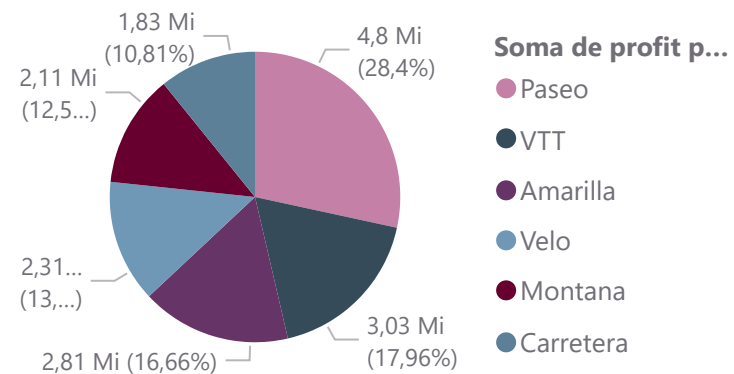
Soma de Sales

Total de vendas

68 Mil

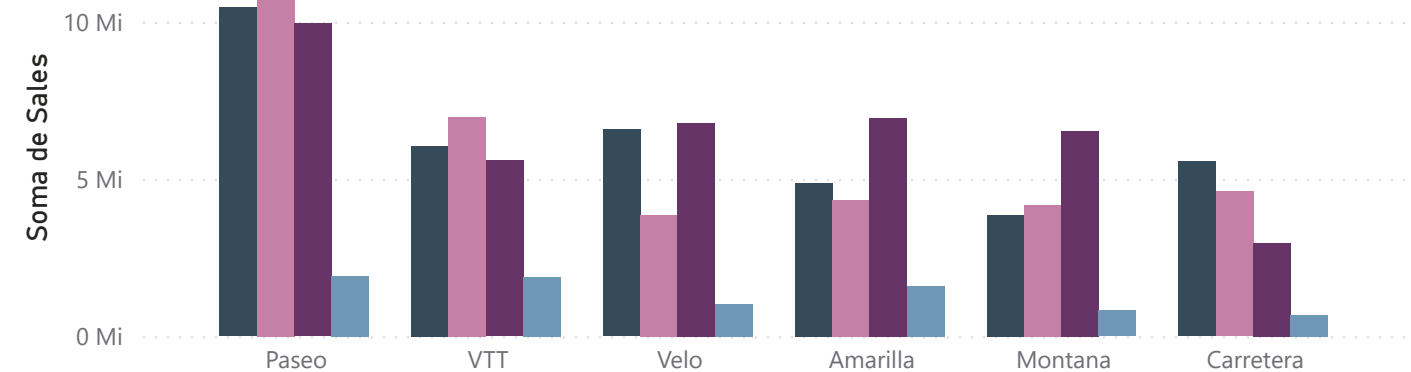
Soma de Manufacturin...

### Soma de Profit por Product

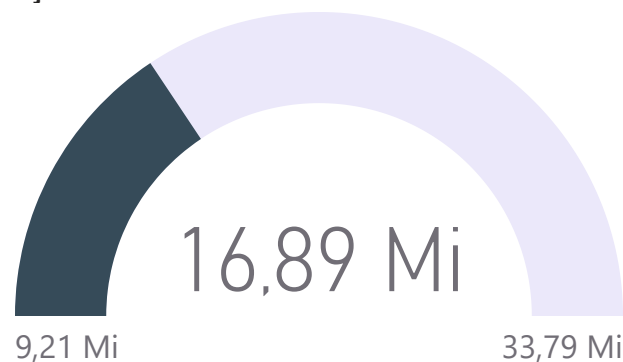


### Relação de venda de produtos e de nível de desconto

Discount Band ● High ● Low ● Medium ● None



### Relação de valor de vendas e de descontos



### Tabela relação países e lucro

Country	Soma de Profit
France	3.781.020,78
Germany	3.680.388,82
Canada	3.529.228,89
United States of America	2.995.540,66
Mexico	2.907.523,11
Total	16.893.702,26

### Soma de Profit por Country

