

Cliente: **GABRIEL AUGUSTO SERGIO DE PAULA**

CPF: **701.176.196-98**

Doc. Ident.: **21360508**

Data Nasc.: **30/10/01**

Sexo: **Masculino**

Atendimento: **124.3708**

Data Atendimento: **03/01/2024**

Médico Solicitante:

Local Coleta: **GRAJAU**

Convênio: **TABELA SAO MARCOS**

**Obs.: Esse documento foi impresso pela internet. O original encontra-se disponível em qualquer unidade do Laboratório São Marcos.**

**CREATININA**

Método: Cinética

Material: Sangue

**Resultado: 1,06 mg/dL**

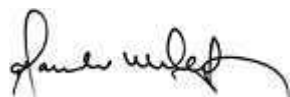
Valores de referência (mg/dL):

Crianças: 5 dias até 12 anos: 0,20 a 0,70

Adultos: Homens : 0,70 a 1,30

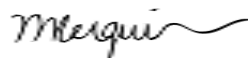
Mulheres : 0,50 a 1,10

Data da Coleta: 03/01/2024 10:57 | Data Liberação: 03/01/2024 | Liberado por: Márcio Nunes da Silva - CRMMG 27117



**Dr. CLAUDIO CERQUEIRA**  
**CRMMG: 6888**

Belo Horizonte, 08/01/2024



**Dra. MARIANA CERQUEIRA**  
**CRMMG: 43318**

Responsável técnico:  
Márcio Nunes da Silva  
CRM: 27117

CNES - 3138968

Comentários do Patologista: exames complementares estão sujeitos à ocorrência de resultados falso-positivos, falso-negativos e variações biológicas, devendo ser analisados em conjunto com dados clínicos, pelo seu médico.

Cliente: **GABRIEL AUGUSTO SERGIO DE PAULA**CPF: **701.176.196-98**Doc. Ident.: **21360508**Data Nasc.: **30/10/01**Sexo: **Masculino**Atendimento: **124.3708**Data Atendimento: **03/01/2024**

Médico Solicitante:

Local Coleta: **GRAJAU**Convênio: **TABELA SAO MARCOS****Obs.: Esse documento foi impresso pela internet. O original encontra-se disponível em qualquer unidade do Laboratório São Marcos.****HEMOGRAMA**

Material: Sangue

**ERITROGRAMA**

Método: Impedância com foco hidrodinâmico

	Valores Encontrados		Valores de referência por faixa etária	
Hemácias	<b>5,38</b>	milhões/mm <sup>3</sup>	4,5 - 6,5	milhões/mm <sup>3</sup>
Hemoglobina	<b>16,2</b>	g/dL	13,6 - 18,0	g/dL
Hematócrito	<b>48</b>	%	40 - 56	%
V.C.M.	<b>89</b>	fL	80 - 96	fL
H.C.M.	<b>30</b>	pg	28 - 33	pg
C.H.C.M.	<b>33,8</b>	g/dL	32 - 36	g/dL
RDW-CV	<b>14,0</b>	%	12,2 - 14,6	%

**LEUCOGRAMA**

Método: Citometria de fluxo

	Valores encontrados		Valores de referência por faixa etária
Leucócitos	<b>3.670 /mm<sup>3</sup></b>		4000 - 11000
	Relativo(%)	Absoluto(/mm <sup>3</sup> )	
Blastos	<b>0</b>	<b>0,0</b>	0 - 0
Promielócitos	<b>0</b>	<b>0</b>	0 - 0
Mielócitos	<b>0</b>	<b>0</b>	0 - 0
Metamielócitos	<b>0</b>	<b>0</b>	0 - 0
Bastões	<b>0,0</b>	<b>0</b>	0 - 700
Segmentados	<b>40,0</b>	<b>1.468</b>	1800 - 7000
Linfócitos	<b>48,0</b>	<b>1.762</b>	1000 - 4800
Linf. Atípico	<b>5,0</b>	<b>184</b>	0 - 0
Monócitos	<b>5,0</b>	<b>184</b>	0 - 800
Eosinófilos	<b>2,0</b>	<b>73</b>	0 - 450
Basófilos	<b>0,0</b>	<b>0</b>	0 - 200

**PLAQUETAS**

Método: Impedância com foco hidrodinâmico

Resultado: **327.000 /mm<sup>3</sup>**Valor de referência/mm<sup>3</sup>

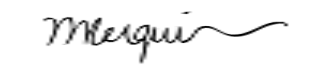
150000 a 400000

MPV: **9,1 FL****Observação:**

Leucopenia discreta; Presença de 5% de linfócitos reativos contados como atípicos

Exame confirmado por microscopia convencional óptica

Belo Horizonte, 08/01/2024

  
**Dr. CLAUDIO CERQUEIRA**  
CRMMG: 6888  
**Dra. MARIANA CERQUEIRA**  
CRMMG: 43318Responsável técnico:  
Márcio Nunes da Silva  
CRM: 27117

CNES - 3138968

Comentários do Patologista: exames complementares estão sujeitos à ocorrência de resultados falso-positivos, falso-negativos e variações biológicas, devendo ser analisados em conjunto com dados clínicos, pelo seu médico.

Cliente: **GABRIEL AUGUSTO SERGIO DE PAULA**

CPF: **701.176.196-98**

Doc. Ident.: **21360508**

Data Nasc.: **30/10/01**

Sexo: **Masculino**

Atendimento: **124.3708**

Data Atendimento: **03/01/2024**

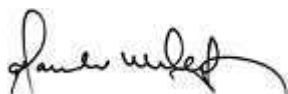
Médico Solicitante:

Local Coleta: **GRAJAU**

Convênio: **TABELA SAO MARCOS**

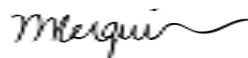
**Obs.: Esse documento foi impresso pela internet. O original encontra-se disponível em qualquer unidade do Laboratório São Marcos.**

Data da Coleta: 03/01/2024 10:57 | Data Liberação: 03/01/2024 | Liberado por: Márcio Nunes da Silva - CRMMG 27117



**Dr. CLAUDIO CERQUEIRA**  
CRMMG: 6888

Belo Horizonte, 08/01/2024



**Dra. MARIANA CERQUEIRA**  
CRMMG: 43318

Responsável técnico:  
Márcio Nunes da Silva  
CRM: 27117

CNES - 3138968

Comentários do Patologista: exames complementares estão sujeitos à ocorrência de resultados falso-positivos, falso-negativos e variações biológicas, devendo ser analisados em conjunto com dados clínicos, pelo seu médico.

Cliente: **GABRIEL AUGUSTO SERGIO DE PAULA**

CPF: **701.176.196-98**

Doc. Ident.: **21360508**

Data Nasc.: **30/10/01**

Sexo: **Masculino**

Atendimento: **124.3708**

Data Atendimento: **03/01/2024**

Médico Solicitante:

Local Coleta: **GRAJAU**

Convênio: **TABELA SAO MARCOS**

**Obs.: Esse documento foi impresso pela internet. O original encontra-se disponível em qualquer unidade do Laboratório São Marcos.**

### **HEPATITE B, ANTICORPOS ANTI-HBS**

Método: Eletroquimioluminescência

Material: Sangue

**Resultado: Inferior a 2,0 UI/L**

Valores de referência (UI/L):

Não reagente : Inferior a 10,0

Reagente : Superior a 10,0

Atenção para nova metodologia a partir de 07/02/2019

Data da Coleta: 03/01/2024 10:57 | Data Liberação: 03/01/2024 | Liberado por: Márcio Nunes da Silva - CRMMG 27117

### **GLICEMIA DE JEJUM**

Método: Enzimático colorimétrico

Material: Sangue

**Resultado: 90 mg/dL**

Valores de referência (mg/dL):

Normal : 60 a 99

Glicemia alterada : 100 a 125

Provável Diabetes Mellitus : Maior ou igual a 126

NOTA: De acordo com a American Diabetes Association (ADA), o diagnóstico de DM é dado pela presença de um dos critérios abaixo e sua confirmação em dia seguinte.

a) Sintomas de DM com glicemia independente de jejum maior ou igual a 200 mg/dL.

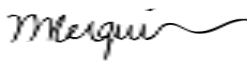
b) Glicemia de jejum maior ou igual a 126 mg/dL

Data da Coleta: 03/01/2024 10:57 | Data Liberação: 03/01/2024 | Liberado por: Márcio Nunes da Silva - CRMMG 27117



**Dr. CLAUDIO CERQUEIRA**  
CRMMG: 6888

Belo Horizonte, 08/01/2024



**Dra. MARIANA CERQUEIRA**  
CRMMG: 43318

Responsável técnico:  
Márcio Nunes da Silva  
CRM: 27117

CNES - 3138968

Comentários do Patologista: exames complementares estão sujeitos à ocorrência de resultados falso-positivos, falso-negativos e variações biológicas, devendo ser analisados em conjunto com dados clínicos, pelo seu médico.