



Trabalho Interdisciplinar de Aplicações Web

1 Período - Sistemas de Informação

Integrantes:

Isadora Xavier
Gabriel Azevedo
Camila Stéfani
Ana Laura
Laura
Lívia

Objetivo do Projeto



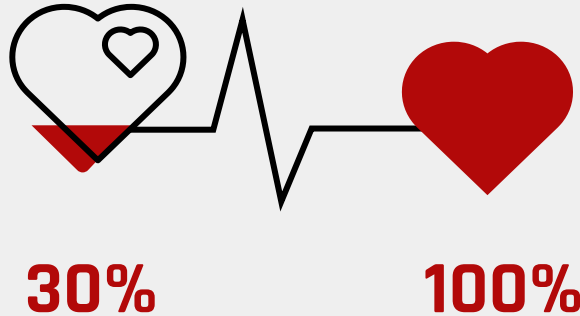
O projeto Doe objetiva promover e facilitar a doação de sangue, onde doadores e receptores possam se conectar de forma rápida e direta. Ele possibilita uma troca de doar e receber sangue, além de fornecer informações relevantes sobre o processo de doação em todas as suas etapas. Também possibilita a divulgação de pessoas necessitadas através de publicações a respeito das condições médicas, tipo sanguíneo e onde se encontram para receber o sangue.

Benefícios do Projeto

Como benefício, a plataforma ajuda a salvar vidas, ao garantir um suprimento adequado de sangue para pacientes que enfrentam emergências médicas, como cirurgias, tratamentos de câncer e outras condições que exigem transfusões sanguíneas. Além disso, também tem como benefício aumentar a conscientização sobre a importância da doação de sangue e criar uma comunidade de doadores comprometidos em ajudar a contribuir para a saúde pública.

Personas do Projeto

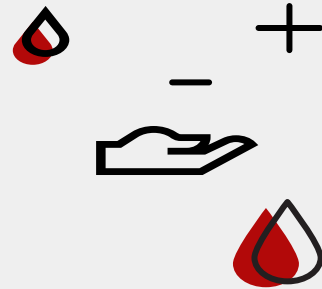
As personas do projeto são as pessoas aptas a doar sangue e as pessoas que precisam de doação, aptas a receber.



Na página principal da plataforma Doe, você vai encontrar:

- **Informações Completas:** Detalhes abrangentes sobre todas as etapas do processo de doação de sangue.
- **Dashboard de tipos sanguíneos:** Um painel que exibe os tipos sanguíneos em falta nos principais hemocentros da cidade.
- **Formulário Interativo:** Um formulário interativo que permite aos usuários verificar se estão aptos a participar das próximas etapas de doação.
- **Bloco de Interação de Rede Social:** Uma seção que mostra as pessoas que recentemente publicaram que precisam de ajuda, com um botão para acessar mais informações sobre os casos, redirecionando para a página de formulário de cadastro.
- **Mapa de Localização:** Um mapa que possibilita visualizar a localização dos hemocentros mais próximos, ajudando os doadores a encontrar o local para realizar suas doações com facilidade.

Aba de Cadastro



Na aba de cadastro, os novos usuários irão se cadastrar e/ou entrar para poder obter informações detalhadas sobre os pacientes necessitados de sangue e também para conseguir fazer postagens de apelo pedindo ajuda através de doação.

Aba de Perfil

Na aba de perfil contém o nome, e-mail, telefone e endereço cadastrado pelo usuário, juntamente com a opção de colocar uma foto e uma biografia.



Aba de Banco de Sangue

Na aba de banco de sangue deverá ser informado o tipo sanguíneo em falta, e ele irá aparecer na página inicial do site informando os usuários.




Abas de Agendar e pedir doações



Na aba de agendar doações, os usuários preenchem as informações de agendamento com seus dados, e agendam o dia e o horário do procedimento no hemocentro escolhido. Na aba de pedir doações, deverá ser inserido o nome, o tipo sanguíneo em falta, uma foto e mais informações sobre o usuário, para tudo ser publicado e os doadores entrarem em contato.

Aba de Pontuação

Na aba de pontuação, os usuários podem acumular pontos de acordo com a quantidade de doações que fizer, tendo a possibilidade trocar esses pontos por prêmios de empresas parceiras.



Aba de Configuração

Na aba configurações, os usuários podem trocar o e-mail e a senha e escolher o modo de exibição, como claro, escuro e automático. Nela também podem autorizar o recebimento de e-mails, com campanhas de doação de sangue e mensagens no whatsapp sobre as suas doações.



Obrigado!

