

Ajuda.cê

Hackaton Estácio Brasília

Alunos: Gabriel José Oliveira, Pedro Ricardo Almeila Costa, Priscila Barbosa Teixeira Matos, Kauan de Souza Silva, Pedro Henrique Souto Fernandes Jales, Eriberto Gomes Feijão Filho.

1. Introdução

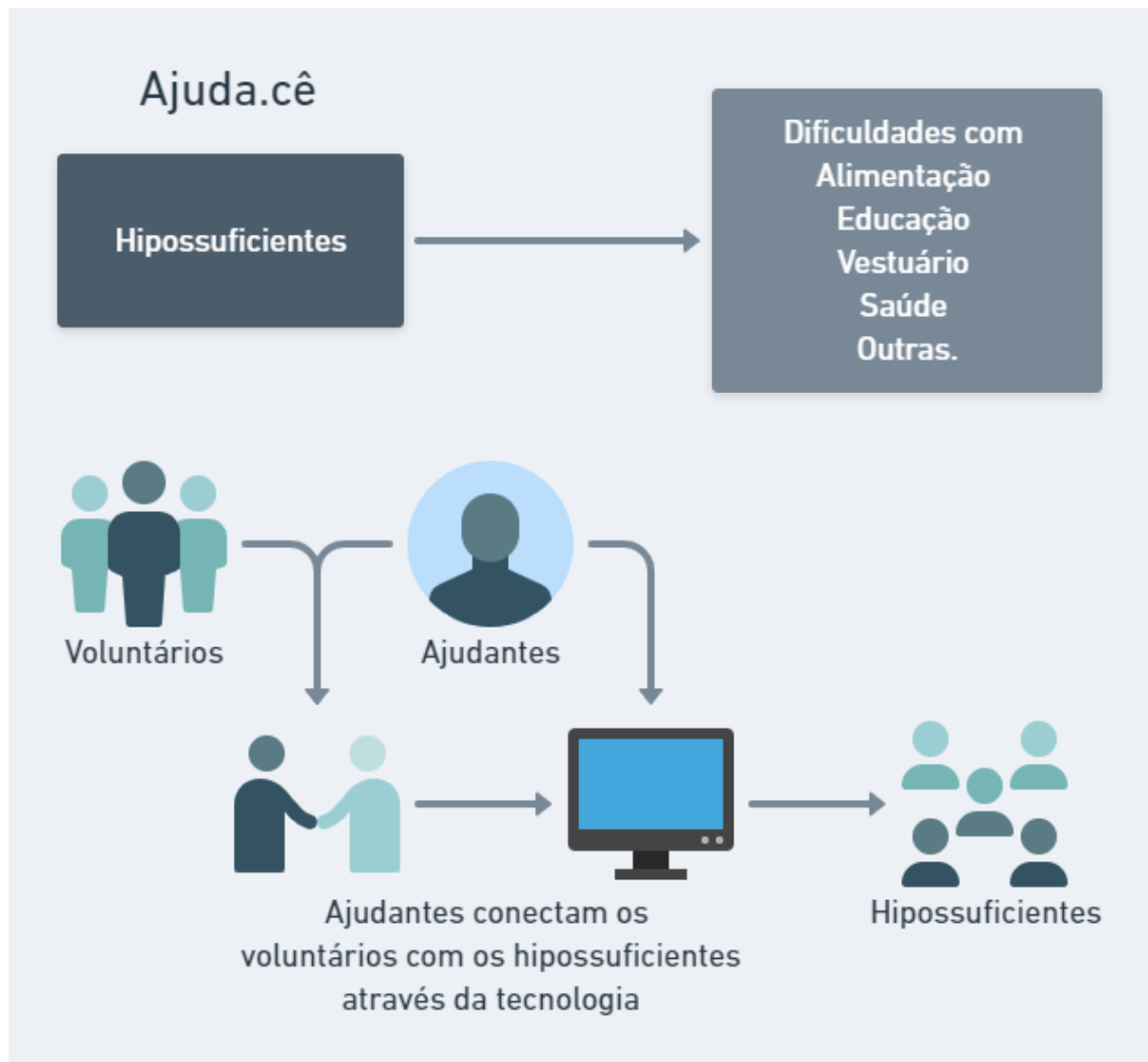
Com o advento da pandemia do coronavírus, surgiu a necessidade do isolamento social em âmbito global, gerando um cenário atípico em todos os viés das sociedades mundiais, sendo uma das consequências o aumento da taxa das pessoas hipossuficientes ao redor do mundo, assim como no Brasil.

Diante desse cenário e em âmbito brasileiro, no intuito de minimizar os impactos causados, surgiu o desejo de seis acadêmicos do Centro Universitário Estácio de Brasília em viabilizar ajuda a essas pessoas, proporcionando seus empoderamentos por meio da conexão entre aqueles que podem ofertar diversas formas de recursos e aqueles que os necessitam, cujo alcance não é restrito, ainda que os necessitados sejam cidadãos de rua ou que não possuem dispositivos eletrônicos e internet, uma vez que os ajudantes cadastrados estarão atuando para prestar auxílio por meio da ferramenta sistêmica criada pelo **Ajuda.cê**, que oriunda do sentimento humanitário em **ajudar você**. Essa é a essência do **Ajuda.cê**:

"Eu não posso mudar o mundo, mas posso mudar a vida de alguém."

Mario Fortuna

2. Visão geral da ideia



1º Dia: Discutimos a ideia central do hackathon e esboçamos a visão geral do que seria o nosso projeto.

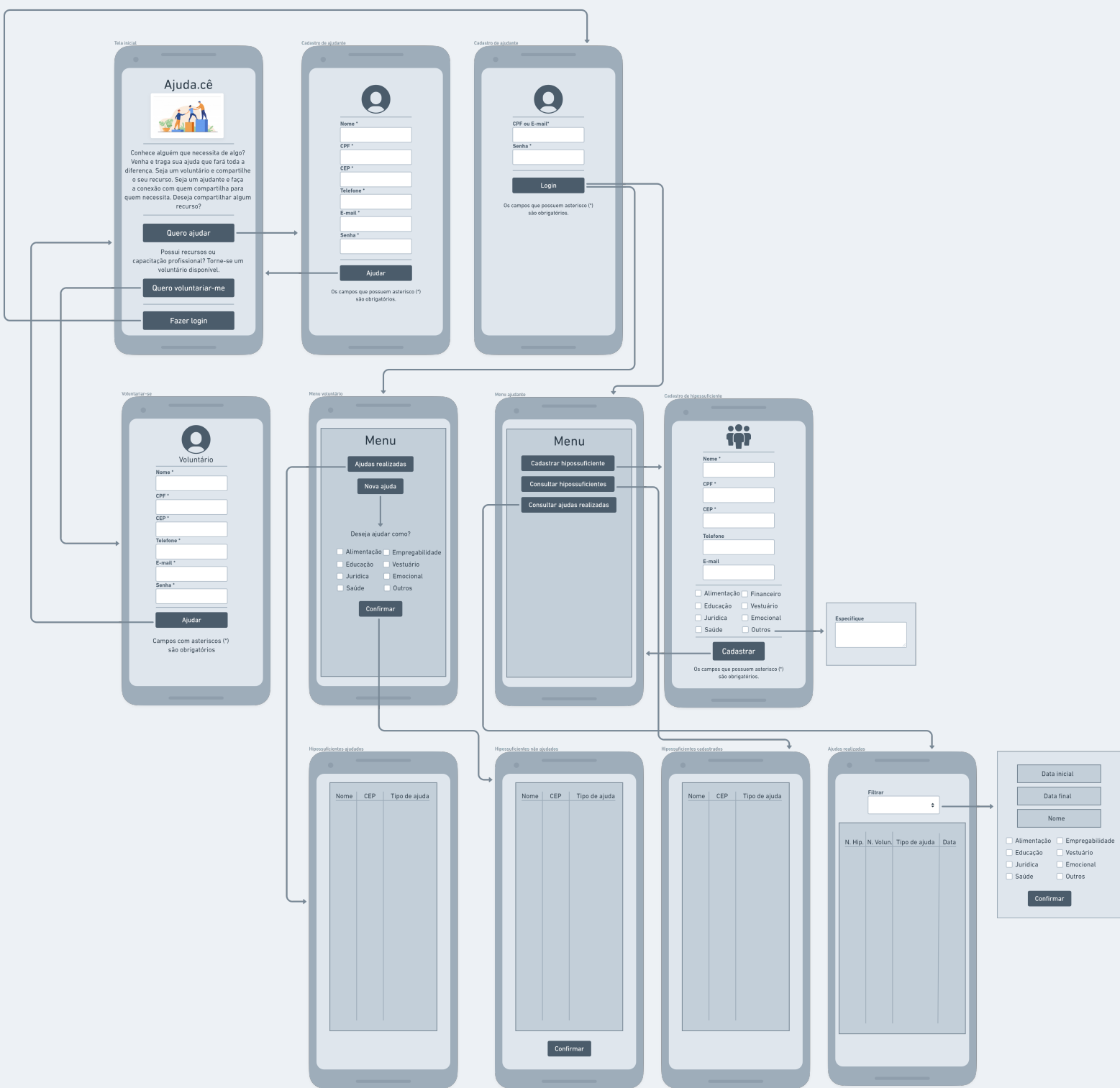
2º Dia: Começamos a organizar as ideias, e pensamos nas páginas do sistema.

3º Dia: Terminamos de planejar as páginas e implementamos um esboço do front-end usando html e css.

4º Dia: Fizemos uma grande reunião para filtrar as ideias, fazer os acabamentos e escrever o documento pdf.

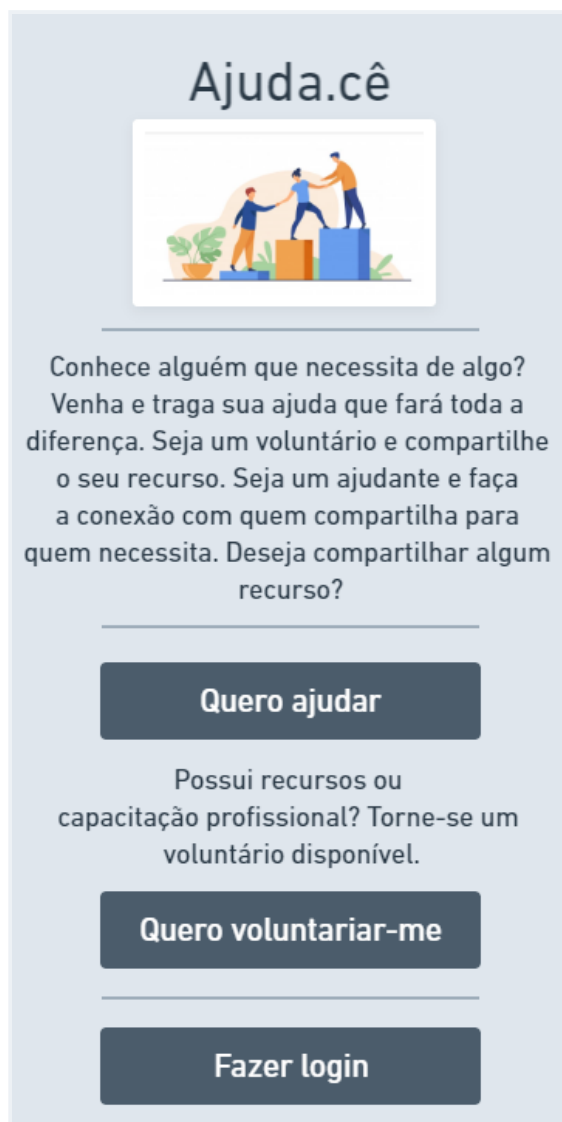
3. Implementação

3.1 Visão completa do sistema



Sistema completo

3.2 Visão do sistema por partes



Página inicial

Página inicial, onde o usuário vê do que se trata o projeto, podendo fazer o login e se quiser participar fará o cadastro de acordo com as escolhas dele.



CPF ou E-mail*


Senha *

Login

Os campos que possuem asterisco (*)
são obrigatórios.

Tela de login

Tela de login do usuário.



Nome *

CPF *

CEP *

Telefone *

E-mail *

Senha *

Ajudar

Os campos que possuem asterisco (*)
são obrigatórios.

Cadastro de ajudante

Página de cadastro para pessoas que querem participar como ajudantes de voluntários.



Voluntário

Nome *

CPF *

CEP *

Telefone *

E-mail *

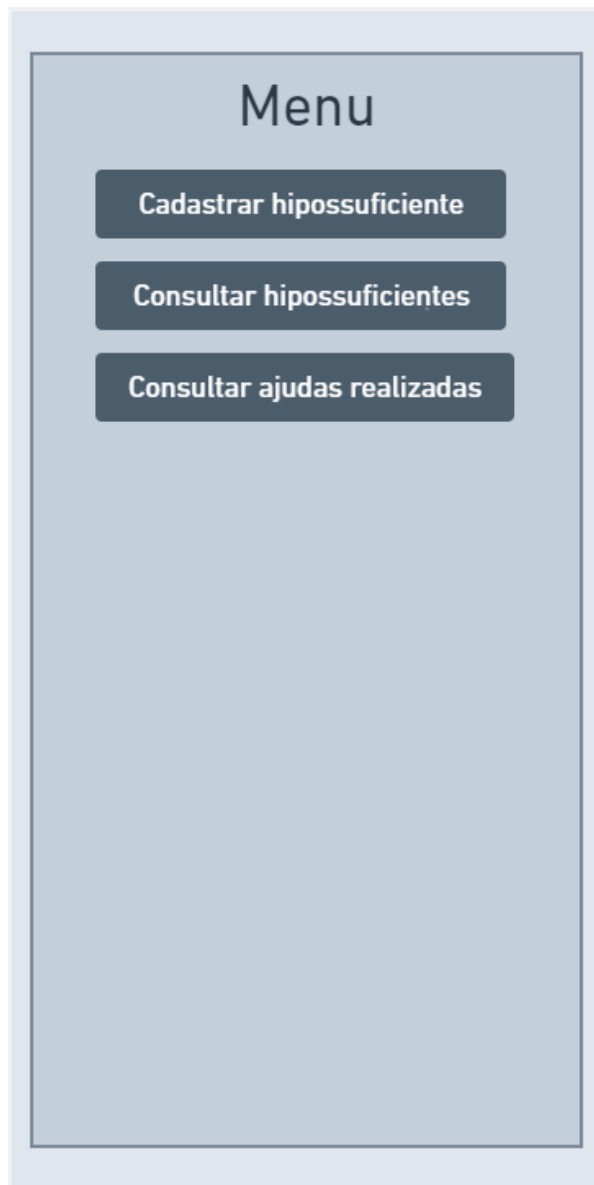
Senha *

Ajudar

Campos com asteriscos (*)
são obrigatórios


Cadastro de voluntário

Página de cadastro para pessoas que querem fazer algum trabalho voluntário.



Menu do ajudante

Menu onde o ajudante poderá cadastrar pessoas hipossuficientes no sistema, consultar os existentes e consultar os trabalhos voluntários feitos.



Nome *

CPF *

CEP *

Telefone

E-mail

☐ Alimentação ☐ Financeiro
☐ Educação ☐ Vestuário
☐ Jurídica ☐ Emocional
☐ Saúde ☐ Outros

Cadastrar

Os campos que possuem asterisco (*)
são obrigatórios.

Cadastro de Hipossuficiente

Página onde o ajudante coloca e cadastra os dados da pessoa hipossuficiente.

[illegible]

Hipossuficientes cadastrados

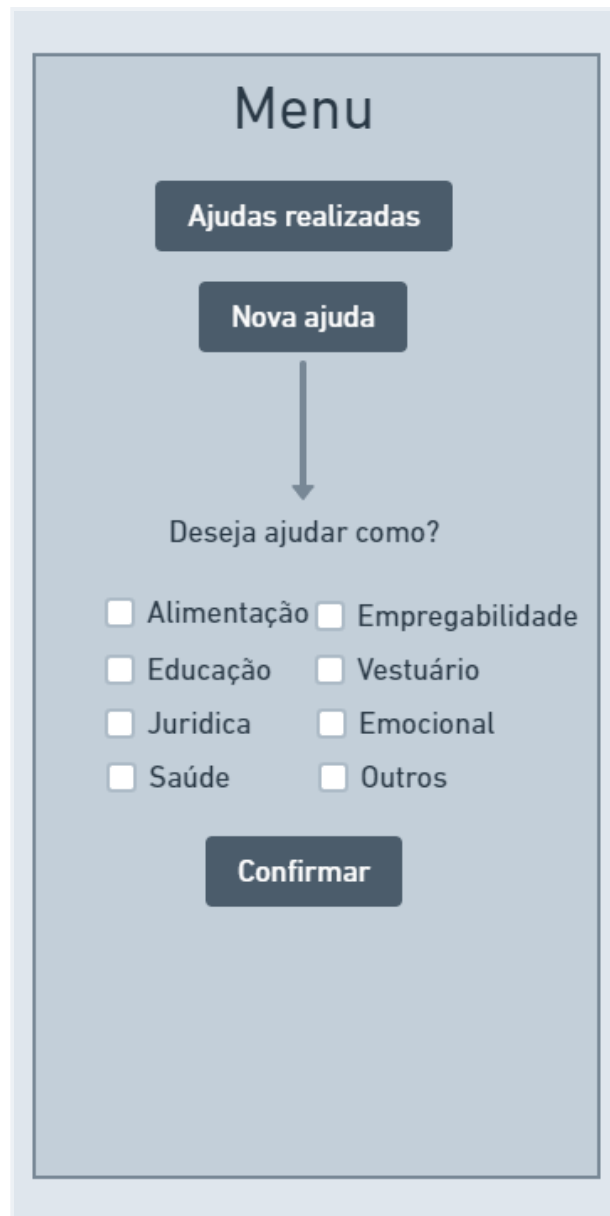
Página onde é listada as pessoas hipossuficientes cadastradas no sistema.

Filtrar

N. Hip.	N. Volun.	Tipo de ajuda	Data
---------	-----------	---------------	------

Ajudas realizadas

Página onde é listada as ajudas realizadas.



The image shows a mobile application interface for a volunteer menu. It features a light blue background with a central white rectangular area containing the form elements. At the top, the word 'Menu' is displayed in a large, dark font. Below it, there are two dark blue buttons with white text: 'Ajudas realizadas' and 'Nova ajuda'. A downward-pointing arrow connects the 'Nova ajuda' button to the text 'Deseja ajudar como?'. This text is followed by a grid of eight checkboxes, each paired with a category name in Portuguese. The categories are arranged in two columns: 'Alimentação', 'Educação', 'Jurídica', 'Saúde' on the left, and 'Empregabilidade', 'Vestuário', 'Emocional', 'Outros' on the right. At the bottom of the form, there is a dark blue button with the white text 'Confirmar'.

Menu

Ajudas realizadas

Nova ajuda

↓

Deseja ajudar como?

☐ Alimentação ☐ Empregabilidade

☐ Educação ☐ Vestuário

☐ Jurídica ☐ Emocional

☐ Saúde ☐ Outros

Confirmar

Menu voluntário

Menu onde o usuário de perfil voluntário pode ver as ajudas feitas ou buscar por hipossuficientes de acordo com a necessidade.

Nome	CEP	Tipo de ajuda

Confirmar

Nova ajuda

Página onde o voluntário pode escolher um hipossuficiente e entrar em contato com o ajudante que está conectado ao hipossuficiente.

4. Implementação do front-end

4.1 Página inicial

Ajuda.cê



"Eu não posso mudar o mundo, mas posso mudar a vida de alguém."

Mario Fortuna

A pandemia do coronavírus dificultou ainda mais a vida de hipossuficientes, que agora além das dificuldades diárias, não possuem acesso à tecnologia em um momento em que tudo é feito por meio dela.

Conhece pessoas em situações de emergência? Torne-se um ajudante e conecte profissionais e voluntários aos necessitados.

Cadastre os hipossuficientes com suas respectivas necessidades e os voluntários disponíveis em sua cidade entrarão em contato com você.

Ajudar

Possui recursos ou capacitação profissional? Torne-se um voluntário disponível em sua cidade.

Voluntariar-me

Já faz parte do nosso time?

Login

Página inicial

4.2 Tela de login

A login screen mockup with a teal header and a white rounded rectangle on a blue background. The rectangle contains the title 'Login', two input fields for 'CPF ou E-mail*' and 'Senha*', a blue 'Entrar' button, a message 'Campos com asterisco (*) são obrigatórios.', and a blue 'Voltar' button.

Login

CPF ou E-mail*

Senha*

Entrar

Campos com asterisco (*)
são obrigatórios.

Voltar

4.3 Tela de cadastro

Ajudante

Nome*

CPF*

CEP*

Telefone*

E-Mail*

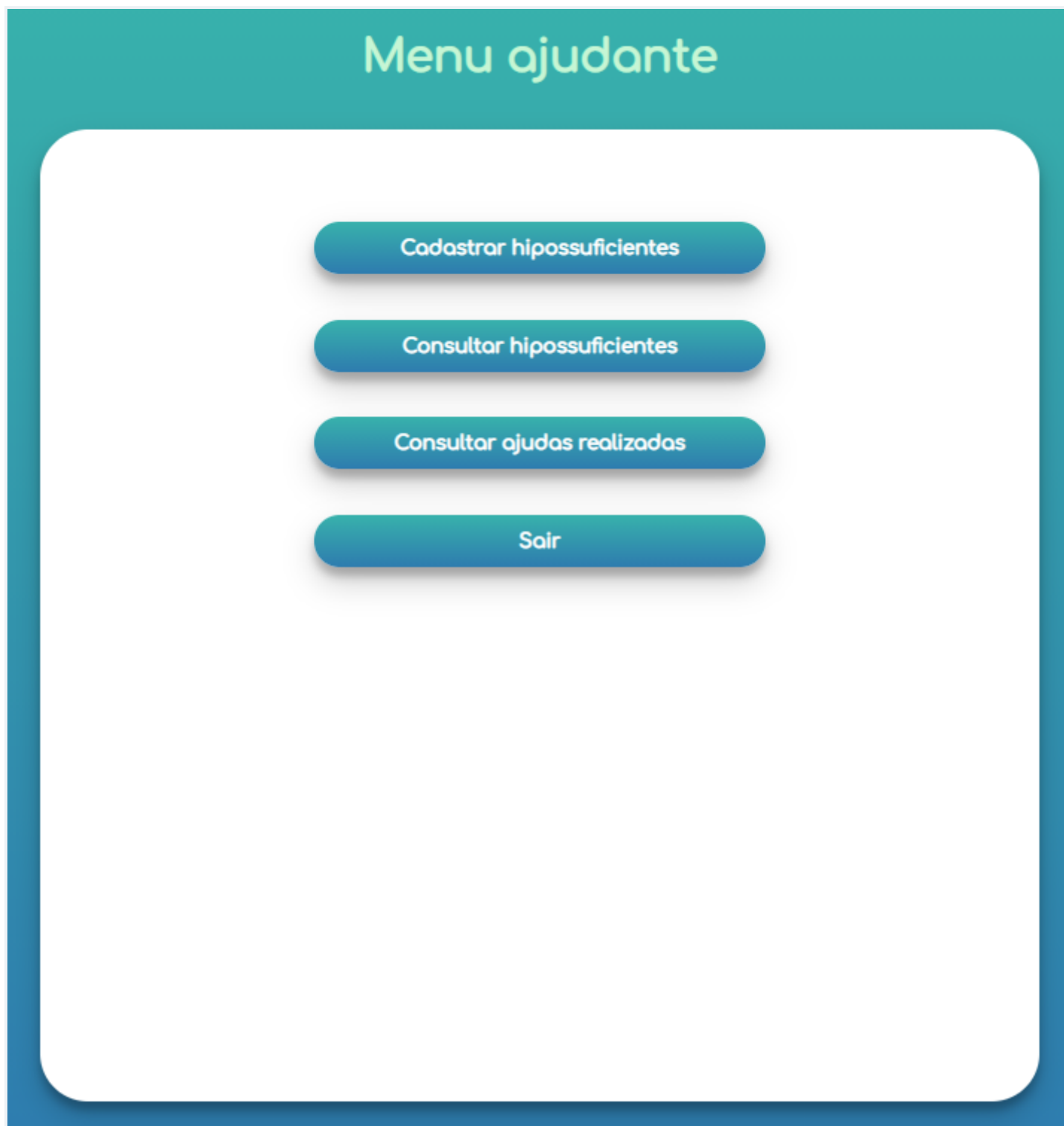
Senha*

Cadastrar

Campos com asterisco (*)
são obrigatórios.

Voltar

4.4 Tela do menu de ajudante



4.5 Tela do menu de voluntário



Página de menu voluntário

4.6 Página para cadastrar hipossuficientes

Menu ajudante

Cadastrar hipossuficiente

Cadastrar

Campos com asterisco (*)
são obrigatórios.

Voltar

4.7 Página para listar hipossuficientes

Ajudas realizadas

Voluntário	Hipossuficiente	Tipo de ajuda	Data
Paulo	Joaquim	Emocional	23/03/2023
...

Sair