

SITE INTERFACES WEB II LISTAS CVAV

Arthur Passini da Silva
Gabriel Medeiros dos Santos
2ºD

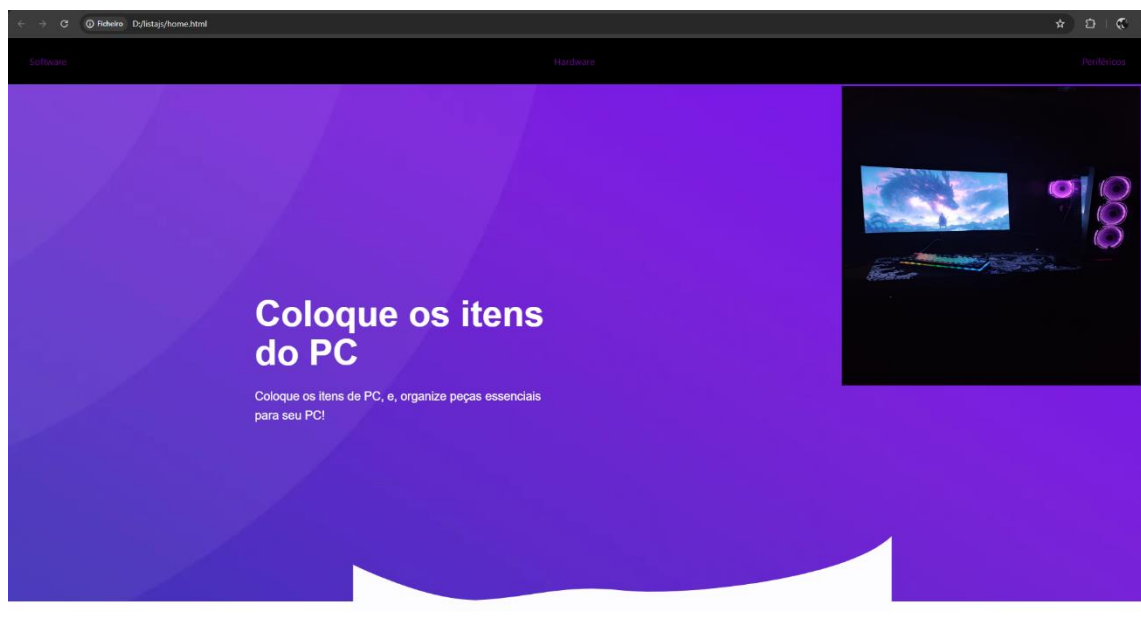
INTRODUÇÃO

Em razão do interesse em facilitar a montagem de um PC, setup, e software, foi desenvolvida uma aplicação web que sistematicamente, de forma intuitiva, e responsiva, permite o usuário a montar uma lista com os componentes desejados.

Descrição do site

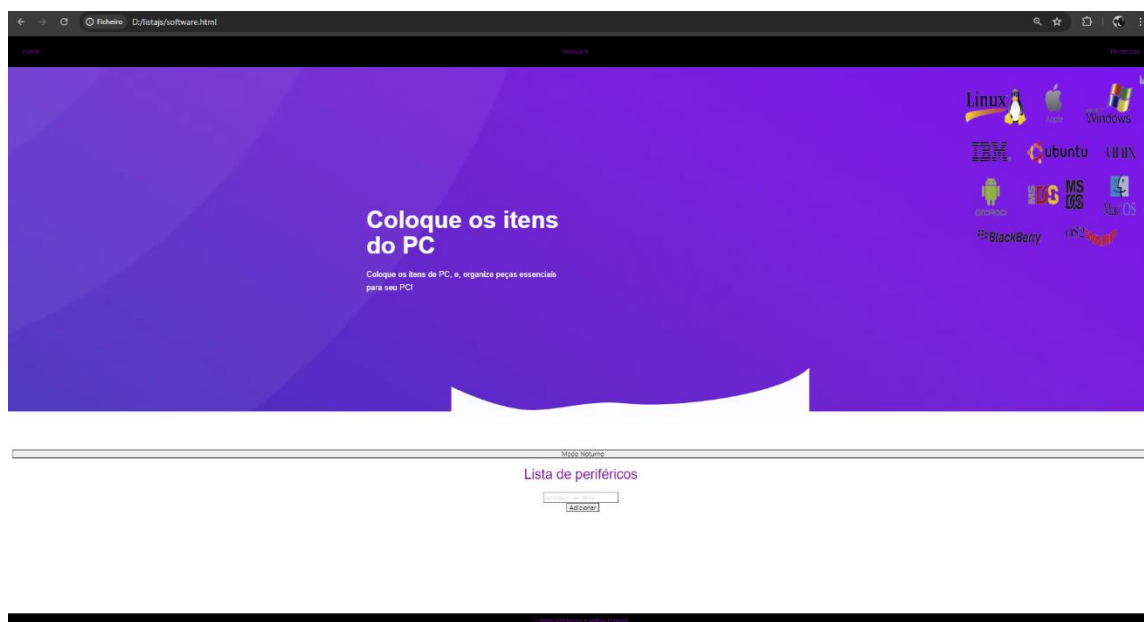
A página inicial da aplicação tem como propósito divulgar a intenção do site e direcionar para outras páginas especializada nesse componente, conforme ilustrado na figura 1.

Figura 1: Home Page da aplicação



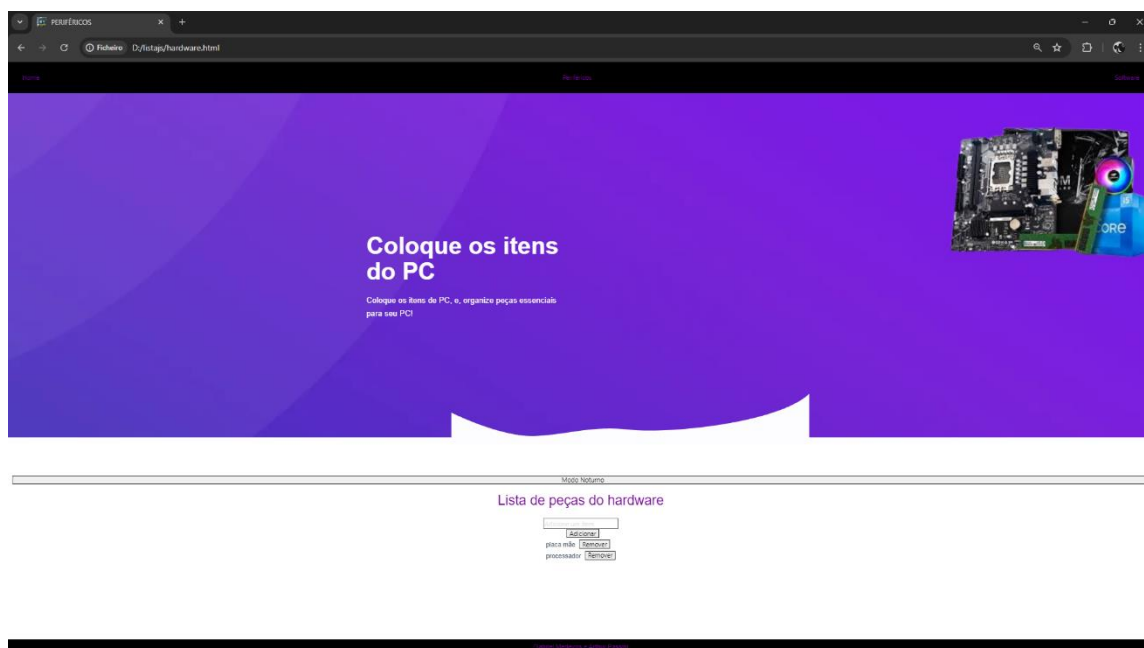
Ao clicar no botão na navbar "Software", uma nova página será exibida, permitindo colocar os itens desejados, e excluí-los como mostrado na figura a seguir.

Figura 2: Página de Software



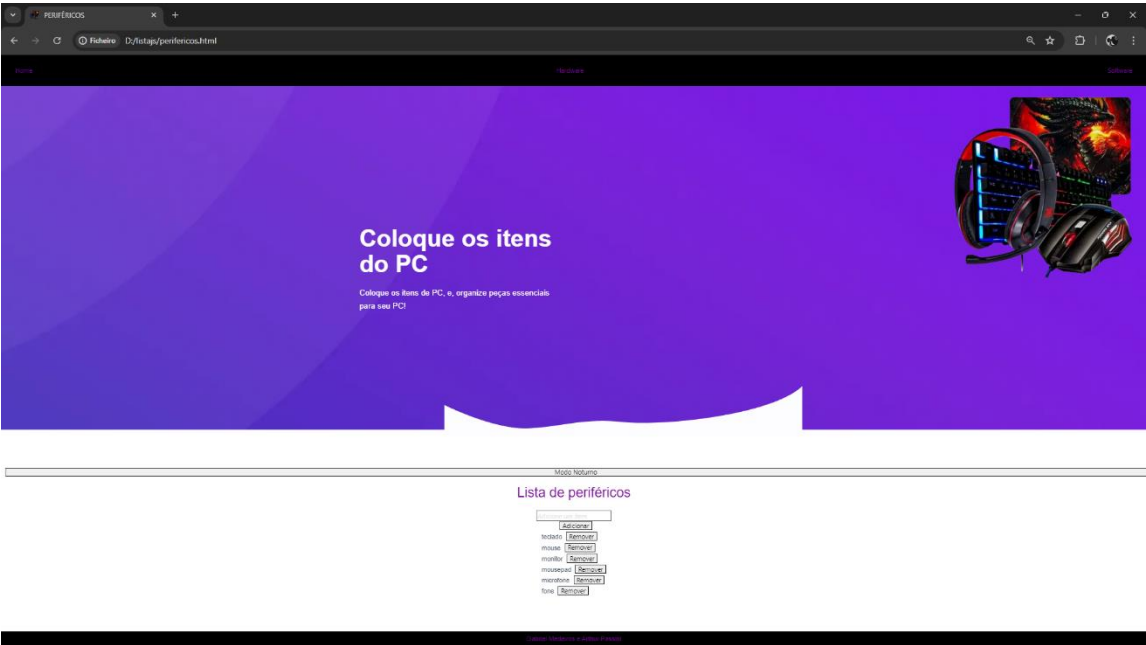
Ao clicar no botão na navbar "Hardware", uma nova página será exibida, permitindo colocar os componentes de hardware desejados, e excluir, como mostrado na figura a seguir. Conforme ilustrado na figura 3.

Figura 3: Página de Hardware



Ao clicar no botão na navbar "Periféricos", uma nova página será exibida, permitindo colocar os componentes de periféricos desejados, e excluir, como mostrado na figura a seguir. Conforme ilustrado na figura 4.

Figura 4: Página de Periféricos



Ao clicar no botão "modo noturno", a página será exibida, com o fundo preto e as letras brancas, como mostrado na figura a seguir. Conforme ilustrado na figura 5.

Figura 4: Página em modo noturno



Conclusão

Ao elaborar o projeto web, torna-se viável concluir que, por meio de uma detalhada organização de cada componente, é facilitado a organização e de melhor compreensão a função de cada um.