

Ano, Mês

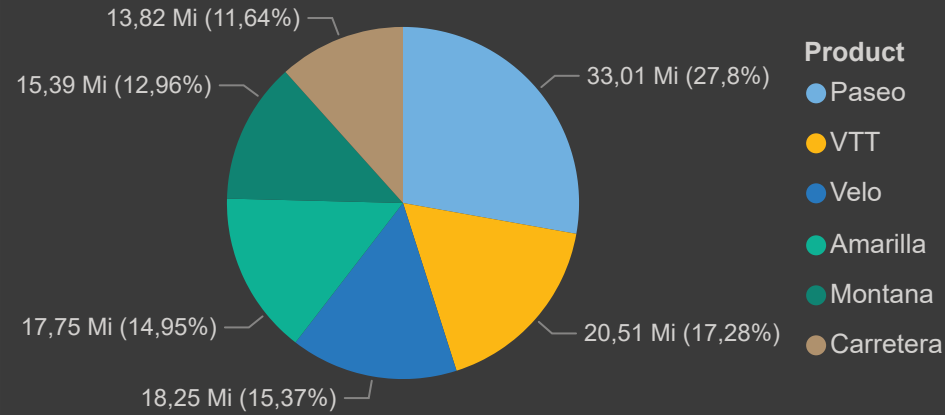
^ ☐ 2013

- ☐ janeiro
- ☐ fevereiro
- ☐ março
- ☐ abril
- ☐ maio
- ☐ junho
- ☐ julho
- ☐ agosto
- ☐ setembro
- ☐ outubro
- ☐ novembro
- ☐ dezembro

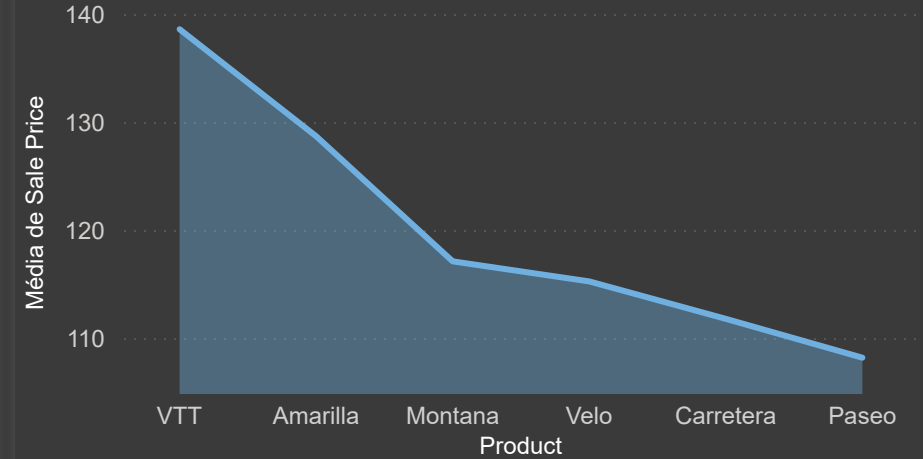
^ ☐ 2014

- ☐ janeiro
- ☐ fevereiro
- ☐ março
- ☐ abril
- ☐ maio
- ☐ junho
- ☐ julho
- ☐ agosto
- ☐ setembro

Soma de Sales por Product



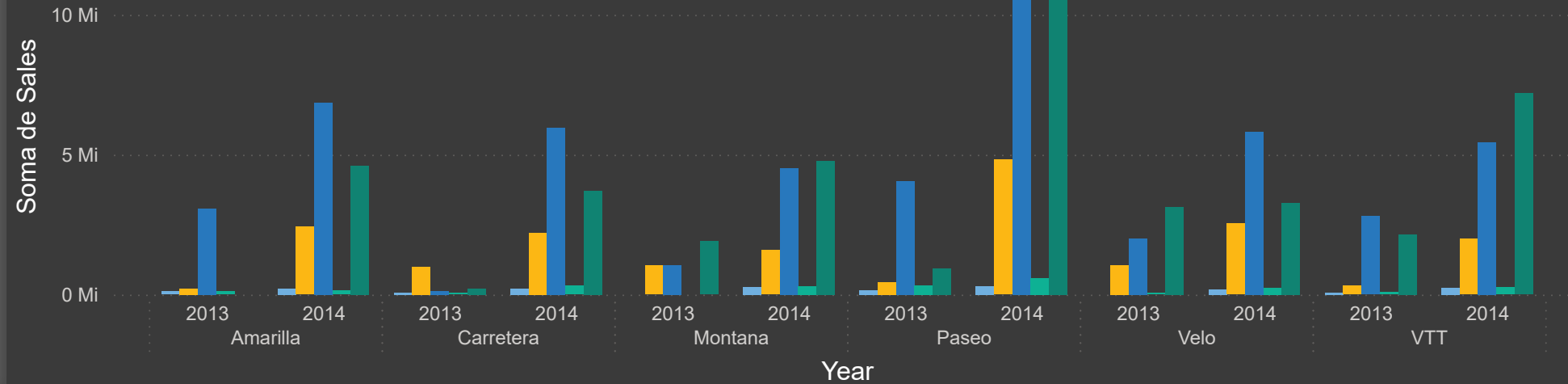
Média de Sale Price por Product



Relatório de Vendas - Introdução ao PowerBI | DIO

Soma de Sales por Product, Year e Segment

Segment ☒ CHANNEL PARTNERS ☒ ENTERPRISE ☒ GOVERNMENT ☒ MIDMARKET ☒ SMALL BUSINESS

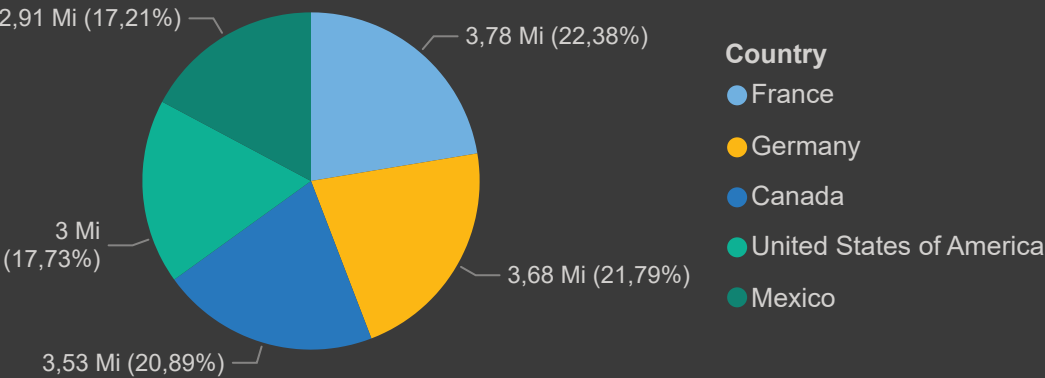


Relatório de Vendas - Países e Lucro | DIO

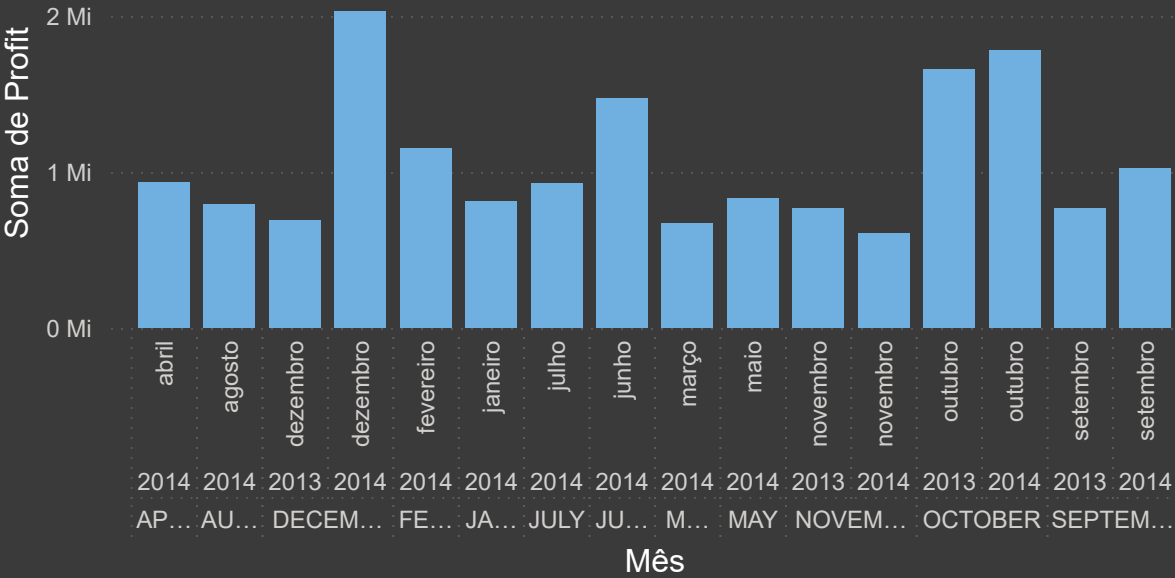
118,73
Mi
Soma de Sales

1 Mi
Soma de Units Sold

Soma de Profit por Country



Soma de Profit por Month Name, Ano e Mês



Soma de Sales por Country

