

XPTO

Segmento

Global

2017

2018

Churn

☐ Não

☐ Sim



\$27 Bi

Comissão total



64 Mil

Total de clientes

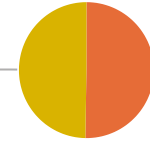


78

Países

Churn

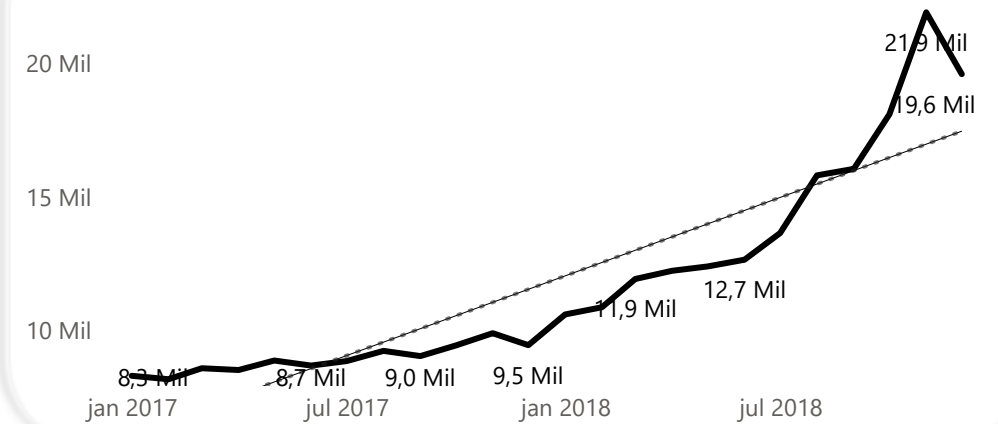
Sim
49,74%



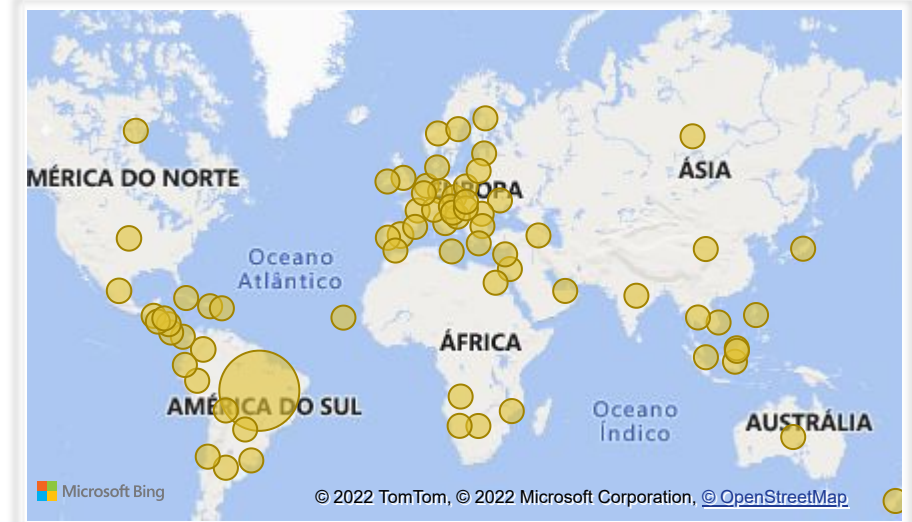
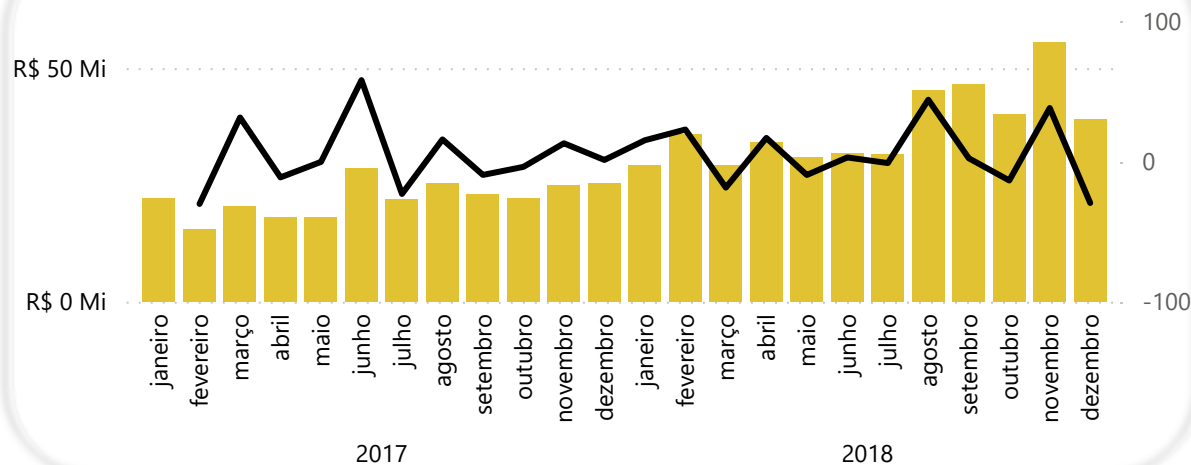
Não
50,26%

País	Comissão Total	Comissão no período 2017-2018
Brazil	R\$ 24.969.664.932,5	R\$ 676.650.224,65
Spain	R\$ 648.161.106,13	R\$ 20.073.877,95
Colombia	R\$ 294.732.878	R\$ 6.883.140,97
United States of America	R\$ 255.824.128,91	R\$ 7.619.306,58
Mexico	R\$ 228.815.794,64	R\$ 4.104.439,95
Portugal	R\$ 108.304.407,69	R\$ 3.191.175,89
Peru	R\$ 51.393.936,41	R\$ 3.403.288,32
Argentina	R\$ 35.680.679,5	R\$ 1.274.678,51
Ecuador	R\$ 32.231.904,72	R\$ 491.970,85
Ireland	R\$ 29.466.272,86	R\$ 1.273.328,01

Usuário por data de comissão



Comissão no período 2017-2018



XPTO

Global

Segmento

2017

2018

Churn

☐ Não

☐ Sim

Segmento

Todos



95,29 Mil

Ticket Médio



10


Quantidade de segmentos




12,2%

Variação Anual

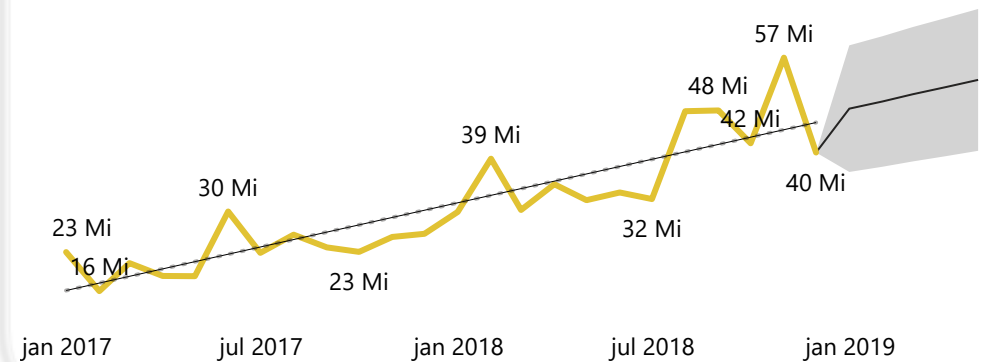
Comissão entre 2017-2018



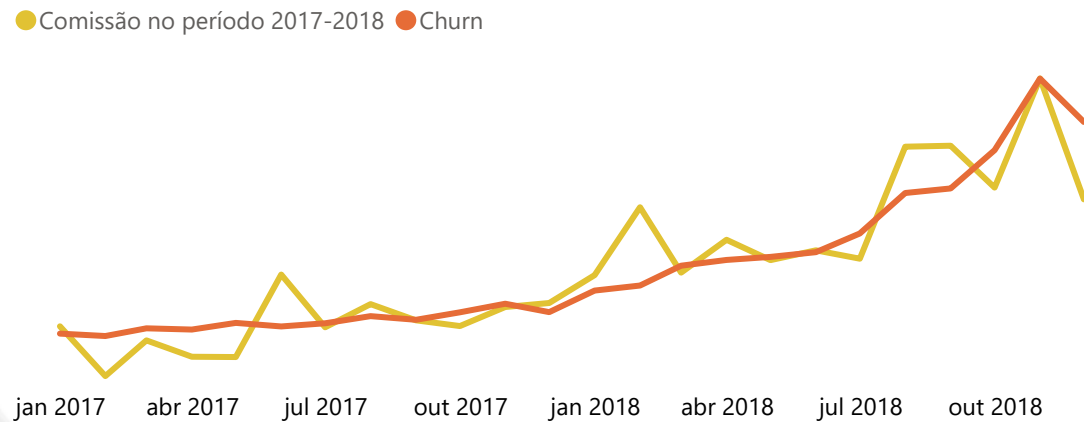
Comissão vitalícia



Análise temporal da comissão entre 2017-2018



Comparação temporal entre Churn VS Comissão



Valor médio da comissão

