

GitHub Zusammenfassung

Gabriel Pelikan

October 23, 2022

Contents

1 Github Allgemein	1
2 Webseite	1
2.1 Neues Projekt erstellen	1
3 Git	1
3.1 Repository initialisieren	1
3.2 Repository commit	1

1 Github Allgemein

Github ist eine Webseite zur Verwaltung von Projekten. Projekte werden Repository (kurz Repo) dabei genannt.

2 Webseite

2.1 Neues Projekt erstellen

Nach der Eingabe einiger Informationen (Name, Sichtbarkeit, etc.) ist ein neues Repository erstellt.

3 Git

3.1 Repository initialisieren

3.2 Repository commit

Nach der Initialisierung muss man die Änderungen bereitstellen(stagen). Hierfür neben Änderungen auf das + drücken. Danach auf *Commit*.

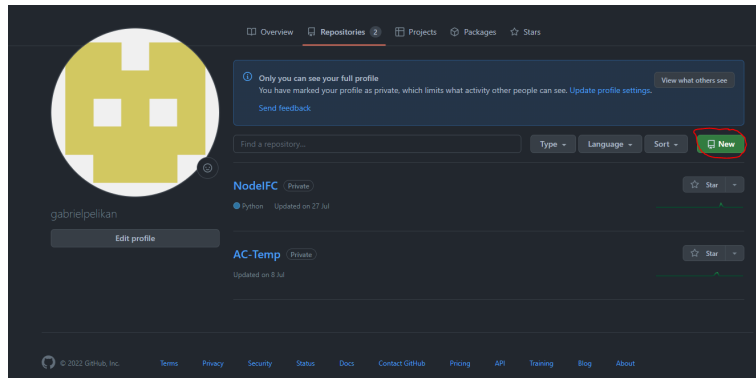


Figure 1: Neues Repository erstellen mit *New*

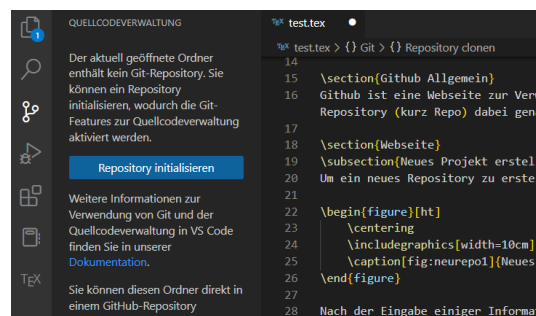


Figure 2: Repository initialisieren

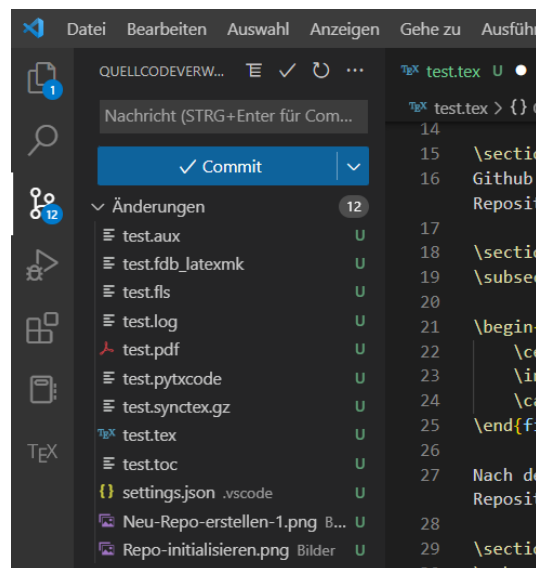


Figure 3: Repository initialisiert