



MANUAL ENADE



Sumário

1 O ENADE 1

1.1 Por que o enade é importante?..... 1

1.2 Por que existe um Sistema de Avaliação da Educação Superior? 1

1.3 Consequências de um resultado negativo..... 2

1.3.1 Exame Nacional de Desempenho dos Estudantes - ENADE 2

1.3.2 Conceito Preliminar de Curso – CPC 2

1.4 Qual a regulamentação do Enade?..... 2

1.5 Quem deve participar do Enade? 3

1.6 Cursos avaliados no Enade 2021 4

2. CRONOGRAMA E PRINCIPAIS DATAS 5

3 DURAÇÃO E COMPOSIÇÃO DA PROVA..... 5

4. GERENCIAMENTO DO TEMPO DE PROVA 6

5. ACESSANDO O SITE DO INEP 7

5.1 Primeiro acesso ao site do Inep..... 7

5.2 Criando uma conta no site Gov.br (caso o estudante ainda não tenha) 8

5.3 Preenchimento do cadastro do aluno 9

5.4 Preenchendo o Questionário do Estudante 10

5.5 Conhecendo o local da prova 10

5.6 Solicitando dispensa 11

5.7 Solicitando atendimento especializado 12

5.8 Solicitando tratamento pelo nome social..... 13

ANEXO – CRONOGRAMA COMPLETO ENADE 2021 14

1 O ENADE

O Exame Nacional de Desempenho dos Estudantes (Enade) avalia o rendimento dos concluintes dos cursos de graduação em relação aos conteúdos programáticos previstos nas diretrizes curriculares dos cursos, o desenvolvimento de competências e habilidades necessárias ao aprofundamento da formação geral e profissional, e o nível de atualização dos estudantes com relação à realidade brasileira e mundial.

A inscrição é obrigatória para estudantes **ingressantes e concluintes** habilitados de cursos de bacharelado e superiores de tecnologia vinculados às áreas de avaliação da edição. A situação de regularidade do estudante é registrada no histórico escolar.

O Ciclo Avaliativo do Enade determina as áreas de avaliação e os cursos a elas vinculados. As áreas de conhecimento para os cursos de bacharelado e licenciatura derivam da tabela de áreas do conhecimento divulgada pelo Conselho Nacional de Desenvolvimento Científico e Tecnológico (CNPq). Já os eixos tecnológicos são baseados no Catálogo Nacional de Cursos Superiores de Tecnologia (CNCST), do Ministério da Educação.

1.1 Por que o Enade é importante?

O ENADE é uma parte fundamental do Sistema Nacional de Avaliação da Educação Superior (SINAES), que é formado por diversos componentes e instrumentos.

1.2 Por que existe um Sistema de Avaliação da Educação Superior?

- Os resultados das avaliações possibilitam traçar um panorama da qualidade dos cursos e IES no País;
- Para as IES: orientar sua eficácia institucional e efetividade acadêmica e social;
- Para o governo: orientar políticas públicas e atos regulatórios;
- Para estudantes, pais de alunos e público em geral: orientar suas decisões quanto à realidade dos cursos e das instituições.



1.3 Consequências de um resultado negativo

1.3.1 Exame Nacional de Desempenho dos Estudantes - ENADE

- Desvalorização do diploma;
- Instrumento de processos de recrutamento: EMBRAER, HOSPITAL ALBERT EINSTEIN, IBM, HIPERMARCAS;
- Concursos, Seleção;
- Pós-graduação Stricto Sensu.

1.3.2 Conceito Preliminar de Curso – CPC

- Próxima turma não tem acesso ao FIES e PROUNI;
- Redução de vagas;
- Imagem do curso;
- Supervisão in loco (renovação de reconhecimento do curso).

1.4 Qual a regulamentação do Enade?

O Enade de 2021 está regulamentado pela portaria nº 494, de 8 DE Julho de 2021 que pode ser acessada por meio do link <https://www.in.gov.br/web/dou/-/portaria-n-494-de-8-de-julho-de-2021-330988556>.

Já o edital do Enade dispõe sobre as diretrizes, os procedimentos e os prazos do Enade 2021, a serem cumpridos pelo Inep, pelas Instituições de Educação Superior (IES) e pelos estudantes habilitados para o Exame que pode ser acessado pelo link <https://www.in.gov.br/web/dou/-/edital-n-36-de-12-de-julho-de-2021exame-nacional-de-desempenho-dos-estudantes-enade-2021-331807144>



DIÁRIO OFICIAL DA UNIÃO

Publicado em: 13/07/2021 | Edição: 130 | Seção: 3 | Página: 67

Órgão: Ministério da Educação/Instituto Nacional de Estudos e Pesquisas Educacionais Anísio Teixeira

EDITAL Nº 36, DE 12 DE JULHO DE 2021 EXAME NACIONAL DE DESEMPENHO DOS ESTUDANTES
(ENADE) 2021

1.5 Quem deve participar do Enade?

Conforme Edital nº 36, de 12 de julho de 2021:

“Deverão ser inscritos no Enade 2021 todos os estudantes ingressantes e concluintes de cursos de bacharelado, licenciatura e superiores de tecnologia vinculados às áreas de avaliação previstas no item 4.1 deste Edital, que atendam aos critérios de habilitação.”

“Os estudantes concluintes habilitados, devidamente inscritos pelas IES, ficam convocados para participação no Enade 2021...” **devendo preencher o questionário do estudante e realizar a prova, condições obrigatórias para a atribuição da regularidade.**

- **Concluintes de cursos de bacharelado e licenciatura:** aqueles que tenham integralizado 80% (oitenta por cento) ou mais da carga horária mínima do currículo do curso definido pela IES e não tenham colado grau até o último dia do período de retificação de inscrições do Enade 2021, ou aqueles com previsão de integralização de 100% (cem por cento) da carga horária do curso até julho de 2022.
- **Concluintes de cursos superiores de tecnologia:** aqueles que tenham integralizado 75% (setenta e cinco por cento) ou mais da carga horária mínima do currículo do curso definido pela IES e não tenham colado grau até o último dia do período de retificação de inscrições do Enade 2021, ou aqueles com previsão de integralização de 100% (cem por cento) da carga horária do curso até dezembro de 2021.

1.6 Cursos avaliados no Enade 2021

Os cursos avaliados no Enade de 2021, relacionados ao ciclo II, são:

ÁREA DE AVALIAÇÃO DO ENADE 2021	GRAU DO CURSO	CÓDIGO DO RÓTULO - CINE BRASIL	NOME DO RÓTULO - CINE BRASIL
Ciência da computação (bacharelado)	Bacharelado	0614C01	Ciência da computação
Ciências biológicas (bacharelado)	Bacharelado	0511B01	Biologia
Ciências sociais (bacharelado)	Bacharelado	0312C02	Ciências sociais
Design	Bacharelado	0212D02	Design
Educação física	Bacharelado	0915E01	Educação física
Filosofia (bacharelado)	Bacharelado	0223F01	Filosofia
Geografia (bacharelado)	Bacharelado	0312G01	Geografia
História (bacharelado)	Bacharelado	0222H01	História
Química (bacharelado)	Bacharelado	0531Q01	Química
Sistemas de informação	Bacharelado	0615S02	Sistemas de informação
Artes visuais (licenciatura)	Licenciatura	0114A02	Artes visuais formação de professor
Ciência da computação (licenciatura)	Licenciatura	0114C05	Computação formação de professor
Ciências biológicas (licenciatura)	Licenciatura	0114B01	Biologia formação de professor
Ciências sociais (licenciatura)	Licenciatura	0114C03	Ciências sociais formação de professor
Educação física (licenciatura)	Licenciatura	0114E03	Educação física formação de professor
Filosofia (licenciatura)	Licenciatura	0114F01	Filosofia formação de professor
Física (licenciatura)	Licenciatura	0114F02	Física formação de professor
Geografia (licenciatura)	Licenciatura	0114G01	Geografia formação de professor
História (licenciatura)	Licenciatura	0114H01	História formação de professor
Letras português (licenciatura)	Licenciatura	0115L13	Letras português formação de professor
Letras português e espanhol (licenciatura)	Licenciatura	0115L12	Letras português espanhol formação de professor
Letras português e inglês (licenciatura)	Licenciatura	0115L15	Letras português inglês formação de professor
Letras inglês	Licenciatura	0115L04	Letras inglês formação de professor
Matemática (licenciatura)	Licenciatura	0114M01	Matemática formação de professor
Música (licenciatura)	Licenciatura	0114M02	Música formação de professor
Pedagogia (licenciatura)	Licenciatura	0113P01	Pedagogia
Química (licenciatura)	Licenciatura	0114Q01	Química formação de professor
Tecnologia em análise e desenvolvimento de sistemas	Tecnólogo	0615S02	Sistemas de informação
Tecnologia em gestão da tecnologia da informação	Tecnólogo	0612G01	Gestão da tecnologia da informação
Tecnologia em redes de computadores	Tecnólogo	0612R01	Redes de computadores

Fonte: <https://in.gov.br/en/web/dou/-/edital-n-36-de-12-de-julho-de-2021exame-nacional-de-desempenho-dos-estudantes-enade-2021-331807144>

2. CRONOGRAMA E PRINCIPAIS DATAS

- Preenchimento do cadastro pelos estudantes concluintes habilitados. **Prazo: Do dia 19 de julho ao dia 13 de novembro de 2021 às 23h59.** (Item obrigatório para todos os estudantes inscritos)
- Solicitação de Atendimento Especializado e/ou Tratamento pelo Nome Social dos estudantes concluintes habilitados. **Prazo: Do dia 30 de agosto ao dia 3 de setembro de 2021 às 23h59.**
- Preenchimento do Questionário do Estudante. **Prazo: Do dia 30 de agosto ao dia 13 de novembro de 2021 às 23h59.** (Item obrigatório para todos os estudantes inscritos)
- Indicação do curso pelo estudante concluinte habilitado com mais de uma inscrição. **Prazo: Do dia 30 de agosto ao dia 17 de setembro de 2021 às 23h59.**
- Solicitação de dispensa de prova pelo estudante. **Prazo: Do dia 16 de dezembro de 2021 ao dia 21 de janeiro de 2022 às 23h59.**
- Realização da prova: **Dia 14 de novembro de 2021.**

O cronograma completo do Enade pode ser visualizado no edital por meio do link já apresentado anteriormente <https://www.in.gov.br/web/dou/-/edital-n-36-de-12-de-julho-de-2021exame-nacional-de-desempenho-dos-estudantes-enade-2021-331807144>

3 DURAÇÃO E COMPOSIÇÃO DA PROVA

A prova acontecerá no dia 14 de novembro de 2021 (Domingo). Também temos como informações importantes para este dia.

- Abertura dos portões: 12h
- Fechamento dos portões: 13h
- Início da prova: 13h30
- Término da prova: 17h30
- Duração: 4 horas

ATENÇÃO



Você apenas poderá levar o seu Caderno de Questões se terminar a prova nos últimos 30 (trinta) minutos do exame.

A composição da prova é organizada por 40 questões, distribuídas entre conhecimentos gerais e específicos, conforme a área de cada curso, divididas em:

	DIMENSÕES	TIPO DE QUESTÃO	NOTA DA PROVA
ENADE	Questões de Formação Geral (FG)	8 de múltipla escolha	25%
		2 discursivas	
	Questões de Conhecimento Específico (CE)	27 de múltipla escolha	75%
		3 discursivas	

4. GERENCIAMENTO DO TEMPO DE PROVA

Veja abaixo uma sugestão de distribuição de tempo para realização de uma boa prova:

- **00:00 a 00:45 de prova:**
 - Leia com atenção as questões discursivas e prepare o rascunho das respostas;
- **00:45 a 02:00 de prova:**
 - Vá as objetivas. Tente resolver aproximadamente 25 questões por hora (Fáceis e Médias), gastando cerca de 2 minutos em cada uma.
 - As difíceis devem ser anotadas como NR - Não Resolvidas nesse primeiro momento. Tente não deixar muitas questões sem resposta!
- **02:00 a 02:30 de prova:**
 - Volte as suas questões discursivas, você tem um texto para passá-lo a limpo; aproveite para revisá-lo e reavaliar suas ideias de forma mais crítica.
 - Atenção: você tem apenas meia hora, então trata-se apenas de uma breve leitura crítica e revisão.
- **02:30 a 03:30 de prova:**
 - Volte para as questões que deixou em branco e, à medida que as for resolvendo, passe as respostas para o cartão.
 - Fique atento à quantidade que falta e quanto tempo você poderá gastar em média para resolver cada uma das questões que faltam.
- **03:30 a 03:45 de prova:**
 - Passe para o cartão de respostas as questões que já respondeu.

ATENÇÃO



NÃO HÁ GABARITO RESERVA!

Transcreva as respostas para o gabarito com atenção para não esquecer ou trocar as questões.

5. ACESSANDO O SITE DO INEP

O estudante deverá acessar o site do Inep para atualizar as informações, saber o local da prova e preenchimento do Questionário do Estudante.

O preenchimento do questionário do estudante **é obrigatório**, mesmo para os estudantes inscritos que irão solicitar dispensa da prova. Deve ser realizado pelo aluno no site do Inep.

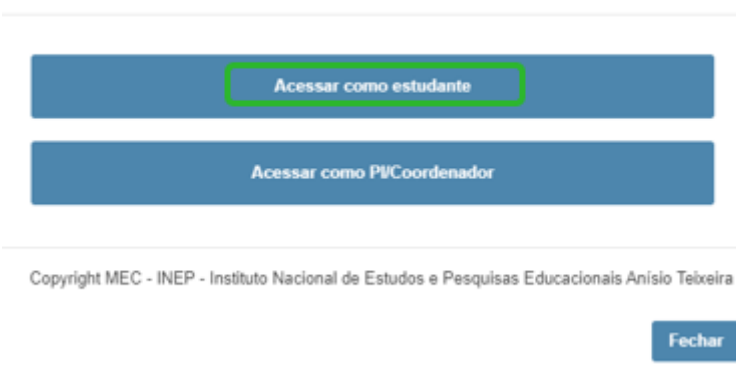
5.1 Primeiro acesso ao site do Inep

Para acesso, entre no endereço: <http://enade.inep.gov.br/enade/> e clique em “Entrar com gov.br”:




Será exibida a janela abaixo, o estudante deverá clicar em “Acessar como estudante”

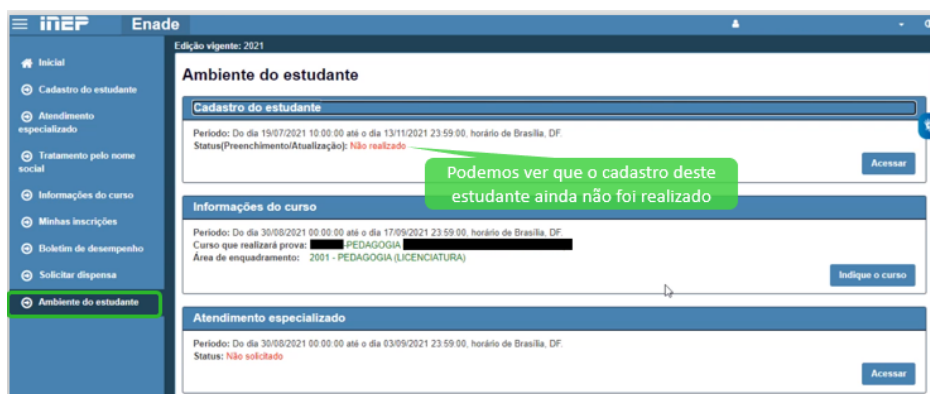
Acesso ao Enade pelo GOV.BR



O estudante será direcionado para o site gov.br. Acesse a sua conta ou crie caso não possua.



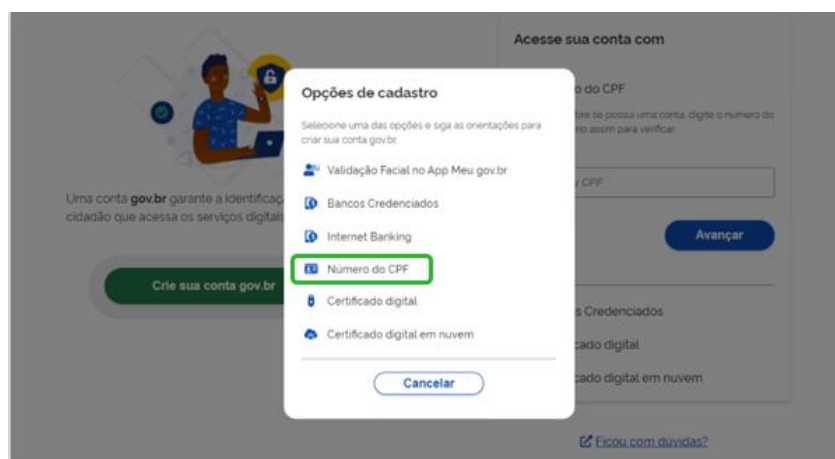
Ao acessar, o estudante poderá verificar a tela abaixo com o resumo das informações sobre a participação no ENADE.



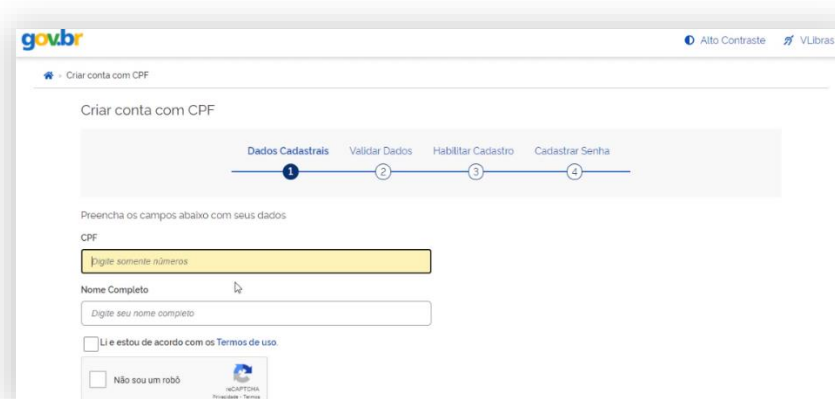
Para acessar esta tela posteriormente, clique em “Ambiente do estudante” no menu lateral.

5.2 Criando uma conta no site Gov.br (caso o estudante ainda não tenha)

Ao clicar em “Crie sua conta gov.br” o estudante terá que selecionar uma opção de cadastro. Sugerimos a opção “Número do CPF”



Na próxima tela, preencha os dados solicitados e siga as etapas indicadas.



Algumas verificações serão solicitadas.

Nesta etapa, selecione uma das opções para ativação da conta: E-mail ou SMS (celular)



Um código será enviado para o e-mail ou celular e deverá ser informado corretamente para avançar à próxima etapa e criar a senha.

5.3 Preenchimento do cadastro do aluno

Clique em cadastro do estudante. Será necessário anexar uma foto recente e preencher os dados pessoais solicitados. Alguns dados são preenchidos automaticamente após informar o CPF.

Clique em Cadastro do estudante

“Caso seus dados pessoais não estejam corretos, prossiga com o preenchimento do cadastro normalmente e entre em contato com a Receita Federal para realizar a alteração. Em caso de dúvidas, entre em contato com a Central de Atendimento pelo telefone 0800-616161.”


5.4 Preenchendo o Questionário do Estudante

O questionário poderá ser acessado no menu lateral esquerdo, clicando em Questionário do Estudante. O questionário será enviado ao Inep apenas quando, na última página, for acionado o botão “Finalizar”.

Clique em Questionário do Estudante

5.5 Conhecendo o local da prova

Para saber onde será o local da sua prova, acesse o “Ambiente do estudante” no menu lateral e desça até o fim da página.



ATENÇÃO

IMPORTANTE!

O local de prova será disponibilizado apenas após o preenchimento do questionário do estudante.



5.6 Solicitando dispensa

Processo destinado aos casos em que o estudante não compareceu ao local de aplicação de prova designado pelo Inep.

Para saber os critérios para deferimento da dispensa de prova, confira o ANEXO III do edital disponibilizado no endereço: <https://in.gov.br/en/web/dou/-/edital-n-36-de-12-de-julho-de-2021exame-nacional-de-desempenho-dos-estudantes-enade-2021-331807144>

O prazo para solicitação de dispensa de prova pelo estudante vai do dia **16 de dezembro de 2021** ao dia **21 de janeiro de 2022** às 23h59. Por enquanto o site exibe apenas uma mensagem informando que o prazo ainda não iniciou.



ATENÇÃO



O estudante com dispensa da prova do Enade deferida terá regularidade perante o Exame somente se tiver finalizado o preenchimento do Questionário do Estudante no período previsto em edital.

5.7 Solicitando atendimento especializado

Para solicitar atendimento especializado, clique em “Atendimento especializado” no menu lateral e depois em “Sim” para exibir as demais opções.

Selecione as necessidades de atendimento especializado. Clique na declaração de confirmação das informações prestadas e em seguida clique em “Salvar”.

5.8 Solicitando tratamento pelo nome social

Para solicitar tratamento pelo nome social, será necessário anexar uma foto recente e documento de identificação com foto.

É importante ler atentamente as orientações disponíveis na página, pois alguns critérios são exigidos para a foto e para o documento.

Clique em Tratamento pelo nome social

Tratamento pelo nome social

Este tratamento é exclusivo para estudantes que se identificam e querem ser reconhecidos(a) socialmente em consonância com sua identidade de gênero (incluindo travesti ou transsexual).

Informe seus dados

Nome social *

Nome Social é o nome pelo qual as pessoas travestis e transsexuais se identificam e querem ser reconhecidas socialmente, em consonância com a sua identidade de gênero.

Declaro que estou ciente da condição informada para tratamento pelo Nome Social e de que a confirmação da solicitação está condicionada ao envio dos seguintes documentos:

- a) fotografia atual, individual, colorida, com fundo branco que enquadre desde a cabeça até os ombros, de rosto inteiro, sem o uso de óculos escuros e artigos de chapelaria;
- b) cópia digitalizada da frente e do verso de um dos documentos de identificação oficial com foto, válido, conforme os critérios no Edital do Enade 2021. Os documentos complementares contêm todas as informações solicitadas, estão legíveis para análise, não possuindo caracteres ilegíveis para compensação de tratamento pelo Nome Social. Estou ciente de que devo manter os meus dados de contato atualizados e prestar informações complementares, quando me forem solicitadas. O INEP analisará a solicitação e a documentação enviada.

Anexar arquivos

Insira aqui os arquivos solicitados. Somente serão aceitos arquivos nos formatos PDF, PNG e JPG, com tamanho máximo 2 MB. Para inserir o arquivo clique em ESCOLHER ARQUIVO, selecione o arquivo desejado para cada documento e em seguida clique em "Solicitar tratamento pelo nome social". Para editar o arquivo é necessário selecionar a opção ESCOLHER ARQUIVO e escolher o arquivo desejado.

Foto recente *

Documento de identificação com foto de acordo com edital *

Solicitar tratamento pelo nome social

ANEXO – CRONOGRAMA COMPLETO ENADE 2021

AÇÃO	RESPONSÁVEL	PERÍODO
I - Acesso ao Sistema Enade (autenticação)	Procurador educacional institucional e coordenador de curso	Do dia 15 de julho ao dia 18 de julho de 2021 às 23h59
II - Enquadramento automático dos cursos classificados na Cine Brasil 2018	Inep	Dia 16 de julho de 2021
III - Enquadramento dos cursos não classificados na Cine Brasil 2018 e dos cursos sem endereço no Cadastro e-MEC	Procurador educacional institucional	Do dia 19 de julho ao dia 8 de agosto de 2021 às 23h59
IV - Verificação do enquadramento automático e registro de declarações de não enquadramento	Procurador educacional institucional	Do dia 19 de julho ao dia 8 de agosto de 2021 às 23h59
V - Inscrição dos estudantes ingressantes e concluintes habilitados	Coordenador de curso	Do dia 19 de julho ao dia 8 de agosto de 2021 às 23h59
VI - Preenchimento do cadastro pelos estudantes concluintes habilitados	Estudante	Do dia 19 de julho ao dia 13 de novembro de 2021 às 23h59
VII - Alteração do local de prova do estudante vinculado a curso de Educação a Distância (EaD) ou que esteja em mobilidade acadêmica	Coordenador de curso	Do dia 19 de julho ao dia 31 de agosto de 2021 às 23h59
VIII - Retificação de enquadramento e de inscrições	Procurador educacional institucional e coordenador de curso	Do dia 9 ao dia 29 de agosto de 2021 às 23h59
IX - Solicitação de Atendimento Especializado e/ou Tratamento pelo Nome Social dos estudantes concluintes habilitados	Estudante	Do dia 30 de agosto ao dia 3 de setembro de 2021 às 23h59
X - Resultado da solicitação de Atendimento Especializado e/ou Tratamento pelo Nome Social dos estudantes concluintes habilitados	Estudante	Dia 10 de setembro de 2021
XI - Recurso da solicitação de Atendimento Especializado e/ou Tratamento pelo Nome Social dos estudantes concluintes habilitados	Estudante	Do dia 13 ao dia 17 de setembro de 2021 às 23h59
XII - Resultado do recurso da solicitação de Atendimento Especializado e/ou pelo Tratamento pelo Nome Social dos estudantes concluintes habilitados	Estudante	Dia 24 de setembro de 2021
XIII - Preenchimento do Questionário do Estudante	Estudante	Do dia 30 de agosto ao dia 13 de novembro de 2021 às 23h59
XIV - Indicação do curso pelo estudante concluinte habilitado com mais de uma inscrição	Estudante	Do dia 30 de agosto ao dia 17 de setembro de 2021 às 23h59
XV - Divulgação dos locais de prova no Sistema Enade	Inep	Dia 1º de novembro de 2021
XVI - Aplicação da prova	Inep	Dia 14 de novembro de 2021
XVII - Preenchimento do Questionário do Coordenador de Curso	Coordenador de curso	Do dia 16 ao dia 26 de novembro de 2021 às 23h59
XVIII - Divulgação da relação de estudantes em situação regular	Inep	Dia 15 de dezembro de 2021
XIX - Registro de Declaração de Responsabilidade da IES	Coordenador de curso	Dia 16 de dezembro de 2021
XX - Solicitação de dispensa de prova pelo estudante	Estudante	Dia 16 de dezembro de 2021 ao dia 21 de janeiro de 2022 às 23h59
XXI - Solicitação de Dispensa de Prova pela IES	Coordenador de curso	Do dia 16 de dezembro de 2021 ao dia 21 de janeiro de 2022 às 23h59
XXII - Análise e deliberação, por parte das IES, das solicitações de dispensa dos estudantes	Coordenador de curso	Do dia 16 de dezembro de 2021 ao dia 25 de janeiro de 2022 às 23h59



XXIII - Análise e deliberação, pelo Inep, das solicitações de dispensa das IES	Inep	Do dia 16 de dezembro de 2021 ao dia 25 de janeiro de 2022 às 23h59
XXIV - Recurso das solicitações de dispensa do estudante, indeferidas pela IES	Estudante	Do dia 26 de janeiro ao dia 11 de fevereiro de 2022 às 23h59
XXV - Recurso das solicitações de dispensa da IES, indeferidas pelo Inep	Coordenador de curso	Do dia 26 de janeiro ao dia 11 de fevereiro de 2022 às 23h59
XXVI - Resultado dos recursos das solicitações de dispensa do estudante e da IES	Inep	Dia 21 de fevereiro de 2022
XXVII - Definição da base de estudantes com resultados válidos para fins de cálculo dos Indicadores de Qualidade da Educação Superior	Inep	Dia 21 fevereiro de 2022
XXVIII - Divulgação dos resultados: Boletim de Desempenho Individual do Estudante; Microdados; Relatórios de Cursos, IES e Síntese de Área; Conceito Enade	Inep	Dia 31 de agosto de 2022
XIX - Regularização por ato do Inep	Inep	1º de Setembro de 2022