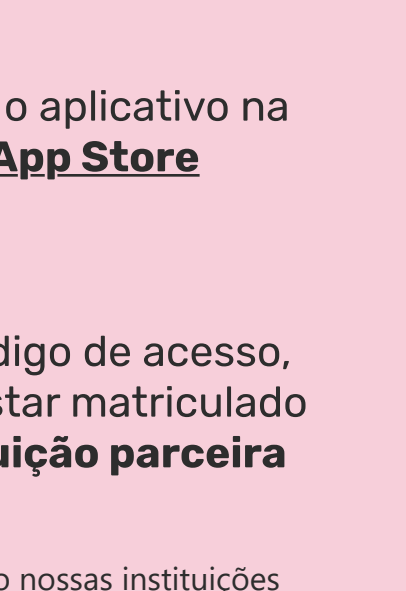
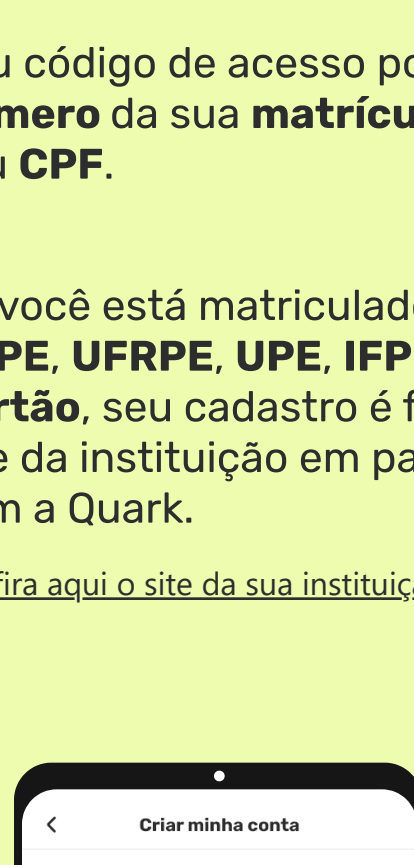


Ei! Você tem **dúvidas** de como usar o **aplicativo Quark**? Então está no lugar certo!



- 1 Você vai baixar o aplicativo na **Play Store** ou **App Store**
- 2 Para ter um código de acesso, você precisa estar matriculado em uma **instituição parceira** da Quark

[Confira aqui quais são nossas instituições parceiras](#)

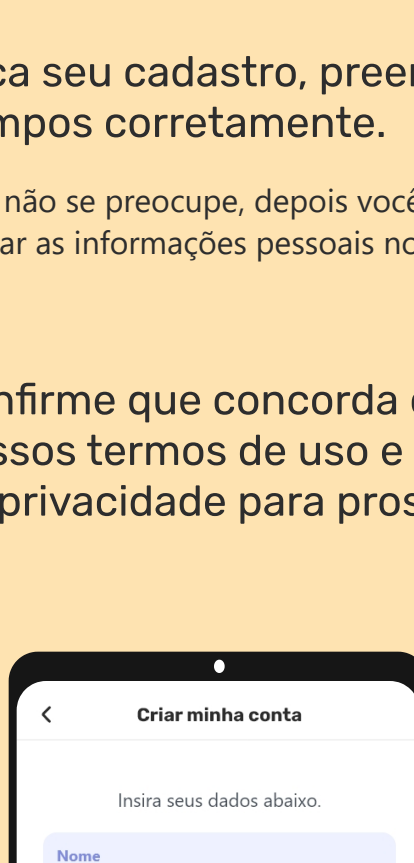


## Sobre **códigos de acesso**

- 1 Seu código de acesso pode ser o **número** da sua **matrícula** ou seu seu **CPF**.

- 2 Se você está matriculado na **UFPE, UFRPE, UPE, IFPE** ou **IF Sertão**, seu cadastro é feito pelo site da instituição em parceria com a Quark.

[Confira aqui o site da sua instituição](#)



- 1 Faça seu cadastro, preenchendo os campos corretamente.

Mas não se preocupe, depois você consegue alterar as informações pessoais no seu perfil.

- 2 Confirme que concorda com nossos termos de uso e política de privacidade para prosseguir



## Sites de cadastro



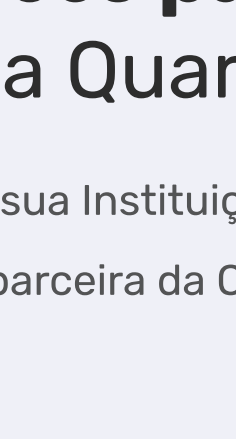
**UPE**  
[plataformaquark.com/upe](https://plataformaquark.com/upe)



**UFP**  
[plataformaquark.com/ufpe](https://plataformaquark.com/ufpe)



**UFR**  
[plataformaquark.com/ufrpe](https://plataformaquark.com/ufrpe)



**IFP**  
[plataformaquark.com/ifpe](https://plataformaquark.com/ifpe)



**IF**  
[plataformaquark.com/](https://plataformaquark.com/)

## Instituições **parceiras** da Quark


Descubra se sua Instituição de ensino já é parceira da Quark



IF



ETE



EREM



Sistema S



Programas de

Formação



Outros