

Olá, estudante.

A seguir, você dará continuidade ao desenvolvimento da sua solução através dos campos específicos para a resolução dos 3 desafios propostos, lembrando que eles se complementam.

**Nome:** Gabriely Ribeiro Paitax

**RGM:** 27989615

**Documentação:**

Revisite a documentação do projeto desenvolvido na PIT I, faça as atualizações e melhorias necessárias de acordo com os pontos explicitados no material teórico. Ao terminar os ajustes, suba a documentação em um repositório GIT.

**Link do repositório:** <https://github.com/gabrielypx/PIT-II>

### Codificação:

Na Tabela a seguir insira as informações referentes ao desenvolvimento do código do *front-end* e *back-end*.

<b>Linguagem do Back-end</b>	Não se aplica — a Nuvemshop utiliza um back-end próprio, fechado e totalmente gerenciado.
<b>Banco de Dados</b>	Banco interno da Nuvemshop, responsável por armazenar produtos, clientes, pedidos e configurações da loja.
<b>Hospedagem</b>	Hospedagem em nuvem fornecida pela própria Nuvemshop, com SSL e infraestrutura gerenciada.
<b>Plataforma</b>	NuvemShop
<b>Modo de Codificação</b>	<input type="checkbox"/> Tradicional <input type="checkbox"/> Low-code <input checked="" type="checkbox"/> No-code
<b>Link do repositório no <a href="#">GitHub</a> com os códigos abertos</b>	<a href="https://github.com/gabrielypx/PIT-II">https://github.com/gabrielypx/PIT-II</a>
<b>Link da solução em funcionamento</b>	<a href="https://cantodocupcake.lojavirtualnuvem.com.br/">https://cantodocupcake.lojavirtualnuvem.com.br/</a>
<b>Link do vídeo narrado (no mínimo 5 min)</b>	<a href="https://drive.google.com/drive/folders/1JilFRqNV8GxOFI6A0AK4dxrJluJYByQV?usp=sharing">https://drive.google.com/drive/folders/1JilFRqNV8GxOFI6A0AK4dxrJluJYByQV?usp=sharing</a>

### Testes da Solução

Escolha 5 colegas para testar sua aplicação e preencha a tabela a seguir com as informações obtidas:

<b>Nome:</b> Michel de Brito Pereira	<b>Data do teste:</b> 30/10/2025
<b>O que testou e funcionou:</b> <ul style="list-style-type: none"><li>- Navegação entre páginas (Home, Produtos, Contato)</li><li>- Visualização dos cupcakes;</li><li>- Adição de produtos ao carrinho;</li><li>- Cálculo automático de frete;</li><li>- Criação de conta (cadastro de cliente).</li></ul>	
<b>O que testou e não funcionou – O que deve ser corrigido:</b> <ul style="list-style-type: none"><li>- Na visualização pelo celular, não dá para ver o conteúdo dos banners da tela inicial.</li></ul>	
<b>Funcionalidade não testada (faltou ou não foi implementada):</b> <ul style="list-style-type: none"><li>- Pagamento com cartão de débito/crédito;</li></ul>	

<b>Nome:</b> Alessandra Borek	<b>Data do teste:</b> 31/10/2025
<b>O que testou e funcionou:</b> <ul style="list-style-type: none"><li>- Cadastro e Login;</li><li>- Busca por produtos;</li><li>- Navegação entre páginas;</li><li>- Filtros de produtos;</li><li>- Responsividade mobile.</li></ul>	
<b>O que testou e não funcionou – O que deve ser corrigido:</b> <ul style="list-style-type: none"><li>- Em telas muito pequenas, o banner cortou a imagem.</li></ul>	
<b>Funcionalidade não testada (faltou ou não foi implementada):</b> <ul style="list-style-type: none"><li>- Newsletter;</li><li>- Finalização do pagamento da compra.</li></ul>	

<b>Nome:</b> Guilherme Porfírio	<b>Data do teste:</b> 03/11/2025
<b>O que testou e funcionou:</b> <ul style="list-style-type: none"><li>- Cadastro e Login;</li><li>- Navegação entre as páginas;</li><li>- Visualização do catálogo de produtos;</li><li>- Visualização dos detalhes do produto;</li><li>- Cálculo do frete;</li><li>- Adição do produto no carrinho;</li><li>- Checkout com pix.</li></ul>	
<b>O que testou e não funcionou – O que deve ser corrigido:</b> <p>Ao voltar do checkout, o carrinho demorou alguns segundos para carregar.</p>	
<b>Funcionalidade não testada (faltou ou não foi implementada):</b> <ul style="list-style-type: none"><li>- Cupom de desconto</li><li>- Login via e-mail já existente</li></ul>	

<b>Nome:</b> Isabelle Galvão da Silva	<b>Data do teste:</b> 03/11/2025
<b>O que testou e funcionou:</b> <ul style="list-style-type: none"><li>- Tentativa de acesso à conta usando e-mail;</li><li>- Busca por cupcakes usando a barra de pesquisa;</li><li>- Navegação pelas categorias de sabores;</li><li>- Abertura de produtos para visualizar fotos e descrição</li><li>- Ação de adicionar itens ao carrinho;</li><li>- Verificação do carrinho para conferir os produtos escolhidos</li><li>- Inserção de CEP para calcular o frete</li><li>- Acesso à etapa inicial de pagamento para análise do processo</li><li>- Retorno à página inicial para verificar recarregamento</li><li>- Uso do logo como atalho para a página principal</li><li>- Ajuste da quantidade de um produto dentro do carrinho</li><li>- Remoção de itens do carrinho</li></ul>	

**O que testou e não funcionou – O que deve ser corrigido:**

- Cálculo de frete baseado em transportadoras reais ausente;
- Chat de atendimento ao cliente não implementado;
- Links para redes sociais não implementado.

**Funcionalidade não testada (faltou ou não foi implementada):**

- Integração com redes sociais.

**Nome:** João Luiz Slobojian

**Data do teste:** 05/11/2025

**O que testou e funcionou:**

- Criação de conta, login e recuperação de senha;
- Navegação na home da aplicação;
- Navegação entre as categorias de produtos;
- Visualização das páginas com os detalhes dos cupcakes;
- Adição e remoção de itens do carrinho;
- Redirecionamento para a tela de checkout do pedido;
- Validação das mensagens de erro.

**O que testou e não funcionou – O que deve ser corrigido:**

- Os links para as redes sociais não estão fazendo o redirecionamento para as contas da loja.

**Funcionalidade não testada (faltou ou não foi implementada):**

- Avaliações de produtos;
- Integração da newsletter.

## Laudo de Qualidade

Insira a seguir o laudo de qualidade do sistema, apontando os erros e as correções. Não esqueça de coletar as evidências para inseri-las no laudo:

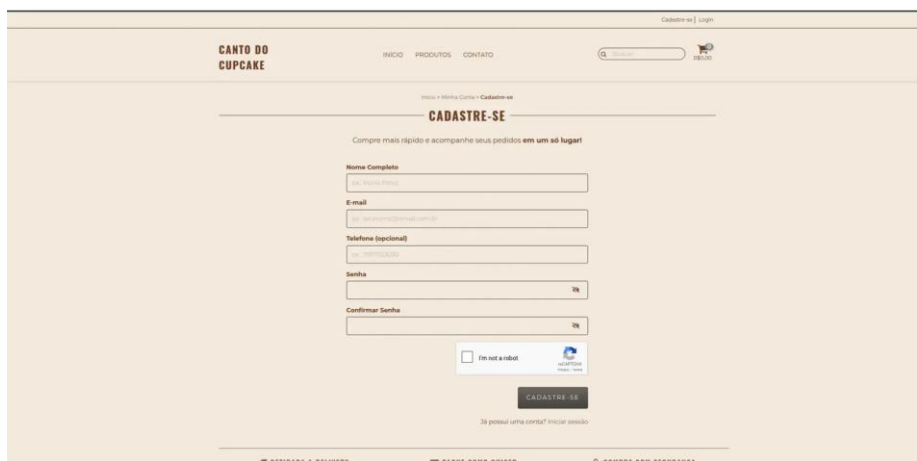
O site foi colocado no ar e passou por testes de acordo com os requisitos mínimos desenvolvidos. A avaliação foi realizada por usuários, incluindo ações como cadastro, login, acesso e saída da conta, navegação pelas páginas da loja e consulta individual de cada produto. Nessas páginas, o cliente pode selecionar a quantidade desejada e adicionar o item ao carrinho.

Como o projeto foi desenvolvido exclusivamente para fins acadêmicos, ele não possui todas as funcionalidades completas de uma loja virtual real. As funções implementadas representam apenas o necessário para demonstrar o funcionamento básico de um comércio eletrônico.

O objetivo principal foi apresentar a estrutura de navegação, a autenticação de usuários e a adição de produtos ao carrinho, permitindo visualizar o conceito geral de uma loja online, mas sem a complexidade de um sistema comercial profissional.

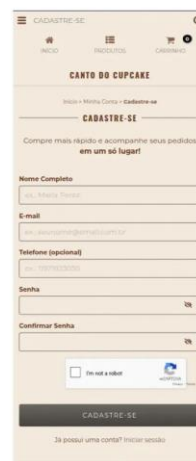
## Tela de Cadastro:

### Desktop



The desktop version of the registration page features a clean, minimalist design with a light beige background. At the top, there is a navigation bar with the site name 'CANTO DO CUPCAKE' on the left and links for 'INÍCIO', 'PRODUTOS', and 'CONTATO' on the right. A search bar and a user icon are also present. The main heading 'CADASTRE-SE' is centered, followed by a subheading 'Compre mais rápido e acompanhe seus pedidos em um só lugar!'. The registration form includes fields for 'Nome Completo', 'E-mail', 'Telefone (opcional)', 'Senha', and 'Confirmar Senha', each with a 'V' icon indicating validation. A checkbox for 'Eu não sou a robot' is located below the password fields. A 'CADASTRE-SE' button is at the bottom of the form. The footer contains three links: 'ENTREGA & DELIVERY', 'PAGAR COMO QUIZER', and 'COMPRE COM SEGURANÇA'.

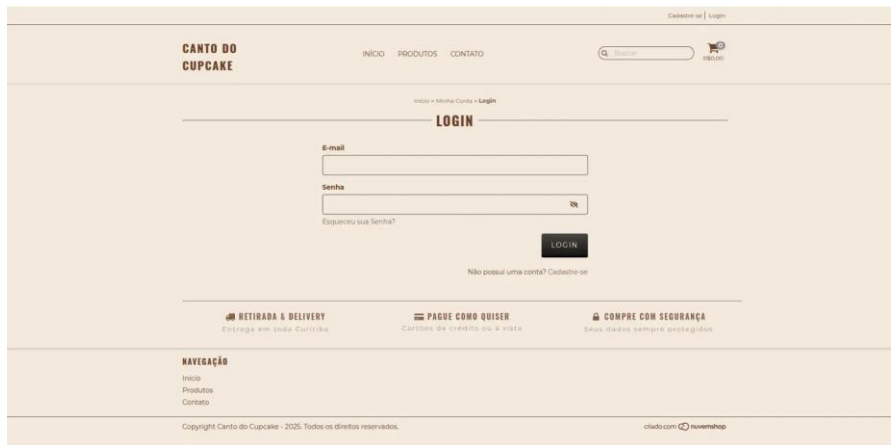
### Mobile



The mobile version of the registration page is designed for a smaller screen, with a similar layout to the desktop version. It features a navigation bar at the top with the site name 'CANTO DO CUPCAKE' and links for 'INÍCIO', 'PRODUTOS', and 'CARRINHO'. The main heading 'CADASTRE-SE' is centered, followed by the same subheading. The registration form includes fields for 'Nome Completo', 'E-mail', 'Telefone (opcional)', 'Senha', and 'Confirmar Senha', each with a 'V' icon. A checkbox for 'Eu não sou a robot' is located below the password fields. A 'CADASTRE-SE' button is at the bottom of the form. The footer contains three links: 'ENTREGA & DELIVERY', 'PAGAR COMO QUIZER', and 'COMPRE COM SEGURANÇA'.

## Tela de Login:

### Desktop



**CANTO DO CUPCAKE** INÍCIO PRODUTOS CONTATO

**LOGIN**

E-mail

Senha

☐ Lembre-se sua senha?

**LOGIN**

[Não possui uma conta? Cadastre-se](#)

**RETIRADA & DELIVERY**  
Entrega em toda Curitiba

**PAGUE COMO QUISER**  
Cartões de crédito ou à vista

**COMPRE COM SEGURANÇA**  
Seus dados sempre protegidos

**NAVEGAÇÃO**  
Início  
Produtos  
Contato

Copyright Canto do Cupcake - 2025. Todos os direitos reservados. [vendedores](#)

### Mobile



**CANTO DO CUPCAKE** INÍCIO PRODUTOS CARTÃO

**LOGIN**

E-mail

Senha

☐ Lembre-se sua senha?

**LOGIN**

[Não possui uma conta? Cadastre-se](#)

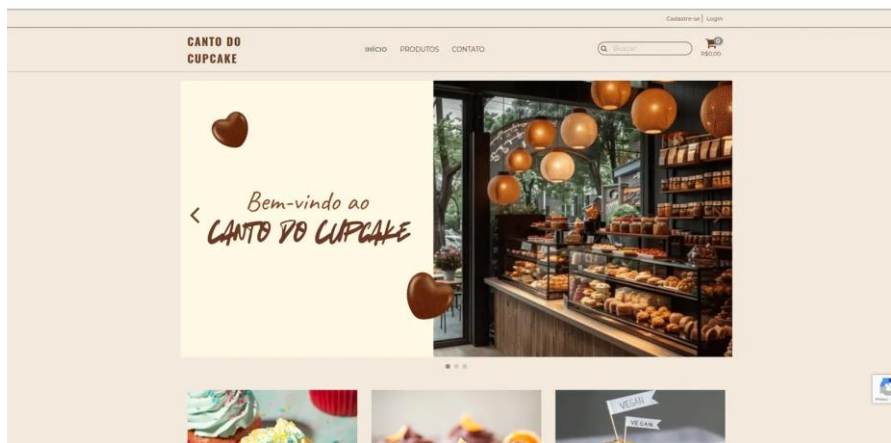
**RETIRADA & DELIVERY**  
Entrega em toda Curitiba

**NAVEGAÇÃO**  
Início  
Produtos


## Tela da Home do site

- Nessa página, foi relatado pelos usuários o problema dos banners ficarem pequenos na versão mobile. Aqui podemos ver o problema corrigido.

### Desktop



### Mobile





Cruzeiro do Sul Virtual  
Educação a distância

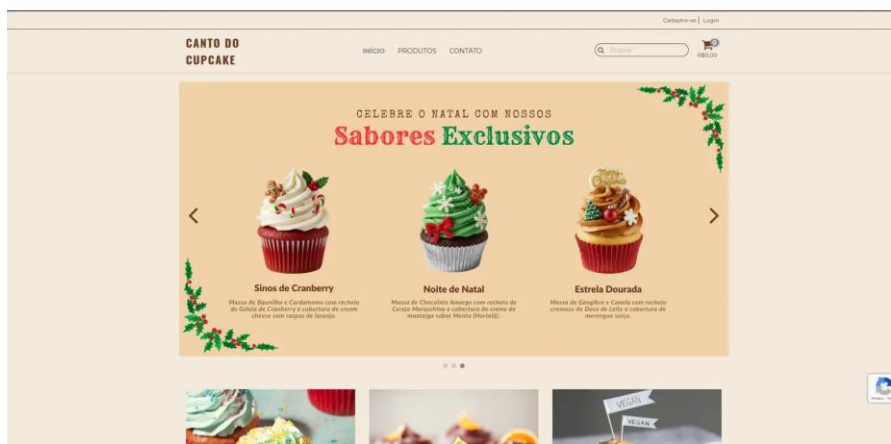
## Desktop



## Mobile



## Desktop



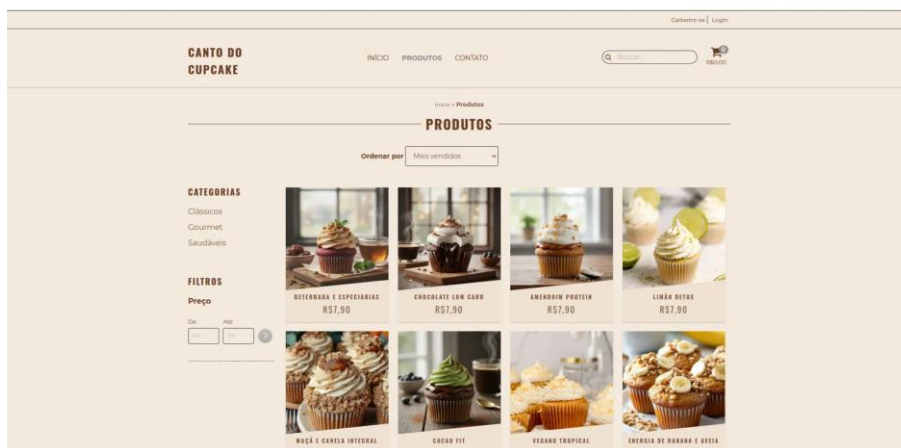
## Mobile





## Tela de Catálogo de produtos:

### Desktop

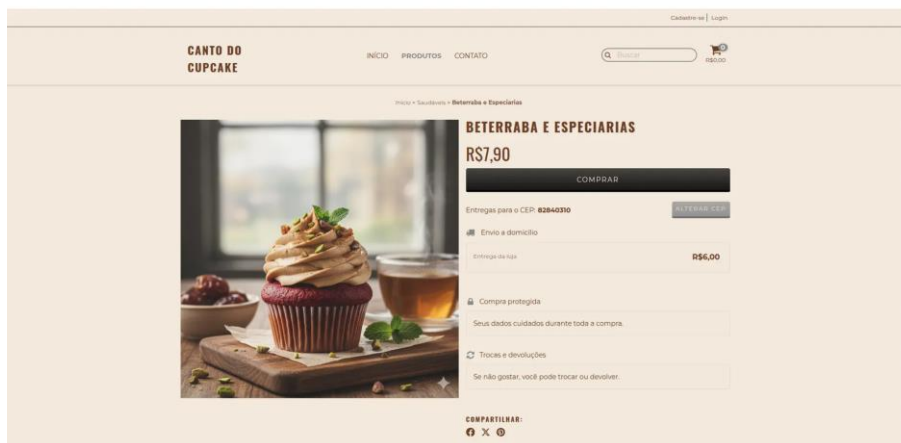


### Mobile



## Tela do produto:

### Desktop



### Mobile



## Tela de checkout da compra:

## Mobile

COMPRA SEGURA

100% PROTEGIDO

Canto do Cupcake

Ver detalhes do pedido

RS21,80

Carrito

Entrega

Pagamento

Adicionar cupons de desconto

DADOS DE CONTATO

E-mail

☐ Receber ofertas e novidades por e-mail

ENTREGA

☒ Entrega da loja

RS6,00

DADOS PARA ENTREGA

Nome

Sobrenome

Rua Rio Guaporé

CEP 82440-200 - Bairro Alto

Cidade - Paraná

Abstar

Numero

☐ sem numero

Após levantar os *feedbacks* e executar as correções necessárias e pertinentes, grave um vídeo de até 5 minutos apresentando as modificações realizadas no sistema.



Cruzeiro do Sul Virtual  
Educação a distância

<b>Link para o vídeo</b>	<a href="https://drive.google.com/drive/folders/1JilFRqNV8GxOFI6A0AK4dxrJluJYByQV?usp=sharing">https://drive.google.com/drive/folders/1JilFRqNV8GxOFI6A0AK4dxrJluJYByQV?usp=sharing</a>
--------------------------------------	---