



#AlwaysOneStepForward



# Challenge React Native

*App*



# / Descrizione dell'app

L'app essenzialmente è divisa in due parti, una la parte utente normale dove una volta loggato può:

- Lanciare dadi
- Generare nickname
- Aggiornare profilo(Solo nome immagine non funziona)
- Prenotarsi ad eventi
- Vedere eventi prenotati e in caso eliminare la prenotazione

L'altra parte invece è la gestione dell'organizzazioni dove se sei membro di una ti esce un pulsante nella home qui puoi:

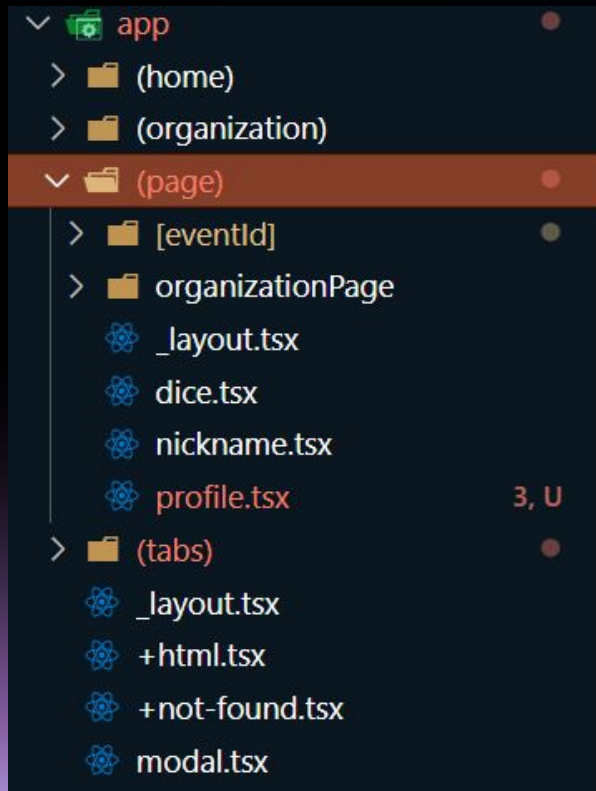
- Amministrare l'organizzazione(Non finita di implementare comunque cambiare nome ecc)
- Aggiungere eventi
- Modificare eventi
- Vedere prenotati a un evento



# / Struttura cartelle

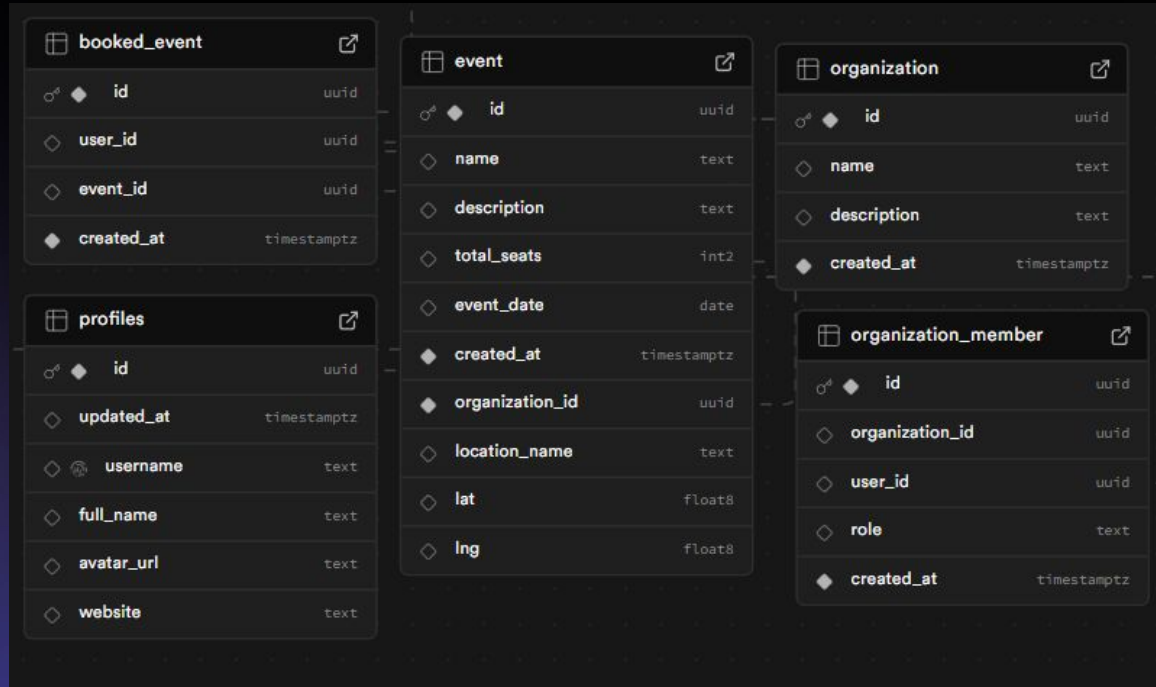
Abbiamo:

- Home: pagine prima di essere loggato quindi login e registrazione
- tabs: le semplice tabs di un utente loggato quindi index, eventi e eventi prenotati
- (page) qui abbiamo le pagine dove non voglio che si vedono i tabs in basso quindi tipo il dado, nickname ecc.
- (organization) tabs per gestire l'organizzazione



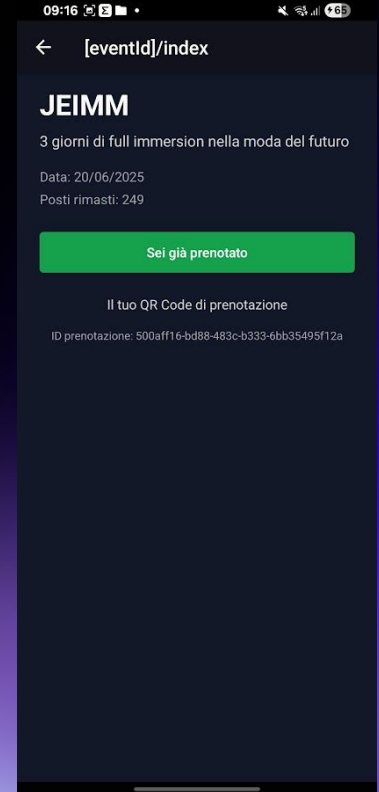


# / Struttura db



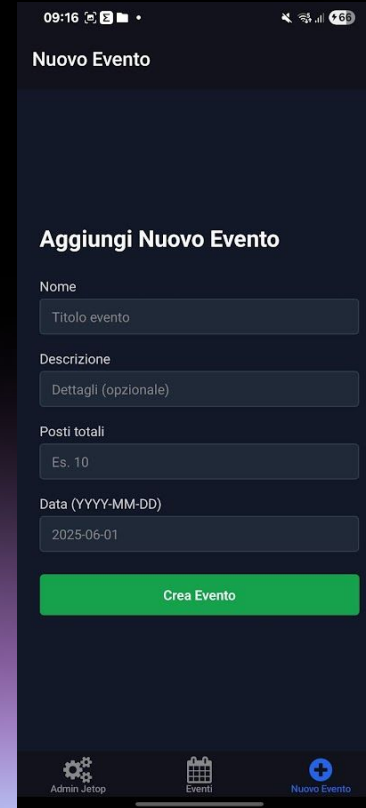
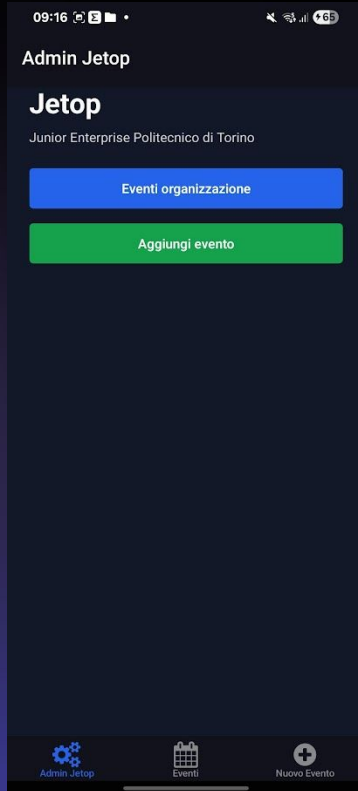


# / Schermate personali





# / Schermate amministrazione







**GRAZIE PER L'ATTENZIONE!**