



# Galantes Company

Manual de usuario  
Player's Portal v0.0.1



Manual de usuario para Player's Portal

Fecha: 16/05/2022

Versión: 0.0.1

[support@galantescompnay.com](mailto:support@galantescompnay.com)

<b>¿Qué es Player's Portal?</b>	<b>3</b>
<b>¿Qué necesito para jugar?</b>	<b>3</b>
<b>Página principal</b>	<b>3</b>
<b>Registro y Login</b>	<b>4</b>
<b>Jugar a un juego</b>	<b>5</b>
Solitario	6
Come Monedas	6
Póker	6
<b>Cómo jugar</b>	<b>6</b>
Reglas generales de juego	7
Conseguir PortalPoints	7
Logros y recompensas	8
<b>Subir un juego</b>	<b>8</b>
<b>Player's Shop</b>	<b>9</b>
<b>Player's Chat</b>	<b>9</b>
<b>Player's Blog</b>	<b>11</b>
<b>Perfil de usuario</b>	<b>11</b>

## ¿Qué es Player's Portal?

Player's Portal es el último desarrollo de Galantes Company. Una plataforma de juegos en línea que te permite jugar en solitario, con tus amigos o con cualquier persona del mundo. Podrás encontrar todo tipo de juegos, desde juegos de mesa hasta otro tipo de juegos más elaborados como un come monedas (entre otros que se encuentran en desarrollo).

Juega cuando quieras, completa desafíos, consigue PortalPoints y cuando tengas los suficientes, canjéalos por uno de nuestros estupendos regalos.

¿No te convencen los juegos de la plataforma? ¿Crees que puedes incluir uno mejor? Pues adelante, nuestra plataforma cuenta con un sistema de publicación de juegos creados por los usuarios, manda el tuyo y si cumple nuestros criterios será publicado en breve.

## ¿Qué necesito para jugar?

Si solo quieres echar un vistazo a nuestra plataforma no necesitarás más que tu dispositivo preferido con un navegador y conexión a internet para visitarnos. Si quieres jugar, necesitarás registrarte con tus datos para que puedas tener acceso a todas las opciones y puedas ganar PortalPoints. Para saber cómo registrarse ver Registro.

## Página principal

Al entrar a la plataforma usted se encontrará con la siguiente página de inicio.



Verá dos apartados (resaltados en rojo 1 y 2 en la imagen anterior).

- 1) **La barra de navegación:** desde aquí usted podrá dirigirse a cualquiera de las secciones que dispone nuestra plataforma.

- **Inicio:** Le llevará a esta misma página (también puede hacer click sobre el icono y nombre de la plataforma a la izquierda).
  - **Jugar a un juego:** Le llevará a la página de juegos, desde donde podrá seleccionar un juego de nuestro catálogo y jugar.
  - **Subir un juego:** Le llevará a la página con el formulario sobre el que podrá proponer y enviar código para incluir un juego en la plataforma.
  - **Sobre nosotros:** Le llevará a una página en la que podrá ver distinta información sobre el equipo encargado del desarrollo de la plataforma, Galantes Company.
  - **Player's Shop:** Le llevará a la página de compra o canje de sus puntos obtenidos en los diferentes juegos por los regalos que se encuentren disponibles en el momento.
  - **Player's Chat:** Le abrirá nuestro canal de texto para que pueda hablar en tiempo real con sus amigos o contrincantes mientras juega.
  - **Player's Blog:** Le desplegará dos opciones, usted podrá ir al **Blog Home** donde verá las últimas publicaciones y novedades en juegos de la página o **Postear**, donde se le permitirá postear en el blog siempre y cuando sea un desarrollador acreditado en la plataforma.
  - **Jugar:** Le llevará a la página de inicio de sesión para que una vez inicie sesión pueda empezar a jugar. También podrá ir a registrarse desde aquí.
  - **Perfil de Usuario:** Haciendo click sobre su imagen irá a su perfil de usuario.
- 2) **Juego del mes:** usted podrá hacer click aquí para dirigirse a jugar directamente al juego recomendado del mes (Solitario en este caso)

Usted dispondrá en todo momento de un botón flotante en color azul, que le permitirá abrir su lista de amigos y chatear con ellos.

## Registro y Login

Usted necesitará una cuenta para poder jugar y acceder a todas las funcionalidades que le ofrece la plataforma, para ello vaya a jugar y se encontrará con lo siguiente.

The screenshot shows the 'Player's Portal' interface. At the top, there is a navigation bar with links: Inicio, Jugar a un juego, Subir un juego, Sobre nosotros, Player's Shop, Player's Chat, and Player's Blog. The main content area has a blue background. In the center, there is a white login box titled 'Hola de nuevo jugador'. It contains two input fields: 'ID del usuario (correo electrónico)' and 'Contraseña'. Below these fields is a checkbox labeled 'Recordar contraseña'. A blue 'Entrar' button is positioned below the checkbox. Underneath the button, there is a link that says '¿Todavía no tienes una cuenta? [Regístrate](#)'. At the bottom of the login box, there are two buttons: 'Iniciar sesión con Google' (red) and 'Iniciar sesión con Facebook' (blue).

Si usted ya se encontraba registrado sólo tendrá que introducir sus credenciales de acceso en cada espacio y pulsar sobre Entrar. En caso de querer registrarse usted deberá pulsar sobre “Registrate” que le llevará a la página de registro.

The screenshot shows the 'Nuevo jugador' registration form on the Player's Portal website. The form is set against a blue background. It includes input fields for 'Nombre de usuario', 'Apellidos', 'Fecha de nacimiento', 'Email', and 'Contraseña'. There is a 'Genero:' section with radio buttons for 'Jugadora' (selected), 'Jugador', and 'Otro'. A 'Título' dropdown menu is set to 'Oportunista'. A blue button labeled 'Registrar nuevo jugador' is at the bottom, with a link '¿Ya tienes una cuenta? inicia sesión' below it. The top navigation bar includes links like 'Inicio', 'Jugar a un juego', 'Subir un juego', 'Sobre nosotros', 'Player's Shop', 'Players Chat', and 'Player's Blog'.

Desde aquí deberá rellenar los datos que se le solicitan y seguidamente pulsar sobre “Registrar nuevo jugador”. A partir de este momento usted estará registrado en nuestro sistema, deberá volver a la página de login y entrar con sus datos. A partir de este momento ya podrá jugar y empezar a ganar PortalPoints.

## Jugar a un juego

The screenshot shows the 'Catálogo de Juegos' (Game Catalog) page on the Player's Portal website. The page has a light gray background and a dark top navigation bar. It features three game cards: 'Solitaire BETA' (1 player, table game), 'Come Monedas ALPHA' (multiplayer, online game), and 'Poker ALPHA' (private party creation, challenge friends). Each card has a 'Jugar' (Play) button highlighted with a red box. The 'Come Monedas' card also shows options for 'Partida Normal' and 'Partida Clasificatoria'. The top navigation bar includes a 'Jugar' button and a user profile icon. A 'Amigos' button is visible in the top right corner.

Desde esta página usted podrá seleccionar cualquiera de los juegos que se encuentren disponibles para jugar al momento.

**IMPORTANTE:** Usted puede entrar y ver el funcionamiento de juego pero no se le permitirá jugar salvo que esté registrado en la plataforma.

## Solitario

- Jugar: Le permitirá comenzar una partida en el juego.

## Come Monedas

- Partida normal: Usted comenzará una partida normal, que no le hará aumentar ni disminuir sus PortalPoints.
- Partida Clasificatoria: Usted se enfrentará a usuarios de un nivel similar al suyo (siempre que sea posible) y el ganar o perder le reportará una cantidad de PortalPoints acorde al nivel del que disponga usted y su contrincante.

## Póker

- Crear una sala: Le permitirá jugar una partida sin tener en cuenta el nivel y sin perjudicar sus PortalPoints.
- Torneo: Creará un torneo en el que los diferentes jugadores apostarán y jugarán sus puntos.

**Nota:** Para conocer el funcionamiento interno de cada uno de los juegos, dispondrá de un breve tutorial cuando inicie el juego por primera vez.

## Cómo jugar

Cada juego dispondrá de su propia interfaz interna pero en nuestra plataforma usted siempre tendrá una serie de tablas e información disponible para consultar.

The screenshot displays the 'ComeMonedas' game interface. It includes a central game board with various items and a player named 'ALEX'. Surrounding the board are several informational panels:

- 1 Clasificación de la sala:** Shows a table of connected players. Alex is listed with 2 Logros, 2 Monedas, 2 Diamantes, and 8 Puntos. A timer indicates 42 seconds remaining for the match.
- 2 Estadísticas:** A sidebar menu with a sub-menu 'Amigos' and a list of statistics including average match time, number of matches, victories, Elo rating, friend ranking, achievement progress, and points earned from achievements.
- 3 Logros y Recompensas:** A list of achievements with their respective rewards in PortalPoints. Alex's name and a color selection button are visible at the top of this panel.
- 4 Puntos:** A summary of the current score, showing 8 points and a breakdown of points earned from specific achievements.

- 1) Clasificación de la sala. Usted verá que usuarios están jugando actualmente en la sala, en que posición se encuentra cada uno y su puntuación actual. En este mismo apartado usted podrá ver también el tiempo restante de cada usuario para realizar un movimiento antes de ser expulsado.
- 2) Estadísticas. Aquí verá sus estadísticas personales del juego que esté jugando en particular. Tiempo promedio, partidas jugadas, puntuación obtenida, etc.
- 3) Logros y recompensas. Aquí podrá ver su progreso en los diferentes logros que se incluyen en el juego.
- 4) Puntuación. Aquí se mostrará su puntuación actual, con un registro de movimientos y/o puntos obtenidos durante la partida.

Usted dispondrá del botón flotante de amigos para poder chatear en cualquier momento.

En la parte inferior de la página encontrarás las reglas del juego y una clasificación general.

### Reglas

- Consigue todas las monedas y diamantes que puedas antes que los demás.
- Las monedas suman 1 punto y los diamantes 3 puntos.
- Tienes un límite de tiempo.
- Quien obtenga más puntos al final ganará.

### Mejores jugadores

#	JUGADOR	NIVEL	PUNTUACIÓN
1	Marcos_95	29	34.578
2	Galanillo	34	33.247
3	Mikystars	24	29.039

## Reglas generales de juego

Cada juego es distinto y tendrá sus propias normas pero existen una serie de normas generales que se aplican a todos nuestros juegos:

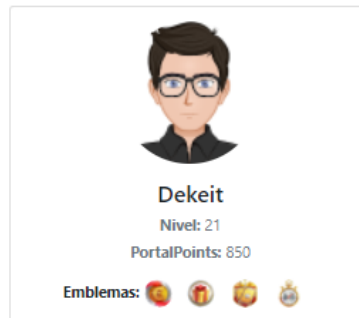
- Si pasan 30 segundos de inactividad en una partida, serás expulsado.
- Si abandonas una partida a mitad, no recibirás recompensa de puntos y serás sancionado con una cantidad de puntos proporcional al estado de la partida.
- No se permite el uso de palabras malsonantes en el chat, cualquier uso indebido del chat será motivo de sanción.
- Las recompensas de PortalPoints serán proporcionales al nivel de cada usuario, un usuario de alto nivel que se enfrente a uno de bajo nivel recibirá poca puntuación y viceversa.

## Conseguir PortalPoints

Para conseguir PortalPoints lo único que hay que hacer es jugar y completar logros en nuestros juegos. Cuantos más logros complete, mayor cantidad de PortalPoints conseguirá.

## Logros y recompensas

Nuestra plataforma incorpora un sistema de logros y recompensas que te premian por realizar diferentes tareas en los juegos. Esto se traduce en insignias que puede mostrar en su perfil y que le permitirán diferenciarse del resto de jugadores. Además, con cada logro que obtenga, también recibirá una recompensa en PortalPoints.



## Subir un juego

Usted deberá rellenar algunos campos para poder subir un juego a la plataforma. Esto evita que cualquier persona mande cualquier código y se pueda llevar un control de los derechos de forma correcta.

---



### Subir un juego

Nos gustaría conocerte antes de que subas tu obra maestra  
Por favor, rellene el siguiente formulario

Nombre completo

Email

Nombre del juego

Contenido del juego

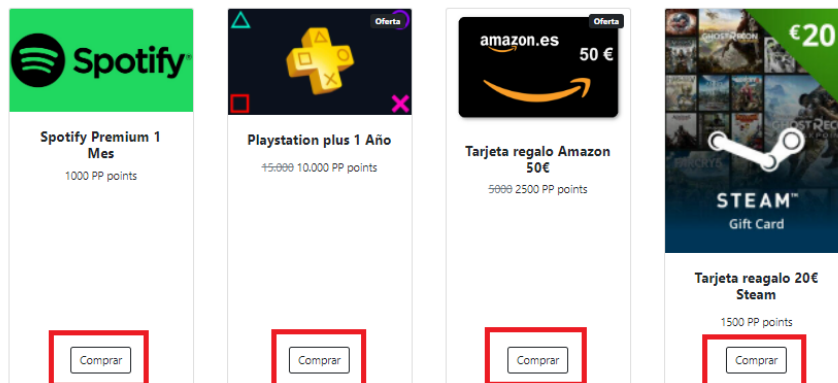
Motivación para hacer el juego

Conocimientos y experiencia en el sector del desarrollo de videojuegos



## Player's Shop

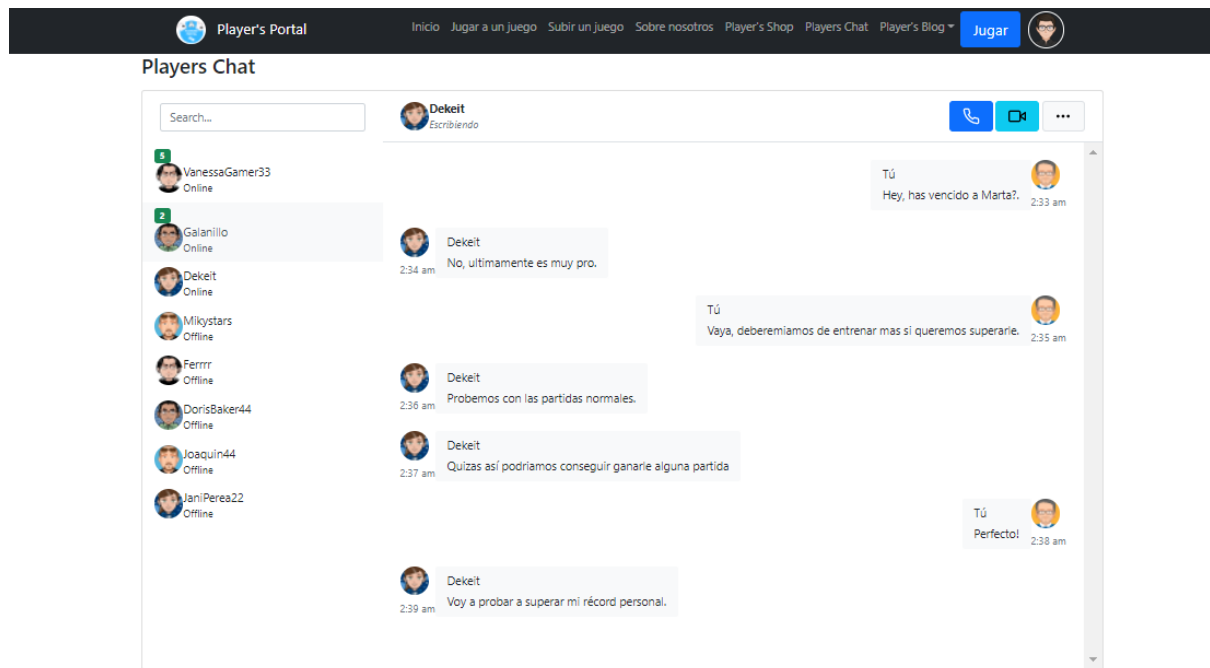
En la tienda se encontrará con diferentes regalos por los que canjear sus PortalPoints.



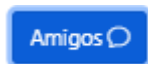
En cada uno de los regalos aparece el costo de puntos y un botón de Comprar (resaltado en rojo). Pulse sobre el botón de comprar el cualquiera de ellos y procederá a canjear sus puntos por ese regalo. En caso de no disponer de suficientes puntos, usted será avisado mediante una alerta y no se procederá al canje.

## Player's Chat

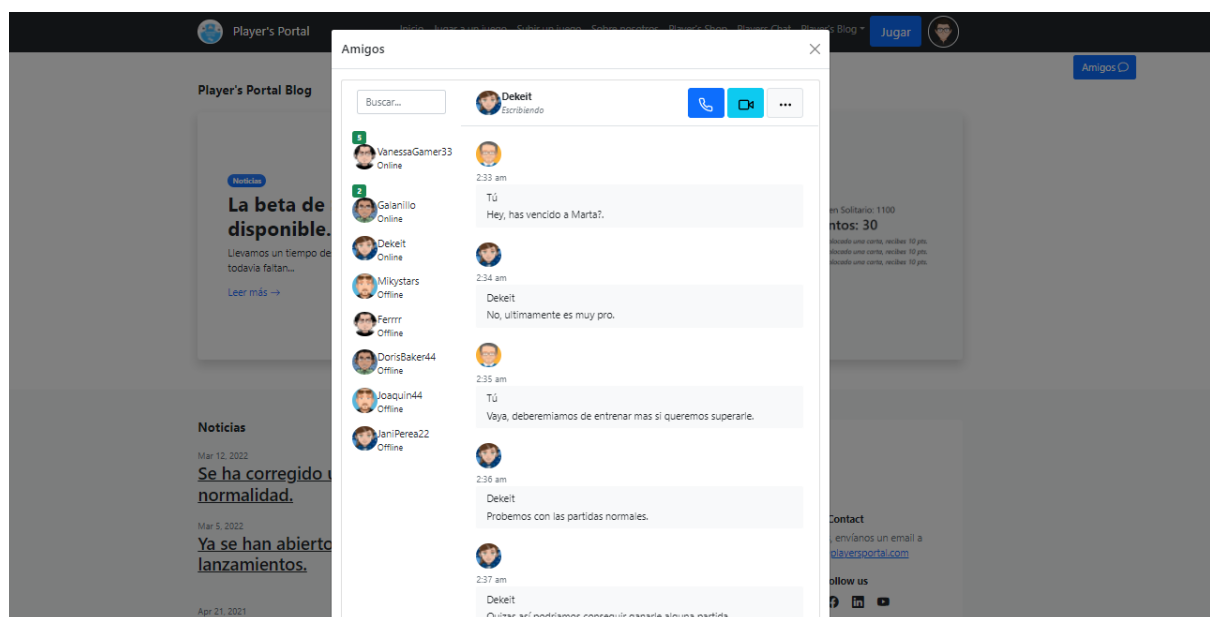
Encontrará un chat donde podrá hablar con sus amigos y contrincantes de partida. Pulse sobre el nombre de un usuario y escriba algo en el cuadro de texto para comenzar a hablar con él.



Usted podrá acceder a una pantalla flotante de este chat haciendo click sobre el botón:



Encontrará este botón en todo momento en la parte superior derecha de la pantalla.



Dispondrá de la misma funcionalidad que en la página anterior pero en ventana flotante de modo que no tiene que abandonar lo que esté haciendo en ese momento en la plataforma.

## Player's Blog


Aquí podrá ver las últimas entradas relacionadas con el desarrollo y publicación de juegos en nuestra plataforma.

## Perfil de usuario


Usted podrá acceder a su perfil de usuario, así como el resto de usuarios de la plataforma donde verá sus datos y estadísticas en los diferentes juegos que haya jugado.

Para llegar aquí, haga click en su imagen de perfil arriba a la derecha. Al lado de Jugar.


Esto le llevará a su página de perfil.

 Player's Portal





[Inicio](#) [Jugar a un juego](#) [Subir un Juego](#) [Sobre nosotros](#) [Player's Shop](#) [Players Chat](#) [Player's Blog](#)




Amigos 

[Inicio](#) / [Usuario](#)



**Dekeit**  
Nivel: 21  
PortalPoints: 850

Emblemas:    

 Github dekeit  
 Twitter @dekeit  
 Instagram Dekeit

**Nombre** Alejandro Torres

**Email** atorres9@alu.ucam.edu

**Móvil** 676 432 984

**Descripción** Me encanta el solitario.

[Editar](#)

**Juego: Solitario**

Tiempo medio de las partidas: 5:32

Número de partida: 32

Victorias: 2

Elo en solitario: 1100

Clasificación entre tus amigos: 2º de 3

Logros en Solitario: 2/5

PortalPoints obtenidos por Logros: 750 puntos

**Juego: ComeMonedas**

Tiempo medio de las partidas: 2:30

Número de partida: 3

Victorias: 1

Elo en ComeMonedas: 650

Clasificación entre tus amigos: 2º de 3

Logros en ComeMonedas: 2/4

PortalPoints obtenidos por Logros: 150 puntos

Aquí verá los diferentes logros que ha obtenido en cada juego y algunas estadísticas de juego. También muestra sus datos personales. Pulsando sobre el botón editar puede modificar alguno de sus datos.