

Inducción al Curso Master en Code

DEV.F
DESARROLLAMOS(PERSONAS);

dev

Estructura del Curso

DEV.F
DESARROLLAMOS(PERSONAS);

dev

CALENDARIO



<https://drive.google.com/file/d/12itcPZeXuoNbamxZRKY7-7i2q4ReRAC1/view>

CALENDARIO: PERIODOS DE CLASE

BLOQUES

CLASES

PROYECTO / ACTIVIDADES

VACACIONES (1 o 2 Semanas)

Mecánica de las Clases

DEV.F
DESARROLLAMOS(PERSONAS);

dev

Anatomía de una Clase

LUNES A JUEVES



*Las horas de clase son indicadas en tiempos de México

Rol de Sensei y Co-Sensei



JESUA



CÉSAR

Etiqueta en el Transcurso de la Clase

¡QUEREMOS QUE TENGAS LA MEJOR EXPERIENCIA!

Micrófonos en silencio durante la explicación de clase y recordar silenciar el micrófono después de participar.

Dudas por el Chat: El co-sensei estará gustoso de ayudarte, esto para continuar de mejor manera el flujo de la clase y sea de provecho para todos y todas. Ocasionalmente el sensei se detendrá a contestar de manera directa algunas dudas.

Dudas relacionadas con el Tema: Para evitar divagar en otras cuestiones y aprovechar al máximo el tema explicado en clase.

Quiero aportar: Con gusto puedes dejar más información sobre el tema en el Chat. Al compartir tu conocimiento nos ayudas a todos, también podrías considerar ser Mentor de clase (se explicará más adelante).

Etiqueta en el Transcurso de la Clase

¡QUEREMOS QUE TENGAS LA MEJOR EXPERIENCIA!

Cámara: Puedes mantener activa tu cámara durante la explicación de clase, si no te sientes agusto te pedimos que pongas una foto en tu perfil para poder conocernos todos y recordar silenciar el micrófono después de participar.

Reacciones durante la llamada: Puedes dejarnos una reacción en la clase por si quieres participar y exponer una duda o comentarnos algo respecto a la clase.

Tu retroalimentación es importante: El conocimiento lo construimos todos, déjanos saber en qué podemos mejorar tu experiencia y la de todos en clase.

BREAK



Etiqueta durante el
Break


Trabajo en Equipo y Mentores

DEV.F
DESARROLLAMOS(PERSONAS);

dev

TRABAJAR EN EQUIPO

YO, COMO MUCHOS OTROS, PENSABA QUE
TRABAJAR -EN MI CASO, HACER SOFTWARE-
ERA UNA DISCIPLINA SOLITARIA...



ENTRE UNO Y LA PC.



Fuente: Un Libro Ágil con Ilustraciones de Pablo Tortella

Si caminas solo,
irás más rápido;
si caminas acompañado,
llegarás más lejos.

Proverbio chino



@Candidman

DEV.E.

Mentores y Aprendizaje Colaborativo



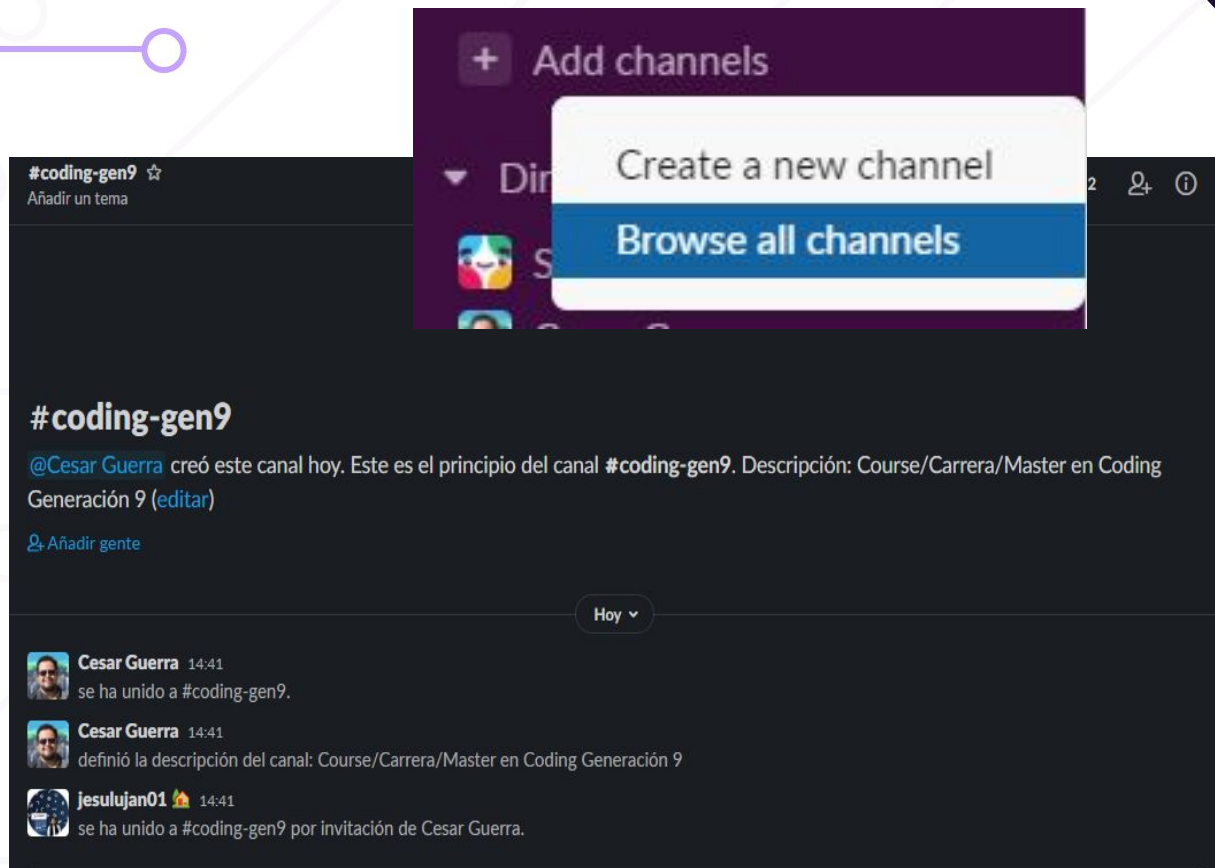

Recursos / Comunicación

DEV.F
DESARROLLAMOS(PERSONAS);

dev

Canal de Slack

#master-code-g9



Más información de la herramienta en <https://slack.com>

Repositorio GitHub

The screenshot shows the GitHub interface for the repository 'warderer / devf-coding-gen9'. At the top, there's a search bar and navigation links for Pull requests, Issues, Marketplace, and Explore. Below the repository name, there are buttons for Unwatch, 1 Star, and 0 Forks. A secondary navigation bar includes links for Code, Issues, Pull requests, Actions, Projects, Wiki, Security, Insights, and Settings. The main content area shows the 'main' branch with 1 branch and 0 tags. It lists the initial commit 'warderer Initial commit' with a file table showing 'LICENSE' and 'README.md' both committed 40 minutes ago. The README content is displayed below, showing the repository name 'devf-coding-gen9' and its description 'Dev.F Course/Carrera/Master Coding Generación 9'. On the right side, there are sections for 'About' (describing the repository as a Dev.F Course), 'Releases' (no releases published), and 'Packages' (no packages published). The footer contains copyright information and various links like Terms, Privacy, Security, Status, Docs, Contact GitHub, Pricing, API, Training, Blog, and About.

Search or jump to... Pull requests Issues Marketplace Explore

warderer / devf-coding-gen9

Unwatch 1 Star 0 Fork 0

Code Issues Pull requests Actions Projects Wiki Security Insights Settings

main 1 branch 0 tags

Go to file Add file Code

warderer Initial commit e185f8 40 minutes ago 1 commit

LICENSE	Initial commit	40 minutes ago
README.md	Initial commit	40 minutes ago

README.md

devf-coding-gen9

Dev.F Course/Carrera/Master Coding Generación 9

About

Dev.F Course/Carrera/Master Coding Generación 9

Readme

GPL-3.0 License

Releases

No releases published
[Create a new release](#)

Packages

No packages published
[Publish your first package](#)

© 2021 GitHub, Inc. Terms Privacy Security Status Docs Contact GitHub Pricing API Training Blog About

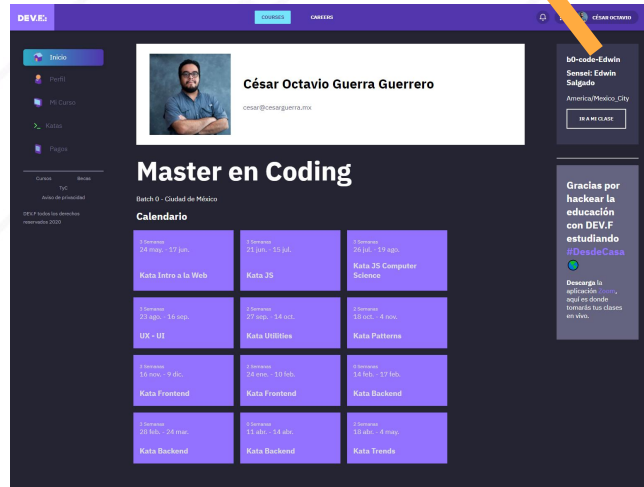
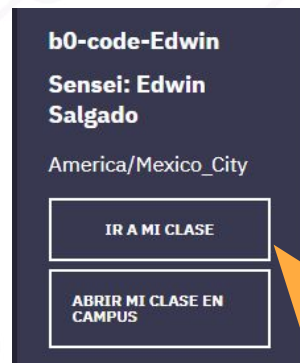
<https://github.com/warderer/master-code-g9>

Preguntas Frecuentes

DEV.F
DESARROLLAMOS(PERSONAS);


dev

¿Cómo Ingreso a mi clase?



<https://campus.devf.la/>

Tengo problemas con el Pago / Inscripción



¿Cuándo me van a cobrar?...

Quiero cambiar el método de pago...

Tengo X problema con el pago...

- estudiantes@devf.mx (Inscripción, Pagos, Registro)
- Canal en slack: 911_Campus (Problemas de Campus)



Tengo problemas con Campus



Estoy en la generación incorrecta o no veo la clase...

No puedo ingresar a Campus...

Veo la página en blanco...

- Canal en Slack: 911_Campus



No veo la grabación de la clase...

Las clases pueden estar disponibles **hasta 1 día después de su grabación** (alrededor del medio día).

Si pasado este tiempo no aparece por favor reportalo al canal de slack: **911_Campus**



¿Preguntas?

DEV.F
DESARROLLAMOS(PERSONAS);

dev