


מדריך התקנת סרבר

שלב 1:

מורידים את קבצי השרת מהקישור: <https://tinyurl.com/sever-download-sf>.


שלב 2:

יפתח חלון בגוגל ונלחץ על להוריד בכל זאת



שלב 3:

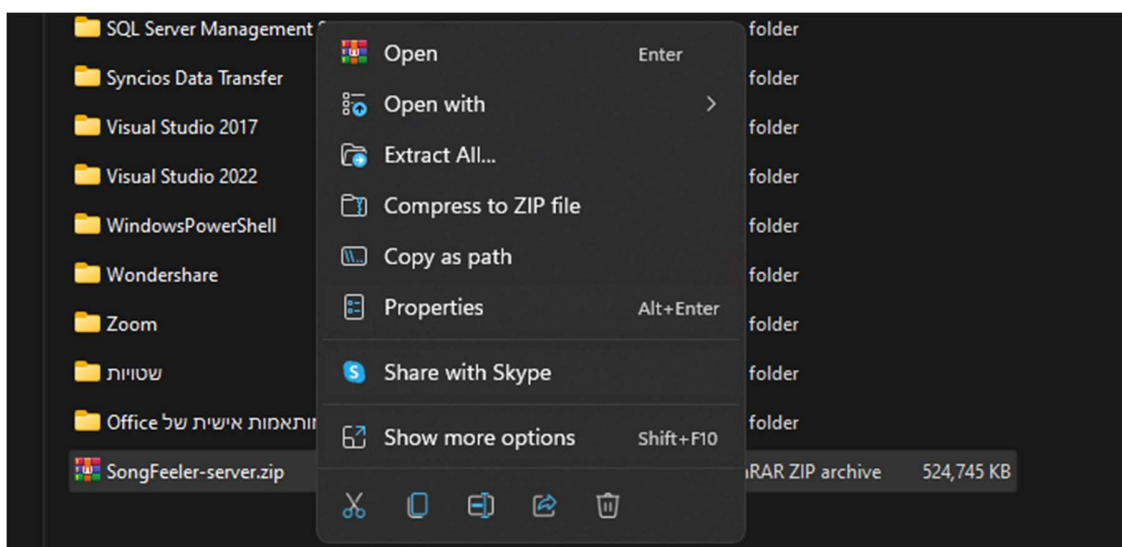
נפתח את תיקיית ההורדות ונעביר את הקובץ למקום נוח כמו מסמכים.

Name	Date modified	Type	Size
▼ Today (1)			
 SongFeeler-server.zip	5/21/2022 10:33 PM	WinRAR ZIP archive	524,745 KB

שלב 4:

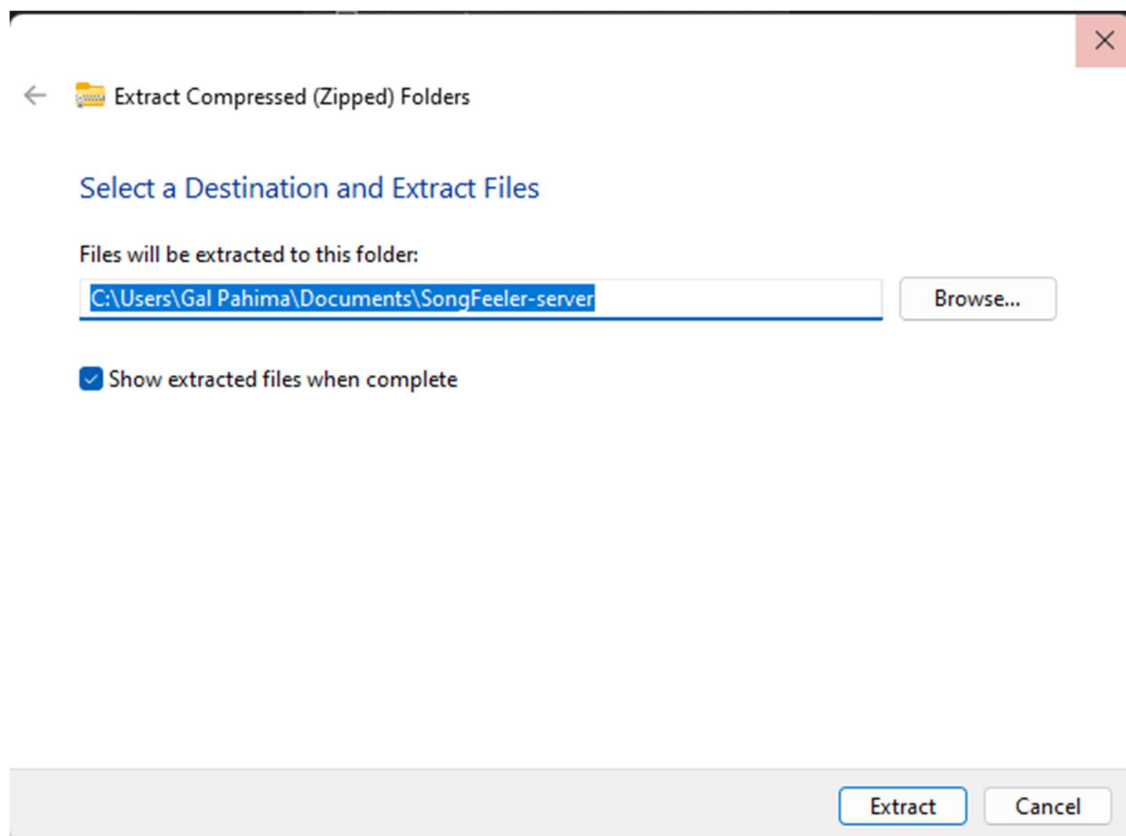
לאחר שהעברנו נלחץ מקש ימיני על הקובץ, אחרי שייפתח החלון נלחץ

Extract All...



שלב 5:

ייפתח החלון בא ונלחץ Extract



שלב 6:

נחכה לסיום הפעולה ואז נוכל להיכנס לתיקייה לגלול טיפה עד שנראה main.exe ולהריץ את הסרבר 😊.

