



《六爻基础知识》

水天需/整理

说明：此书内容来源于网上，版权由整理者所有，本电子书发布在煮茶论命社区
(<http://www.zhucha.net>) 供免费下载，特此说明。

目 录

序.....	5
第一章 预测的起源	5
第二章 易.....	6
第一节 阴阳	6
第二节 五行	6
一、五行相生	6
二、五行相克	6
三、五行特性	7
四、五行四时旺衰法则	7
五、五行生灭十二宫	7
第三节 卦	9
一、八卦	9
二、六十四卦	9
第四节 干支	10
一、天干	10
二、地支	10
第三章 起卦与装卦	11
第一节 起卦	11
一、摇卦	11
二、卦的记录	12
第二节 装卦	12

一、安世应定卦宫.....	12
二、干支的装配.....	13
三、六亲的装配.....	13
四、六神的装配.....	14
第四章 六爻基础.....	14
第一节 六亲.....	14
一、六亲生克.....	15
二、持世.....	15
三、六亲含义.....	15
第二节 六神.....	16
第三节 诸神总论.....	17
一、用神.....	17
四、元神、忌神、仇神.....	18
第四节 历法.....	18
一、月建.....	18
二、日辰.....	19
三、太岁与时辰.....	19
第五节 爻的动静与空破.....	19
一、动爻.....	19
二、静爻.....	20
三、空.....	21
四、破.....	21
第六节 伏吟与反吟.....	22
一、伏吟.....	22
二、反吟.....	22
第五章 六爻基础应用.....	23
第一节 六爻预测如何入手.....	23
一、取用之道.....	24
二、卦的批判方法.....	25

第二节 爻的旺衰法则.....	25
一、日、月对爻的生克权	26
二、爻的动、静、生、克	27
三、空、破的应用.....	27
第三节 卦爻的刑、冲、合、墓的应用.....	28
一、刑	28
二、冲	28
三、合	28
四、墓	30
第四节 诸神论吉凶.....	30
一、元神生克论吉凶	30
二、忌神、仇神生克论吉凶	31
三、飞伏生克论吉凶	31
四、进退辩意论吉凶	31
五、反吟、伏吟论吉凶	32
六、用神旺衰论吉凶	32
第五节 游魂卦、归魂卦的应用	33
一、游魂卦	33
二、归魂卦	33
第六节 爻位在六爻预测中的应用.....	34
第七节 神煞在六爻预测中的应用.....	34
一、驿马	35
二、桃花	35
第八节 象法在预测学中重要性	35
第六章 应期法则	36
第一节 以用神为应期者	36
第二节 以元神为应期者	38
第三节 以忌神为应期者	38
第四节 卦显应期者.....	39

第七章 分门类占验简说	39
第一节 天气预测参玄机	39
有关气温的预测	46
第二节 财运的预测方法	48
第三节 生意的预测方法	53
第四节 婚姻与胎产预测	54
一、婚姻	54
二、胎产	58
第五节 考试的预测	60
第六节 工作的预测	62
第七节 出行与寻人的预测	64
一、出行	64
二、寻人	67
第八节 寻失物的预测	70
第九节 比赛预测浅参	72
第十节 疾病预测浅参	74
后记	76

序

2007年5月注册成为"周易世界"会员以来对预测越发的感兴趣起来，先是学习八字，在8月份时又开始学习六爻，开始学习六爻时，用其方法预测天气，十有三四测准，这大大提升了我学习六爻预测的信心，2007年底我整理了一些六爻方面的的基础资料，并向何生与六爻版的各位版主申请开班一事，得到了何生与诸位版主的认可，于是开贴招生，在开班期间得到了"漫步人生"与"小杉游记"两位网友的大力帮助，在这里我万分感谢。2008年初正式开班，这次开班我采纳了"漫步人生"的建议，以录音的方式为主，附以聊天软件与开贴回答问题，在这期间我在六爻预测方面的水平又有所提高，并对六爻预测以有了新的参悟，于是萌发了整理"六爻预测学基础知识"第二版的想法，意在弘扬预测学，让大家从迷信的预测思想中走到科学认识预测学的思维中来，让更多的人来了解预测学的科学性，但本人水平有限，所以只是整理了一些基础的东西，望广大易友多多批评指正。

2008.1.13（丁亥年癸丑月壬子日）

水天需·于抚顺家中

第一章 预测的起源

"预测"古称"占卜"。相传，伏羲时代出现"河图、洛书"两图，到了大禹时代，大禹从中悟出阴阳与五行之理并用于治水，后来应用于占卜，但最初的占卜是什么形式，今天我们以不得而知。现在我们能看到的占卜之法大多源于秦汉时期，六爻之法据现代考古研究最早始见于汉代应该京房所著之《易》，今人称其为《京房易》。传至明清时期达到了颠峰，这一时期出了不少这方面的书籍，如刘伯温所著《黄金策》，野鹤老人所著《增删卜易》等。

预测之法与我们共同生活了千万年，它早已融入了我们的生活之中，有很多词汇与俗语中都有体现，比如我们常说的"合气生财"这句话就能从六爻预测之法中找出根源，在六爻预测时以"子孙"代表"财源"同时他还代表"快乐"，那么我们来整合一下："一个快乐的人他拥有财的来源"。是不是这样呀 所以大家要想把预测学学好，你首先要总结生活中的东西，一切预测之法都不能脱离现实，有人说时代在变，宇宙在变，我们的理法都在变，古人留下的占卜到了今天没有用了。有了那么多的新生事物，古人没有看到过，没有听到过，所以他们留下的东西当然就没有用了。其实不然，时代在变，有新生事物出现，宇宙的表象在变，这些都是事实，但要注意一点：宇宙中的国际法没有变，阴阳，五行的理法是恒定的，她们是不会有质上有什么变化的，只是今天的我们不能很好的调整自己的思维，来参悟其中的玄机罢了。我们学预测的朋友一定要注意，我们要预测的人与事，物

都是与我们生活相关的，所以你一定要在生活中总结阴阳，五行的核心，要在生活中参悟，预测之法，这是研究预测学的唯一途径。

第二章 易

"易"就是"日、月"的合体，她代表着阴阳的平衡，一切预测学都要以"易"为基础。

本章主要讲解预测学的基础内容，这些东西不光在六爻预测中 useful，其他预测之法也是以此为基础的，只是在具体应用时有所不同。所以大家要认真对待，要学预测之法首先要掌握这些内容。

第一节 阴阳

学过《相对论》的朋友很快就能理解其中的玄妙之处，但只以《相对论》思维去理解阴阳学说，是无法达到其核心的，但在学习预测之初你无需去深究阴阳的本源，那是没有意义的，阴阳之法是宇宙之法那一个庞大的体系，就算你穷一生之精力也不一定就能全部弄懂，所以初学都只要分清常见的事、物，人的阴阳所属，并大体上了解阴阳的基本法则就可以了。日后随着学习的深入你可以自己不断的学习与参悟。

阴阳之法，天地之法则也，其性相互依存，孤阳不长，独阴不生，其相互推动，转化，不灭，你中有我，我中有你，极到而变，是为物极必反，物质不灭之理法也。

阴阳各有所表，具体在后面章节中细论。

第二节 五行

"五行"从阴阳的角度来看，其是构成宇宙的基本元素，事物的发生，发展都是五行的相互作用的结果。在这世间的万事万物都具有五行的属性，并且是同时具有五种属性，但因其五行属性的旺衰各有不同，所以就有了各自的五行所属。

五行之理其意深远，非初学都可窥视，所以只要大体上知道下面的含意与生克之理即可，以后随着你学习的深入在自己去体会其中的奥妙。

一、五行相生

（生者有如父母帮身，又如遇贵人之扶）

木生火生土生金生水生木

二、五行相克

（克者为官之约束，又如遇小人之阻）

木克土克水克火克金克木

三、五行特性

木	火	土	金	水
生发	温热	长养	清凉	寒冷
柔和	向上	生化	洁净	向下
舒展	光亮	变化	收敛	滋润
春天	夏天	四季末	秋天	冬天
东方	南方	中央	西方	北方
绿色	红色	黄色	白色	黑色
植物	光芒、火焰	山、土	金属	雪、雨、冰

五行之理大体如此，大家须熟记生克之理。

四、五行四时旺衰法则

其规律是：当令时我为旺，我生者为相，我克者为死，克我者为囚，生我为休。具体如下：

四季	旺	相	死	囚	休
春	木	火	土	金	水
夏	火	土	金	水	木
秋	金	水	木	火	土
冬	水	木	火	土	金

五、五行生灭十二宫

在这方面《增删卜易》中“卦变生克墓绝章第二十四、生旺墓绝章第又二十六及随鬼入墓章第三十”有其用法的简单论述。大家可参看此书。这十二种状态反映出事物从产生至发展到结束，然后转化出新的事物的全过程。在预测中一般只有长生、帝旺、死、墓、绝应用到吉凶当中，而其他都用做取象之法，这些到预测的高层时会有充分的体现。下面是五行的各种状态的含义，这些含义主要用在六爻预测的象法之中。

具体如下：(表 - 1)

五行	长生	沐浴	冠带	临官	帝旺	衰	病	死	墓	绝	胎	养
金	巳	午	未	申	酉	戌	亥	子	丑	寅	卯	辰
木	亥	子	丑	寅	卯	辰	巳	午	未	申	酉	戌

水、土	申	酉	戌	亥	子	丑	寅	卯	辰	巳	午	未
火	寅	卯	辰	巳	午	未	申	酉	戌	亥	子	丑

长生：其包含有出生、生长、来源、起点、帮助、依靠、靠长、哺育、源泉、根子、原始、苏醒、获救、救助、产生、寻找、得到、发生等意思。

沐浴：含有洗澡、入水、裸体、淫乱、淫褻、脱衣、恩泽、好处、有利、暴露、光秃秃、光溜、光滑、享受、坦诚、大小便、睡觉、破败、难看、无耻、滋润、照顾，薄弱点，致命处，除去防卫，不设防，无防护能力等意思。

冠带：含有穿衣、正装、和衣、打扮、包装、装饰、衣服、升级、荣誉、戴帽、入伍、遮盖、外表、表彰、嘉奖、防护、保管、获得证书等意思。

临冠：含有公家的、官府、有病、灾祸、有男人在身边、离死不远、巴结当官的、阿谀奉迎、出仕、当官、拍马屁、有官运、有地位、公务员、自力更生、自我努力、成长、快要成功、国营、危险、忧虑、发愿、许诺、变化、神出鬼没等意思。

帝旺：含有荣发、发达、得意、精神、兴奋、神气、有力、雄壮、高大、擅长、强大、辉煌、欣欣向荣、腾达、有权、极限、高潮、顶点、到头、终点、结局等意思。

衰：含有无力、软弱、衰弱、弱小、不景气、弱智、败落、力小、倒霉、退缩、没靠山、弱点、胆小、虚弱、矮小、无能、没本事、不学无术、高不成低不就、不敢反抗等意思。

病：含有疾病、病灶、瘟神、讨厌、憎恨、仇人、仇视、不足之处、缺点、欠缺、毛病、弱点、漏洞、把柄、要害、心病、腐败、问题、伤损、需要吃药、寻欢、想小孩等意思。

死：含有死亡、钻牛角尖、不灵活、不能变通、滞留、终结、完蛋、认死理、一条道走道黑、没有余地、不景气、无生气、无活力、呆板、笨拙、想不开、心胸狭窄、无退路、寂静、安静、可怕等意思。

墓：含有包容、收藏、埋藏、关闭、收拾、存放、管理、管制、属于、控制、操纵、指挥、包含、囊括、陷阱、不自由、入迷、受管束、隐藏、保护、护卫、围拦、仓库、权限、昏沉、糊涂、黑暗、不流畅、不畅通、结束、阻力、堵塞、暗昧、不明白、痴迷、想不开等意思。

绝：含有无退路、危险、绝地、绝境、悬崖、分手、断绝、背水一战、失望、心灰意冷、死心、无可救药、无能为力、无情冷酷、不通融、停止、消失、无影无踪等意思。

胎：含有怀胎、酝酿、初步打算、计划、形成、先天的、与生俱来的、天生的、本性难移、初级、勾连、牵挂、操心、想法、幼稚、弱小、年龄小、起步、胎为小墓、遗传的、命中带的、有点

想不通、反映迟钝等。

养：养主狐疑，含有出生、生长、寄托、收养、休养、疗养、休息、依靠、营养、滋养、扶助、怀疑、不放心、不踏实、心虚、操心、不安、过继、培养、养育、弱小、扶持等意思。

第三节 卦

乾、坤、震、巽、坎、离、艮、兑

一、八卦

相传古人在行事之前，先要占卜，然后把占卜的结果记下来，这种记录符号古人称为"爻"，面由爻组成的组合图形，古人称为卦。

1、"爻"：有阴"⚋"；阳"⚊"分别表述宇宙中的不同事物，天地有阴阳，万物有雄雌，数有奇偶。三爻成卦有八形，故有"八卦"之说，古人认为人为万物这灵，故可配天地，而称三才，所以每卦有三爻，上为天，下为地，中间为人。如下例：坎卦

⚊

⚋

⚋

天爻

人爻

地爻

八卦虽只有八形，但她含义丰富，可含宇宙万象，初学者只
要知其基本含义与阴阳五行所属就可以了。

2、八卦特性与含义(表 - 2)

	乾三连 ☰	坤六断 ☷	震仰盂 ☳	艮覆碗 ☶	离中虚 ☲	坎中满 ☵	兑上缺 ☱	巽下断 ☴
人	父	母	长男	长女	中女	中男	少女	少男
人体	头	腹	足	手	目	耳	口	股
脏、腑	肺、大肠	脾、胃	肝、胆	脾、胃	心、小肠	肾、膀胱	肺、大肠	肝、胆
方位 (先天)	南	北	东北	西北风	东	西	东南	西南
方位 (后天)	西北	西南	东	东南	北	南	东北	西
五行所属	金	土	木	土	火	水	金	木
卦之阴阳	阳	阴	阳	阴	阴	阳	阴	阳
自然	天	地	雷	山	火	水	泽	风

八卦的特性与含义基本如此，大家只要简单的先了解这些就可以了，以后可以随着学习的深入
在总结与体会。

二、六十四卦

"六十四卦"相传为文王根据八卦推衍而来，六爻预测就是研究六十四卦与地支的预测学。在六

爻预测中，六十四卦的排序与《周易》一书中的排序是不同的，他是依八个纯卦为首，通过爻的不断变化推行而来，故在六爻预测学中，六十四卦分八个宫，每宫的五行所属为八纯卦的五行所属。

"八纯卦"就是八卦的叠加，如六十四卦中"乾为天"卦，就是两个乾卦相叠而成。

- ▬▬▬▬▬

六爻

▬▬▬▬▬

五爻

▬▬▬▬▬

四爻

▬▬▬▬▬

三爻

▬▬▬▬▬

二爻

▬▬▬▬▬

初爻
- 八卦有三爻，六十四卦有六爻，两组八卦的不同叠加而组成六十四组卦，故称八八六十四卦。其中上面三爻为上卦，下三面三爻为下卦。

其分宫方式可参看六十四卦世应纳甲图。六十四卦中，每宫首卦为纯卦，共八个，每宫的第七卦为游魂卦，每宫第八卦为归魂卦，六十四卦共分八宫，每宫八组卦此为定数。（具体内容会在后面章节中讲述，此时大家只要知道这些都是什么就可以了。）

第四节 干支

一、天干

天干：甲、乙、丙、丁、戊、己、庚、辛、壬、癸
五行所属：木、木、火、火、土、土、金、金、水、水
阴阳所属：阳、阴、阳、阴、阳、阴、阳、阴、阳、阴

天干有十，六爻预测中只在纳六神入卦时应用，其他一般不用，有说在预测数字时应用，初学者，只要知道其五行属性与阴阳所属即可。

二、地支

子、丑、寅、卯、辰、巳、午、未、申、酉、戌、亥

六爻预测学，是一门研究地支生克关系的预测学，所以这一章是重点，大家一定要仔细学习并掌握。

1、十二地支的特性与部分对应关系（表 - 3）

地支	子	丑	寅	卯	辰	巳	午	未	申	酉	戌	亥
五行所属	水	土	木	木	土	火	火	土	金	金	土	水
阴阳所属	阳	阴	阳	阴	阳	阴	阳	阴	阳	阴	阳	阴
对应方位	北	东北		东	东南		南	西南		西	西北风	
月份	十一	十二	一	二	三	四	五	六	七	八	九	十

时辰	23-1	1-3	3-5	5-7	7-9	9-11	11-13	13-15	15-17	17-19	19-21	21-23
动物	鼠	牛	虎	兔	龙	蛇	马	羊	猴	鸡	狗	猪
四季	冬		春			夏			秋			冬

注：表中方位为后天八卦的方位；月份以节令为每月的开始，如每年的一月以立春当天为是；动物同时也是中国人的属相。

2、地支间的生克

其生克关系，以各自五行所属，然后依五行生克之理论之。

3、地支六冲

子午相冲；丑未相冲；寅申相冲；卯酉相冲；辰戌相冲；巳亥相冲。

4、地支相刑

寅刑巳、巳刑申、申刑寅；

丑、戌、未相刑；

子刑卯、卯刑子；

辰、午、酉、亥自相刑。

5、地支六合

子丑合；寅亥合；卯戌合；辰酉合；巳申合；午未合。

6、三合局

申子辰合水局；巳酉丑合金局；寅午戌合火局；亥卯未合木局。

注：以上内容最好记熟，具体用法后面章节有论述。

第三章 起卦与装卦

六爻预测学是一门，用六十四卦配以十二地支及六亲与六神的预测法门，所以起卦与装卦是六多预测学最基础的东西，希望大家一定要弄懂。有的人说：现在电脑软件这么方便，还学什么装卦呀！但本人主为一个想学习六爻预测学的人，连最基本的东西都不懂，那还说什么预测呢！

第一节 起卦

"起卦"也叫起课，其实就是我们开始摇卦。

一、摇卦

取钱三枚，放于掌心，双掌合握（中空），摇动几次，然后将抛于地上或桌面等硬物之上，如此六次，共得六爻而成一卦。

1、钱的古令之说：

有人说摇卦以乾隆钱为佳，其他不准。其实这是错误的观点，大家可以用实践去验证一下。本人认为，只要有正反面的就可以，如果你能自己做一套也不防。有的人说，摇卦要是用令钱面值一定要用一角的不能用其它面值的，其实这也是错误的，六爻预测学，在这方面是可以实例去验证的，待大家与会之后，可以自己来验证一下。


2、钱的反正与阴阳：(表 - 4)



	古钱	今钱
正反	有汉字面为正；无汉字面为反	有面值面为正，无面值面为反
阴阳	正面为阴；反面为阳	正面为阴；反面为阳

二、卦的记录

1、在起卦前首先要记录日期、时间（并排出干支），占卜人姓名（以便后期查询结果）、性别（测婚事、疾病等有用），所占之事。

2、开始摇卦，每摇一次记录一爻，记录时从下向上记，共六爻，钱之反正之阴阳取法如下：

十字一背为“少阳”记“——”或“”；

二背一字为“少阴”记“— —”或“ ”；

三字为“老阴”记“— —X”或“X”；

三背为“老阳”记“——○”或“○”。

注：前者为卦画法记录方法，后者为古法记录方法，选择依个人应用习惯，没有什么特别之处。

其中老阴、老阳为动爻，有动必有变，老阴动变少阳，老阳动变少阴。

第二节 装卦

起卦后就装卦了，所谓装卦，就是在卦的六爻上，配上干支、世应、六亲、六神。六爻预测主要主要是从这些内容中提取信息的。

一、安世应定卦宫

世、应是六爻预测中必不可少的东西，也是提取事物吉凶信息的依据之一。第卦的世、应的位置是固定不变的，六十四卦共公八宫，而每宫的首卦也就是八纯卦，六爻中称为本宫卦，其他七个卦称飞宫卦或飞宫。定世、应的规律如下，大家可以自己编一个歌诀以便记忆。

应与世隔两个爻位；本宫世爻在六爻；

注：其中相同与不相同所指是阴阳相同或不同。

只有初爻与四爻不相同，世在初爻；

只有三爻与六爻不相同时，世在二爻；

上卦与下卦三个爻阴阳全相反时，世在三爻；

只有初爻与四爻相同时，世在四爻；

只有三爻与六爻不相同时，世在五爻；

只有二爻与五爻相同时，世在四爻并为游魂卦；

只有二爻与五爻不同时，世在三爻并为归魂卦。

世应安好后就是定卦宫了，定卦宫就是以世爻的位置来定。

规律如下：

纯卦，卦宫为本卦。

世爻在内卦，卦宫为外卦；

世爻在外卦，卦宫为内卦的反卦；

归魂卦，卦宫为内卦；

以上就是安世应定卦宫的规律，大家可以自己总结歌诀以便于记忆。以上两组规律大家可以配合六十卦装配图自己研究一下。

二、干支的装配

干支的装配每卦是固定不变的，大家是要知道规律很快就能装配好干支，具体方法如下：

乾内甲子外壬午；坎内戊寅外戊申。

震内庚子外庚午；艮内丙辰外丙戌。

坤内乙未外癸丑；巽内辛丑外辛未。

离内己卯外己酉；兑内丁巳外丁亥。

古时把这种为卦装配干支的方法称为“纳甲”在实际预测时，天干不论吉凶，一般只用来判断数字，所以初学者可略去不记，只纳地支即可，每卦具从初爻纳起，根据卦之阴阳的不同，纳支也顺逆不同，阳卦顺时针纳（子、寅、辰、午、申、戌）为阳干支；阴卦逆时针纳（亥、酉、未、巳、卯、丑）为阴干支。另天干纳法每卦根据所用的歌诀内卦或外卦三爻相同，地支纳法为，内卦与外卦相冲。具体可参看六十四卦装配图。

三、六亲的装配

六亲：父母、兄弟、官鬼、妻财，子孙（其含义后面章节论述）

装配方法是根据地支与卦宫五行与各爻的纳支的生克关系推演而来如下：

生我者父母；同我者兄弟；克我者官鬼；我克者妻财；我生者子孙。卦例 - 1：

占卜人：水天需 性别：男 占事：今天我处之地的天气

公历时间：2007 年 9 月 5 日 6 时 57 分

干支： 申月 壬寅日 (旬空：辰巳)

乾宫：火天大有(归魂) 艮宫：山天大畜

六神	【本 卦】	【变 卦】
白虎	官鬼己巳火 —— 应	
螣蛇	父母己未土 — —	
勾陈	兄弟己酉金 —— O → 父母丙戌土 — —	
朱雀	父母甲辰土 —— 世	
青龙	妻财甲寅木 ——	
玄武	子孙甲子水 ——	

本卦"火天大有"为乾宫，乾五行属金，在根据金与各爻的地支五行所属，与金的生克关系推演出其六亲如上。变中的六亲配法依从本卦。

四、六神的装配

六神的装配方法，是根据摇卦当日的日干的五行来装配的。

1、六神的五行（注：六神虽有五行所属，但不参与生克）(表 - 5)

六神	青龙	朱雀	勾陈	螣蛇	白虎	玄武
五行所属	木	火	土		金	水

2、六神装配方法

根据日干的五行所属，从初爻起按上面的顺序，顺时针方向装配。具体如下：(表 - 6)

日干	甲、乙	丙、丁	戊	己	庚、辛	壬、癸
六神	青龙	朱雀	勾陈	螣蛇	白虎	玄武

第四章 六爻基础

本章主要讲述六爻预测学中要用到的基础东西与一些术语 ,大家在这里只要能知道其基本含义即可，具体用法在下一章节中论述。

第一节 六亲

根据地支的五行生克推行而来，生我者父母，克我者官鬼，同我者兄弟，我克者妻财，我生者子孙。如是五类。因兄弟在八字中有比肩与比劫之分，所以称六亲。

一、六亲生克

生克之法，不外乎五行生克，大家在具体分析卦的时候可以看地支的生克。

1、生：父母生兄弟；兄弟生子孙；子孙生妻财；妻财生官鬼；官鬼生父母。

2、克：父母克子孙；子孙克官鬼；官鬼克兄弟；兄弟克妻财；妻财克父母。

二、持世

所谓持世，就是某一六亲临世爻，即称其为持世，观卦例 - 1 中，即是父母持世。

六亲持世各有所主，但这只是提取信息的手段之一，不是吉凶论段的准确与唯一标准。

世爻是卦的中心点，是卦的灵魂，一般测自己的运气，身体，我方情况都以世爻的发展来判断。是预测的焦点，通常不宜克用神的六亲持世，也不宜旬空，月破。

应爻是与世爻相对的人或场所，事件等，也为与自己关系不亲蜜的人或是与自己对立的人以用共同发展事业的伙伴，等。

子孙持世：预测买卖，出行，烦恼等为吉，测升学，考试，官职，女子婚姻，等不吉。

兄弟持世：测买房，获奖，信件等为吉，测买卖，财运，男子婚姻等为凶。

父母持世：测升学，考试，信件，文书，契约等为吉，测子女疾病，生育等为不吉。

妻财持世：测买卖，男子婚姻，财运，失物等为吉，测长辈，父母等则不吉。

官鬼持世：测官位，升迁，调工作，女子婚姻，考试升学为吉，测兄弟安危，疾病等不吉。

三、六亲含义

取用神时要用这些，大家要注重这些内容。

父母爻：占父母即以卦中之父母爻为用神。祖父母、伯叔阿姨父母，凡在我父母之上或与我父母同辈之亲及师长妻父母，乳拜认之父母，仆占主人，皆以父母爻为用神。占天地、城池、墙垣、宅舍、屋宇、舟车、衣服、雨具、绸缎、布疋、杂货、主婚人，老人，建筑，公司，单位、楼、田、土、土地，田地，山地、坟墓、自行车、汽车、火车、船，车，飞机、布，头巾、帽子，被子，行李，纸、笔，文具，各类书，讼状，图纸，考试，师傅，老师，证件，资料，字据，合同书，手续，手续问题，还有文书有关的文章，文契，护照，文书，报告，告知，信，音信，消息等，雨，雨具，霜，雪，冰，雹，浓云重雾，雨具，病房，被褥，床，衙门及章奏、文书、文章、书馆、文契亦以父母爻为用神。物类亦多，在人通变，一切庇荫我身者是也。

官鬼爻：占功名、官府、雷霆、鬼神，妻占夫皆以官鬼爻为用神。占乱臣、贼盗、邪祟工作，升官，事业，功名，求官，官府，官方，官方人员，官位，官职，官运，官事，政府，行政部门，立法部门，官司，官讼，法律，当权人，直接能约束我的主管，上司，领导，夫，灾难，病人，疾

病。死人，鬼神、电、雷电，亦以官鬼爻为用神。物类亦多，一切拘束我身者是也。

兄弟爻：占兄弟、姐妹、族中兄弟姑姨、姐丈、妹夫及结拜弟兄，皆以兄弟爻为用神。兄弟乃同类之人，彼得志则欺凌，见财则夺，所以占财物以此有劫财之神，占谋事以此为阻隔之神，占妻妾婢仆以此为刑伤克害之神。知己好友，劫财，谋财之心，门户，胃，膀胱，饮食不纳，风云，手臂，赌博，等。占姐丈、妹夫以兄爻为用神，予属得验，占表兄弟以兄弟爻为用神而不验，还以应爻为用神。

妻财爻：占妻妾婢仆下役，凡我驱使之人皆以财爻为用神。占货财珠宝、金银、仓库、钱粮，一切使用之财物、什物器皿，爱人，妾，情人，财，钱财，资金，金银，物价，求财，买卖、财运，生意，利润，收入，工资，薪水，报酬，费用，财产，食物，粮食，五谷，货物，嫁妆，晴天，毛发，血液，眼泪，汗水，腰，肛门，佣人，随从，雇员，保姆等亦以财爻为用神。

子孙爻：占子孙，占女、女婿、侄、甥、门徒，凡在我子孙辈中皆以子孙爻为用神。占忠臣、良将、医士、医药、僧道、兵卒皆以子孙爻为用神。占六畜、禽兽亦以子孙爻为用神。凡属子女之辈者，凡腹中之胎儿，凡怀孕之事，凡生产之事，凡生儿女的问题，凡儿女，子孙，子女，义子，义女，侄子侄女，凡儿女辈的同学，儿童，少年人，学生，门徒，医生，药物，生殖器。动物类，五术者，气功爱好者，巫师，神汉，半仙，咒符，僧道，日，太阳、光明、主晴、晴天，白天、月、月亮、光明之象，星、财源。子孙为福德之神，为制鬼之神，为解忧之神，又为剥官引职之神。故谓之子孙乃是福神，诸事见之为喜，独占功名者忌之。

第二节 六神

六神各有所主，在六爻预测中，其只是提取信息的手段之一，只用来取象，不主事情发展的吉凶，大家一定要注意这一点。只用来辅助之用，它主要用来类别，归纳，事物，人和疾病的性质，特点，程度，原因的依据。六神有的古籍中称为六兽。

青龙：出身名门，高贵，富有，财帛，吉祥，酒席，走亲探友，仁义，美丽，左侧，生育，好色，色情，痛，痒等。

朱雀：文书，奖状，文件，说话，唱歌，书籍，生气，呻吟，炎症，前方，学习，教育等。

勾陈：公安，衙门，牢狱，公务员，办公室，迟钝，突出，浮肿，癌症等。

螣蛇：啰嗦，难缠，少见，惊吓，不多，臃肿，绳索，细长，侧面，不爽快，虚伪，贪婪，暗算，依附，惊恐等。

白虎：果断，心狠，威武，血，生育，右边，哭泣，手术，伤亡，医药，车祸等。

玄武：暗中，暗昧，偷盗，骗子，难以启齿，内心，淫乱，郁闷，不知不觉，阴谋，赌徒，投机，奸诈，黑色，风湿，潮湿，狡猾等。

第三节 诸神总论

一、用神

六爻预测中最先进行的的就是取用神，用神是六爻预测的核心，一切事物的吉凶与发展都围绕用神来分析、推断。所谓“用神”就是我们在卦中找出的所占问之事的代表。取用神以六亲之意来取，这是不变的规定，其他可做参考。

一、用神两现

就是在一个卦中有两个代表所占之事的六亲出现，即卦中两个用神出现时，这时要根据一定的规律来分析哪个为用神。如下，卦例 - 2

占事：我姐到现在怎么还没有到家什么原因

公历时间：2008 年 1 月 13 日 18 时 44 分

干支：丑月 壬子日 己酉时 (旬空：寅卯)

坤宫：雷天大壮（六冲）

坎宫：雷火丰

六神 【本 卦】

【变 卦】

白虎 ䷔ 兄弟庚戌土

螣蛇 ䷖ 子孙庚申金

勾陈 ䷋ 父母庚午火 世

朱雀 ䷔ 兄弟甲辰土

青龙 ䷊ 官鬼甲寅木 O → 兄弟己丑土 应

玄武 ䷗ 妻财甲子水 应

预测姐姐以兄弟爻为用神，本卦中有两个兄弟爻即为用神两现。

注：这是周易世界里的网友“5 4 3 2 1”用 QQ 问我的卦（论坛里也有），这里引用之，在这里特向其表示万分感谢。

二、用神伏藏

在取用神时如本卦中没有代表用神的六亲时，这时我们就要到本宫卦中找伏藏，此时找到的六亲称为伏神，而他所伏之爻为飞神。记录方法为伏神在本宫中所在爻位，就是本卦中的爻，将其记录在本卦的左侧备查即可。如下：卦例 - 3 某女占什么时候能结婚

公历时间：2007 年 11 月 11 日 16 时 45 分

干支：丁亥年 辛亥月 己酉日 壬申时 (旬空：寅卯)

离宫：火水未济

离宫：火风鼎

六神 伏 神 【本 卦】

【变 卦】

离为火 (离宫本宫卦)

勾陈 兄弟己巳火 —— 应

兄弟巳火 世

朱雀 子孙己未土 — —

子孙未土

青龙 妻财己酉金 ——

妻财酉金

玄武 官鬼己亥水 兄弟戊午火 — — 世 X → 妻财辛酉金 ——

官鬼亥水 应

白虎 子孙戊辰土 ——

子孙丑土

螣蛇 父母戊寅木 — —

父母卯木

分析：女占婚姻以官鬼爻为用，此卦中官鬼爻不现，既到其本宫卦，离卦中查找官鬼在三爻，故在此卦中其伏藏在三爻之下。此时官鬼称为伏神，而世爻兄弟即称为飞神。

三、进神与退神 (表 - 7)

卦中有动爻变出与自己五行相同的爻时，根据十二地支排序的不同，有进退之分，如下：

进神	亥化子	丑化辰	寅化卯	辰化未	巳化午	未化戌	申化酉	戌化丑
退神	子化亥	辰化丑	卯化寅	未化辰	午化巳	戌化未	酉化申	丑化戌

进神与退神有吉有凶，具体视占问内容与所得之卦而定。

四、元神、忌神、仇神

- 1、元神：生用神者为元神，为有利因素；
- 2、忌神：克用神者为忌神，为不利因素；
- 3、仇神：生忌神克元神者，为不利因素。

第四节 历法

在起卦前要记录日期，其目的是为取起卦日的八字。因爻的旺衰，首先要观日月对爻的作用，所以一般只用月、日的地支即可，而日的天干是用来纳六神的，年与时在六爻预测中一般不对爻起旺衰之作用，所以一般不用记录。

一、月建

即月份的地支，其取法以节令为分界线，每节的第一天为每月的第一天，如在节令当天起卦，还要分清时辰，一分钟也不能差，节令与月份对应如下：(表 - 8)

节令	立春	惊蛰	清明	立夏	芒种	小暑	立秋	白露	寒露	立冬	大雪	小寒
月份	寅	卯	辰	巳	午	未	申	酉	戌	亥	子	丑

在六爻预测中，月建可对卦中所有爻起生克权，其生克可影响爻的旺衰，但还要看其他因素的作用关系。

二、日辰

即起卦当天的干支，日干用来纳六神入卦，前面章节有述，而日支则与月建同功，对卦中所有爻都起有生克权。另外大家还要注意一点：“每天的分界线为半夜12点，而不是子时的开始23点”。一般以进入子时为第二天的开始，但我所学，为前一种方式，有兴趣的朋友可以用卦去验证一下。我没有验过，也没有在子时起过卦，所以这里只是怎么学的，就怎么写了。

日辰在六爻预测中，其与月建同功，也对卦中所有爻有生克权，其生克也可影响爻的旺衰。但也要看其他因素的作用关系。

三、太岁与时辰

1、太岁即年，很多书中有论述岁破与太岁生克用神之说。其实太岁用法主要用来判断应期。古有“岁君司一年之令，尊而不亲……”之说，所以太岁不会生克卦中之爻，而爻的旺衰只观月与日的地支对爻的生克冲合。那么太岁是不是就没有用了呢，也不是，要看太岁是否入卦，也就是卦中的用神、元神、忌神、仇神是否临太岁，如果这样我们就称其为入卦。太岁一旦入卦发动，其对其他爻就有了生克权，而这个生克也正好是我们判断应期的法则之一。要注意一点，每年的第一天为立春那一天。

2、时辰，即起卦时的时间所对应的时辰。六爻预测以月、日对爻的生克冲合为主来判断爻的旺衰，一般时辰是没有什么用的，但如果是占问急事，或一天中的应期时，我们就可以参考时辰了，其用法与日、月相同。有关应期之法在后面章节论述。

第五节 爻的动静与空破

一、动爻

卦中有老阴，老阳之爻为变化之爻，故称为动爻，其动而变化出来的爻称为变爻或化爻，因本卦（即我们摇得的卦）中动爻的变化产生的卦称为变卦，变卦中只看变爻动对本卦中的本位动爻的生克冲合墓等作用。如卦例 - 1 中所录：

乾宫：火天大有(归魂)

艮宫：山天大畜

六神

【本 卦】

【变 卦】

白虎	官鬼己巳火	—— 应	——
螣蛇	父母己未土	— —	— —
勾陈	兄弟己酉金	—— O →	父母丙戌土 — —
朱雀	父母甲辰土	—— 世	——
青龙	妻财甲寅木	——	——
玄武	子孙甲子水	——	——

此卦中为兄弟爻发动化出父母爻，而因为兄弟爻的发动也使卦发生了变化，即在本卦的基础上把发动之爻变化一下，即成了上面的变化。

1、全卦只有一爻发动时，我们称这种卦为独发卦，如上。

2、变爻生、克动爻，称动化回头生或动化回克。

3、变爻逢空、月破或日破，我们称动爻化空，化破。

4、暗动：卦中静爻临月或得月建比扶，相合，长生于月，或有动爻生助，为旺相时，被日辰冲即为暗动，暗动之爻没有变爻，也不影响卦的变化。

二、静爻

卦中的少阴、少阳之没有变化，不会发动，故称其为静爻。时下一些排盘软件把变卦中的静爻也排出来了，看上去有些乱，大家可以不看这些。以卦例-1中为例即可。

1、全卦有一爻为静爻时，我们称这种卦为独静卦。如下，卦例-4

占事：某女占想出国成否 公历时间：2007年10月23日

干支：戌月 庚寅 (旬空：午未)

乾宫：乾为天(六冲) 兑宫：地山谦

六神	伏神	【本卦】	【变卦】
螣蛇		父母壬戌土 —— 世 O →	兄弟癸酉金 — —
勾陈		兄弟壬申金 —— O →	子孙癸亥水 — — 世
朱雀		官鬼壬午火 —— O →	父母癸丑土 — —
青龙		父母甲辰土 —— 应	
玄武		妻财甲寅木 —— O →	官鬼丙午火 — — 应
白虎		子孙甲子水 —— O →	父母丙辰土 — —

2、全卦没有动爻时称为静卦，如下，卦例-5

占事：明日出行天气 公历时间：2007年8月27日 21时16分

干支： 申月 癸巳日 (旬空：午未)

震宫：地风升

六神 伏 神 【本 卦】

白虎 官鬼癸酉金 — —

螣蛇 父母癸亥水 — —

勾陈 子孙庚午火 妻财癸丑土 — — 世

朱雀 官鬼辛酉金 ———

青龙 兄弟庚寅木 父母辛亥水 ———

玄武 妻财辛丑土 — — 应

三、空

空又叫空亡或旬空。日辰的干支组合为十个天干配十二的地支，所以十日之内定有两个地支没有天干来配，这个两个没有天干相配的地支就称为空，而十日为一旬，或又有旬空之称。因每旬必从甲日干排起，而这种组合只有六组，故又有六甲旬空的说法，具体如下：(表 - 9)

六甲日										旬空
甲子	乙丑	丙寅	丁卯	戊辰	己巳	庚午	辛未	壬申	癸酉	戌、亥
甲寅	乙卯	丙辰	丁巳	戊午	己未	庚申	辛酉	壬戌	癸亥	子、丑
甲辰	乙巳	丙午	丁未	戊申	己酉	庚戌	辛亥	壬子	癸丑	寅、卯
甲午	乙未	丙申	丁酉	戊戌	己亥	庚子	辛丑	壬寅	癸卯	辰、巳
甲申	乙酉	丙戌	丁亥	戊子	己丑	庚寅	辛卯	壬辰	癸巳	午、未
甲戌	乙亥	丙子	丁丑	戊寅	己卯	庚辰	辛巳	壬午	癸未	申、酉

1、地支在指节中的位置是不变的，只要把天干配上即可，如甲寅日只要把寅配上甲即可，其他仿之

2、只查天干，顺时针推转一轮，余下的即是空亡，或逆时针推至甲，前面的两个地支既是空亡。

3、空亡是从起卦的日辰查出来的。如卦例 - 1 中其空为辰、巳。



再例：乙酉日，逆时针推到甲申日前的的是午、未故其空在午、未；庚辰日顺时针推辛巳、壬午、癸未止余下申、酉，故空在申、酉。

四、破

破法有二，一为月破，二为日破，月破者为卦中之爻被月建冲之即为月破；日破者为卦中之静爻休囚被月建克伤时，被日辰冲之为日破。如卦例 - 1 中的妻财爻即为月破。如卦例 - 2 中世爻父

母即为日破之例。

1、实破：即实际破的时间，月破之爻时下为破，但出月则不破，如遇与月破爻的地支相同的年、月、日、时、即为实破，一般用来判断应期；如卦例 - 1 中的妻财爻日辰临之即为实破。

2、合破：即所破之爻被年、月、日、时、动爻、变爻合之为合破，一般也用在应期中；

第六节 伏吟与反吟

一、伏吟

动爻变出与自己地支相同的爻称为伏吟。如下：卦例 - 6（《增删卜易》中反伏章第二十五中一例）

如申月癸巳日占父外任平安，得姤之恒：


▄▄▄▄▄▄	○ 父母戌土	父母戌土
▄▄▄▄▄▄	○ 兄弟申金	兄弟申金
▄▄▄▄▄▄	官鬼午火	应
▄▄▄▄▄▄	兄弟酉金	
▄▄▄▄▄▄	子孙亥水	
▄▄▄	▄▄▄ X 父母丑土	世

这个卦里的父母爻与兄弟爻都是伏吟的。

二、反吟

在六爻预测中应验率很高，不可忽视。其有二种情况，一为卦变反吟，二为爻变反吟，后者应验率很高。

1、卦变反吟者：《增删卜易》中如是说："卦变者，内上动而反吟，同一卦也。如乾卦变坤卦是也。……又有外卦反吟，而内卦不动者，如观之坤是也。以有内卦反吟，而外卦不动都，如巽之观是也。"依此之说可推出卦变反吟也是以爻的发动来实现的，就是说，至少要内卦或外卦的三爻都发动才能实现。而且是本卦与变卦相冲才为卦变反吟。就是先天八卦或后天八卦方位动化成对冲的方位就是卦变反吟了。如乾坤互化，离坎互化，艮兑互化，震巽互化，地风升变风地观等等。这个应验率不高大家只注意一下就行了，有关八卦方位，请参看表 - 2 也可看下图，自行分析一下。



先天八卦 图 - 2 后天八卦

2、爻变反吟者：就是卦中之爻发动，变出之爻的地支与动爻地支相冲即为爻变反吟。也有内外都反吟者，也有内反外不反，或外反内不反者。

如下：卦例 - 7（《增删卜易》中反伏章第二十五中一例）

如卯月壬申日占随官府上任，得比之井：

妻财子水 应
 兄弟戌土
 子孙申金
 X 官鬼卯木 世 子孙酉金
 X 父母巳火 妻财亥水
 兄弟未土

此例中官鬼爻与父母都是反吟。同时也是内卦爻变反吟。

第五章 六爻基础应用

前几个章节主要介绍了六爻预测学中的术语及一些基本的知识，而本章则是讲解这些基础内容是如何应用到卦中的，也就是具体的应用之法。

这一章中会有一些具体的卦例与具体的分析方法，因本人亦是初学，水平有限，所以只是抛砖引玉，有不到之处还望见谅。同时也欢迎前辈高手批评指正。在这里先谢过了。不过这里在下还要说一句 如果你要从我这资料开始学习 我建议你先把其他的书先放下 等看完我整理的东西之后，你回过头在去看那些书，然后你可以从研究角度入手，去具体的分析与验证各卦的开始、发展、结果都如何，我想你的技艺会很快提高的。

第一节 六爻预测如何入手

很多朋友学易多年，但到了实践时却不知从何处下手，基础理论讲背的滚瓜烂熟，可是拿出卦

来却不知从什么地方开始分析。其实任何一种预测学，都有其自己的入手方法，只是有些人别有用心，不想说出来罢了。

一、取用之道

在六爻预测中用神是预测的核心，一切事物的吉凶论断，都以用神为中心来分析的。所以取用神是最一开始就要做，如果这个问题你解决不了，后面的东西就没有任何意义了。但这个问题也是个难点，有的人学了一辈也不可能把所有卦的用神都取准，所以你要不断的从生活中总结道理，才能把取用神的道理弄通。其规律如下：以六亲所代表的事、物、人去取用神（[六亲代表请参看六亲含义](#)）；参考其他信息，如五行、地支、六神等；其他信息都是附属，取用神主要看六亲所主，这是规定，不可本末倒置以其他信息为主。还要注意的是世爻代表自己，如果预测自己身体、出行之事，就以世爻为用神，除此之外则以六亲所主为用，例如预测自己的身体健康问题就以世爻为用；如果预测妻子的身体健康问题就以妻财爻为用，其他仿效之。应爻为他人，所以预测与自己不相关的人，或邻居、敌人、合作的对方等一切疏远之人、事、物皆以此为用。 卦例 - 8

某女占明日见工能成否

公历时间：2007 年 11 月 22 日 17 时 38 分

干支： 亥月 庚申日 （旬空：子丑）

兑宫：雷泽归妹(归魂) 兑宫：兑为泽(六冲)

六神	【本 卦】	【变 卦】
螣蛇	父母庚戌土 — — 应	
勾陈	兄弟庚申金 — — X →	兄弟丁酉金 ———
朱雀	官鬼庚午火 ———	
青龙	父母丁丑土 — — 世	
玄武	妻财丁卯木 ———	
白虎	官鬼丁巳火 ———	

分析：找工作以官鬼爻为用，这里以初爻官鬼为用，官鬼爻巳火月破说明不成，但兄弟爻临日入卦，且发动化进神合官鬼爻为合破，说明是有人帮忙，但官太弱又变卦六冲，所以成也不久。应期当在兄弟爻不起作用时。（这卦应兄弟爻入墓。）

结果：23日没去上，24日见的老板，26日去店里并谈成，后于丑月放弃。

1、用神两现：此时取用之规律：先取动爻，因动必有因，《增删卜易》中说：“神兆机于动。”如果两爻皆动或不动，现取旬空或月破之爻，如都不空破，现看逢合之爻，如都不冲合，则取临

世或应爻者，如果从这些还不能判断出来，那就参考六神来取。这就是用神两现时的取法，但要灵活变通，如果一空一破时，也可全看，另测婚事时，如用神两现一般为对方有第三者，或是有妻事之人，或是离过婚的人等，大家要仔细体会。但要有主次之分。如卦例 - 2 与卦例 - 8 都是用神两现的例子。大家可以参考分析一下。

2、用神伏藏：用神伏藏者前章以述，这里我们来看看伏神的有用与无用。一般伏神得出为有用，伏而不出为无用。有用者如下：

①伏神得日月生者；②伏神旺相者；③伏神得飞神生者；④伏神得动爻生者；⑤飞神被日月动爻克者；⑥飞神突破休囚墓绝者。以上六种都是伏神伏而易出之象，为有用之伏神。

无用者如下：

①伏神休囚无气者；②伏神被日月冲克者；③伏神被旺相之飞神克害者；④伏神墓绝于日月飞神者；⑤伏神休囚突破，元神不现者。以上五种为伏神不易出之象，为无用之伏神。

二、卦的批判方法

起卦后找到用神，接下来就要对卦的吉凶进行批判了，也就是我们说的算卦了，那么如何算呢，从什么地方入手呢，不要急，在这之前我们还要做一些事情。就是把卦中所有用的元素找出来：①找出空、破、墓、暗动；②看卦是否六合卦、六冲卦、归魂卦、游魂卦；③定出卦、爻有否反吟、伏吟、进退之象；④观爻之合、冲、合会局、刑、克、生之理。找出以上四类元素之后，接下来就可以分析用神的旺衰，以定吉凶成败。这就是六爻卦分析的入手方法了。只要你能掌握这些东西，一般不太复杂的卦你就能判出所占之事的吉凶成败了。如要从卦中看出更细微的东西，那也要用以上这些元素去仔细分析，研其理、观其象方能成就六爻之学。

第二节 爻的旺衰法则

《增删卜易》在“四时旺相章第又十五”中有如下的论述，这是十二地支与是五行的四季旺相休囚之法，在分析爻与卦的旺衰时可做参考，但爻的旺衰，主要还是以日月与动爻等，对其的生克冲合等作用来体现的。

正月寅为月建，寅木旺，卯木次之。

二月卯当月建，卯木旺，寅木次之。

正、二月木为旺、火为相，其余金火土作休囚。

三月辰为月建辰土旺，丑未之土次之，土生金，金为相，相虽不旺，还有余气。其余为休囚。

四月巳为月建，巳火旺，午火次之。

五月午为月建，午火旺，巳火次之。

四五月火为旺，土相其余俱作休囚。

六月未为月建，未土旺，辰戌次之，土生金，金为相，火虽衰，但有余气，其余俱作休囚。

七月申为月建，申金旺，酉金次之。

八月酉为月建，酉金旺，申金次之。

七八月金旺，金生水、水为相，其余俱作休囚。

九月戌为月建，戌土旺，丑未次之，土生金，金为相，其余俱作休囚。

十月亥为月建，亥水旺、子水次之。

十一月为月建子水旺、亥水次之。

十月十一月水旺，水生木，木为相，其余俱作休囚。

十二月丑为月建，丑土旺，辰戌之土次之，土生金，金为相，水虽衰，还有余气，其余休囚。

一、日、月对爻的生克权

六爻预测中的卦中每一个爻的旺衰决定着所占之事、物、人的吉凶、成败。而爻的旺衰取决于月、日、动爻、变爻、暗动之爻作用关系。而日月在这方面的影响是最大的，日月如天，能生克卦中的所有爻，而卦中之爻却不能作用于日月。

1、月：月建掌一月之权，司三旬之令，一月三下是内当权得令。可以对卦中的所有动、静、变、伏的爻有生克权。月乃当权之帅，爻衰者，能生之，合之，比之，扶之，衰而旺之。爻旺，能克之，冲之，刑之，旺而衰之。卦中之爻与月六合为旺相，与月五行相同（称比）为旺相，临月建为旺相，被月生为旺相，长生于月为旺相；卦中之爻被月冲为月破为休囚，被月克为休囚。但这些还要看日与卦中动变之爻的作用。卦有变爻克动爻时，有建能制变爻，卦有动爻制静爻时，月建能制动爻。用神伏藏者，被飞神克压者，月建能冲克飞神，生助伏神而为有用之爻。

月建入卦临时亦为空，但不是真空，待时机一到，亦可有用。卦中之爻克日绝、日冲、日克、时需看有无他处生扶，以定旺衰。化绝、化墓、化克时怕他爻克制，如此时爻即临月也难敌。

2、日：日辰为六爻之主宰，司四时之旺相。其与月建同功，在六爻预测中非常重要，对于判断所卜问之事的吉凶起着不可缺少的作用。月建只能在本月中起作用，而日辰四时俱旺，操生杀大权。卦中之爻破月建克伤，日辰能生扶，此时为不旺不衰。日辰可对卦中所有爻都能生克冲合墓绝刑。爻旺者，日辰可生之，此时如锦上添花，爻如衰，临日辰克制，如雪上加霜。用神，宜被日辰生扶，忌神与仇神宜日辰克之，伤之，但这一切还要注意物极必反之理。卦中之爻被日辰合为绊，绊则不能对其他爻起生克作用。日辰冲爻临空即起，冲合即开。爻衰者，日能生之，合之，比之，

扶之。爻旺者，日能刑之，冲之，克之，绝之，墓之。日辰入卦，爻临之，逢月破者不破，逢冲克伤不至死。

二、爻的动、静、生、克

1、卦中有动爻时，动爻（包括暗动）对其他爻有生克权，而静爻没有生克权。动爻为动必有因，动必有所为，故动爻有生克权。《增删卜易》中述："卦有动爻，动则必变，变出之爻，能生克冲合本位之动爻，不能生克他爻，而他爻与本位之动爻，亦不能生克变爻。"这说明了一个问题，就是变爻的生克权只是对于本位动爻而言的。大家注意这一点。

2、静卦时，旺相的爻可以生克其他爻。《增删卜易》中述："盖旺相者，如有力之人也。"故可帮扶或欺凌弱者。

三、空、破的应用

1、空的应用

临空之爻若是静爻，分有用与无用。有用者：旺相之爻，有日，月，动爻扶者。无用者：休囚死绝者。前者用神临之为还为有用，后者则凶。测病时，如用神临空，还要看近病还是久病，近病者：实空、冲空之日、月病可愈；久病者则凶。卦中如有元神空而发动，冲空，实空之日、月病可愈，忌神空时，发动，忌神实空、冲空之月、日凶。忌神喜休囚空破，临静爻。飞神喜空、受克、逢冲（飞神为元神时为凶）。观上所述，旬空之爻发动或旺相亦为有用，可参与生克，有日、月、他爻生扶者，动而化空者，伏而旺相者，皆为有所气，一般不会真空，只有破又临衰地者为无气不动，伏而被克者遇空时，才为无用之爻。

旬空在六爻预测中很灵验，每卦都要查出。古人对空论述的很多，但大多没有实体的意义，其绝大多数是从用神吉凶的角度来论述的。但到了今天，我们不能只抱着古人的东西来用，不知变通之理，在六爻预测中还有象法的存现，如果要能通晓这里面的含义，你能把卦断的非常玄妙。空亡具有如下含义：虚空、不存在、失去、不安、结束、洞穴、空间、洼地等含义，大家要在生活中自己去总结，只有这样，才会把六爻卦断到细微之处。大凡空者也有用于应期之法，如应冲空、实空等，具体在应期中论述。

2、破的应用

破有月破与日破之分，但无论是哪一种，都是休囚之意，对爻来说都不是一种好的信息。破也与空一样，应期中常有应验，如冲破，出月不破之时等，具体在应期中论述。

月破之爻如临空亡、休囚静爻、入墓者其力变弱，用神临之为凶，忌神临之为吉。如果月破之爻发动，而且旺相或有生扶者，为有力可以起作用。日破之爻其功用同月破。

月破的用法，除判断爻的旺衰外，还有应期与象法的东西在里面。象法有如下的意义：破坏，去除，分离，粉碎，伤口，裂缝等诸多含意。

第三节 卦爻的刑、冲、合、墓的应用

卦中的爻无论用神、忌神还是仇神，其旺衰的论断，都是以日、月及卦中之爻间的相互作用，来分析判断的，而这此作用关系都是以地支之间的刑、冲、合、墓等来体现的。

一、刑

刑者：痛苦、受害、刑狱之事、不顺利等诸多含意。在应用时大家一定要注意，其用法一般以象法为主，而其吉凶的应用是以附和用神的旺衰来论断的，千万不以刑来论吉凶。

二、冲

冲者有散、开、动、分离、动荡、不稳定、冲突、打架、不和、挑拨等诸多含义，预测时要细查其意，职预测疾病时，如为按病，逢冲则吉，因其有把病冲散之意。如是久病，则反之。还有预测官司与生育之事喜六冲。

前章以论述过什么为冲，所以这里只论述冲的具体含义与用法。冲有五种如下：

- 1、日、月冲爻：即日辰与月建冲卦中这爻；
- 2、动、变相冲：即动爻冲卦中的其他之爻，变爻冲本位动爻；
- 3、六冲卦：即下卦的三爻与上卦的三爻以下、中、上的关系相冲，即为六冲卦；
- 4、六冲卦变六冲卦：即本卦六冲，通过爻的变化又变出六冲卦；
- 5、合卦变六冲卦：即本卦六合，通过爻的变化又变出六冲卦。

其中以六冲卦与六冲变六冲卦最凶，爻冲与日冲次之，月冲与变冲再次之。预测时大家还要细查。

三、合

- 1、六合：六合在预测生育时主难产，其余以论吉。六合者如六冲一样，也有五冲方式如下：

（1）日、月合爻：即日辰与月建合卦中这爻；但月合为旺，一般只用来判断爻的旺衰，而日合为绊，除吉凶外来有应期的法则在其中，如预测行人、或人、物走失等，用神被合逢冲之时可回。

（2）动、变相合：即动爻合他爻，变爻与本位动爻相合；

（3）六合卦：即下卦的三爻与上卦的三以下、中、上爻的顺序相合，其有主卦六合，变卦六合者两种；

（4）六冲卦变六合卦：即本卦为六冲卦，并以动爻的变化使变卦成六合卦；

(5) 六合卦变六合卦：即本卦为六合卦，并以动爻的变化使变卦成六合卦。

六合卦只有这两种情况，即爻合与卦合，卦之爻被日合为绊住，不能起其原本的作用，只有冲开之时才能起作用，也是应其他的法则之一，还有六合还有相见、相好、停留、缠绵、重叠、连接、填充、合作等意义，在预测时要细查。

2、三合局：三合局为五行的长生、帝旺与墓库的三者合会而成，三合者以局中中间地支的五行为合局的五行属性，其力量要远远大于五行单支的力量。而其用法，除生克的力量增大外，还有共同、帮助、合作、聚会、一起做等诸多含义，这些都要视预测的内容而定。而要应用好三合局，首先就要弄通，其成局条件，《增删卜易》记录如下："三合局者有四：

一卦之内，有三爻动而合局者，一也。

两爻动，一爻不动，亦成合局者二也。

有内卦初爻、三爻动，动而变出之爻成三合者，三也。

又有外四爻、六爻动、动而变出之爻成三合者四也。

然此三合者有凶有吉。"

综上所述，总结如下：

(1) 日月，动爻，变爻，暗动之爻可参加合局。

(2) 本卦中至少要有两个动爻，且中神即三合局中间那个地支（子午卯酉），必须在本卦中发动或暗动，这时可借日月来合局；

(3) 如果合局之神只有两个，又无日月来合局，这样为半合局。一般用来断应期；

(4) 变爻参加合局时，其三个地支，必须同在内卦或外卦。

有关三合局的用法，《增删卜易》中还有如下论述，体现了三合局的精妙之处。具体如下：

"但三合其局者，用神旺，则无不为吉，尤要世爻在局为美。若世爻不在局内，亦须局生世爻，始以吉断。倘局克世爻，则以凶推。至于日建月建，但有一在局中，谓之局旺，更吉。三爻若只两爻动，不为成局。须待后来之月日补凑，合成其局，谓之虚一待用。一爻明动，一爻暗动，亦作两爻动。三合局中，有一值空破者，待填实之日月成之。有一爻入墓者，待冲开之日成之。

更有当知者：如占功名，三合官局而生世者，利于我；生应者，利于他。占财，财局生世，利于我；财局生应，利于他。占出行，用神在三合之内，被合而留。占行人，用神在三合之内，被合不返。

又有内卦外卦而成三合者，须分内外。如占家宅，若居内宅，不宜外卦克内，若居外宅，须宜内卦生外。如占彼此之形者，内卦为我，外卦为他，外卦合局而生内卦者为吉，克内卦者为凶。"

这些说明了，三合局在应用时的具体分析思路与方法，大家可以自行参悟。

四、墓

古书中有述：墓者有三，日墓者一也，动墓者二也，化墓者三也。还有随鬼入墓之说，还其他一些说法，但初学者，只要知道上面这些用法就可以了。下面我们来看一下，墓的具体用法，墓者，收藏之意，控制之意，关闭、存放、终结、积蓄、隐去、消失、失去自由等诸多含义，这些还要大家在具体应用时去体会。

(1) 日墓：日辰之地支是卦中之爻的墓库之地；(有关“墓”的具体查法请参看〈表-1〉)

(2) 动墓：即卦中之动爻为其他爻的墓库之地；

(3) 化墓：即卦中动爻所化出之爻为本位动爻的墓库之地；

(4) 随鬼入墓：一般用于预测疾病，如测夫病，或占自己这病官鬼持世而入三墓者，或墓库为官鬼者，为随鬼入墓，一般主凶。如这些与用神无关时，或用神有生扶解救时主昏迷或病以入内，或暂时好转。这些都要看所测内容，与卦中的生克变化而定，不可以定式用之。

第四节 诸神论吉凶

一、元神生克论吉凶

生用神者为元神，但元神也有有用与无用之分，元神有用为吉反之为不吉。

元神有用、无用我从《增删卜易》中总结如下：

(1) 元神生用神，但要旺相，方可有用，能生用神：

元神旺相，临日、月，或有月、日、动爻生扶者皆为有用；

元神动化回头生、化进神者皆为有用；

元神长生或帝旺于日辰时，为有用；

元神与忌神同动者也为有用；

元神旺相发动者，虽临空亡或化空亡，也为有用。

(2) 元神虽现，但有不能生用神者为无用之元神：

元神休囚不动，或动宜休囚又被伤克、或逢空亡、月破、化退神者，其自顾不能，故不生用神，皆为无用；

元神休囚，动而化绝、化克、化破者不生用，为无用；

元神衰而又绝者不生用，为无用；

元神入三墓者，不生用，为无用。

二、忌神、仇神生克论吉凶

忌神与仇神为凶神，为不吉之因素，故宜休囚不动、衰绝入墓，如现而无用也为吉。

（1）无用之忌神：

忌神休囚不动，动宜休囚，被日辰、月建、动爻克制者；

忌神在卦中为静爻且临突破者；

忌神入三墓者；

忌神衰而又绝，或化退神者；忌神与元神同动者；

忌神动化绝、化破、化克者。

（2）有用之忌神：

忌神旺相，或遇日、月、动爻生扶或临日、月者，有力能克用神；

忌神动化回头生，化进神者或与仇神同动者，有力能克用神；

忌神长生或帝旺于日辰，有力能克用神；

忌神旺相发动，虽临空亡或动化空亡亦为有用，能克用神。

（3）仇神的用法参看元神与忌神的用法即可。

三、飞伏生克论吉凶

飞来生伏谓长生为吉。伏生飞者名为泄气，为不吉，伏克飞者为出暴，以吉论，飞克伏谓伤身主凶。伏神要伏而得出方能有用，无用之伏神就是伏而不得出，故为无用，虽有如无。

（1）有用之伏神：

伏神得日、月生者、旺相者、得飞神生者、得动爻生者为有用；

飞神不为元神时，被日、月动爻冲克飞神者为有用；

飞神不为元神时，飞神临空亡、月破、绝或休囚、入墓者为有用。

（2）无用之伏神：

伏神休囚无气者，或被日、月冲克者，或临空亡、月破者为无用；

伏神被旺相之飞神克制者为无用；

伏神入墓或绝于日、月、飞神者为无用。

四、进退辩意论吉凶

进退者，其吉凶祸福，有喜有忌，一般化进者为吉，化退者为凶。但这不是定律，要看具体所占之事，如在预测出行与走失人、动物或丢失之物时则不同，退者可回，进者不能回，这是因为退者有退回之意，故能回之。如果用神过于休囚，忌神即使化退亦不为吉，此中玄妙还有习者自己在

实践中不断的体会。

进神者，前进之意，如春木之荣，有源之水，久远长进之象。

退神者，消退之意，如秋之花木，渐凋零之。

进神与退神，古书中大多从吉凶与应期方面来论述，但这只是用神的基本分析方法，如果不能把进退之意，分辨清楚，你的预测水平就不能更上一层楼，这也是象法的更要性。其意如下：进神者：膨胀、成长、扩大、兴奋、远去、努力、上进、浮肿、前进等诸多含义。

退神者：退回、衰弱、倒退、后退、萎缩、返回、胆小、报废、失效、过期、退化、害怕、软弱、后悔等诸多含义。

无论进神还是退神，在应用时者要视具体的预测内容而定，此外还要参考六亲，这些都要灵活掌握，且不可死套，断卦贵在灵活，只有灵活才能提高。

五、反吟、伏吟论吉凶

这些在六爻预测中经常出现，都是不吉的素，偶有带吉之象，但是少之又少。

（1）反吟：卦中遇之，内卦反吟，则内不安，外卦反吟，则外不宁。内外反吟者，内外皆不安之象。《增删卜易》中“反伏间第二十五”有述：“如占行人，外卦反吟者，用神旺相必归，不然亦移他处。在外之人而占家宅者，内卦反吟，家庭人口不安。……”反吟者在预测时还有：反复无常、时好时坏，事情有发展不顺，徘徊、犹豫、病情反复、病难去根、回头、波动、起伏、出尔反尔，不守信誉、轮回等含义，在预测时还要细察之。

（2）伏吟：《增删卜易》中“反伏间第二十五”有述：“内卦动变伏吟，内则呻吟，外卦动变伏吟，外则不宁。诸占皆不如意，动如不动，焦恼呻吟。……总注：然伏吟而较反吟者，反吟有冲有克，用神受克，得祸不轻。……”由此可见其也多主凶兆，其意有：内部变动、内部移动、口吃、悲伤、痛心、自言自语、说胡话、啰嗦、原地踏步、说梦话等诸多含义，这些还要习者自己在预测实践中不断的推演、体会，才能使自己的预测水平不断的提高。

六、用神旺衰论吉凶

在用六爻预测时，所占之事的吉凶、成败，都是以用的旺衰来论断的，所用神的旺衰非常重要，大家一定要弄通这里的道理，用神的旺衰判断，前面已通过各方面论述过了，这里我在简单的总结一下，大体如下：一卦用神取好之后，先观用神五行与四季的关系，（这方面请参考“五行四时旺衰法则”；然后再观日月对用神的生、克、冲、合、刑等作用，接下来在看卦中动爻、暗动之爻、变爻，如为静卦则看旺相的静爻等对用神的生、克、冲、合等作用，此外还有进神与退神的因素。用神的旺衰就是通过这些因素来分析的，受生合为好，被冲克则不好，但也要注意用神不能过旺或过

衰，这就是物极必反之理。

用神宜旺相，但不是专指四季而说，临日月，或得日月动爻、变爻生扶，或长生、帝旺于日月，也为旺相。

用神化吉，凡用神或元神支化回头生扶、化长生、化帝旺、化日月同地支、化进神者为吉。

用神化凶，凡用神元神动化回头克、化绝、化墓、化空、化破、化退神者为凶。

用神的吉凶成败虽有这些因素，但大家在具体分析时，还要具体卦例具体分析，一切不可脱离阴阳与五行之理。这方面大家要注意。

用神无根，用神被日月同克者，用神月破时又被日克者，都为无根，无根之用神卦中之爻生也无用，为无用之用神，此时以凶断。还有一种也为用神无根，日或月克用神，但另一个不克也不生用神时，就要看卦中的动爻、暗动之爻，或用神动化出的爻，如为静卦则看旺相的静爻对用神的作用了，如为冲克、化退神、化绝、化墓等不利因素则也为无根之用神，大家在预测时还要注意。

第五节 游魂卦、归魂卦的应用

《增删卜易》“归魂游魂章第又二十六”中有如此之说：“古以游魂行千里，我行此事而欲久者，游魂而不能久，心无定向，迁改不常。归魂不出疆，诸事拘泥不行，与游魂卦相反而断之可也。……野鹤曰：须以用神为主，然后以此参之，若舍用神执此而断者，谬也。”从中可以看出，游魂卦与归魂卦不主吉凶，只用来取意，也就是象法，具体如下：

一、游魂卦

指的是每宫的第七卦（这方面请参看“六十四装配图”）。他的用法是附和用神来提取信息的，他不主事情的吉凶成败。他只用来取象，根据所占之事的不同，其意思也有所不同，其意一般为：分开，远去，心不在焉，移情别恋，见异思迁，不常回家，逃跑，如醉如痴，犹豫不决，精神状态不佳，发呆，生命奄奄一息，昏迷不醒等意思。在应用时大家还要注意分析。才能把断语说的精准无误。

二、归魂卦

指的是每宫的第八卦（这方面请参看“六十四装配图”）。他的用法是附和用神来提取信息的，他不主事情的吉凶成败。他只用来取象，根据所占之事的不同，其意思也有所不同，其意与游魂卦正好相反。其意一般为：精神好转，情绪稳定，植物人，向心力，回落，吸引力，本性，保守，思念，回心转意，无药可救，恢复记忆等意思。这一些都要以用神为中心，为主才能下断语，一切都要以用神为基础。

第六节 爻位在六爻预测中的应用

爻位在六爻预测中有非常重要的作用，它是判断事物性质，原因，方位，部位等主要的依据之一。在测风水，疾病，人物长相等常常用到，如果你应用的好，在配以六神，那时往往能达到如目观耳闻身临其境一般的效果。爻位的意思不止这些，还有很多，大家可以随着学习的深入自己去总结。但大家不要忘记，六爻预测是以用神为中心，来分析卦的吉凶成败的，其他都是为用神服务的，所以爻位也不例外，其用法也是附和用神来应用的。

具体如下：(表 - 10)

	人物	人体	场所	服饰
六爻	退休人员，老人，祖先，神，佛，天使.....	头，头发，面部，手，大脑...	国外，边境，远方，宗庙，墙，屋顶，邻居，祖坟.....	头巾，帽子，头饰，发卡...
五爻	主席，总理，领导，经理，上司，家长，帝王，人口...	五官，脖子，臂，胸，背，手，肺，喉，心脏，食道，气管...	道路，首都，一流大学，中心，旅店.....	外衣，文胸，围巾，眼镜，口罩，项链...
四爻	市长，厅长，处长，处理，人事领导，高中生，母亲，叔叔，婶母，舅舅.....	胸，背，乳房，心口，心脏，脾胃，肺，肾，肩膀.....	大门，窗户，厕所，大城市，省政府，高校.....	上衣，内衣，服装，胸饰.....
三爻	处长，主任，厂长，中学生，兄弟，姐妹...	腰，肚脐，腹，臀，脾胃，肝胆，肾，膀胱，子宫.....	城市，市政府，门床，卧室，过厅.....	内裤，裙子，围裙.....
二爻	科长，处长，公务员，夫妻，胎儿...	腿，膝，肛门，生殖器，膀胱，大肠，直肠，子宫，肝胆...	镇子，社区，家，房子，厨房，院子，房间，娘家...	裤子，护膝，裤头.....
初爻	民众，市民，小学生，孩子，奴隶，老百姓，职员，部下，科员，雇员等	脚，脚气，脚后跟，脚脖子，脚趾等	农村，幼儿园，水井，地基，河流，桥，邻居等	鞋，袜子等

第七节 神煞在六爻预测中的应用

古书中有很多的有关“神煞”的应用，但也有很多应用不到，有的根本就没有用，六爻预测是以五行生克为基础，来进行预测的，的不用神煞也能预测的准确无误，但本人在观看古书与今人所著的书籍时，发现有两个神煞应用比较广，那就是“桃花与驿马”，经过验证还是有用的，所以记录

如下：

一、驿马

"马"在古代为代步的工具，官方还为了方便传递信息，设有专门的休息与换马的地方，古时称其为"驿"，而驿中的马就称为"驿马"了，六爻预测正是引用了这个意思，来表示所要预测事物的意义所在，其代表：交通工具、外出、公开、移动、速度快、距离远、经商之人、四处奔走等含义。其实他也如游魂、归魂一样不主事情的吉凶，但在预测时可以从中提取出重要的意义，这样对预测会有很大的帮助，比如预测一个人是做什么的，就可以利用驿马的象来提取，他是个商人的信息。

查法：从月建和日辰上提取出来的。具体如下：(表 - 11)

日、月	寅午戌	巳酉丑	亥卯未	申子辰
驿马	申子辰	亥卯未	巳酉丑	寅午戌

二、桃花

桃花一般用来分析爱情方面的事情。所以古有桃花运，桃花劫之说。但这不完全准确，其实桃花还有一个意义，那就是说这个有桃花的人，人缘儿很好，朋友多，如果临朱雀，还说明这个能说会道。其含义：风流、好色、性感、漂亮、人缘好、淫欲等。在预测时，还有以用神并配合六神才好下定语，才不会有失误。

查法与驿马同，也是从月日上提取出来的，如下：(表 - 12)

日、月	寅午戌	巳酉丑	亥卯未	申子辰
桃花运	卯	午	子	酉

第八节 象法在预测学中重要性

《易经》用取象之法分类比对，来理解万物，而六爻预测术是从《易经》而来，所以在六爻预测术中也是有象的存在。预测时，首先我们要从理法上，去分析卦这测之事物的吉凶成败，然后才从象的角度去仔细的分析，事物的开始、发展、结果的整体过程，从而使卦技更加丰富，使断语更加精准，使效果更加惊人。理是讲六爻预测学的道理的法则，他可以使学者知道，如何入手，如何分析吉凶成败。当学者学会了这些之后，就会想从卦中看出更多的东西出来，而这些从理法上是看不出来的，这就要用到象了，她是理的细化，如卦之大象、爻位之象、六神之象、六亲之象、理中之象等诸多象法。如一个问财运的卦，你可以用理法看出他的财运好与坏，但你要看出为什么就不可能了，这就要用到象了，所以说，一个学预测的人要想学的深入，你就要注重象法的研究，这也是象在预测中的重要性。卦例 - 9

占事：今天下班到家前望花会下雨吗 公历时间：2007 年 8 月 6 日 7 时 0 分

干支： 未月 壬申日 (旬空：戌亥)

坎宫：水雷屯

乾宫：风地观

六神 伏 神

【本 卦】

【变 卦】

白虎

兄弟戊子水 — — X→ 子孙辛卯木 ———

螣蛇

官鬼戊戌土 ——— 应

勾陈

父母戊申金 — —

朱雀

妻财戊午火

官鬼庚辰土 — —

青龙

子孙庚寅木 — — 世

玄武

兄弟庚子水 ——— O→ 官鬼乙未土 — —

(结果：半阴天,就是那种，一半是晴天，但看不到太阳，一半是阴天)。其中"一半是晴天，一半是阴天"就是从卦之动爻的象看出来的。因为卦中之动爻有二，一者为初爻，二者为六爻，所以断是天的两边。这就是象在卦中的应用，这些还要大家自己，在断卦时不断的总结与学习，才能把预测水平不断的提高上去。

第六章 应期法则

所谓"应期"就是指所测之事具体发生的时间，远应年、月；近应日、时。应期有两类，一者，占前之应期，即占卜时此事以发生，而预测师从卦中断出事情所发生的时间；二者，占后之应期，即占卜时此事还未发生，而预测师从卦中断出事情所发生的时间。

应期在六爻预测中是个难点，但还是规律可寻的，这方面《增删卜易》有不少的论述，但大多分部于各章之中，不利学习研究，我在参考其他书籍后，整理了一下，大体如下：有应用神者，一也；有应元神者，二也；有应忌神者，三也；月独发、独静卦而显应期者，四也。些四者应期之规律，离不开卦爻的逢值、冲、合、空、破、进、退与独发、独静等诸多元素的参与，《增删卜易》中"各门类应期总注章第又二十六"有述："静而逢值、逢冲.....动而逢合、逢值.....太旺者，逢墓、逢冲.....衰绝者，遇生遇旺.....入三墓者，逢冲开之时....."等等。

这些还要根据所占之事由的不同灵活分析，从而才能正确判断出具体的应期，还有大家要注意一点，应期法则其理甚妙，下面整理的是常见的应期法则，不是全部，所以还要大家自己，不断的用实例的卦去，学习与总结才能体悟出其中玄妙之处。

第一节 以用神为应期者

一、用神为静爻时，以用神所临的地支代表的时间（年、月、日、时<下同>）为应期，或以冲用神的时间为应期。卦例 - 10 如下：

占事：今日的雨何时停

公历时间：2007 年 11 月 9 日 6 时 24 分

干支：亥月 丁未日 (旬空：寅卯)

乾宫：天山遯

乾宫：天地否(六合)

六神	伏 神	【本 卦】	【变 卦】
青龙		父母壬戌土 ——	
玄武		兄弟壬申金 —— 应	
白虎		官鬼壬午火 ——	
螣蛇		兄弟丙申金 —— O → 妻财乙卯木 — — 世	
勾陈		官鬼丙午火 — — 世	
朱雀		父母丙辰土 — —	

结果：辰时未停

分析：父母爻为雨，近应者只有辰时可使初爻逢值，六爻逢冲。

二、用神为动爻时，以用神代表的时间为应期，或以合用神所临地支的时间为应期。

卦例 - 11

占事：今天望花（地名，下同）天气

公历时间：2007 年 8 月 7 日 7 时

干支：未月 癸酉日 (旬空：戌亥)

兑宫：泽地萃

六神	【本 卦】
白虎	父母丁未土 — —
螣蛇	兄弟丁酉金 —— 应
勾陈	子孙丁亥水 ——
朱雀	妻财乙卯木 — —
青龙	官鬼乙巳火 — — 世
玄武	父母乙未土 — —

分析：应午时晴，是因为午未合，使墓关闭并绊住父母爻所以主晴。

结果：晴有时多云，午时晴。

三、用神太旺时，须根据占事的吉凶情况，来判断具体的应期。断其吉，一般以用神入墓时为应期，断凶时，则以生用神的时间为应期。此为物极而反之理。

四、用神休囚，遇绝时，吉凶不同其应期也不同。断其吉，以用神长生时为应期，或以元神为应期；断其凶，以用神入墓、逢冲、受克时为应期，但要注意的是，如果用神衰极，逢长生之时很有可能是凶事。

五、用神入墓，以冲墓，或冲用神之时为应期。

六、用神逢合，以冲用神，或冲合神者为应期。

七、用神月破，以用神、合用神，或以预测时的下个月为应期。

八、用神空亡，以用神，或以冲空者为应期。

九、用神动化进神，以用神为应期，或以合进神（即合变爻）者为应期。空亡，则以实空、冲空为应期，月破，则以合破，实破为应期。

十、用神动化退神，则以退神（即变爻）为应期，或以冲退神者为应期。或以合用神者为应期，如遇空亡，则以实空、冲空为应期，如遇月破，则以合破，实破为应期。

十一、用神伏藏，则以用神为应期，或以冲伏神者为应期，或以冲飞神者为应期。

十二、用神动而化空、化破时，多以变爻为应期。

第二节 以元神为应期者

一、元神发动，以元神，或合元神者为应期，元神月破、空亡时，则以实空、实破，冲空、合破之时为应期。

二、元神动而逢合，则以冲元神者，或以冲合神者为应期。

第三节 以忌神为应期者

一、忌神太旺，根据吉凶的不同，应期也有所不同。断其凶时，一般以忌神入墓时为应期，断其吉，一般以生忌神时为应期。

二、忌神发动，以忌神，或合忌神的时间为应期。

三、忌神逢合，以冲忌神或冲合神时为应期。

四、忌神空亡，则以忌神为应期，或以冲空的地支为应期。

五、用神被忌神克时，但卦应吉时，以克忌神时为应期，或冲去忌神之时为应期。

六、忌神发动化进神，以忌神为应期，或以合忌神的时间为应期。如遇空亡，则以实空、冲空为应期，月破，则以合破，实破为应期。

七、忌神发动化退神，则以退神（即变爻）所临地支为应期，或以冲退神（即变爻）者为应期，或以合退神的地支为应期。

八、忌神持世，动而化出与用神同者，多以此变爻为应期。

第四节 卦显应期者

一、独发卦，有时候以独发之爻所临的地支为应期，或以合独发之爻者为应期。

二、独静卦，有时候以独静的爻为应期。

三、卦显三合局之半局者，以三合局成时为应期。

第七章 分门类占验简说

易学是惨不进半点虚假的，一个人的理论说的在好，但不能应用到现实中，那就是没有用的东西，所以大家学习了基础的东西后，就要用具体的卦例来验证。本章中主要介绍各门类卦的分析思路与取用的方法。

第一节 天气预测参玄机

天气预测者如：雨、雪、风、霜、阴、晴、云、雷之象者；因人存于天地之间，而受其所福或受其所祸，所以对天时的预测有为重要，在者如天象之阴晴等验证迅速，故也是研究六爻预测的最好方法，所以大家一定要注意这一点。

天气预测与我们的生活，是息息相关的，如婚嫁、开业、出行等，人们在此时都想有个好天气，所以对这些方面的预测，是非常有用的。那么在预测时，我们如何取用神，以何六亲为雪、为风、为阴呢？这些在六爻预测中，都是如何具体显现的呢！古人以子孙为日月星辰，而《卜筮正宗》第二篇年时中的天时篇中有：“妻财发动八方咸仰晴光，父母兴隆，四海尽沾雨泽……”之说，虽然这些不完全正确，但可以通过这个论述推断出，古人是根据六亲生克的原理，推论出天气占卜的内容的。具体如下：

预测天气，在问卜时要加入地点的信息，因为，你要让卦知道，你要占问什么地方的天气，还有就是有动爻时多以动爻为中心点；静卦时多以世爻与旺相之爻为中心点，这些大家要以预测时一定要注意。

父母，根据季节与地域的不同各有所主：雨、雪、冰雹、根据旺衰原理还有阴与雾的意思；

兄弟，主风、云；

子孙，主晴；

妻财，有云的那种晴，但不是多云的那种；

官鬼，根据季节与地域的不同各有所主：雷电、雾、浓云。

以上这些就是六亲各自主事，在预测时还要根据用神的旺衰、地域的不同、季节的不同、卦中各爻的五行生克制化，灵活分析，才能具体判断出是什么天气。此外，最好把五行的各自所主，也参考进来，这样可以提高预测的准确率，但取用神与具体分析时，还是要以六亲为主，五行只是附和用神的一种手段而已。其各自所主，具体如下：

木：主风；

火：主晴、闪电；

土：主阴天或黑云；

金：主冰雹、雷；

水：主雨、雪、阴天。

现在我们知道了六亲与五行的各自所主，那么在具体分析卦的时候怎么入手呢？现在，我就把从古书中整理出来的内容，写出来以供大家参考，有些我以通过少量的卦例验证，但这些卦，并不能说明什么，具体的还要大家自己去从实践总结与学习。

父母：父母爻发动，或静卦时其爻旺相、暗动者，动而成合局者，是要下雨的信息；

父母爻空亡伏藏、又被害克伤，或休囚突破，静而被克时，乃是没有雨的信息；

父母爻与月建同，动化进神，同时日又为父母爻的长生之地时，是进入梅雨季节或连雨天的信息。

父母动化子孙，为阴转晴的信息，根据地域的天气现象和季节的不同，还有可能出现彩虹，日出云中、霞光万道的信息。

父母爻旺相时雨大，休囚时雨小。动化进神时，雨渐变大，化退神，雨渐变小。

应期：父母爻动而被日合者，冲开父母爻时下雨；

父母爻动而被他动爻合住者，冲开合爻时，或冲开父母爻时有雨；

父母爻动而月破时，大家可以参考应期章中，月破的应期法则来判断下雨的时间，月破之爻的地支与日辰相同时，大多当日就会有雨；

父母爻空亡伏藏、又被害克伤，如要预测何时有雨，可以根据伏神的应期法则判断。

兄弟：兄弟爻发动，或静卦时旺相、暗动者，或动而成三合局者，为有风、云的信息；

兄弟爻旺相时风大或云层厚，休囚时风小或云层薄；

兄弟爻发动化进神，风渐渐变大云层渐渐变厚。化退神，风渐渐变小或云层渐渐变薄；

因巽卦主风，故兄弟爻在巽宫发动时，旺相者为台风、强风，如与父母爻同时发动，则是暴风雨出现的信息。

应期：大家可以根据父母爻中的应期方式，参考应期章来判断。

子孙：子孙爻发动，或成三合局者，静卦其爻旺相时或暗动者，为天气晴朗的信息；

子孙爻动化进神时，为晴空万里无云。化退神，晴不能久；

应期：大家可以根据父母爻中的应期方式，参考应期章来判断。

妻财：妻财爻发动，或成三合局时，为静卦时其爻旺相或暗动者，主晴，但会有少量的云；

妻财爻动化子孙者，主晴天，此时云多为白色或淡灰色，应不属乌云；

妻财动化进神者，主晴，动化退神者，主晴不能久，乌云渐多；

妻财动化兄弟者，为晴转多云，或有风；

妻财动化官鬼者，多为晴转阴；

预测晴天，妻财发动一般为晴，但也要父母不能太旺，最宜休囚。

应期：大家可以根据父母爻中的应期方式，参考应期章来判断。

官鬼：其爻独发，根据季节与地域的不同也有所不同，有时主雨，有时主雷，在时主阴；

与妻财同动时，主晴转多云，或晴转阴；

官鬼爻动化父母者，主阴转雨；

官鬼支化子孙者，主阴转晴的信息；

因震卦主雷，故官鬼爻在震宫发动时，主雷，如与父母爻同动时，主雷雨天气；

应期：大家可以根据父母爻中的应期方式，参考应期章来判断。

天象预测的内容大体如上所述，具体的还要大家去实践。下面我例出几卦以利说明，如下：

如第八章中之卦例 - 9

占事：今天下班到家前会下雨吗

公历时间：2007 年 8 月 6 日 7 时 0 分

干支： 未月 壬申日 (旬空：戌亥)

坎宫：水雷屯

乾宫：风地观

六神 伏 神 【本 卦】

【变 卦】

白虎	兄弟戊子水 — — X → 子孙辛卯木 ———
螣蛇	官鬼戊戌土 ——— 应
勾陈	父母戊申金 — —
朱雀	妻财戊午火 官鬼庚辰土 — —
青龙	子孙庚寅木 — — 世
玄武	兄弟庚子水 ——— O → 官鬼乙未土 — — 应

分析：占雨以父母爻为用神，首先看其旺衰，观其得月生是比，断为旺，但卦不为静卦，所以只是旺还不能断有雨，还要看其是否发动，观其为静爻，又临勾陈，而勾陈有死板、不动之意，故断不会有雨。

结果：半阴天,就是那种，一半是晴天，但看不到太阳，一半是阴天，就好象天被分成了两半，云层很后。

事后分析：卦中有两兄弟爻发动，《增删卜易》等古籍中多次提到“神兆机于动”，所以，其二爻动必有因，现根据结果来分析一下：首先我们来看，两个兄弟，一个动化官鬼，一个动化子孙，因为一个是初爻，一个是六爻，这样就可以分析出来天有二象，并被分成两半；然后我们在来看初爻的变爻官鬼，与月建同，又日辰为其长生之地，故其很旺，所以云层厚，而六爻的变爻子孙，月不生，日克之，故其为弱，在这种情况下月还有墓其变爻的一层意思，大家还记得墓有收藏之意吧，所以可断看不到太阳。

以上所断还要在父母爻旺相的基础上才能推断出来,因为这是基础,因为我们起卦时间问的是雨，所以还要以这个为基础，不能弃掉本原的东西。

第六章卦例 - 11

占事：今天望花（地名，下同）天气

公历时间：2007 年 8 月 7 日 7 时

干支：未月 癸酉日（旬空：戌亥）

兑宫：泽地萃

六神	【本 卦】
白虎	父母丁未土 — —
螣蛇	兄弟丁酉金 ——— 应
勾陈	子孙丁亥水 ———
朱雀	妻财乙卯木 — —

青龙 官鬼乙巳火 — — 世

玄武 父母乙未土 — —

分析：没有具体指定测雨还是风等，所以要纵观全卦，这个卦为静卦，所以，我们首先要找，旺相之爻与暗动之爻，首先看日辰与月建全部入卦，所以卦这两组爻为旺，而三爻妻财月不克，日冲，但卦中有元神，所以为暗动，但其被日辰冲中带克，又卦中父母爻与兄弟爻旺相，所以不能以晴论之，但财临朱雀还是晴的信息，现在我们来看，财暗动初爻与六爻都是其墓库，这就有主晴的因素一会入这个墓，一会入那个墓，这是个什么象呀，因财临朱雀所以可以把其看成太阳，父母旺而不动，又为其墓库，可看成云，这不就是晴而有时多云这象吗，而应午时晴，是因为午未合，使墓关闭并绊住父母爻所以主晴。

结果：晴有时多云，午时晴。

第四章，第五节中卦例 - 5

占事：明日出行天气

公历时间：2007 年 8 月 27 日 21 时 16 分

干支： 申月 癸巳日 (旬空：午未)

震宫：地风升

六神 伏 神 【本 卦】

白虎 官鬼癸酉金 — —

螣蛇 父母癸亥水 — —

勾陈 子孙庚午火 妻财癸丑土 — — 世

朱雀 官鬼辛酉金 ———

青龙 兄弟庚寅木 父母辛亥水 ———

玄武 妻财辛丑土 — — 应

分析：纵观全卦，父母爻两现且暗动，子孙空而伏藏，但财爻旺相，并为官鬼之墓，这就好比，主晴的妻财爻控制了，主雨的父母爻的元神，所以会晴有时多云。

结果：晴有时多云

卦例 - 12

占事：明日一同事要去为母下葬，天气如何？

公历时间：2007 年 9 月 7 日 14 时 40 分

干支： 申月 甲辰日 (旬空：寅卯)

艮宫：山天大畜

艮宫：风泽中孚(游魂)

六神	伏 神	【本 卦】	【变 卦】
玄武		官鬼丙寅木 ——	
白虎		妻财丙子水 — — 应 X →	父母辛巳火 ——
螣蛇		兄弟丙戌土 — —	
勾陈	子孙丙申金	兄弟甲辰土 ——	O → 兄弟丁丑土 — —
朱雀	父母丙午火	官鬼甲寅木 —— 世	
青龙		妻财甲子水 ——	

结果：有阵雨，其哥牙痛且心情不好。

事后分析 这个卦是我想知道 而起的卦 ,但在起卦前与此同事有谈过其线生病与去世前的事，所以我起卦也是为了练手，当时只断出天气的事，并没有断出其兄牙痛之事，但断出会有点心烦。现在我们来看天气的问题，财动化父母有雨的信息，但四爻兄弟暗动，这是关键，为什么说这是关键呢，因为，三爻与五爻借月建成三合局，而四爻的兄弟暗动与三爻的兄弟相冲，这就有一个象在里面，说明这个三合局不稳定，且妻财又动而入日墓，所以是阵雨，而其兄心静不好，是因为兄弟爻动化退神，且变卦游魂之意，而牙痛之应，我会在疾病章论述。

卦例 - 13

占事：今天我所在地的天气

公历时间：2007 年 9 月 13 日 6 时 40 分

干支： 酉月 庚戌日 (旬空：寅卯)

艮宫：天泽履

六神	伏 神	【本 卦】	
螣蛇		兄弟壬戌土 ——	
勾陈	妻财丙子水	子孙壬申金 —— 世	
朱雀		父母壬午火 ——	
青龙		兄弟丁丑土 — —	
玄武		官鬼丁卯木 —— 应	
白虎		父母丁巳火 ——	

结果：卯辰时阴，巳时中出太阳，有风不太大，未时阴，后出太阳晴。

分析：子孙爻月比，日生，持世而旺，故为晴的信息，而卯、辰、未时阴是因为这三个时辰动

了子孙的元神，卯时应官鬼空而填实，辰时应冲开六爻火库，使火能克之，未时应冲三爻丑土开库收藏子孙故这几个时辰为阴，而巳时为子孙长生之地，而未时后为子孙比扶之地故而晴。风不大是因为，兄弟虽旺，但为静爻，又卦在艮宫，艮有停止之意，又填为静卦，故风不大。

卦例 - 14

占事：雨什么时候停（注：手中卦）

公历时间：2007 年 9 月 14 日 6 时 53 分

干支：酉月 辛亥日 （旬空：寅卯）

兑宫：泽水困(六合) 坎宫：地水师(归魂)

六神	伏神	【本卦】	【变卦】
螣蛇		父母丁未土 — —	
勾陈		兄弟丁酉金 ——— O →	子孙癸亥水 — —
朱雀		子孙丁亥水 ——— 应 O →	父母癸丑土 — —
青龙		官鬼戊午火 — —	
玄武		父母戊辰土 ———	
白虎		妻财戊寅木 — — 世	

结果：巳时雨停，整天阴

这个卦当时我没有看明白，更别说断对断错了，今天写出来是因为其有特别之处，因为这个卦有一个象在里面，并要思路清晰，如果你不把这两样做到，那不可能断对，这个卦还很有带表性的，就是这个卦是我在手里起的卦，就是摇完之后没有抛出去，只摊在手心里，记录后接着摇第二爻。这个样做也证明的起卦方法，不一定要按古书中说，要沐浴焚香，抛于地上的说法，六爻预测是一种信息学，一点迷信的东西也没有，只要你发了心想求测，那这个信息就存在了，这时无论是你自己还是卦师起卦都可以，还有只要你心诚，用什么钱，抛在什么地方（软物上除外）是无所谓的。

事后分析：应巳时是应三合局，之半局虚一待之，而局合之时，卦中外卦，之五爻酉与四爻变爻丑成半合局，巳时合局成，故应此时。

首先我们要看主卦六合，为什么要先看这个呢，其实分析卦，就是分析问卜者的心，问雨停就是心理想让他停下来，雨对问卜人来说是个不喜欢的东西，所以才占问其何时能停，而主卦六合说明是有利的信息，这就说明问卜人的心意有可能达到，而变卦归魂也有放心的意思在里面，但这些还要以用神为主，下面我们来看卦中的父母爻，两现，以二爻为用，因为其合月建，虽旺但被五爻合绊，而五爻动化子孙，这是雨停的信息，而四爻子孙又动化父母，这又是有雨的信息，但子孙得

月生，又临日辰，所以虽克不能伤，故雨能停，但这里又有一个卦爻的发展问题出现了，一般卦是从下向上发展，而这个确是从上向下发展，为什么呢，这个要看动爻是如何发动的了，此卦中是兄弟动化子孙，而子孙又支化父母，这就好比兄弟动化了父母，就是这个象，使整个卦发生了反向发展的变化。

有关气温的预测

这个问题，首先大家要知道，卦不能显示出具体的气温是多少度（也许是我没有发现吧），那么气温的预测是如何体现的呢，其实我们可以想想六爻发明时，是在古代，而那时，气温的冷温只不过是自身的感觉而已，这样我们就可以从这一点来入手了，古时人们用官鬼来预测气温的变化，夏天，官鬼为热，冬天，官鬼为冷。古人这样定位是有道理的，无论热与冷对于我们来说，都不是喜欢的事情，而官鬼正是这个意思。

卦例 - 15

占事：今天我处这地天气及气温

公历时间：2007 年 11 月 21 日 7 时 6 分

农历时间：丁亥年 十月十二日辰时

干支：亥月 己未日 （旬空：子丑）

离宫：山水蒙

艮宫：艮为山(六冲)

六神	伏 神	【本 卦】	【变 卦】
勾陈		父母丙寅木 ——	
朱雀		官鬼丙子水 — —	
青龙	妻财己酉金	子孙丙戌土 — — 世	
玄武		兄弟戊午火 — — X →	妻财丙申金 —— 应
白虎		子孙戊辰土 —— O →	兄弟丙午火 — —
螣蛇		父母戊寅木 — — 应	

结果：晴，有微风，辰时较冷，午时有点暖意，

分析：晴的原因很明显，子孙得日比，动化回头生，元神动来生，这都是情的信息。有风是因为子孙动化兄弟的原因，下面来看气温，以官鬼为用神，月比、日克，旺衰不定，看卦中之动爻，兄弟与子孙，都是不利官鬼的信息，所以，不会太冷，但此时为冬季，五行水有寒冷之意，所以还是会有点冷的，午时有暖意的原因是冲官鬼，且子孙旺而墓之的原因。

卦例 - 16

占事：今日我处之地天气如何（包括气温）

公历时间：2007 年 10 月 24 日 6 时 24 分

干支： 戌月 辛卯日 （旬空：午未）

乾宫：火天大有(归魂)

六神	伏 神	【本 卦】
螣蛇		官鬼己巳火 —— 应
勾陈		父母己未土 — —
朱雀		兄弟己酉金 ——
青龙		父母甲辰土 —— 世
玄武		妻财甲寅木 ——
白虎		子孙甲子水 ——

结果：气温不冷比较暖和；上午阴，午时晴，未时多云有时晴，未时尾晴；有风（南），不太大；坐在病房里能听到风声，因为窗子不严。

分析：首先来看气温，以官鬼爻来代表气温，以日月看，不旺不衰，官鬼五行为火，又卦名为火天大有，因为是秋季末，所以断暖和；天气阴晴的原因，是兄弟爻暗动与父母辰土合，与官鬼巳火有半合之象，又生子孙爻的多变而引起的，这是天气不稳定的信息。风，以兄弟为用，暗动说明有风，卦宫为乾且临朱雀，故为南风，能听到声音是因为兄弟爻临朱雀，因窗子的原因，是兄弟临四爻，四爻有窗户的意思。

卦例 - 17

占事：今日我处之地天气及气温如何

农历时间：丁亥年 十月初四日卯时

干支： 亥月 辛亥日 （旬空：寅卯）

坎宫：水雷屯

乾宫：风地观

六神	伏 神	【本 卦】	【变 卦】
螣蛇		兄弟戊子水 — — X →	子孙辛卯木 ——
勾陈		官鬼戊戌土 —— 应	
朱雀		父母戊申金 — —	
青龙	妻财戊午火	官鬼庚辰土 — —	

玄武

子孙庚寅木 — — 世

白虎

兄弟庚子水 ———— O → 官鬼乙未土 — — 应

结果：辰时出门后看天上是一边（北）晴一边（南）有浓云；后辰时中，天晴，全天有风，气温辰时不冷，午时有点冷，

分析：这个卦大家看着眼熟吧，他与卦例 - 9 一样，但因所问与起卦日子的不同也有所不同，但也有相同之处，只可惜当时我在车里，没有拍下照片，一半晴一半云，大家可以参看卦例 - 9，有风是因为，兄弟爻旺动；下面来看气温如何断，应午时冷是因为，此时冲开兄弟，并生旺官鬼爻。

第二节 财运的预测方法

"钱财"是生活中不可缺少的东西。那么有关财运的预测要注意一些什么，又如何取用神，如何提取其他方面的信息呢？

- 1、预测财运要有个时间上的范围；例：十日之内我卖书能赚多少；我一生的财运如何等等。
- 2、要指定一个来源范围；例：这次我买彩票能中奖吗；这个月我的工资是多少等等。

以上两点一定要注意，问卜时的问卜方式是很重要的，如果不具体指定问题的中心，一来是卦中所显示的信息会乱一些，二者，让卜者也无从入手。

预测财运以妻财爻为用神，如果是占自己的财运，还要看财爻与世爻的关系。具体如下：

- 1、妻财持世、妻财合世爻、冲世爻者，或世爻生妻财爻者可得财；
- 2、妻财爻克世爻者，如世爻不空破，财爻旺时，为财运自来之意，乃财易得之象；如世爻突破或财爻休囚者，为以力求财无人相助，辛苦求财之意；
- 3、妻财持世动化进神者，为财运亨通之象；
- 4、财动化进，又生合世爻或克世爻者，为财运亨通之象；
- 5、预测近期财运者，只要财爻旺相即可，但要预测长期财运者，则同时还要看其元神即子孙爻的旺衰情况，财爻与子孙同旺者为财源丰厚之象，反之为不好；
- 6、子孙动化进神，为连续得财之象，化退者，为财运日渐萎缩；
- 7、财爻持世而突破者，为坐吃山空之象，得来的财会很快消耗掉；
- 8、妻财持世，兄弟动来克之，要防破财；
- 9、兄弟临玄武发动者，为财被他人骗取之意；
- 10、官鬼临玄武发动，钱财之物被盗之象；
- 11、官鬼持世动化兄弟，是以中介者的方式得财；

- 12、兄弟动化妻财者，为借钱或合伙得之象，也有应意外之财者；
- 13、兄弟与子孙同动者，为长期得财之意；
- 14、兄弟临朱雀发动，得财不易，还要防因官讼与口舌而破财；
- 15、父母与兄弟同时发动的卦，为财运极差之象；
- 16、财运占卜，喜六合卦，忌六冲卦，最不宜反吟与伏吟；

应期：

- 1、妻财旺而入墓，应冲用神、冲墓者，或就用神墓之时；
- 2、妻财旬空，但旺相者，出空、冲空之时可得财；
- 3、财爻月破，但得生扶有气者，实破、合破之时有财可得，或过月可得财；
- 4、世爻突破，但财旺无病者，应世爻不空、不破之时得财；
- 5、应期之断，还需根据卦与问卜者所占之内容具体分析，是应日、时还是应年月。

卦例 - 18

占事：夫测得的彩号能中奖吗

公历时间：2006 年 11 月 11 日 13 时 15 分

干支： 亥月 甲辰日 (旬空：寅卯)

乾宫：火天大有(归魂) 艮宫：山天大畜

六神	伏 神	【本 卦】	【变 卦】
玄武		官鬼己巳火 —— 应	
白虎		父母己未土 — —	
螣蛇		兄弟己酉金 —— 0 → 父母丙戌土 — —	
勾陈		父母甲辰土 —— 世	
朱雀		妻财甲寅木 ——	
青龙		子孙甲子水 ——	

(结果：没中)

说明：起这个卦时我还没有学六爻，当时只是用周易里的卦、爻释来解的。现在学了六爻把它排出来，用六爻的方法一看，也是不能中奖之象，这个例子在一次证明了，起卦在人心，不是外在形式。下面的例子也是一样。

分析：以财为用，初看是可以中的，财爻虽空，但与月合为旺，兄弟虽动，但被日辰合住，不能克用神，这样看是可以中的，但仔细看，财为静爻不动，不能来生克世爻，为不能得财之象，又

兄弟动，虽时下不能克，但终有克意，所以为不中。

卦例 - 19

占事：昨晚买的彩票中了吗？

公历时间：2006 年 12 月 2 日 9 时 24 分

干支：丙戌年 己亥月 乙丑日 辛巳时 (旬空：戌亥)

乾宫：风地观

坎宫：地水师(归魂)

六神	伏 神	【本 卦】	【变 卦】
玄武		妻财辛卯木 ——— O →	兄弟癸酉金 — — 应
白虎	兄弟壬申金	官鬼辛巳火 ——— O →	子孙癸亥水 — —
螣蛇		父母辛未土 — — 世	
勾陈		妻财乙卯木 — —	
朱雀		官鬼乙巳火 — — X →	父母戊辰土 ———
青龙	子孙甲子水	父母乙未土 — — 应	

(结果：没中，但父中15元)

分析：这个卦是妻起的，其内容很有趣，为什么父亲中将了，以财爻为用，用神两现，以动爻为用，财动而入墓于世爻，为有财可得之象，财爻动化回头克，又反吟，不多之象，五爻为尊位，因为卦是妻起的所以这个爻为夫君，月破，动化回头克，又反吟为不顺之意，不能得财之象，二爻为家，官动化父母，又世爻为父母，又为财这墓库，所以是夫的父母中奖之象。

卦例 - 20

占事：连续休了三天能扣工资吗（手中起卦）

公历时间：2007 年 8 月 27 日 21 时 4 分

干支：申月 癸巳日 (旬空：午未)

巽宫：山雷颐(游魂)

巽宫：风天小畜

六神	伏 神	【本 卦】	【变 卦】
白虎		兄弟丙寅木 ———	
螣蛇	子孙辛巳火	父母丙子水 — — X →	子孙辛巳火 ———
勾陈		妻财丙戌土 — — 世	
朱雀	官鬼辛酉金	妻财庚辰土 — — X →	妻财甲辰土 ———
青龙		兄弟庚寅木 — — X →	兄弟甲寅木 ———

玄武 父母庚子水 —— 应

(结果：没扣)

说明：这又是一个手里起的卦，这个卦不但测出了没扣工资，而且测出同事们的心声，这说明起方法，也不象古人说的那样，要焚香，沐浴。

分析：以妻财为用神，两现，这里同看，以动爻为主，财得月建长生，日生为旺，三爻财动冲世爻为得之意，但三爻财伏吟，二爻兄弟伏吟，俱在内卦，说明内部有问题，兄弟动克财是有人想扣我工资之意，三爻临朱雀，为财有争执之事，但月、日、二爻兄弟成三刑之势，兄弟月破又刑，所以无力，又伏吟为反悔之象。所以没有扣。

卦例 - 21

占事：养殖蚂蚁未返款，疑而占之

公历时间：2007 年 10 月 29 日 17 时 54 分

干支：戊月 丙申日 (旬空：辰巳)

坎宫：泽火革 坤宫：泽天夬

六神	伏 神	【本 卦】	【变 卦】
青龙		官鬼丁未土 —— —	
玄武		父母丁酉金 —— —	
白虎		兄弟丁亥水 —— — 世	
螣蛇	妻财戊午火	兄弟己亥水 —— —	
勾陈		官鬼己丑土 —— — X →	子孙甲寅木 —— — 应
朱雀		子孙己卯木 —— — 应	

结果：公司破产，公家介入此事。这个卦是别人问，我摇的，这也证明了不一定要问卜人亲摇卦。

分析：以财为用，伏藏，被飞神临兄弟所克，不得日月生，临蛇有变化，二爻官鬼动化元神，临勾陈，为公家的信息，故断，公家会介入此事。但至今我还没有参出公司破产如果能从此卦中看出。

卦例 - 22

占事：我护理病号期间工资会少开吗

公历时间：2007 年 11 月 8 日 6 时 50 分

特别提示您：今天 4 时 11 分立冬

干支： 亥月 丙午日 (旬空：寅卯)

震宫：泽雷随(归魂) 兑宫：泽地萃

六神 伏 神 【本 卦】 【变 卦】

青龙 妻财丁未土 — — 应

玄武 官鬼丁酉金 ———

白虎 子孙庚午火 父母丁亥水 ———

螣蛇 妻财庚辰土 — — 世

勾陈 兄弟庚寅木 — —

朱雀 父母庚子水 ——— 0 → 妻财乙未土 — —

结果：多少有点影响，但不多。

分析：这是一个测长期财运的卦，所以看财的同时，还要看财的元神，子孙爻。用神两现，因应上财与日合，所以以此为用，子孙伏于仇神之下，不利，初爻仇神动不利，临朱雀，争论之意，动化财被日合，不克仇神，六爻财，被日合，又为静爻，这些全是不利因素，故有影响，不多，是因为妻财持世，又为六爻财的墓库，同时也是仇神墓库的原因。

卦例 - 23

占事：3D（115）能中奖吗单选

公历时间：2006 年 11 月 14 日 8 时 50 分

干支： 亥月 丁未日 (旬空：寅卯)

坤宫：泽天夬 震宫：水风井

六神 伏 神 【本 卦】 【变 卦】

青龙 兄弟丁未土 — —

玄武 子孙丁酉金 ——— 世

白虎 妻财丁亥水 ——— 0 → 子孙戊申金 — —

螣蛇 兄弟甲辰土 ———

勾陈 父母乙巳火 官鬼甲寅木 ——— 应

朱雀 妻财甲子水 ——— 0 → 兄弟辛丑土 — —

结果：没中。

分析：以财为用，两现者发动，同观之，初看财爻旺，又子孙持世，应中奖之象，但为什么不中呢？其实关键在于，两财爻都动与应合，不生合世爻，所以不中。

第三节 生意的预测方法

"生意"者，买卖之象。以财为用神，世爻为我方，应爻为对方、雇员、顾客、合作者。

预测时，须同时参看妻财与世、应的关系，综合判断，方能不失精准。

- 1、应爻生、合世爻者，为交易顺利，冲、克世爻者，为不顺或欺诈、压价之象；
- 2、世爻空亡，为自己没有主义，在交易中易出现纰漏，很有可能交易中途停止；
- 3、应爻空亡，为顾客少；问雇员者，为雇员不忠心，有欺骗老板之象；占交易者，须防对方有欺诈之意；
- 4、世应同空者，为交易中途废止，有合同者也不法完成；
- 5、世爻突破时，财爻以弱而受克者，为生意清淡，渐显萧条之象；
- 6、财旺，应来生世者，生意兴隆，员工与老板同心，顾客兴旺之象；
- 7、买者，应临玄武且克世爻者，须防假货或为伪劣产品，应上财临玄武空而生世爻者同断；
- 8、财弱，动化进神或回头生者，此时正是货时机；如化退神或回头克时，为价格下调之象；
- 9、财爻合月建者，此时价格正是高峰期，宜卖出全部货物；
- 10、财动化进神者，生意长久，财源广进，生意越做越好；化退神者，生意渐显萧条；
- 11、占生意者，喜六合卦，为长久之象；六冲卦则不吉；
- 12、占生意获得与否，以财爻的旺衰判断，有日月生扶者，又无突破者，为获大利之意；如临突破，又有兄弟来克伤者，定是损财之象；
- 13、应上兄弟临玄武且克世爻者，交易时须防诈骗，开店者，员工有贪污之事；
- 14、财爻休囚，官鬼临玄武发动时，须防盗贼至；
- 15、官鬼空亡动合应爻，须防中间人与对方合谋欺诈；
- 16、父爻（临朱雀、螣蛇）发动者、官鬼临朱雀发动，会有官讼之事发生，后者还有火灾之象；
- 17、父母动化兄弟者，为合约中有陷阱之意；
- 18、兄弟爻旺动者，为亏损、无利可得之象；
- 19、开店经营者，世爻或二爻发动，为店面搬迁之象；反吟、伏吟者，生意停停做做的不稳定，不尽如人意。

卦例 - 24

占事：今日酒能进新店吗

公历时间：2007 年 12 月 2 日 9 时 1 分

干支：亥月 庚午日 (旬空：戌亥)

乾宫：火地晋(游魂) 离宫：天水讼(游魂)

六神 伏 神 【本 卦】 【变 卦】

螣蛇 官鬼己巳火 ——

勾陈 父母己未土 — — X → 兄弟壬申金 ——

朱雀 兄弟己酉金 —— 世

青龙 妻财乙卯木 — —

玄武 官鬼乙巳火 — — X → 父母戊辰土 ——

白虎 子孙甲子水 父母乙未土 — — 应

结果：上午进一家。卖出三件。这是一个业务员问的卦，我的摇的。这个卦体现出游魂的精髓。就是四处走。

分析：以财为用，以应爻为客户，五爻与应爻同，动而墓财，为进货之象，财在三爻，五行为木（木主3数），静而不动，故断三件。游魂变游魂，四处奔走之象。

第四节 婚姻与胎产预测

一、婚姻

我们先来看婚姻方面的问题，首先是取用神，男占婚事以妻财为用；女占婚事以官鬼为用；另以世爻为自己家，以应爻为对方家。具体信息提取如下：

- 1、占婚事，用神宜旺相，生合世爻，如休囚突破或克世，生合应爻者，则不吉；
- 2、男占婚事，兄弟持世不吉，不宜应爻动而化财；
- 3、女占子孙持世不吉；不宜应爻动化官鬼；
- 4、占婚事，宜世应相合，易成，反之则不吉；
- 5、男占，世生应或用神者，为男追女，如果发动，其势更烈；反之为女方主动；
- 6、世旺，克应者，多为嫌对方，地位低、家穷等；
- 7、世应六亲相同，一般都有媒妁之言；
- 8、世应或世爻与用神之间，有动爻为忌神或生忌神者，为有人挑拨之象；
- 9、财爻临白虎，为妻管严，也有应妻不孝公婆者；
- 10、世爻入墓于财爻或应爻者，多为怕老婆；
- 11、妻财临应爻，世爻动而来生者，为入赘之象；

- 12、未婚者，用神动化进神，为对方很想处成此婚事，化退者，将来有变心之象；
- 13、世应相生合者，用神旺而持世者，为二人真心相处；如有一方旬空者，那方空，那方不真心，如都空，则各有鬼胎；
- 14、世应如有化退者，化退一方有后悔之意；
- 15、用神不宜与他爻相合，也不宜动化出与自己相同的六亲，多为婚外情之象；
- 16、占婚事，不宜财官互伏，用神亦不能伏于兄弟爻下，多为有第三者，或家室之人；
- 17、六冲卦，多主夫妻不和，六合卦，主婚姻稳定。

卦例 - 25

某女占：外面有女人喜欢夫吗

公历时间：2007 年 11 月 11 日 20 时 5 分

干支： 亥月 己酉日 (旬空：寅卯)

兑宫：地山谦

兑宫：水山寨

六神	伏 神	【本 卦】	【变 卦】
勾陈		兄弟癸酉金 — —	
朱雀		子孙癸亥水 — — 世 X →	父母戊戌土 ———
青龙		父母癸丑土 — —	
玄武		兄弟丙申金 ———	
白虎	妻财丁卯木	官鬼丙午火 — — 应	
螣蛇		父母丙辰土 — —	

说明：一朋友怀疑外面有女人喜欢自己的丈夫。起得此卦。

分析：但这卦有个问题，就是卦主是想外面有女人喜欢自己的夫，还是怕自己的夫有外遇，这才是中心思想，看卦就是看人，一定要注意，现在回来说这个卦，以官为用，妻财、兄弟、与世爻五行同的爻，与官鬼合的爻为外面的女人，现在来分析一下，先看世爻，月比日生，旺相，动化回头克，而无伤，临朱雀，居五爻，其意为心烦；再来看官爻下，伏藏一财爻这就问题，但伏神空亡，以前女友或前妻之象，居二爻，二爻为家，故断为前妻，观其临白虎，断其分手的原因是，其前妻不讲理，很厉害。断其分手还有伏神被日冲的原因，这也是应期所在，应酉年离婚，世爻动克官爻，说明卦主也有约束其夫之意，但动化回头克，其意不大，官爻没有那些与其有关的因素，断没有外遇，也没有女人欢喜欢夫。

卦例 - 26

占事：一朋友看中一女想追，问能成否

公历时间：2007 年 10 月 9 日 21 时 45 分

特别提示您：今天 1 时 43 分寒露

干支：戌月 丙子日 (旬空：申酉)

巽宫：山风蛊(归魂) 巽宫：巽为风(六冲)

六神	伏神	【本卦】	【变卦】
青龙		兄弟丙寅木 —— 应	
玄武	子孙辛巳火	父母丙子水 — — X →	子孙辛巳火 ——
白虎		妻财丙戌土 — —	
螣蛇		官鬼辛酉金 —— 世	
勾陈		父母辛亥水 ——	
朱雀		妻财辛丑土 — —	

分析：以财为用，两现以临月建者四爻妻财戌土为用，以应爻为其家，那么这个卦中都体现出什么内容呢？首先我们来看：

- 1、他要追的这个女人，戌临白虎，说明这个女人厉害；
- 2、应上为兄弟，间爻父母动化子孙，说明其女有丈夫，有结婚证，有子女，变卦为巽宫，子孙为阴，有临玄武，又主卦中五爻为阴爻，所以是个女孩；
- 3、在来看世爻，为卦主，与初爻妻财是墓的关系，间爻为父母说明也是以婚之人；
- 4、整卦内外各自成体系，互关系，又主卦归魂，变卦六冲，故断不成；
- 5、又世爻官鬼穿，五爻动为世这胎地，所以我以他说，你的鬼胎，只是空想而已。此卦中虽然用动了静爻，但只是取象，如果，失去象法的应用，这个只是平淡无奇的一卦。

卦例 - 27

占事：上卦主占那个女人对他意思吗？

公历时间：2007 年 10 月 12 日 21 时 25 分

干支：戌月 己卯日 (旬空：申酉)

坤宫：地泽临 震宫：雷风恒

六神	伏神	【本卦】	【变卦】
勾陈		子孙癸酉金 — —	
朱雀		妻财癸亥水 — — 应	

青龙 兄弟癸丑土 — — X → 父母庚午火 ———
 玄武 兄弟丁丑土 — — X → 子孙辛酉金 ——— 世
 白虎 官鬼丁卯木 ——— 世
 螣蛇 父母丁巳火 ——— O → 兄弟辛丑土 — —

分析：想追求之人，以财爻为用，有应爻其家，财爻临应，月克，日不生，卦中又有两兄动来克，虽有六爻子孙暗动，但也入墓于丑，不力来生用神，所以断没有意思。

卦例 - 28

占事：某友占"一女网友说要请他吃饭，还留下电话号码，如何

公历时间：2007 年 10 月 22 日 21 时 13 分

干支： 戌月 己丑日 (旬空：午未)

坤宫：水地比(归魂) 巽宫：风雷益

六神	伏 神	【本 卦】	【变 卦】
勾陈		妻财戊子水 — — 应 X →	官鬼辛卯木 ——— 应
朱雀		兄弟戊戌土 ———	
青龙		子孙戊申金 — —	
玄武		官鬼乙卯木 — — 世	
白虎		父母乙巳火 — —	
螣蛇		兄弟乙未土 — — X →	妻财庚子水 ———

分析：以应爻为用神，月上起世爻卯为桃花，又临玄武，说明卦主有好色之象，想去，但主卦归魂，世为官鬼，有担心之意，应临财爻动来生世，又世为桃花临玄武，说明此女有成夫妻之想法，但其动化官鬼，又是有夫之象，临勾陈又是牵连这象，初爻兄弟空亡，为官鬼之墓，动而化财，并来克应，说明好多有财的男人，都能成为此女之夫，还有就是父母爻太弱，我断其为色情服务者，告知不可与其相见，听我言，未与其见。

卦例 - 29

占事：如果我与上面提到的女子会面如何

公历时间：2007 年 10 月 22 日 21 时 32 分

干支： 戌月 己丑日 (旬空：午未)

震宫：雷水解 离宫：火水未济

六神	伏 神	【本 卦】	【变 卦】
----	-----	-------	-------

勾陈	妻财庚戌土	— —	X →	子孙己巳火	———	应
朱雀	官鬼庚申金	— —				应
青龙	子孙庚午火	———				
玄武	子孙戊午火	— —				
白虎	妻财戊辰土	———				世
螣蛇	父母庚子水	— —		兄弟戊寅木	— —	

分析：以世爻为已以应为对方，世财月破，六爻财动生应爻，为财去这象，又应上官鬼临朱雀，去了会有官讼之事发生，弄不好她是个钓鱼者。后其没有前去，世应为静，也是没有前去的意思。

二、胎产

预测胎产之事，无论是以有孕者，还是一直不孕者，都以子孙为用神，此外还要参看胎爻，即，子孙爻的五行长生十二宫之胎地。

- 1、子孙与胎爻俱旺者，为怀孕的信息，反之没有怀孕；
- 2、子孙旺相，胎爻突破者，为流产或堕胎的信息；
- 3、子孙临白虎，发动者为临盆之意，一般子孙与胎爻宜安静；
- 4、父母爻发动为不利胎儿之象，如兄弟爻同动，不利因素会轻些；
- 5、二爻为子宫的位置，子孙临青龙或勾陈，且旺相居此位者，怀孕之象；
- 6、子孙化官鬼或化父母回头克者，多为胎儿死亡或先天不足之意；
- 7、子孙逢合或卦为六合者，为难产之意，六冲卦，或子孙被他爻所冲，为顺利生产之象；

卦例 - 30

某男占妻是否流产

公历时间：2007 年 8 月 28 日 7 时 55 分

干支：申月 甲午日 (旬空：辰巳)

坎宫：地水师(归魂) 坤宫：水天需(游魂)

六神	伏神	【本卦】	【变卦】
玄武		父母癸酉金 — — 应	
白虎		兄弟癸亥水 — — X →	官鬼戊戌土 ———
螣蛇		官鬼癸丑土 — —	
勾陈		妻财戊午火 — — 世 X →	官鬼甲辰土 ———
朱雀		官鬼戊辰土 ———	

青龙 子孙戊寅木 — — X → 兄弟甲子水 ——— 应

结果：流产。

分析：以子孙为用，子孙月破，化爻被日辰冲开不能生，五爻兄弟化回头克，主卦归魂，变卦游魂，妻爻居三爻子宫化空、化鬼，元神也化鬼，说明子孙魂已归去，所以断流产。

卦例 - 31

某女占：现在这个子月能怀孕吗

公历时间：2007 年 12 月 26 日 21 时 4 分

干支：子月 甲午日 (旬空：辰巳)

兑宫：泽地萃

六神 伏 神 【本 卦】

玄武 父母丁未土 — —

白虎 兄弟丁酉金 ——— 应

螣蛇 子孙丁亥水 ———

勾陈 妻财乙卯木 — —

朱雀 官鬼乙巳火 — — 世

青龙 父母乙未土 — —

结果：怀孕。

分析：以子孙为用，参看胎爻（近世爻之未土），子孙与胎爻旺相，初爻临青龙，妻爻居三爻临勾陈，这些都是怀孕的信息，所以断能怀孕。

卦例 - 32

某女占：胎儿如何

公历时间：2008 年 1 月 3 日 21 时 43 分

干支：子月 壬寅日 (旬空：辰巳)

离宫：风水涣 乾宫：山地剥

六神 伏 神 【本 卦】 【变 卦】

白虎 父母辛卯木 ———

螣蛇 兄弟辛巳火 ——— 世 O → 官鬼丙子水 — — 世

勾陈 妻财己酉金 子孙辛未土 — —

朱雀 官鬼己亥水 兄弟戊午火 — —

青龙 子孙戊辰土 —— 应 O → 兄弟乙巳火 — — 应

玄武 父母戊寅木 — —

结果：医院查正常，只是有点小。

分析：以子孙为用，参看胎爻，二爻子孙空亡但动墓四爻子孙，临青龙、勾陈为有孕这意，但元神在卦中动化回头克，所以还是会有些问题，另胎爻午火月破，虽有休囚，但也不吉，时下医院查虽正常，但我断不吉，应在午月，等待中……

第五节 考试的预测

预测考试以官鬼与父母爻为用神，官鬼为名次，父母为成绩与通知书。具体如下：

- 1、官鬼与父母爻两旺者，考试成绩很好；
- 2、父母休囚，但官鬼旺动，也能考好；
- 3、父母持世化官者，成绩满意，官化进神者，学习成绩越来越好；
- 4、官鬼、父母爻成三局者，考试一路通关；
- 5、官临青龙动而生合世爻者，升学之象；
- 6、青龙、白虎同动者，能考第一名；
- 7、子孙持世，或在卦中发动，有落选之象；
- 8、官鬼或父母、世爻，突破者，如若休囚必然落榜；
- 9、子孙与财爻同动者，学习成绩不佳；
- 10、财爻在卦中发动，自费上学，或为侥幸者。

卦例 - 33

占卜人/摇卦人：外甥女/本人 性别：女 占事：考试能进前 80 名吗？

公历时间：2006 年 12 月 10 日 12 时 24 分

干支：子月 癸酉日 (旬空：戌亥)

巽宫：山风蛊(归魂) 乾宫：火天大有(归魂)

六神 伏 神 【本 卦】 【变 卦】

白虎 兄弟丙寅木 —— 应

螣蛇 子孙辛巳火 父母丙子水 — —

勾陈 妻财丙戌土 — — X → 官鬼己酉金 ——

朱雀 官鬼辛酉金 —— 世

青龙 父母辛亥水 ——

玄武 妻财辛丑土 — — X → 父母甲子水 ——

(结果：年部 50, 班 20 名) 以官爻为用，这卦也是以前用周易预测时起的。

分析：以官鬼为名次，临日而持世，又动爻来生，本变卦都是归魂，也就是放心这意，说明名次不错。

卦例 - 34

占事：某人占测评考试 3 套题我会考那一套

公历时间：2007 年 10 月 11 日 20 时 40 分

干支：戌月 戊寅日 (旬空：申酉)

艮宫：山火贲(六合) 艮宫：山泽损

六神 伏 神 【本 卦】 【变 卦】

朱雀 官鬼丙寅木 ——

青龙 妻财丙子水 — —

玄武 兄弟丙戌土 — — 应

白虎 子孙丙申金 妻财己亥水 —— O → 兄弟丁丑土 — — 世

螣蛇 父母丙午火 兄弟己丑土 — — X → 官鬼丁卯木 ——

勾陈 官鬼己卯木 —— 世

(结果：考第二套)

说明书：这是一朋友单位测评时出了三套题，起了卦后让我来看，当时不能断准只一种感觉是出第二套，结果蒙对了。

分析：以官鬼为用，持世在初爻，木主 3 数，二爻动化出与世爻同者，又父母伏于其下，父母也有文书之意，临螣蛇者也应此说，断出第二套。另官鬼旺相，父母也不虽休囚，主卦六合，断可以考好。

卦例 - 35

某女占考试能过吗

公历时间：2007 年 12 月 30 日 17 时 6 分

干支：子月 戊戌日 (旬空：辰巳)

兑宫：雷山小过(游魂) 离宫：火山旅(六合)

六神 伏 神 【本 卦】 【变 卦】

朱雀 父母庚戌土 — — X → 官鬼己巳火 ————
 青龙 兄弟庚申金 — —
 玄武 子孙丁亥水 官鬼庚午火 ———— 世
 白虎 兄弟丙申金 ————
 螣蛇 妻财丁卯木 官鬼丙午火 — —
 勾陈 父母丙辰土 — — 应

结果：过了13分（当时断错，见官爻月破，父母动而墓之，断不能过）

分析：以官鬼与父母为用，主卦游魂，卦主担心不过，变卦六合，主吉，官鬼虽月破，但父母临日，动化回头生，临朱雀，为通知书，所以过关。

第六节 工作的预测

预测工作以官鬼为用神，以父母为所在公司，以妻财为工资，月建为上司，日辰为同事，如有考试可参看有关考试的预测。具体信息的提取如下：

- 1、官鬼临青龙、朱雀，生合世爻为吉；同时子孙临日月，或子孙发动，为工作不顺之意；
- 2、日月为官鬼，生合世爻，得上司赏识之象；
- 3、官鬼居五爻，工作比较重要或为领导；
- 4、官鬼化进神，有限公司升迁之喜，工作顺利之意；化退神者，有失去工作之忧；
- 5、官来克世，工作压力大，不顺心，不得上司关照；
- 6、子孙不宜发动，为就职难，或失去工作之意；
- 7、占变动者，以世爻为当下环境，应爻为要去的地方；
- 8、占升职者，宜官鬼持世旺相，生合世爻；克世且空破者不吉之象；
- 9、官爻旺相，工作易找，休囚者难寻；
- 10、官爻与父母两现，多有兼职之事发生；
- 11、父母旺相，公司大，休囚公司小，妻财弱且父母克者，单位不景气之象；
- 12、妻财旺生世爻者，工资高，兄弟发动，有降工资之事发生；
- 13、六冲卦与游魂卦（官爻、父母发动者）为工作多有变动，不安定之象；
- 14、六合卦，工作相对稳定。

卦例 - 36

占事：今天我会做什么工作（所有，酉时之前）

公历时间：2007 年 9 月 13 日 6 时 40 分

干支：酉月 庚戌日 (旬空：寅卯)

兑宫：泽地萃

巽宫：天雷无妄(六冲)

六神	伏 神	【本 卦】	【变 卦】
螣蛇		父母丁未土 — — X →	父母壬戌土 ———
勾陈		兄弟丁酉金 ——— 应	
朱雀		子孙丁亥水 ———	
青龙		妻财乙卯木 — —	
玄武		官鬼乙巳火 — — 世	
白虎		父母乙未土 — — X →	子孙庚子水 ——— 应

结果：辰时未至库中摆弹簧（累），巳时未收工。

分析：应辰时未，其时就是巳时者，是因为，以官鬼为用，临世爻，应用神之地支者是也。

卦例 - 37

某女占去商场找工作成否

公历时间：2006 年 11 月 11 日 13 时 25 分

干支：亥月 甲辰日 (旬空：寅卯)

兑宫：雷泽归妹(归魂)

兑宫：兑为泽(六冲)

六神	伏 神	【本 卦】	【变 卦】
玄武		父母庚戌土 — — 应	
白虎		兄弟庚申金 — — X →	兄弟丁酉金 ———
螣蛇	子孙丁亥水	官鬼庚午火 ———	
勾陈		父母丁丑土 — — 世	
朱雀		妻财丁卯木 ———	
青龙		官鬼丁巳火 ———	

分析：以官巳火为用（官两现以月破之爻为用），卦变六冲不吉，又兄弟动化进神，来合官巳火不生世爻，又父母为公司应为要去的地方，所以六爻成为商场，暗动墓官爻并与世相刑为不用人之象。（结果：不招人）

卦例 - 38

某男占：其上司的官职会在亥月下台吗

公历时间：2007 年 11 月 8 日 6 时 50 分

特别提示您：今天 4 时 11 分立冬

干支：亥月 丙午日 (旬空：寅卯)

坤宫：地雷复(六合) 巽宫：山雷颐(游魂)

六神	伏神	【本卦】	【变卦】
青龙		子孙癸酉金 — — X →	官鬼丙寅木 ———
玄武		妻财癸亥水 — —	
白虎		兄弟癸丑土 — — 应	
螣蛇		兄弟庚辰土 — —	
勾陈	父母乙巳火	官鬼庚寅木 — —	
朱雀		妻财庚子水 ——— 世	

结果：后大班长变小班长。日子不清

分析：以官为用，合月为旺，但空亡，又忌神动来克之，但初爻子水暗动，可通关，但到丑月合住子水，忌神又来克之，不吉，但忌神动化用神，说明还有官职，又主卦六合，也是吉象，但变卦游魂，说明不是有变动之象。

第七节 出行与寻人的预测

一、出行

外出之时，首要之事是人身的安全，然后还要考虑其他一些事情，如要办的事能成否，要见的人能见到否等。那么以什么为用神呢？如果是测自己外出，则以世爻为用神；如果是测其他人外出，则视其六亲的关系而定，如占父母外出，就以父母为用神，占兄弟外出以兄弟为用神，占同事以应爻为用神，应爻为目的地，妻财为旅费、财物，父母为行李、交通工具，一般以用神的旺衰为判断外出之人的吉凶，此外还要看应爻与卦中动爻对用神的影响，一般生合用神者为吉，反之为凶。

- 1、子孙持世，用神得日月生扶最吉，子孙在卦旺动也吉；
- 2、用神空亡，在外寂寞，化退者，中途而返；
- 3、用神动而被合，为有事牵绊不能立即动身，如只是测应期，一般为冲开用神之时；
- 4、应爻空亡，至目的地之后，人难见，事难成，自心寂寞；
- 5、用神动克应，外出吉利；
- 6、财动生合用神，外出有进财这喜，临桃花、玄武、青龙者为艳遇，

- 7、子孙临青龙动而合世爻者，一般为外出有人请酒；
- 8、官爻临应动来克世，外出有病灾临身；
- 9、兄弟临玄武且为应爻者，防骗子近身；
- 10、用神弱而入墓，不宜出门，不然有，住院或拘留之事发生；
- 11、用神临五爻被克，或五爻动来克用神者，如临白虎、父母、官鬼时须防车祸；
- 12、父母克用神时，多为中途被车所阴，或被行李所累，如五行为水多为淋雨之象；
- 13、卦中官鬼不宜发动，如动于五爻，一路不顺；
- 14、六冲卦，多动之象，旅行不安稳，六合卦，外出平稳，万事顺心；
- 15、归魂卦，因事去不成，或心中恋家不愿外出，游魂卦，外出心切，在外的不想回家；
- 16、用神安静，被日或他爻冲者，为被迫或有人邀请；
- 17、兄弟临朱雀，外出防口舌，不克用神，或用神空亡者，与己无关；
- 18、妻财突破或被日月克伤，为破财，为财所困之象。

卦例 - 39

占事：去雅安走成否(当时想的只是自己能不能去上)

公历时间：2007 年 9 月 22 日 7 时 27 分

干支：酉月 己未日 (旬空：子丑)

离宫：火水未济

离宫：火风鼎

六神	伏 神	【本 卦】	【变 卦】
勾陈		兄弟己巳火 ——— 应	
朱雀		子孙己未土 — —	
青龙		妻财己酉金 ———	
玄武	官鬼己亥水	兄弟戊午火 — — 世 X →	妻财辛酉金 ———
白虎		子孙戊辰土 ———	
螣蛇		父母戊寅木 — —	

(结果：28 日走，10 月 7 日回，出行当日因修路绕路而行)

分析：以世爻为用，发动，与应比合，有外出之象有，化财为与妻同去，但世爻与日合，而日辰入卦于五爻，为衰地，又兄弟持世，说明路上有不顺之事。

卦例 - 40

占事：明日峨眉山游玩如何

公历时间：2007 年 10 月 2 日 19 时 27 分

干支：酉月 己巳日 (旬空：戌亥)

巽宫：山雷颐(游魂) 坎宫：水火既济

六神	伏神	【本卦】	【变卦】
勾陈		兄弟丙寅木 —— O →	父母戊子水 — — 应
朱雀	子孙辛巳火	父母丙子水 — — X →	妻财戊戌土 ——
青龙		妻财丙戌土 — — 世	
玄武	官鬼辛酉金	妻财庚辰土 — — X →	父母己亥水 —— 世
白虎		兄弟庚寅木 — —	
螣蛇		父母庚子水 —— 应	

结果：起早出发，山顶不冷，下山时到上山索道处冷（半山腰），走到万年寺处与导游分手，去生态猴区，累，下山后返成都。

分析：主卦游魂，四处走，世爻临妻，与妻子同行，官鬼不上卦，不冷，但临月为旺伏于三爻，所以半山腰冷，父母为导游，动化回头克，在五爻，不会一起走到底之象，子孙伏于此处是去看动物之象，与日辰同为旺，临朱雀，有争吵，很闹，兄弟临勾陈旺，为腿脚累之意，动化出父母与初爻同，为做车返回之意，勾陈也有返回之意。

卦例 - 41

占事：父外出方向顺序如何 备注：父出题，我加自己意念而占之。

公历时间：2007 年 11 月 5 日 17 时 33 分

干支：戌月 癸卯日 (旬空：辰巳)

巽宫：山风蛊(归魂) 坎宫：地水师(归魂)

六神	伏神	【本卦】	【变卦】
白虎		兄弟丙寅木 —— 应 O →	官鬼癸酉金 — — 应
螣蛇	子孙辛巳火	父母丙子水 — —	
勾陈		妻财丙戌土 — —	
朱雀		官鬼辛酉金 —— 世 O →	子孙戊午火 — — 世
青龙		父母辛亥水 ——	
玄武		妻财辛丑土 — —	

结果：顺序东→北→西→南回家。

分析：以父母为用，两现，以二爻为用，与六爻合，为起点，所以先去了东方（有目的地），父母爻两现，从二爻发展到五爻，五爻为路，所以断又向北行但没有目的地，因二爻与六爻合，而六爻动化酉，为又去了西方（有目的地），三与六变爻同，动化午，为向南行，而这个酉居世爻，所以是回家之象，另归魂变归魂，也是走了一圈之意。

卦例 - 42

占事：今天与妻去中华寺吉凶如何

公历时间：2007 年 11 月 10 日 10 时 24 分

干支：亥月 戊申日 （旬空：寅卯）

离宫：风水涣

离宫：山水蒙

六神	伏 神	【本 卦】	【变 卦】
朱雀		父母辛卯木 ——	
青龙		兄弟辛巳火 —— 世 O →	官鬼丙子水 — —
玄武	妻财己酉金	子孙辛未土 — —	
白虎	官鬼己亥水	兄弟戊午火 — —	
螣蛇		子孙戊辰土 —— 应	
勾陈		父母戊寅木 — —	

结果：11:15 在山门前遇父，当时父欲返回，做公交车去人不多，很顺利，左脚踝有点胀痛，不太舒服

分析：以世爻为用，兄弟持世月破，动化回头克，但元神寅暗动来生，不算弱，但是还有问题，兄弟为手足，青龙足痛，初爻暗动，被日冲克，临勾陈，但其与月合，所以断为胀痛，父母来生世爻，也是与父相见之意，世应这间的爻，也就是间爻，为伴侣，其二爻弱，所以断人少。

二、寻人

以六亲所主来取用神，用神宜旺相，休囚不吉，如只占应期，也可不看用神的旺衰情况。

- 1、用神静而居应爻，为人在他乡，无归心；
- 2、用神静而生世，人回来的晚；
- 3、用神静而克世，人回来的快，发动者，更快；
- 4、世克用神，用神旺相可回，休囚者一般不会回来；
- 5、日辰克用神，近日回不来；
- 6、用神暗动，有人催回之象，也有应日破者；

- 7、用神动于三、四爻者，人将至；
- 8、用神居五爻动而生合世爻，或克世者，人已在回家的路上；
- 9、用神动来生合世爻，同时又有应爻，日辰来合，或动而化合者，为被挽留或被其他之事牵绊，不能回之象，一般应在冲开之时能回；
- 10、用神不为父母者，动化鬼爻，在外病即凶；
- 11、世爻空亡，人回来的快，但用神同空，一般就回不来了；
- 12、用神伏藏，宜飞神空亡，日月及他动爻冲克飞神；
- 13、用神临日、静而与日辰合或入日墓者，为当日回家之象；
- 14、用神动化出日辰，或日辰入卦动化出用神，为当日回家之象；
- 15、用神临螣蛇，且空亡时，为人在外地处于不安之状；
- 16、飞神为官爻，临白虎，在外这人不顺心，一般应病灾，或被打；
- 17、飞神为兄弟临玄武者，人在外有丢失财物，或贪恋美色、赌博之象，不愿马上回来；
- 18、子孙为飞神者，沉溺于酒食之中，或被晚辈所留，不能立即回家；
- 19、父母为飞神者，一般为留在长辈之处，或宾馆中，因手续之事不能马上回来之象；
- 20、用神伏于财爻之下，是因钱财之事，女人之事或被女人挽留不能马上回来之象；
- 21、用神空亡处死绝之地时，休囚被克，在外凶多吉少；
- 22、财爻伏藏，或空亡，在外没有钱花，如兄弟动，临玄武，为钱财被盗之象；
- 23、如占女子外出，用神与官鬼合，有被拐骗或多灾多难之象，只时也应私奔等私通之事；
- 24、父母发动，为有消息之象，如临朱雀更验之；
- 25、反吟、伏吟，在外之人四处奔波，内心不安之象；
- 26、归魂卦有回归之意，游魂无回归之心；
- 27、用神在世爻、内卦者，人在近处，在外卦、六爻为远处。

卦例 - 43

妻占：妈妈在家吗

公历时间：2006 年 12 月 1 日 13 时 24 分

干支： 亥月 甲子日 （旬空：戌亥）

坤宫：地泽临

兑宫：雷泽归妹(归魂)

六神 伏 神

【本 卦】

【变 卦】

玄武

子孙癸酉金 — —

白虎	妻财癸亥水 — — 应
螣蛇	兄弟癸丑土 — — X → 父母庚午火 ———
勾陈	兄弟丁丑土 — —
朱雀	官鬼丁卯木 ——— 世
青龙	父母丁巳火 ———

(结果：娘家妈在家，而婆婆出去了)这个卦也是我还没有学六爻时与妻在家用周易来预测而起的卦，现在用六爻的方法一样可以看出其端倪。

分析：初爻父母静而弱，故娘家妈不会出去，而五爻动化出用神，这说明，父母已在路上之意，那么这是怎么回事呢？结果一看，婆婆出去了。

卦例 - 44

性别：男 占事：我姐到现在怎么还没有到家世什么原因

公历时间：2008 年 1 月 13 日 18 时 44 分

干支：丑月 壬子日 (旬空：寅卯)

坤宫：雷天大壮（六冲）

坎宫：雷火丰

六神 【本 卦】

【变 卦】

白虎	■ ■ ■ ■ ■ ■	兄弟庚戌土
螣蛇	■ ■ ■ ■ ■ ■	子孙庚申金
勾陈	■ ■ ■ ■ ■ ■	父母庚午火 世
朱雀	■ ■ ■ ■ ■ ■	兄弟甲辰土
青龙	■ ■ ■ ■ ■ ■	官鬼甲寅木 O → ■ ■ ■ ■ ■ ■ 兄弟己丑土 应
玄武	■ ■ ■ ■ ■ ■	妻财甲子水 应

说明：一网友起的卦，说明其姐，从他这回自己家之后一直没有到家，急而占之。

断语：如果有姐夫了，就是因为姐夫的事，如果没有就是有点小毛病，不过你们快见面了

回复：有姐夫了，今天早上我姐帮我换宿舍，回去时要带点东西，按理应该是半小时就能到，因为他没带手机，所以现在一直没有消息，我打电话给我姐夫说还没有到。

断语：不会有太大问题的。

回复：(太平洋 19:00:35) 我刚接到电话，已到家了，是车子坐错了。

这是当时在 QQ 上的对话（有编辑）。

事后分析：以兄弟辰为用，卦中有用神，但动爻又化出用神，这说明，兄弟还在外面，但卦中

用神居三爻，三爻为门户，说明以到家门，但其是静爻，所以还能马上到家，应戌时者是冲动用神。

第八节 寻失物的预测

占失物的用神取舍不太好把握，这要预测师对六亲所主有很好的理解，才能做到万无一失，举例如下：占钱，贵重物品等，以财爻为用；占证书，信件车等，以父母为用.....

1、子孙持世，世爻临蛇，游魂卦，为自己忘记把失物放哪了，归魂卦失物在家中，有时应离有不远之处；

2、占财物者，子孙发动，财旺者，失物可回；

3、用神在内卦，化入空亡者，乃是家里或内部人所为；

4、用神旺相生世、克世，失物可回；用伏，飞空亡或逢冲，失物可回；

5、占失物的所在地，一般以用神地支和卦宫来判断，伏藏时应飞神的六亲或卦宫；

6、官鬼动化妻财，失物易找；

7、卦显失物者，如官鬼持世或临月建者，为熟人所做；

8、官鬼两现，为团伙所做；

9、官鬼空亡时，用临应爻，为自己把东西借出，而忘记了；

10、用神为父母时，也要结合财爻旺衰来判断失物可找回否；

11、用神居外卦，为失物以到远方这象，或应自己在外丢失；

12、用神安静易找，发动难寻，用神旺而克事，可回，突破世克用神者，失物难回；

13、用神伏藏或入墓，为失物多在容器之内，或仓库之中；

14、因子孙为警察之象，故子孙在卦中发动盗贼易捕；

15、官鬼动化进神，贼以远去，化退神者，其还会回来，合财者，会多次作案；

16、寻目击者，以动爻综合判断。

卦例 - 45

占事：电话线在什么地方

公历时间：2006 年 12 月 2 日 7 时 24 分

干支：亥月 乙丑日 (旬空：戌亥)

乾宫：火天大有(归魂) 艮宫：火泽睽

六神 伏 神 【本 卦】 【变 卦】

玄武 官鬼己巳火 —— 应

白虎	父母己未土 — —
螣蛇	兄弟己酉金 ———
勾陈	父母甲辰土 ——— 世 O → 父母丁丑土 — —
朱雀	妻财甲寅木 ———
青龙	子孙甲子水 ———

结果：在中间屋里酒吧车中找到一个，但不是当初要找的那根。这个卦也是没有学六爻时起的卦，现在用六爻的方法来看一样可以看出来。

分析：以财为用，与月建合，为旺，静居二爻，可找到，六爻父母暗动墓财爻，父母主车，为在车内之意，三爻父母持世动化退神，找回来之意，主卦归魂也是找回之意。

卦例 - 46

占事：小龟不见了能找回来吗

公历时间：2007 年 9 月 16 日 7 时 25 分

干支：酉月 癸丑日 (旬空：寅卯)

坎宫：水火既济

坤宫：泽天夬

六神	伏 神	【本 卦】	【变 卦】
白虎		兄弟戊子水 — — 应	
螣蛇		官鬼戊戌土 ———	
勾陈		父母戊申金 — — X → 兄弟丁亥水 ———	
朱雀	妻财戊午火	兄弟己亥水 ——— 世	
青龙		官鬼己丑土 — — X → 子孙甲寅木 ——— 应	
玄武		子孙己卯木 ———	

(结果：没有找到)

分析：占动物，以子孙为用，月破，不得日生，卦中仇神与忌神同动，故找不回来了。

卦例 - 47

占事：要买的书什么时候能到

公历时间：2007 年 11 月 21 日 7 时 8 分

干支：丁亥月 己未日 (旬空：子丑)

艮宫：山泽损

艮宫：风泽中孚(游魂)

六神	伏 神	【本 卦】	【变 卦】
----	-----	-------	-------

勾陈	官鬼丙寅木	——	应
朱雀	妻财丙子水	— —	X → 父母辛巳火 ——
青龙	兄弟丙戌土	— —	
玄武	子孙丙申金	兄弟丁丑土	— — 世
白虎	官鬼丁卯木	——	
螣蛇	父母丁巳火	——	

结果：我要的书没有，但书早就来了，因为电话号码写错所以没有联系上，后24日（戌日是）取到。而我是26日（子日）又去的。

说明：这是我在一书摊听老板说有几本六爻方面的好书要来了，可我去了好几趟也没有来，于是回家起了一卦。但当时算错了。也是功夫不到家，思路也没对。

分析：（事后）以父母为用，月破，不得日生，卦中忌神动，是没有我要的书之象，忌神临朱雀动化出用神，且是父母爻，电话定错的意思，兄弟暗动与动爻妻财合，是书以到的意思，而暗动，又临玄武，也是没有发现的意思。

第九节 比赛预测浅参

比赛的预测，可以参六爻预测的玄机，有兴趣者可多占之，但本人对比赛之事不感兴趣，在这方面，实属空白，比赛预测的卦例我没有，自己也没有起过这方面的卦，这里就只能借几个卦说说了，以利简单的介绍一下取用的方法，大家自己回去试试，如果不对，那你就自己研究一下吧。下面第一卦引用于“周易世界”中的六爻第13其联赛。

一般以世爻为我方或自己喜欢的一方，以应爻为对方，而以双方的旺衰来测结果，一般为旺胜衰，这时六亲在预测就不是很重要的因素了，但如果占卜者想知道更多的信息，或到了高层预测时，六亲又各有所主，那时测出的结果会更具体，理细微，如：父母为场地，官鬼代表名次、裁判，兄弟为阻力，六亲的含义也会依比赛的内容不同，有所不同，比如预测多人或多组比赛时，是以官鬼来判断名次的，旺为榜上有名，反之则无。

卦例 - 48

占事：篮球比赛能赢吗？以世为用。（反馈：赢了）

干支：丙戌年 丙申月 甲午日 癸酉时（辰巳空）

离宫：天火同人（归魂） 乾宫：天地否（六合）

六神 伏 神 【本 卦】 【变 卦】

玄武	子孙壬戌土	——	应		
白虎	妻财壬申金	——			
螣蛇	兄弟壬午火	——			
勾陈	官鬼己亥水	——	世 O →	父母乙卯木	— — 世
朱雀	子孙己丑土	— —			
青龙	父母己卯木	——	O →	子孙乙未土	— —

事后分析：世为我方，应为对方，官鬼持世，得月生，初爻动，克应爻，所以赢了。

卦例 - 49

网友"踏雪寻梅"占足球比赛，我方如何。

干支：辛未年 丙申月 乙卯日 空亡：子丑

艮宫：风山渐 (归魂) 兑宫：雷山小过 (游魂)

六神	伏神	本 卦	变 卦
玄武	官鬼卯木	■■■■■■	应 O → 兄弟戌土 ■■ ■■
白虎	妻财子水	父母巳火 ■■■■■■	O → 子孙申金 ■■ ■■
螣蛇	兄弟未土	■■ ■■	X → 父母午火 ■■■■■■ 世
勾陈	子孙申金	■■■■■■	世
朱雀	父母午火	■■ ■■	
青龙	兄弟辰土	■■ ■■	

结果：我方胜（占足球比赛）结果 4：2

事后分析：世为我方，应为对方，世临月，应临日，旺衰不明，而应爻所在的上卦皆动，且被合，而世爻所在下卦全不动，不动安逸之象，这样已经可以断我方胜了，但比值没有分析出来。

卦例 - 50

网友"踏雪寻梅"占足球比赛，（占国奥队--朝鲜，足球比赛客场）。

干支：申月 乙丑日 日空亡：戌亥

坎宫：坎为水 (六冲) 兑宫：泽水困 (六合)

六神	伏神	本 卦	变 卦
玄武	兄弟子水	■■ ■■	世
白虎	官鬼戌土	■■■■■■	
螣蛇	父母申金	■■ ■■	X → 兄弟亥水 ■■■■■■ 应

勾陈	妻财午火	▬▬	▬▬	应
朱雀	官鬼辰土	▬▬▬▬▬		
青龙	子孙寅木	▬▬	▬▬	

结果：1:1 平

事后分析：世为国奥，应为朝鲜，世爻月生日克，旺衰不明，看卦中动爻，元神动而入日墓，无力生用神，这样一来，世与应的旺衰差不多，但世克应，可是日合住世爻，所以不能克，且世爻与应皆为静爻，这样一来只有看动爻的意思了，《增删卜易》：“神兆机于动”观动爻为元神，化出用神，卦为六合，所以为平局。

第十节 疾病预测浅参

人食五谷，必有病痛之事发生，现代医学在发达，也不可能把所有的疾病消灭，所以疾病的预测，还是有研究价值的。疾病的预测，如果你要在这方面有所发展，我建议你学一下中医，因为一个外行人，是不可能完全预测准确，诸如病症、起因、治疗之法、风水化解等一系列事情的。下面我们来看，预测疾病是如何提取信息的。

古人在这方面是以官鬼为病，根据所占之人的不同，以六亲所主来取用神，自占以世爻为用，占父母者，以父母为用，余推之。其他信息如，子孙为医药，财为饮食，父母为寿命，兄弟为助力，但是不很精准，于是我观各书总结如下：以卦为人身，卦中病爻为病，以六亲、卦宫、五行、卦爻、六神综合来判断病症等信息。此外疾病的预测，还有远近之说，具体时间当以一季为准。

- 1、用神旺相为宜，但不能过旺；
- 2、用神休囚无要，没有半点生气者不吉；
- 3、忌神发动不吉，如元神同动者无妨；
- 4、用神化进为宜，化加回头生为宜，忌神化退神，化回头克为宜；
- 5、卦有反吟、伏吟不吉祥；
- 6、用神入墓于官鬼不吉，自占时，鬼爻持世，休囚入墓也不吉，《增删卜易》言为“随鬼入墓”；
- 7、用神休囚，化鬼者凶；
- 8、久病，用神空亡，用神被冲，主卦六冲，变卦六冲者为凶；六合为吉，谓合留命主；
- 9、近病，用神临空，化空，者为吉，遇合或卦为六合则不吉，谓合病入内；
- 10、命主的吉凶主要以用神旺衰来判断，如须测病症所在，则要看，卦宫、六亲之五行、爻位、六神等来具体分析；

11、卦宫与五行所主请参看表 - 2，另，巽宫还有中风之象，震宫还主神经，坤主皮肉，坎主高血压，离主血液，艮主鼻子等。

卦例 - 51

占事：同事（女）之病如何？（是我自己想知道，而起的卦）

公历时间：2007 年 8 月 30 日 13 时 27 分

干支：申月 丙申日 （旬空：辰巳）

坎宫：泽火革

乾宫：天风姤

六神	伏 神	【本 卦】	【变 卦】
青龙		官鬼丁未土 — — X →	官鬼壬戌土 ———
玄武		父母丁酉金 ———	
白虎		兄弟丁亥水 ——— 世	
螣蛇	妻财戊午火	兄弟己亥水 ———	
勾陈		官鬼己丑土 — — X →	兄弟辛亥水 ———
朱雀		子孙己卯木 ——— 应 O →	官鬼辛丑土 — — 世

结果：在本市医院查出肾病，至省会一家医学院复查说有瘤，须把肾切掉，后到北京把瘤切除，后听说其另外一肾也有病。

分析：（事后）以应爻为用，日月同克，临朱雀有炎症，病在日月，卦中父母与日月同五行为忌神，二爻鬼墓之，又为仇神，病在此处，临勾陈，为瘤，但其化出元神，故还有救，忌神临玄武，其墓鬼爻在二爻化了水，为肾病之意，六爻动，化进神，临青龙为疼痛之意，与二爻冲。

卦例 - 52

占事：我护理的同事今天能换药吗

公历时间：2007 年 11 月 22 日 6 时 55 分

干支：亥月 庚申日 （旬空：子丑）

离宫：风水涣

巽宫：山风蛊(归魂)

六神	伏 神	【本 卦】	【变 卦】
螣蛇		父母辛卯木 ———	
勾陈		兄弟辛巳火 ——— 世 O →	官鬼丙子水 — —
朱雀	妻财己酉金	子孙辛未土 — —	
青龙	官鬼己亥水	兄弟戊午火 — — X →	妻财辛酉金 ——— 世



玄武 子孙戊辰土 —— 应

白虎 父母戊寅木 — —

结果：没有换。

分析：以子孙为医药，两现具为静爻，而近世爻者又被三爻动而合住，所以没有换。

卦例 - 53

某男占：姐突然胸腹痛，吉凶。

2008 年 2 月 9 日 22 时 45 分

干支：寅月 己卯日 日空亡：申酉

坤宫：地泽临

艮宫：山泽损

六神	伏神	本 卦	变 卦
勾陈	子孙酉金	▬▬ ▬▬	X → 官鬼寅木 ▬▬▬▬▬ 应
朱雀	妻财亥水	▬▬ ▬▬	应
青龙	兄弟丑土	▬▬ ▬▬	
玄武	兄弟丑土	▬▬ ▬▬	
白虎	官鬼卯木	▬▬▬▬▬	世
螣蛇	父母巳火	▬▬▬▬▬	

结果：至医院查，胆结石

分析：以兄弟为用，两现同观，日月同克，忌神又是官鬼为木，肝胆之症，六爻子孙化忌神，入墓于用神，主卦与变卦五行皆为土，子孙金有石之象，断为胆结石，两墓者，有两颗，一临青龙主大，一临玄武主小。

后记

预测之学，博大精深，哲理玄奥，小弟不才，整理过程中，参阅了一些古书，同时也参考了一些现代人写的书，这里沉表感谢，对错与否，还望识之士指证。

水天需--于抚顺家中

2008 - 3 - 4