

Análisis de ventas de la cadena de tiendas SuperStore USA

Ventas
\$2.30 mill.

Porcentaje Ventas
100.00 %

Ganancias
\$286.39 mil

Margen ganancia
12.47 %

Productos
38 mil

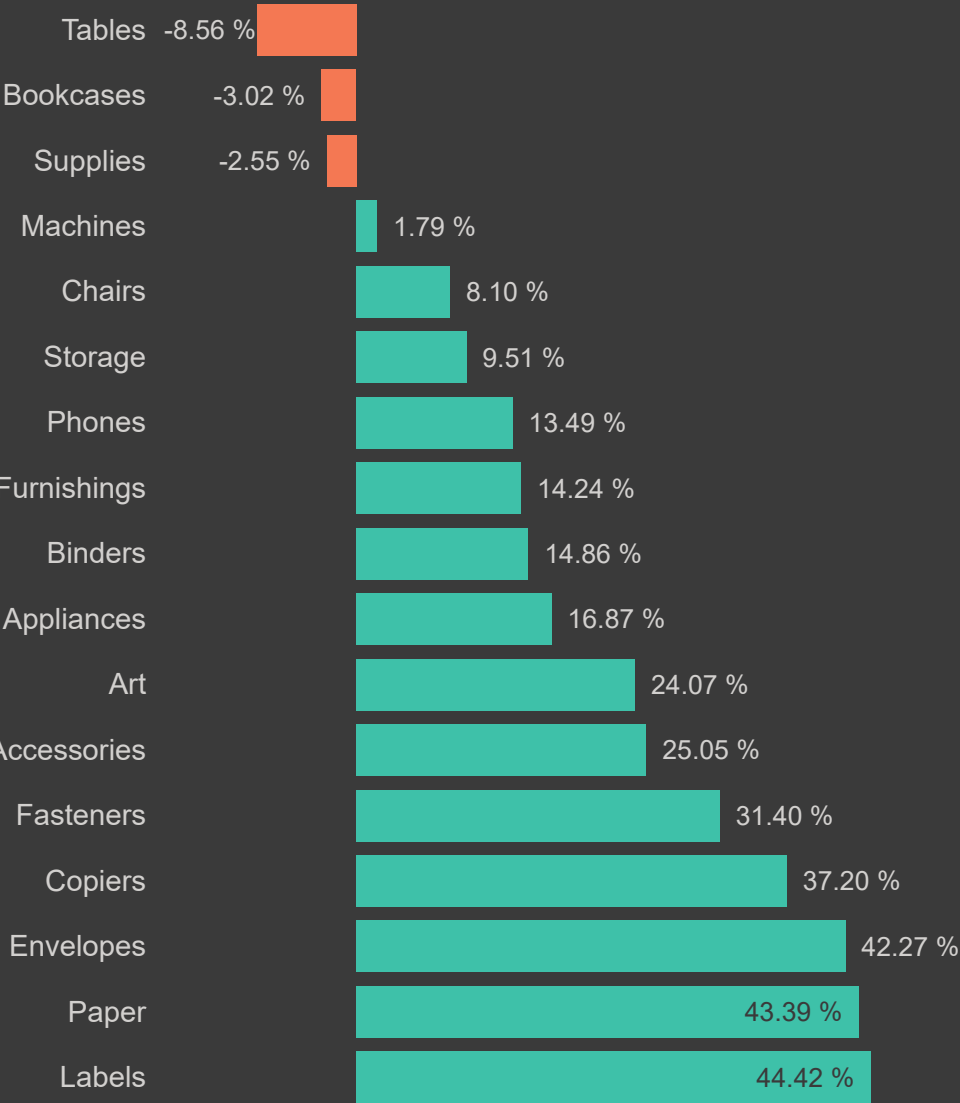
Categorías

Furniture

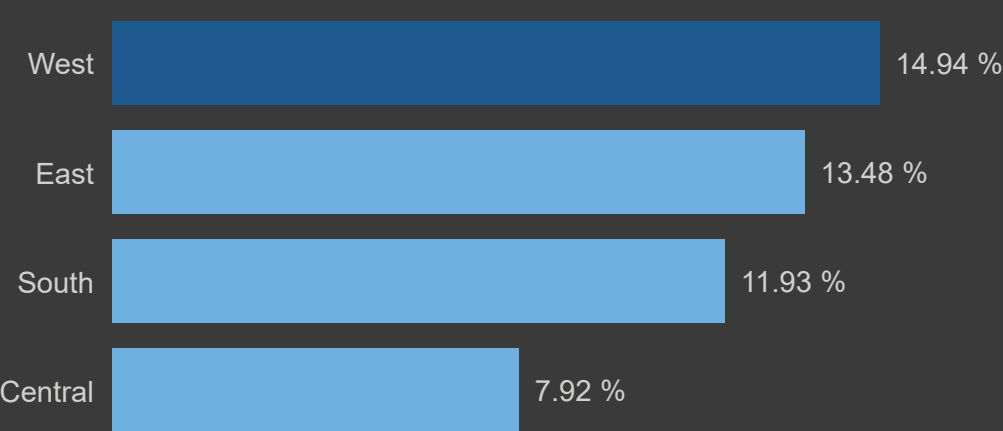
Office...

Technology

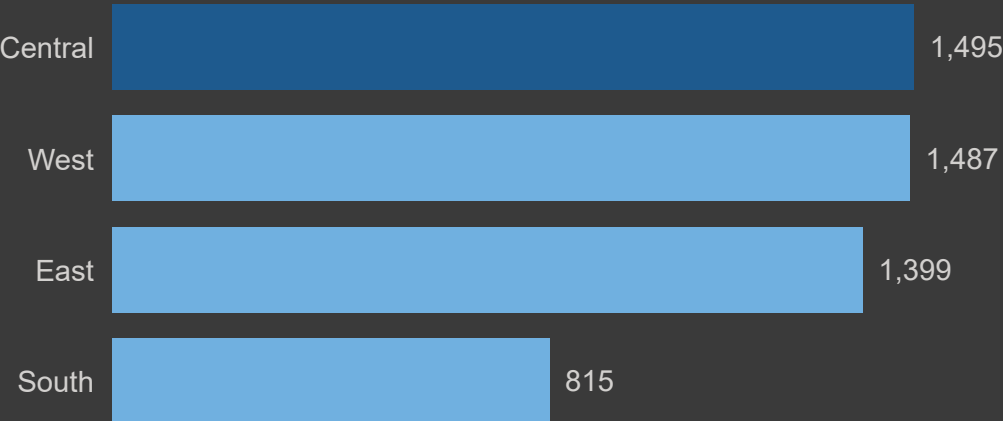
Ganancias por subcategorías



Ganancias por región



Descuentos por región



Ganancias por estado

Estado	Margen ganancia
District of Columbia	36.98 %
Delaware	36.35 %
Minnesota	36.24 %
Maine	35.77 %
Arkansas	34.33 %
Indiana	34.33 %
Georgia	33.10 %
Montana	32.80 %
Rhode Island	32.20 %
Michigan	32.07 %
Kentucky	30.61 %
South Dakota	30.01 %
Maryland	29.66 %
Alabama	29.66 %
Mississippi	29.46 %
Missouri	28.99 %
Kansas	28.70 %
New Jersey	27.33 %
Nebraska	27.29 %
Virginia	26.33 %
Connecticut	26.24 %
Wisconsin	26.16 %
Total	12.47 %