

NOVIEMBRE 2024

REPORTE DE VENTAS DE TIENDAS DE CALZADO INFANTIL

IMPORTE DE VENTAS

SEMANA	IMPORTE
1	\$ 229,907.70
2	\$ 237,122.30
3	\$ 412,498.68
4	\$ 364,161.74
Total general	\$ 1,243,690.42

PARES VENDIDOS

SEMANA	PARES VENDIDOS
1	752
2	726
3	1348
4	1469
Total general	4295

DEVOLUCIONES

SEMANA	DEVOLUCIONES
1	6
2	15
3	5
4	53
Total general	79

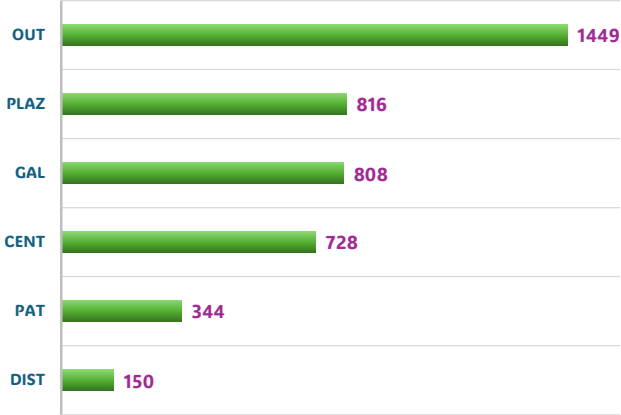
PRECIO PROMEDIO	\$ 289.50
-----------------	-----------

%MARGEN GANANCIA	27.91%
------------------	--------

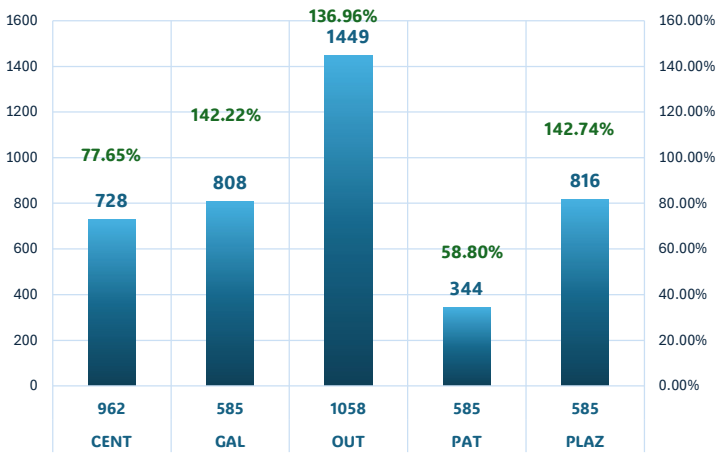
SELL THRU GRAL.	20.86%
-----------------	--------

ELEGIR SEMANA	
SEMANA 1: 01-06	SEMANA 2: 07-13
SEMANA 3: 14-20	SEMANA 4: 21-30

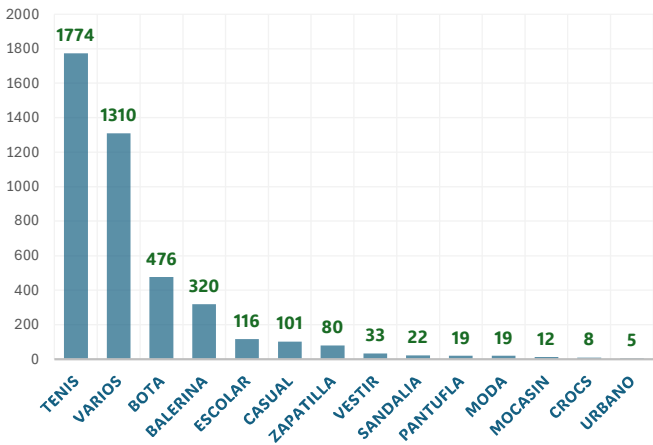
PARES VENDIDOS POR TIENDA



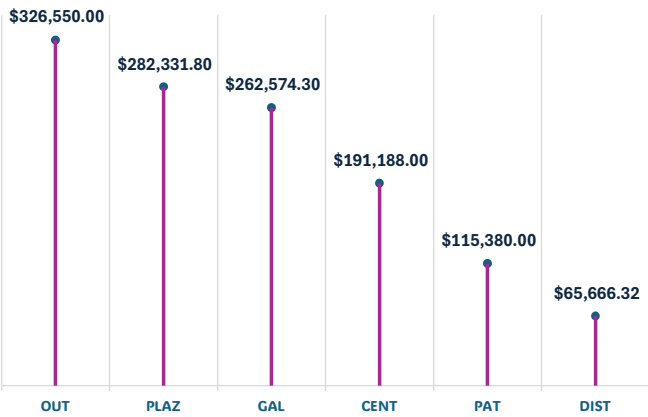
CUMPLIMIENTO METAS DE VENTA POR TIENDA



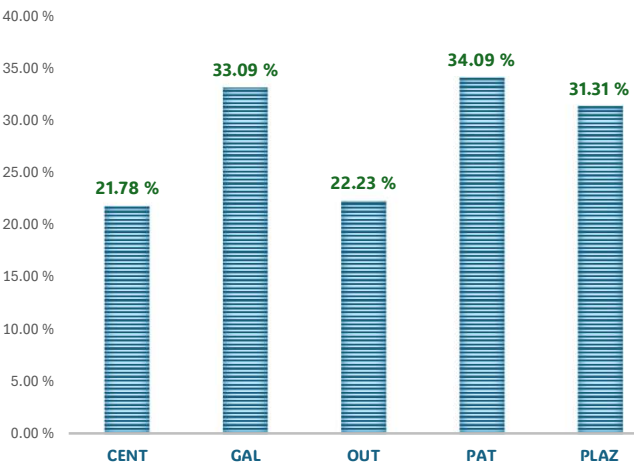
PARES VENDIDOS POR CONCEPTO



IMPORTE DE VENTAS POR TIENDA



MARGEN DE GANANCIA POR TIENDA



SELL THROUGHT POR CONCEPTO

