

JEGYZŐKÖNYV

Web-Technológiák I.

Féléves feladat

Készítette: Gáspár Fanni

Neptunkód: VFX06G

Dátum: 2023.12.15

Feladat:

Weboldal létrehozása HTML, CSS és JavaScript segítségével. A beadandó célja egy komplett weboldal kialakítása HTML nyelven, figyelembe véve a szükséges formázást CSS segítségével, valamint esetleges animációk és további interaktivitás hozzáadását JavaScript segítségével. A megoldás a kezdőlap elkészítésével kezdődik, majd a főmenü által elérhető további oldalak kialakításával folytatódik. A közös formázást tartalmazó style.css fájl és az oldalak specifikus stílusait tartalmazó külön CSS fájl hozzáadása a megjelenéshez. Emellett animációk és további interaktív elemek implementálása JavaScript segítségével.

Feladathoz tartozó HTML fájlok:

- index.html
- oraink.html
- araink.html
- jelentkezes.html

Feladathoz tartozó CSS fájl:

- style.css

Feladathoz tartozó JavaScript fájlok:

- formellenrozes.js
- oraink.js

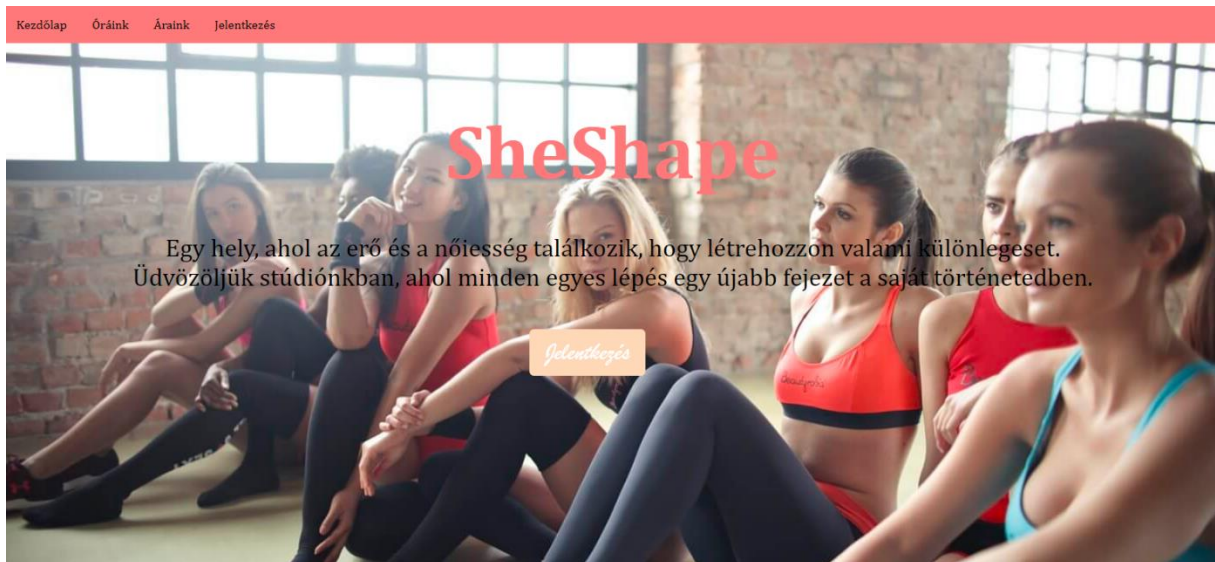
Dokumentáció:

A beadandóm témája egy nők számára készült edzőközpont, ahol különféle csoportos edzések vannak. Az oldalon van lehetőség megismerni az edzés fajtákat, tájékozódni az árakról és a végén jelentkezésre is van lehetőség.

Kezdőlap – index.html:

```
1  <!DOCTYPE html>
2  <html lang="hu">
3  <head>
4      <meta charset="UTF-8">
5      <meta name="viewport" content="width=device-width, initial-scale=1.0">
6      <title>SheShape</title>
7      <link rel="stylesheet" href="style.css">
8  </head>
9  <body>
10
11      <nav>
12          <a href="index.html">Kezdőlap</a>
13          <a href="oraink.html">Óráink</a>
14          <a href="araink.html">Áraink</a>
15          <a href="jelentkezes.html">Jelentkezés</a>
16      </nav>
17
18
19      <section class="home">
20          <h1 class="home-felirat">SheShape</h1>
21          <p class="reklamszoveg">Egy hely, ahol az erő és a nőiesség találkozik, hogy létrehozzon valami különlegeset. Üdvözljük st
22          <a href="jelentkezes.html" class="order-now-button">Jelentkezés</a>
23      </section>
24
25      </section>
26
27
28
29 </body>
30 </html>
```

Minden oldalon vagy egy navigációs panel amely elérést biztosít minden másik oldalra, ezen kívül a kezdőlapon megtalálható a szalon neve, egy rövid reklámszöveg és egy „Jelentkezés” gomb ami rögtön a jelentkezés oldalra visz át.



Óráink-oraink.html:

```
<div class="gallery">
  <div class="gallery-item">
    
    <h3>Spinracing</h3>
    <p>Ha a fogyás a cél, akkor ez a te órád! Zenés, csoportos kerékpározás aerob-edzésprogram, ahol nemcsak a lábat, hanem a felső testet is megdolgoztatjuk. Ízület kímélő. Pozitív élettani hatásai: javuló állóképesség, edzett szív, rugalmas érrendszer, oldja a stresszt és nagy a kalória felhasználása. Azok számára is ajánlott, akik csak kikapcsolódnának jó zenére, jó társaságban.</p>
  </div>
```

Az óráink oldalon minden csoportos edzésről található egy kép illetve ha az adott edzésen van a kurzor egy JavaScript kód segítségével egy leírás is szerepel az adott edzésről.

```
galleryItems.forEach(item => {
  const description = item.querySelector('p');


  item.addEventListener('mouseover', () => {
    description.style.display = 'block';
    description.style.opacity = 1;
  });

  item.addEventListener('mouseout', () => {
    description.style.display = 'none';
    description.style.opacity = 0;
  });
});
```


Az oldal alján megtalálható egy lista is amely minden edzésről ha rákattintunk egy youtube videóra vezet át.

```
<ul class="video-list">
  <li><a href="https://www.youtube.com/watch?v=GyVcSdq9pSw" target="_blank">Spinracing videó</a></li>
  <li><a href="https://www.youtube.com/watch?v=hUddAAje96E" target="_blank">Köredzés videó</a></li>
  <li><a href="https://www.youtube.com/watch?v=pGvy3PqPMJk" target="_blank">Body Art videó</a></li>
  <li><a href="https://www.youtube.com/watch?v=-q-9N7T7oz0" target="_blank">Gymstick videó</a></li>
</ul>
<script src="oraink.js"></script>
```


Kezdőlap Óráink Áraink Jelentkezés




Spinracing



Köredzés



Body Art



Gymstick

Spinracing videó

Köredzés videó

Body Art videó

Gymstick videó

Áraink-araink.html:

```
<table class="price-table">
  <tr>
    <th></th>
    <th>1 alkalom</th>
    <th>5 alkalom</th>
    <th>10 alkalom</th>
  </tr>
  <tr>
    <td>Spinracing</td>
    <td>5000 Ft</td>
    <td>22 000 Ft</td>
    <td>40 000 Ft</td>
  </tr>
  <tr>
    <td>Köredzés</td>
    <td>5500 Ft</td>
    <td>25 000 Ft</td>
    <td>45 000 Ft</td>
  </tr>
  <tr>
    <td>Body Art</td>
    <td>6000 Ft</td>
    <td>28 000 Ft</td>
    <td>50 000 Ft</td>
  </tr>
  <tr>
    <td>Gymstick</td>
    <td>5500 Ft</td>
    <td>25 000 Ft</td>
    <td>45 000 Ft</td>
  </tr>
</table>
<section>
```

Az áraink oldalon található egy táblázat, ami minden edzés 1-5-10 alkalmas árait láthatjuk, illetve a táblázat alján ismét szerepel a „Jelentkezés” gomb.

Kezdőlap Óráink Áraink Jelentkezés				
Áraink				
	1 alkalom	5 alkalom	10 alkalom	
Spinracing	5000 Ft	22 000 Ft	40 000 Ft	
Köredzés	5500 Ft	25 000 Ft	45 000 Ft	
Body Art	6000 Ft	28 000 Ft	50 000 Ft	
Gymstick	5500 Ft	25 000 Ft	45 000 Ft	
Jelentkezés				

Jelentkezés-jelentkezes.html:

```
<div class="form-group">
  <label for="email">E-mail cím:</label>
  <input type="email" id="email" name="email" required>
</div>
<div class="form-group">
  <label for="phone">Telefonszám:</label>
  <input type="tel" id="phone" name="phone" required>
</div>
<div class="form-group">
  <label for="workout">Válassz edzést:</label>
  <select id="workout" name="workout">
    <option value="spinracing">Spinracing</option>
    <option value="koredzes">Köredzés</option>
    <option value="bodyart">Body Art</option>
    <option value="gymstick">Gymstick</option>
  </select>
</div>
<div>
  <label>Jártál már nálunk?</label>
  <div class="jartmar-radio">
    <label for="igen">Igen</label>
    <input type="radio" id="igen" name="option" value="igen" required>
    <label for="nem">Nem</label>
    <input type="radio" id="nem" name="option" value="nem" required>
  </div>
</div>
<div>
  <label for="comments">Megjegyzés:</label>
  <textarea id="comments" name="comments" placeholder="Kérjük írja le bármilyen megjegyzése van" rows="6"></textarea>
</div>
  <button type="submit">Jelentkezés</button>
</form>
<script src="formellenrdozes.js"></script>
```

A jelentkezés oldalon található egy regisztrációs form ami bekér nevet, e-mail címet, telefonszámot, emellett a jelentkező választhat a 4 edzés közül, kiválaszthatja, hogy járt már-e náluk illetve van lehetősége bármilyen megjegyzést írni.

```
if (nev.value === '' || email.value === '' || telefon.value === '' || edzes.value === '' || !validateEmail(email.value)) {
  if (nev.value === '') nev.classList.add('hiba');
  else nev.classList.remove('hiba');

  if (email.value === '' || !validateEmail(email.value)) email.classList.add('hiba');
  else email.classList.remove('hiba');

  if (telefon.value === '') telefon.classList.add('hiba');
  else telefon.classList.remove('hiba');

  if (edzes.value === '') edzes.classList.add('hiba');
  else edzes.classList.remove('hiba');

  alert('Kérlek töltsd ki a mezőket megfelelően!');
  return;
}

alert('Köszönjük a jelentkezést!');
```

A jelentkezési formhoz tartozik egy JavaScript, ami ellenőrzi, hogy a jelentkező helyes adatokat írt-e be. Amennyiben nem, felszólítja rá, ha minden rendben van egy „Köszönjük a jelentkezést” ír ki.

Jelentkezés

Név:

E-mail cím:

Telefonszám:

Válassz edzést:

Spinracing

Jártál már nálunk?

Igen

☐

Nem

☐

Megjegyzés:

Kérjük írja le bármilyen megjegyzése van

Jelentkezés

Az egész weboldal kinézetét egy CSS fájl segítségével készítettem:

```
.error {
  border: 1px solid red;
}

#comments {
  height: 150px;
}

button:hover {
  background-color: pink;
}
```

```
input[type="text"],
input[type="email"],
input[type="tel"],
select {
  width: calc(100% - 12px);
  padding: 8px;
  border-radius: 5px;
  border: 1px solid #ccc;
}
```

```
.order-now-button {
  background-color: peachpuff;
  color: #fff;
  padding: 10px 20px;
  font-size: 2rem;
  text-decoration: none;
  display: inline-block;
  margin-top: 1rem;
  border-radius: 6px;
  font-family: 'Brush Script MT', cursive;
  margin-left: 44rem;
}
```

Felhasználói élmény:

Mivel ez a weboldal főként nők számára készült szerintem a színválasztás nagyban növeli a felhasználói élményt. Emellett tartalmaz sok olyan elemet az oldal (például a kurzor rávitelével valahol színváltozás történik, vagy csak úgy jelenik meg a szöveg), ami szintén a felhasználó élményre pozitív hatással van.