



UPLA

APLICACION WEB - ADMINISTRACION DE PROYECTO DE INVESTIGACION (TESIS)



MANUAL DE USUARIO

DESARROLLADO POR :
ARISTOTELES ONASSIS ROSALES CRISPIN

ÍNDICE

- 01 DESARROLLADOR
- 02 OBJETIVOS DEL SISTEMA
- 03 EXPLICACION DEL APLICACIO
- 04 FUNCIONAMIENTO DEL SISTEMA
- 05 CONCLUSION



DESARROLLADOR



ROSALES CRISPIN ARISTOTELES ONASSIS

desarrollo: Estudiante de Programación

Institución educativa Superior: Universidad Peruana los Andes

Curso:
Taller VII: Aplicaciones Web

Trabajo :
Desarrollo de Una Aplicación par instituciones de educación Superior

OBJETIVOS DEL SISTEMA

EL PRESENTE DOCUMENTO TIENEN COMO OBJETIVO DETALLAR LA FUNCIONALIDAD DELA APLICACION WEB ESTE UN SISTEMA DE ADMINISTRACION DE TESIS

ALCANCE DEL SISTEMA

EL FOLLETO EXPLICA LA APLICACION WEB ; ESTA ESTA DISEÑADA PARA INSTITUCIONES DE NIVEL SUPERIOR COMO UNIVERSIDADES O INSTITUCIONES TECNICAS , ESTA PENSADA PARA LA ENTREGA DE DESARROLLO DE SUS PROYECTO DE INVESTIGACION/TESIS PARA ASI PODER OBTENER EL TITULO DE TESIS O CERTIFICADO TECNICO.

EL ALCANCE DE LA MISMA SE LIMITA EN LOS OPERARIOS DE LA APLICACION OSEASE EL ESTUDIANTES ,DOCENTE Y ADMINISTRADOR .

LA APLICACION TIENE UN DISEÑO ESTA PENSADO Y DEFINIDO PARA UN OPTIMO USO ,ACONTINUACION EXPLICAREMOS EL FUNCIONAMIENTO DE MANERA GENERAL DE LA APLICACION Y COMO ESTA DESARROLLADA PARA LOS DIFERENTES USUARIOS

Roles /Usuarios de la aplicación:

Usuario/ Administrador:

El administrador es un grupo de usuario , estos tienen acceso libre al programa ,esto por su rango de acceso que les permite tener vía libre a la aplicación .Esto les permite sistema para administrar ,evaluar o corregir errores que se podrían general en la gestión ; Sin Embargo su función principal es la de administrar estados y ser el intermediario entre docentes y estudiantes , esto en la entrega de trabajos de investigación/tesis Como intermediario tiene las siguientes funciones:

- crear usuario (administradores, docente ,alumno), eliminar y editar usuarios .
- entregar las trabajo de investigación/tesis a sus docentes evaluadores correspondientes
- entregar las tesis finales para ser revidas por un jurado programando una fecha para su evolución
- Entregar registro de usuario dentro de la aplicación.

Usuario/ Docente:

El docente como usuario tiene 2 roles (Asesor y Jurado) , al docente en su labor de Asesor procesa toda las tesis que le llegan del administrador ,evaluando así el desempeño del alumno como el desarrollo académico ,Su proyecto pasara por una rubrica de evaluación para calificar su cumplimiento mas un comentario del docente de sus observaciones

Para evaluación como jurado el estudiante debe de haber su tesis por la asesoría para luego como jurado evaluar y designar una fecha para sustentación presencial

Usuario /Estudiante:

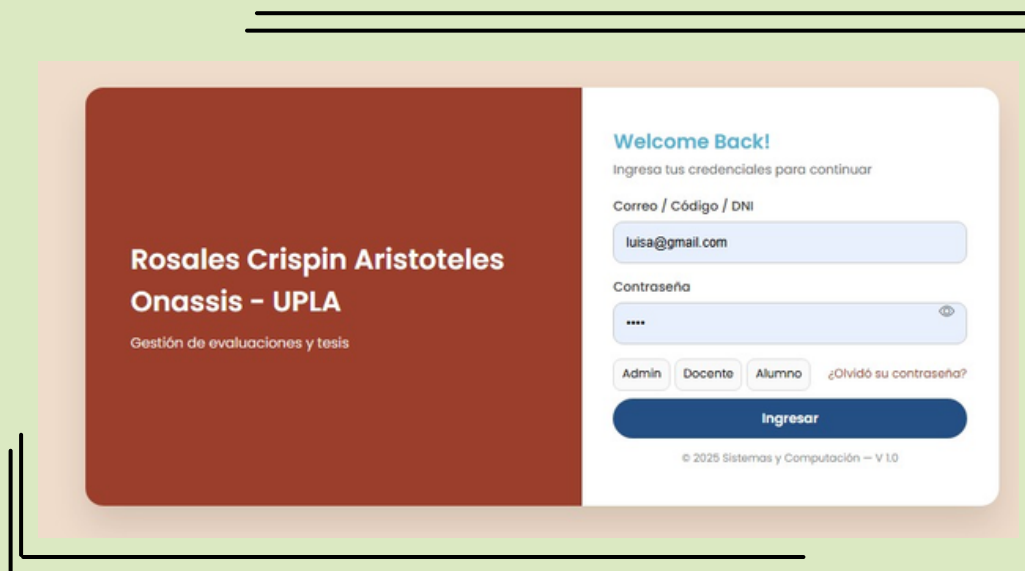
El estudiante entrega su tesis al administrador esperando la evaluación de su docente Para la entrega de su trabajo de investigación final se le enviara como tesis de asesoría pero asignado para el jurado luego se le informara que su tesis fue evaluada y asignada a un grupos de jurados así como un fecha para la sustentación de su investigación de manera presencial

FUNCIONALIDAD DEL SISTEMA

FUNCIONALIDAD DE LA APLICACION DE FORMA COMPLETA PARA USUARIOS

REGISTO (LOGIN):

En la Ventana si ingresa el Usuario y contraseña

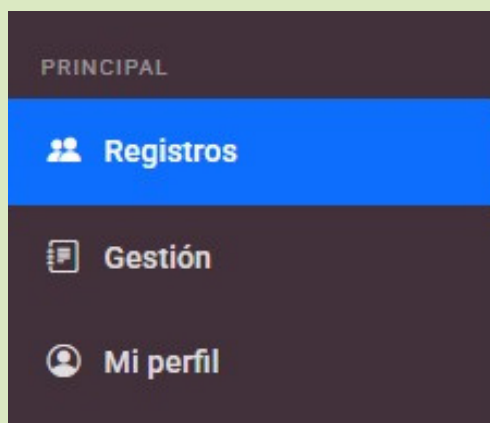


- Correo : se permite el ingreso de un correo un código o un DNI para permitir evaluar el usuario
- Contraseña : se verifica la legitimidad del usuario al sistemas

Dependiendo del correo /código /DNI el programa determina la ventana la cual se le debería redirigir su usuario regusitrado

VENTANA DEL USUARIO (ADIMISTRADOR):

En la Ventana tendrá un dashboard registro , gestión, y perfil del usuario ,así como un salida



ESTAS PERMITIRAN DESPLAZARSE A TRAVEZ DE SU INTERFAZ

REGISTRO:

EL REGISTRO NOS PERMITE CREAR / EDITAR O ELIMINAR A LOS USUARIOS QUE SE REGISTRAN O YA ESTEN REGISTRADOS

Gestión de Administradores			
Administradores			
NOMBRE	EMAIL	ACCIONES	
Juan Perez Madueño	admin@univ.edu		
Pepe Riveros Cora	luisa@gmail.com		

Gestión de Docentes			
Directorio Docentes			
NOMBRE	EMAIL	DNI	ACCIONES
Ana García Paredes	areyes@univ.edu	12345678	
Carlos Vega Lopez	cvega@univ.edu	87654321	
Jaime Ortiz Lazo	jaime@gmail.com	12312312	
Guillermo Esteban Esauu	Guillermo@gmail.com	60982139	

Gestión de Alumnos			
Directorio Alumnos			
NOMBRE	EMAIL	CÓDIGO	ACCIONES
Josué Anthony Arredondo	anthony@gmail.com	T01244A	
Diego Riveros	diego@gmail.com	diego	
Felipe Romero	felipe@univ.edu	ID1314f	
Juan lopez garcia	juan@gmail.com	ID1414j	

(TABLAS INPLEMENTADA EN LA APLICACION PARA EL REGISTRO)

CREACION DE UN
USUARIO

Crear Alumno

Guardar

CONFIRMACION
DE ELIMINAR

localhost:8080 dice

¿Eliminar alumno?

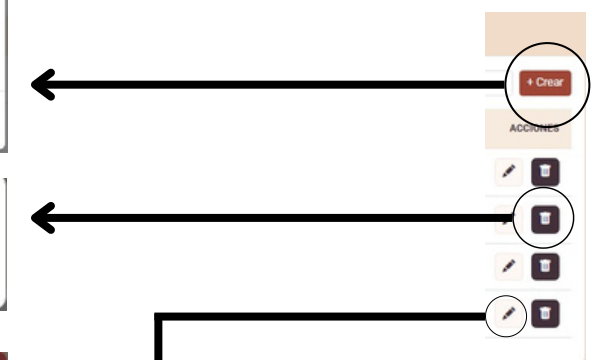
Aceptar Cancelar

EDICION DE DATOS
DEL USUARIO

Editar Alumno

Cambiar Contraseña (Opcional)

Actualizar



GESTION:

LA GESTION NOS PERMITE ADMINISTRAR LAS TESIS DE LOS ESTUDIANTE , SE SUBEN DE MANERA MANUAL ASIGNANDO LA AL DECENTE QUE EVALUARA LA TESIS

Listado de Tesis

Buscar tesis...

+ Asignar

Bienvenido al sistema de administración académica

TÍTULO	ARCHIVO	ALUMNO	DOCENTE	ESTADO	ACCIONES
*Implementación del aplicativo móvil ScZeta para l...		Diego Riveros	Ana García Paredes	Aprobado	
desarrollo de matriz sistematica		Josué Anthony Arredondo	Ana García Paredes	Asignado	

(TABLAS INPLEMENTADAS PARA CARGAR UNA NUEVA TESIS)

CREACION DE UNA NUEVA TESIS
ASIGNANDO Y CARGANDO

Nueva Tesis

Título de Tesis

Archivo PDF

Seleccionar archivo Sin archivos seleccionados

Seleccionar Alumno...

Seleccionar Docente...

Cancelar Guardar

CONFIRMACION
DE ELIMINAR

localhost:8080 dice

¿Eliminar tesis?

Aceptar Cancelar

EDITAR UN REGUISTRO
DE TESIS YA EXISTENTE

Editar Tesis

Título

Alumno Diego Riveros

Docente Ana García Paredes

Estado Aprobado

Reemplazar Archivo (Opcional)

Seleccionar archivo Sin archivos seleccionados

Actualizar



GESTION DE LA TABLA PARA EL JURADO DESPUES DE LA PRIMERA EVALUACION

Gestión de Para 4 Docente Jurados

Asignacion de Jurado

Asignacion de los 4 Docente jurado - Sistema académica

TÍTULO	ARCHIVO	ALUMNO	DOCENTE	ESTADO	ACCIONES
*Implementación del aplicativo móvil ScZeta...		Diego Riveros	Diego Riveros	Ana García Paredes	<div>Aprobado</div>
desarrollo de matriz sistematica		Josué Anthony Arredondo	Josué Anthony Arredondo	Ana García Paredes	<div>Asignado</div>

(TABLAS INPLEMENTADAS PARA CARGAR UNA NUEVA TESIS)

CONFIRMACION
DE ELIMINAR

localhost:8080 dice
¿Eliminar tesis?

Aceptar

Cancelar

EDITAR UN REGUISTRO
DE TESIS YA EXISTENTE

Asignacion de los 4 Docentes Jurado

Titulo

Alumno

Josué Anthony Arredondo

Jurado 1

Ana García Paredes

Jurado 2

Ana García Paredes

Jurado 3

Ana García Paredes

Jurado 4

Ana García Paredes

Confirmar

DESCARGA DE PERPORTE



1

DESCARGAS DEL REPORTE DE LAS TESIS



permite descargar los registros de tesis implementadas

2

DESCARGA DEL DIRECTORIO DE DOCENTE




permite descargar los registros de docentes asignados

3

DESCARGAR EL PADRON DE LOS ALUMNOS



POR ULTIMO SE DISPONE DE UN SISTEMA DE NOTIFICACION PARA RESIVIR MENSAJES



SISTEMA DE NOTIFICACIONES Y ACTUALIZACIONES



VENTANA DEL USUARIO (DOCENTE):

En la Ventana tendrá un dashboard Evaluaciones y perfil del usuario ,así como un salida



ESTAS PERMITIRAN
DESPLAZARSE A TRAVEZ
DE SU INTERFAZ

EVALUACIONES

Gestión
Listado y acciones

Buscar...

Estado	Proyecto	Alumno	Archivo	Acciones
Aprobado	"Implementación del aplicativo móvil ScZeta para la gestión de seguridad ... Ult. Mod: 15/12/2025	Diego Riveros	PDF	
Asignado	desarollo de matriz sistematica Ult. Mod: 15/12/2025	Josué Anthony Arredondo	PDF	

Gestión de Alumnos

Directorio
Lista de estudiantes y proyectos

Buscar alumno...

Estudiante	Proyecto	Estado	Detalles
Diego Riveros	"Implementación del aplicativo móvil ScZeta para la gestión de se...	Aprobado	Ver Calificación
Josué Anthony Arredondo	desarollo de matriz sistematica	Asignado	Ver Calificación

TABLAS PARA EVALUAR Y ASIGNAR NOTAS COMO PARA VISUALIZAR EL REGISTRO

1) se abre una pagina par visualizar el pdf



2) se abre una
pestaña para evaluar



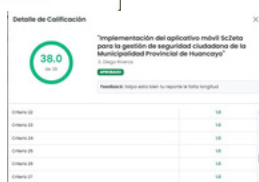
3) se crear un registro de la
nota



4) se visualiza el historial que
se tuvo con el estudiante



5) se visualiza si
desempeño



Configuración de Cuenta
Solicita cambios en tus credenciales de acceso.

Por políticas de seguridad, los cambios serán evaluados por el sistema.

Nombre

Email

Nueva Contraseña (Opcional)

[Solicitar Cambio de Credenciales](#)

(SOLICITAREMOS AL ADMINISTRADOR PA)RA UN CAMBIO DE REGISTRO O DATOS)

VENTANA DEL USUARIO (ESTUDIANTE) :

En la Ventana tendrá un dashboard de avances , entregas y historial ,así como un salida (cerrar sesión)

[Cerrar Sesión](#)

- Avance
- Entregas
- Historial

ESTAS PERMITIRAN DESPLAZARSE A TRAVEZ DE SU INTERFAZ

SECCION AVANCES

TÍTULO DEL PROYECTO
desarrollo de matriz sistémica

ESTADO
ASIGNADO

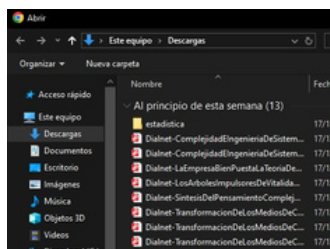
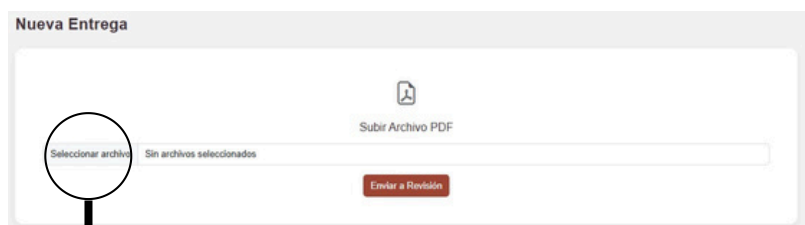
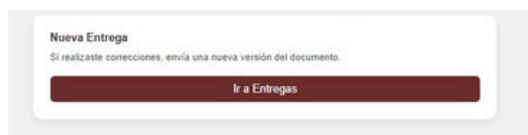
DOCENTE ASESOR
ID 1

AVANCE GENERAL
10% completado

Nueva Entrega
Si realizaste correcciones, envía una nueva versión del documento.

[Ir a Entregas](#)

(permite visualizar los diversos aspectos como estudiante)



**NOS PERMITE CARGAR UN
ARCHIVO DESDE LA
MAQUINA PARA
TRABAJARLO Y ENVIARLE
AL DOCENTE**



CONTACTO

Correo: T01316f@ms.upla.edu.pe