

SJCCalendar

資工一 B 107502566 周恒生

簡介

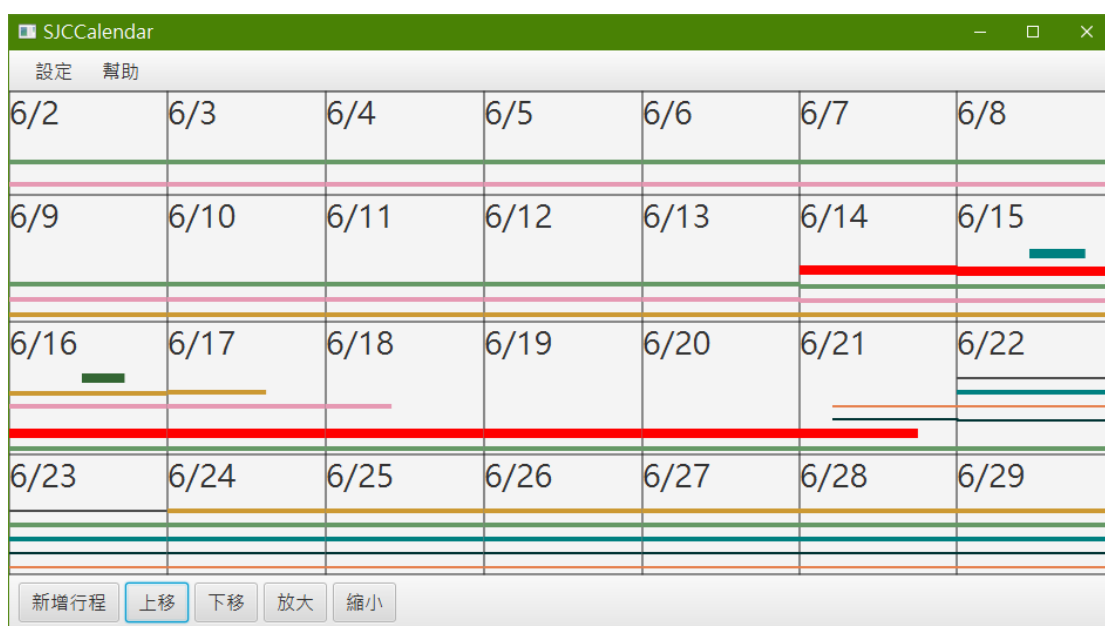
SJC 是我的名字的縮寫，Calendar 就是日曆的意思，這個小應用程式可以視覺化日常生活中行程的安排。

Java 版本與所用套件

JDK 11.0.3，所用套件為 JavaFX。

操作方法

1. 中間的表格為日曆，日曆上會顯示自己新增的行程，行程之線條由粗至細依序代表緊急行程、長期行程、雜項行程，且日期文字的大小會隨視窗大小改變。



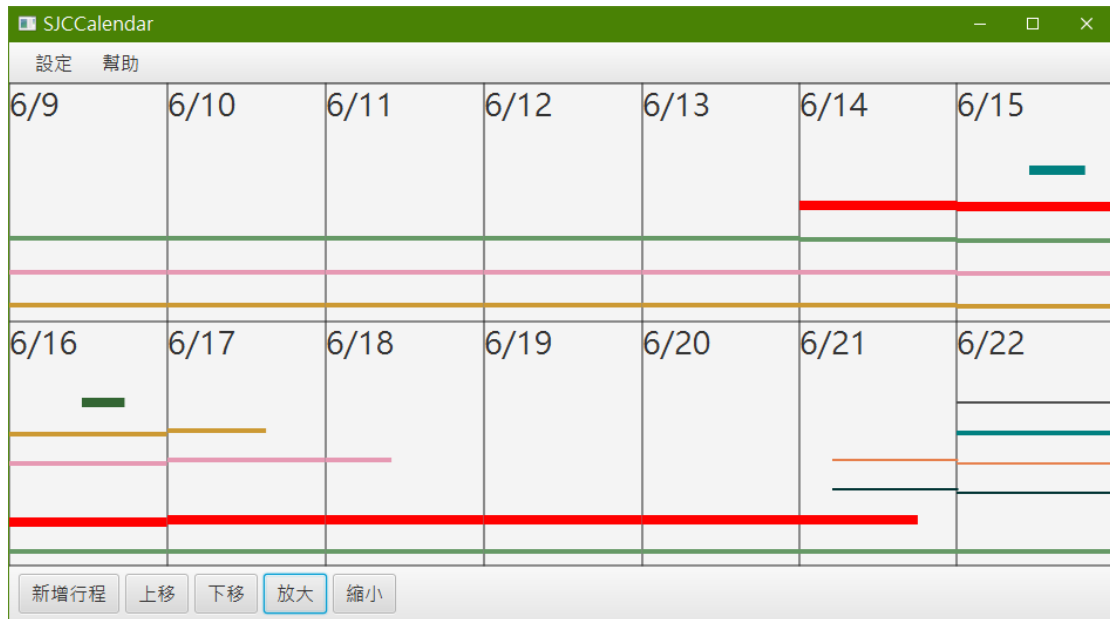
2. 將滑鼠拖曳至行程上可以顯示行程的詳細資料。



3. 點擊「上移」或「下移」可以改變日曆顯示的日期。



4. 點擊「放大」或「縮小」可以改變日曆顯示的天數。



5. 點擊「新增行程」會跳出此視窗，可依據個人需求設定行程名稱、行程的起訖時間、行程的類型、行程在日曆上所顯示的顏色，此視窗遵循諸多應用程式的設計，即擁有優先權，若此視窗顯示中，將鎖定日曆主畫面直到關閉此視窗。

×

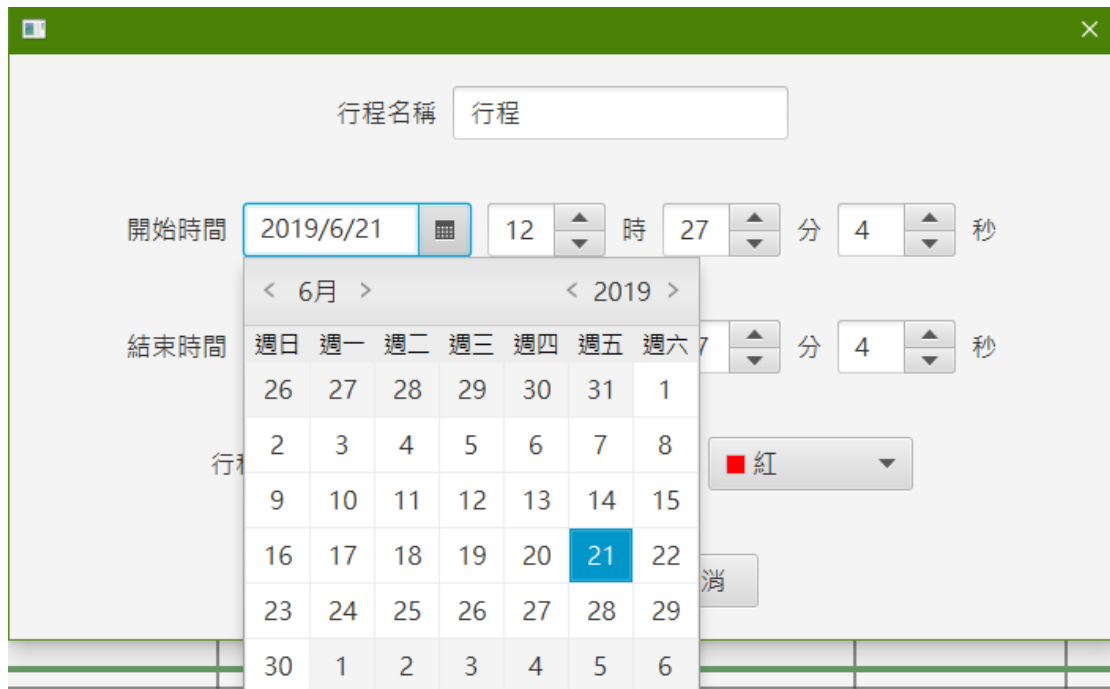
行程名稱

開始時間 12 時 7 分 48 秒

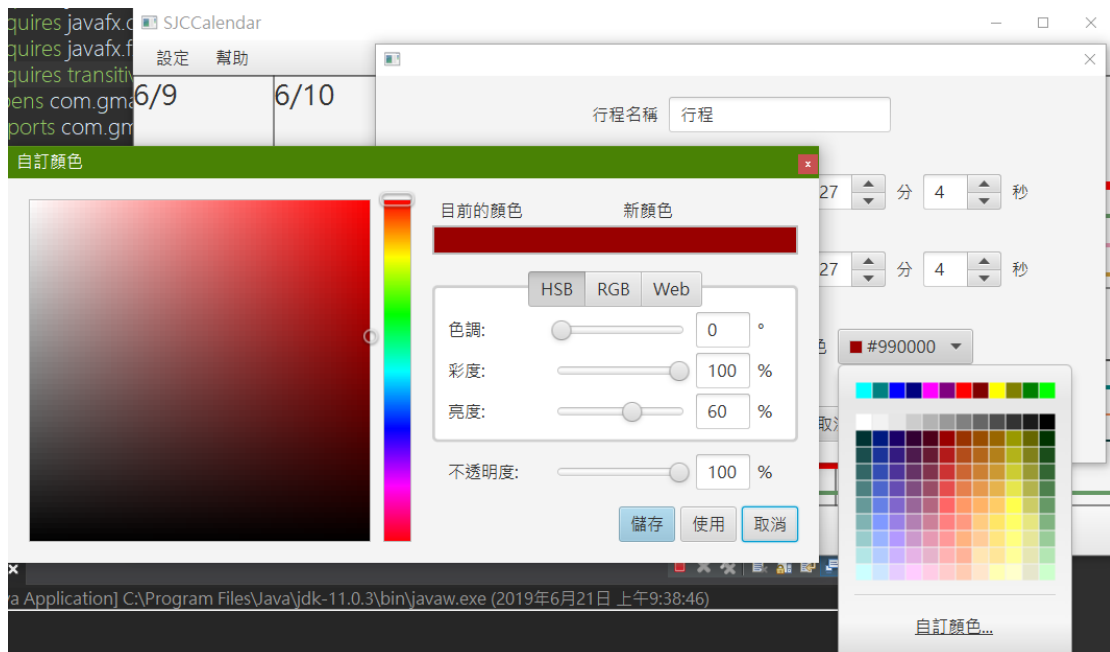
結束時間 13 時 7 分 48 秒

行程類型 顏色

6. 直覺簡單的日期選擇器，排行程更便利。

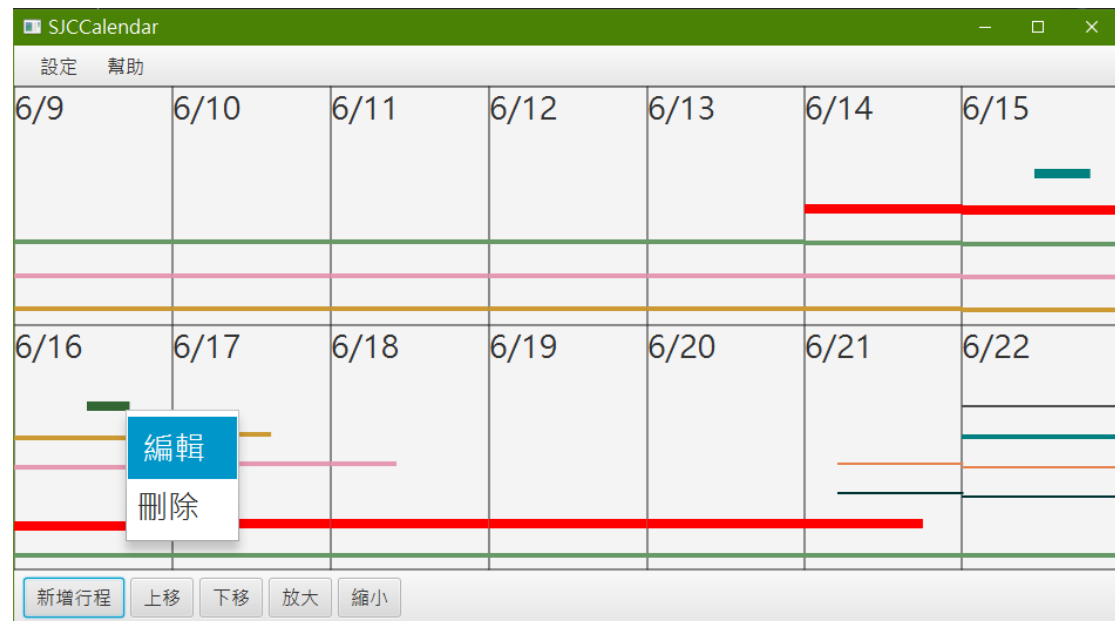


7. 直覺簡單的顏色選擇器，排行程更順利。

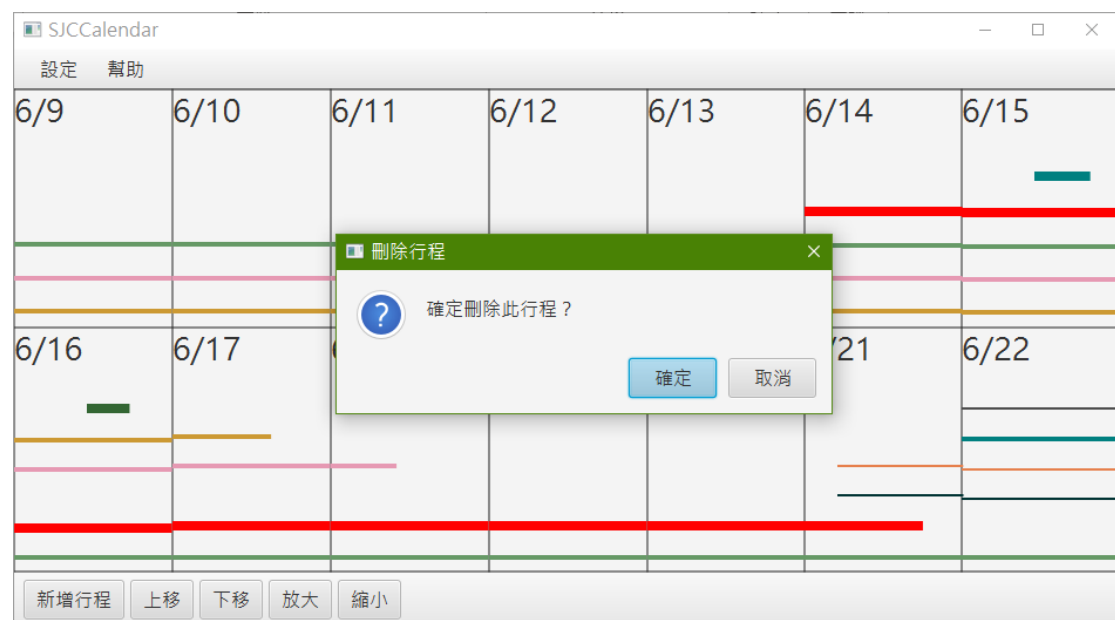


8. 對行程按右鍵可以呼叫小選單，可以選擇要編輯

或刪除該行程。

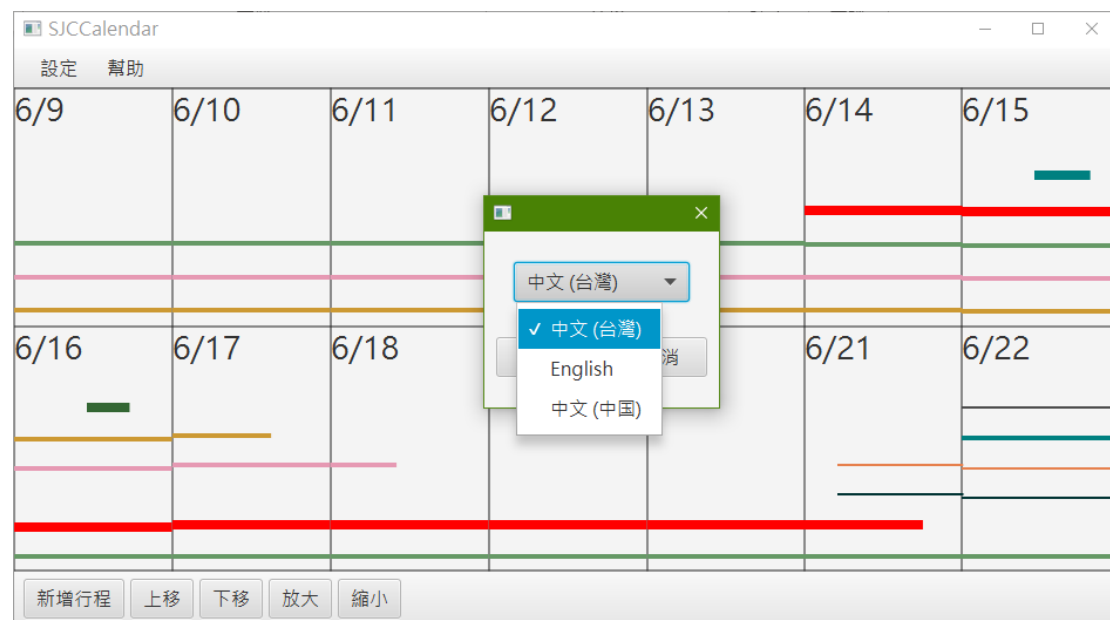


9. 刪除行程時會跳出警告視窗，以防萬一的貼心設計，此視窗也擁有優先權，若此視窗顯示中，將鎖定日曆主畫面直到關閉此視窗。

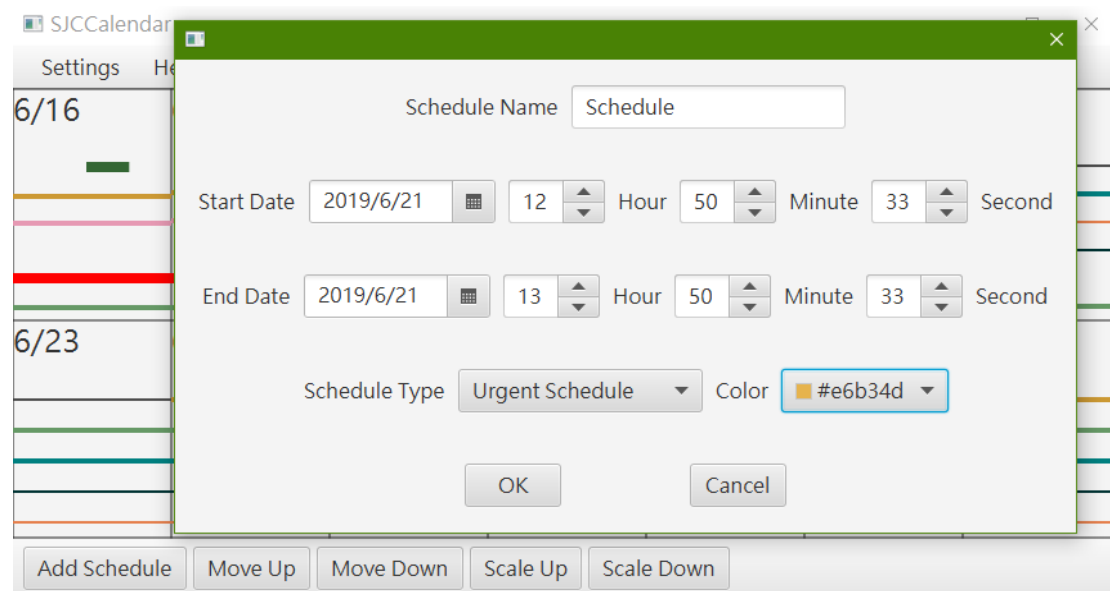


10. 點擊左上方的「設定」會跳出設定視窗，於此視

窗可以設定語系 (即 i18n)，此視窗也擁有優先權，若此視窗顯示中，將鎖定日曆主畫面直到關閉此視窗。



11. 變更語系後的畫面截圖。



12. 行程、縮放大小、語系設定皆會儲存於電腦，再次打開 SJCCalendar 時將讀取所有先前儲存的資

料。