




(CONTEXTO) Sequenciador




Product Backlog


Parte 1


Backlog


 Epic  Label 


Epic 


Issues without epic


>  Autorização e permissões


>  Cadastro de Usuários


>  Gestão de pacientes

>  Gestão de documentos do paciente




>  Faturamento

















>  Relatórios

>  Serviços Auxiliares


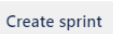
>  Gestão de estoque





























+ Create epic

☐  SCRUM Sprint 1  Add dates (4 issues) 24 0 0 

 SCRUM-11 Login		TO DO 	8	
 SCRUM-12 Permissões de acesso		TO DO 	6	
 SCRUM-1 Cadastrar paciente		TO DO 	6	
 SCRUM-2 Cadastrar Profissional de Saúde		TO DO 	4	

+ Create issue

☐  Backlog (11 issues) 0 0 0 

 SCRUM-3 Agendar Pacientes		TO DO 	-	
 SCRUM-5 Visualizar Histórico dos pacientes		TO DO 	-	
 SCRUM-4 Faturamento da clínica		TO DO 	-	
 SCRUM-6 Confirmar e Desmarcar Pacientes		TO DO 	-	
 SCRUM-7 Controle dos materiais		TO DO 	-	
 SCRUM-8 Gestão do receituário		TO DO 	-	
 SCRUM-9 Gestão dos procedimentos		TO DO 	-	

Parte 2

Backlog

GS

Epic

Label

Epic

Issues without epic

Autorização e permissões

Cadastro de Usuários

Gestão de pacientes

Gestão de documentos do paciente

Faturamento

Relatórios

Serviços Auxiliares

Gestão de estoque

Create epic

Backlog (11 issues)

000Create sprint

SCRUM-3 Agendar Pacientes	TO DO	-	
SCRUM-5 Visualizar Histórico dos pacientes	TO DO	-	
SCRUM-4 Faturamento da clínica	TO DO	-	
SCRUM-6 Confirmar e Desmarcar Pacientes	TO DO	-	
SCRUM-7 Controle dos materiais	TO DO	-	
SCRUM-8 Gestão do receituário	TO DO	-	
SCRUM-9 Gestão dos procedimentos	TO DO	-	
SCRUM-10 Métricas de atendimentos	TO DO	-	
SCRUM-13 Serviços de mensagens	TO DO	-	
SCRUM-14 Gestão de prontuário	TO DO	-	
SCRUM-15 Relatórios de procedimentos efetuados	TO DO	-	

Create issue

Detalhamento do Sprint 1

Projects / Pronto fácil / SCRUM-16 / SCRUM-11

Login

AttachAdd a child issueLink issue

Description

Como um usuário não logado, desejo digitar meu usuário e senha e conseguir acessar a plataforma

Critérios de aceitação

DADO QUE estou na home page da plataforma, QUANDO clio em login, ENTÃO devo ser redirecionado para o formulário login.

DADO QUE estou no formulário de login, QUANDO submeto o formulário, ENTÃO o sistema deve verificar se todos os campos obrigatórios estão preenchidos e indicar os campos vazios.

DADO QUE estou no formulário de login, QUANDO submeto o formulário, ENTÃO o sistema deve validar se os dados preenchidos estão corretos E redirecionar para a página inicial em caso de SUCESSO.

DADO QUE estou no formulário de login, QUANDO submeto o formulário, ENTÃO o sistema deve validar se os dados preenchidos estão corretos E indicar "Usuário e/ou senha incorretos." em caso de falha no login.

Confluence pages

Product requirements TRY TEMPLATEUpdated just now

Or explore more templates

Activity

Show: AllCommentsHistory

Newest first 17

GS

Add a comment...

Pro tip: press ⌘ to comment

Details

Story point estimate 8

Definition of Ready (DoR)

As histórias devem estar escritas no modelo INVEST;

As histórias devem estar estimadas;

Todas as histórias devem estar claramente definidas e compreendidas pela equipe;

Arquitetura desenhada:

Os ambientes de desenvolvimento e teste devem estar configurados e prontos para uso, incluindo dados de teste e ferramentas necessárias;

Os critérios de aceitação de cada história devem estar estabelecidos e acordados;

Os recursos necessários para implementar as histórias devem estar disponíveis e acessíveis à equipe;

Definition of Done (DoD)

Testes unitários validados;

Os testes funcionais foram executados e todos os critérios de aceitação foram atendidos;

Os critérios de aceitação de cada história foram cumpridos;

O desempenho da funcionalidade foi testado e atende aos requisitos de desempenho estabelecidos.

Product Owner aceita história;

O feedback do cliente ou do usuário final foi coletado e considerado;

Os stakeholders relevantes foram notificados sobre a conclusão da funcionalidade e estão cientes de quaisquer impactos ou implicações relacionadas;

A segurança da funcionalidade foi avaliada e aprovada por meio de testes de segurança e revisão de código, garantindo que os dados dos usuários estejam protegidos;

Permissões de acesso

Attach Add a child issue Link issue ...

Description

Como um usuário logado e perfil PROFISSIONAL_SAUDE, desejo poder visualizar apenas as funcionalidades que possuo permissão

Critérios de aceitação

DADO QUE estou logado na plataforma, QUANDO clico para abrir o menu de funcionalidades, ENTÃO devo visualizar apenas as funcionalidades que possuo permissão.

Confluence pages

Product requirements

TRY TEMPLATE

Updated just now

Or explore more templates

Activity

Show:

All

Comments

History

Newest first

GS

Add a comment...

Pro tip: press M to comment

Details

Story point estimate 6

Definition of Ready (DoR)

- As histórias devem estar escritas no modelo INVEST;
- As histórias devem estar estimadas;
- Todas as histórias devem estar claramente definidas e compreendidas pela equipe;
- Arquitetura desenhada;
- Os ambientes de desenvolvimento e teste devem estar configurados e prontos para uso, incluindo dados de teste e ferramentas necessárias;
- Os critérios de aceitação de cada história devem estar estabelecidos e acordados;
- Os recursos necessários para implementar as histórias devem estar disponíveis e acessíveis à equipe;

Definition of Done (DoD)

- Testes unitários validados;
- Os testes funcionais foram executados e todos os critérios de aceitação foram atendidos;
- Os critérios de aceitação de cada história foram cumpridos;
- O desempenho da funcionalidade foi testado e atende aos requisitos de desempenho estabelecidos,
- Product Owner aceita história;
- O feedback do cliente ou do usuário final foi coletado e considerado;
- Os stakeholders relevantes foram notificados sobre a conclusão da funcionalidade e estão cientes de quaisquer impactos ou implicações relacionadas;
- A segurança da funcionalidade foi avaliada e aprovada por meio de testes de segurança e revisão de código, garantindo que os dados dos usuários estejam protegidos;

Projects / Pronto Fácil / SCRUM-19 / SCRUM-1

Cadastrar paciente

Attach Add a child issue Link issue ...

Description

Como um usuário logado e perfil ADMINISTRATIVO, desejo poder cadastrar novos pacientes para poder agenda-lo.

Critérios de aceitação

DADO QUE estou na tela inicial, QUANDO clico em cadastrar paciente, ENTÃO devo ser redirecionado para o formulário de cadastro de paciente.

DADO QUE sou um usuário ADMINISTRATIVO e estou logado, QUANDO clico em cadastrar um usuário, ENTÃO o sistema deve pedir para eu informar o Nome, CPF, data de nascimento, plano de saúde e gênero.

DADO QUE sou um usuário PROFISSIONAL_SAUDE, QUANDO clico em cadastrar um usuário ENTÃO o sistema não deve permitir e abrir um pop-up informando.

DADO QUE estou no formulário de cadastro de paciente, QUANDO submeto o formulário, ENTÃO o sistema deve verificar se todos os campos obrigatórios estão preenchidos e indicar os campos vazios.

Confluence pages

Product requirements

TRY TEMPLATE

Updated just now

Or explore more templates

Activity

Show:

All

Comments

History

Newest first

GS

Add a comment...

Pro tip: press M to comment

Details

Story point estimate 6


Definition of Ready (DoR)


- As histórias devem estar escritas no modelo INVEST;
- As histórias devem estar estimadas;
- Todas as histórias devem estar claramente definidas e compreendidas pela equipe;
- Arquitetura desenhada;
- Os ambientes de desenvolvimento e teste devem estar configurados e prontos para uso, incluindo dados de teste e ferramentas necessárias;
- Os critérios de aceitação de cada história devem estar estabelecidos e acordados;
- Os recursos necessários para implementar as histórias devem estar disponíveis e acessíveis à equipe;


Definition of Done (DoD)


- Testes unitários validados;
- Os testes funcionais foram executados e todos os critérios de aceitação foram atendidos;
- Os critérios de aceitação de cada história foram cumpridos;
- O desempenho da funcionalidade foi testado e atende aos requisitos de desempenho estabelecidos,
- Product Owner aceita história;
- O feedback do cliente ou do usuário final foi coletado e considerado;
- Os stakeholders relevantes foram notificados sobre a conclusão da funcionalidade e estão cientes de quaisquer impactos ou implicações relacionadas;
- A segurança da funcionalidade foi avaliada e aprovada por meio de testes de segurança e revisão de código, garantindo que os dados dos usuários estejam protegidos;


Cadastrar Profissional de Saúde

 Attach

 Add a child issue

 Link issue





Description

Como um usuário logado e perfil ADMINISTRATIVO, desejo cadastrar um novo profissional de saúde a clínica.

Critérios de aceitação

DADO QUE estou na tela inicial, QUANDO clico em cadastrar profissional de saúde, ENTÃO devo ser redirecionado para o formulário de cadastro de paciente.

DADO QUE sou um usuário ADMINISTRATIVO e estou logado, QUANDO clico em cadastrar um usuário, ENTÃO o sistema deve pedir para eu informar o Nome, CPF, data de nascimento, gênero, tipo de profissional de saúde, especialidade(s), documento de registro (CRM, CRO e afins)

DADO QUE sou um usuário PROFISSIONAL_SAUDE, QUANDO clico em cadastrar um profissional de saúde ENTÃO o sistema não deve permitir e abrir um pop-up informando.

DADO QUE estou no formulário de profissional de saúde, QUANDO submeto o formulário, ENTÃO o sistema deve verificar se todos os campos obrigatórios estão preenchidos e indicar os campos vazios.

Confluence pages

 Product requirements

[TRY TEMPLATE](#)

Updated just now 

[Or explore more templates](#)

Activity

Show: [All](#) [Comments](#) [History](#)

Newest first 

 GS

Pro tip: press **M** to comment

Details

Story point estimate

4

Definition of Ready (DoR)

- As histórias devem estar escritas no modelo INVEST;
- As histórias devem estar estimadas;
- Todas as histórias devem estar claramente definidas e compreendidas pela equipe;
- Arquitetura desenhada;
- Os ambientes de desenvolvimento e teste devem estar configurados e prontos para uso, incluindo dados de teste e ferramentas necessárias;
- Os critérios de aceitação de cada história devem estar estabelecidos e acordados;
- Os recursos necessários para implementar as histórias devem estar disponíveis e acessíveis à equipe;

Definition of Done (DoD)

- Testes unitários validados;
- Os testes funcionais foram executados e todos os critérios de aceitação foram atendidos;
- Os critérios de aceitação de cada história foram cumpridos;
- O desempenho da funcionalidade foi testado e atende aos requisitos de desempenho estabelecidos.
- Product Owner aceita história;
- O feedback do cliente ou do usuário final foi coletado e considerado;
- Os stakeholders relevantes foram notificados sobre a conclusão da funcionalidade e estão cientes de quaisquer impactos ou implicações relacionadas;
- A segurança da funcionalidade foi avaliada e aprovada por meio de testes de segurança e revisão de código, garantindo que os dados dos usuários estejam protegidos;

Definition of Ready (DoR) e Definition of Done (DoD)

Definition of Ready (DoR)

- As histórias devem estar escritas no modelo INVEST;
- As histórias devem estar estimadas;
- Todas as histórias devem estar claramente definidas e compreendidas pela equipe;
- Arquitetura desenhada;
- Os ambientes de desenvolvimento e teste devem estar configurados e prontos para uso, incluindo dados de teste e ferramentas necessárias;
- Os critérios de aceitação de cada história devem estar estabelecidos e acordados;
- Os recursos necessários para implementar as histórias devem estar disponíveis e acessíveis à equipe;

Definition of Done (DoD)

- Testes unitários validados;
- Os testes funcionais foram executados e todos os critérios de aceitação foram atendidos;
- Os critérios de aceitação de cada história foram cumpridos;
- O desempenho da funcionalidade foi testado e atende aos requisitos de desempenho estabelecidos,
- Product Owner aceita história;
- O feedback do cliente ou do usuário final foi coletado e considerado;
- Os stakeholders relevantes foram notificados sobre a conclusão da funcionalidade e estão cientes de quaisquer impactos ou implicações relacionadas;
- A segurança da funcionalidade foi avaliada e aprovada por meio de testes de segurança e revisão de código, garantindo que os dados dos usuários estejam protegidos;

Timeline - MVP + Incrementos

