

To Do List

← → ↺ 🔍


☰

My To Do List

New Item

Item *

Due Date

Priority *

▼

Save

Items

Priority: High

Due: 12/09/2015

Buy some milk

Priority: Low

Clean my room

Objetivo

Ésta es una "single page application" (SPA), que implementa una lista de tareas por completar utilizando HTML, CSS y JavaScript. Puedes utilizar todas las librerías que quieras (Angular, React, Backbone, jQuery, etc.), pero no es necesario si no lo quieres. Si necesitas consultar Google o otras páginas, lo puedes hacer sin ningún problema. No hemos implementado estilos, pero si quieres utilizar frameworks como Twitter Bootstrap u otros, no hay problema.

Save

Cuando se aprieta "Save", la información ingresada en los campos se guarda bajo la sección "Items", como mostramos en los ejemplos.

Items

Los nuevos ítems se agregan al final o al inicio de la lista, como te parezca mejor.

Recomendaciones

El objetivo es principalmente ver cómo analizas y abordan los requerimientos de la funcionalidad. Por ende, recomendamos que consideres los siguientes pasos como un guía.

1. Decidir si vas a utilizar un framework o no.
2. Implementar el código HTML.
3. Implementar el JavaScript para la parte interactiva.
4. Implementar el posicionamiento exacto y los estilos.

Dado a las limitaciones de tiempo, recomendamos mantengas todo el código en un archivo HTML para comenzar. Si tienes tiempo, puedes partirlo en varios archivos luego. Ten en mente que éstas son sólo recomendaciones y eres libre de ignorarlas si estás más cómodo siguiendo otra estrategia.

To Do List

← → ↺ 🔍


☰

My To Do List

New Item

Item *

Due Date



Priority *

▼

Save

Items

Sort by Due Date

Priority: High Due: 12/09/2015

Priority: Low

Objetivo

Esta aplicación extiende la "To Do List" anterior, agregándole la funcionalidad para ordenar los ítems por fecha.

Sort

Cuando se aprieta "Sort by Due Date", los ítems se ordenan por la fecha indicada en "Due Date". La fecha más próxima va primero. Si no hay fecha para un ítem, se pone al final.

To Do List

← → ↺ 🔍


☰

My To Do List

New Item

Item *

Due Date

Priority *


▼

Save


To Do

Priority: High

Due: 12/09/2015




Priority: Low



Done


Priority: High

Due: 12/09/2010



Priority: Low

Due: 21/10/2010



Objetivo

Esta aplicación extiende la "To Do List" anterior, agregándole la funcionalidad de completar tareas.

Check

Cuando se aprietan los íconos de "Check", el ítem debe pasarse a la lista de "Done", donde se muestra con el "check" en verde.

Uncheck

Cuando se aprietan los íconos de "Check" ya verdes, el ítem debe pasarse a la lista de "To Do", donde se muestra con el "check" en negro.