

## DISEÑO ADAPTATIVO

### PRACTICA INTEGRADORA NÚMERO 3

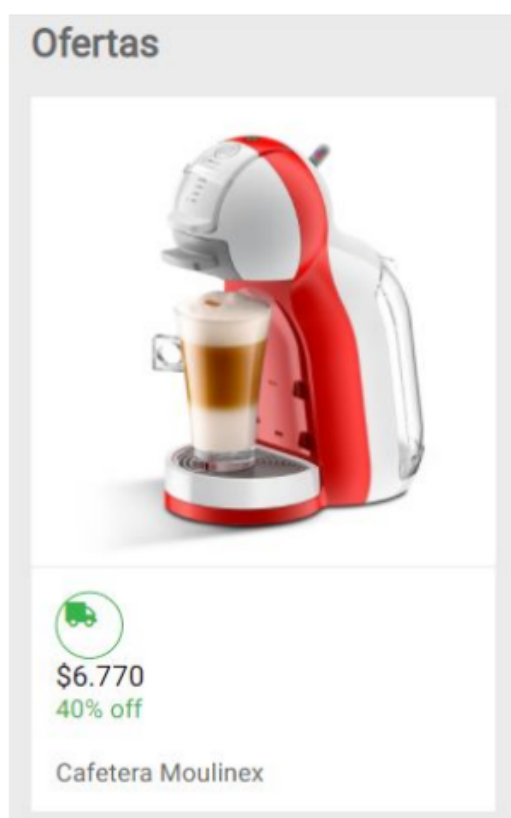
#### OBJETIVO

LLEGÓ EL MOMENTO DE QUE NUESTRO SITIO FUNCIONE EN DISTINTOS DISPOSITIVOS Y QUE LA NAVEGABILIDAD SE ADAPTE A CADA UNO DE ELLOS. SEGUIREMOS UTILIZANDO LAS DEV TOOLS DE NUESTRO NAVEGADOR FAVORITO, PERO EN ESTA OCASIÓN PARA REVISAR QUE LA APARIENCIA DE NUESTRO SITIO SEA LA CORRECTA EN LAS DISTINTAS MEDIDAS DE VIEWPORT.

#### MICRO DESAFÍO - PASO I

El equipo de diseño nos solicita que cumplamos con los siguientes requerimientos para cada uno de los productos que se muestran en el sitio:

- Debemos centrar la sección main y que ocupe un 90% del ancho de la pantalla.
- Entre cada artículo hay una separación de 10 píxeles.
- Nos piden que manejemos el logo del envío, el precio, el porcentaje de descuento y la descripción del artículo como elementos de una caja dentro de la caja general del artículo.
- Nos piden que la misma tenga un borde superior de 1 píxel, línea sólida y color #ebebeb.
- Debe tener separado el contenido de sus bordes en 15 píxeles en cada uno de sus lados.



#### MOCKUP DEL MICRO DESAFÍO

## MICRO DESAFÍO - PASO 2

Tomando los requerimientos del equipo de usabilidad, debemos implementar los siguientes puntos de corte:

- Navegación en tablets (ancho mínimo 361 px)
- Navegación en desktop (ancho mínimo 769 px)

### Importante:

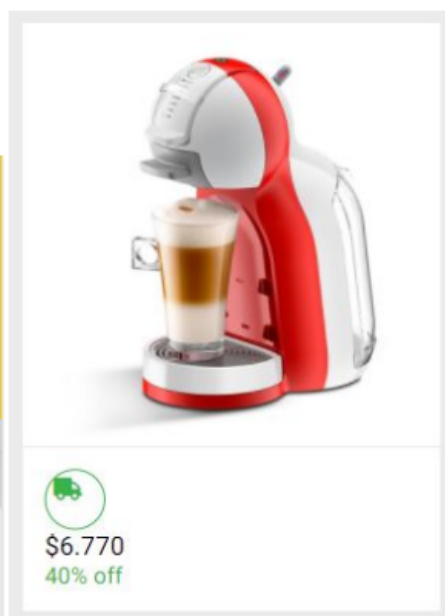
- Solo en el caso mobile la descripción del artículo no se visualizará.
- Agregar box-shadow. Para los dispositivos tablet o de resoluciones superiores, para ello nos pasaron esta propiedad\* con los valores de CSS correspondientes:

```
box-shadow: 0px 0px 10px rgb(100, 100, 100);
```

## MICRO DESAFÍO - PASO 3

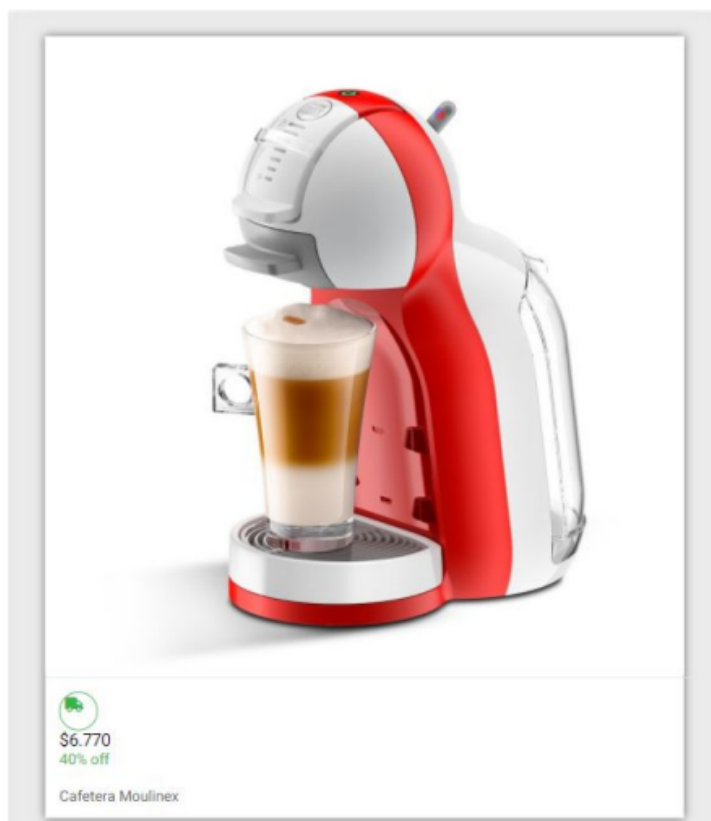
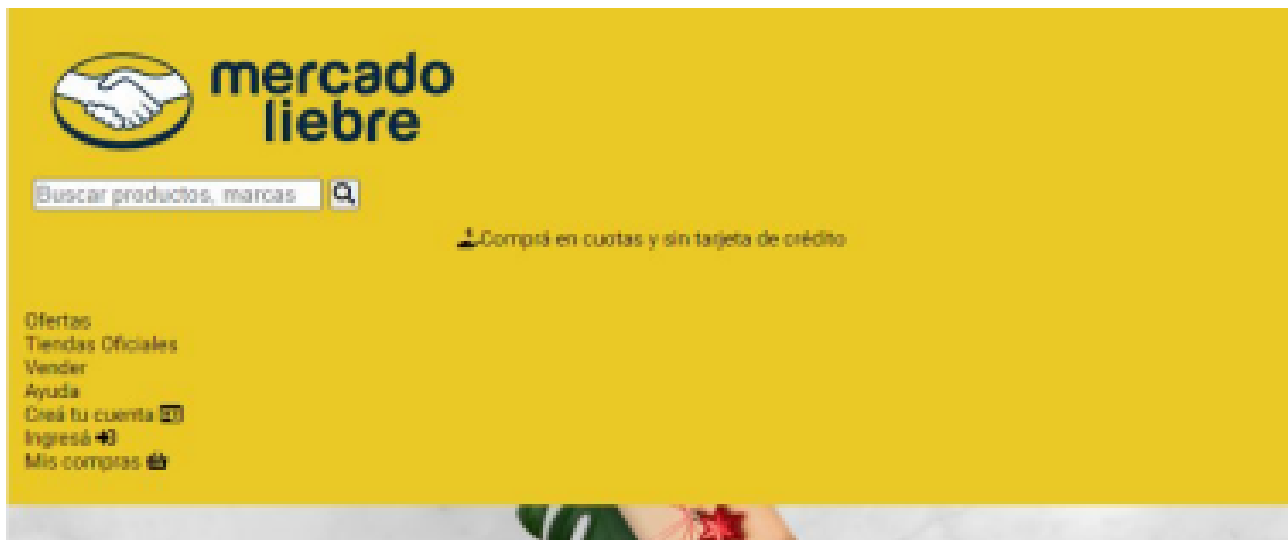
Para la sección del Header debemos:

- Solo para la versión mobile, ocultar el site y el login navbar.
- Para las versiones desktop y tablet mostrar el site y login navbar, pero ocultar la imagen del menú hamburguesa.



MOCKUP VERSION MOBILE

## MOCKUP VERSION DESKTOP Y TABLET



## CONCLUSIÓN

**¡NUESTRO SITIO YA ESTÁ TENIENDO UN DISEÑO  
ADAPTADO A DIFERENTES PANTALLAS!  
IMPLEMENTAMOS UNA ESTRATEGIA MOBILE FIRST  
PENSANDO QUE LOS USUARIOS UTILIZARÁN,  
PRINCIPALMENTE, DISPOSITIVOS MÓVILES PARA  
ACCEDER A LA APLICACIÓN.**