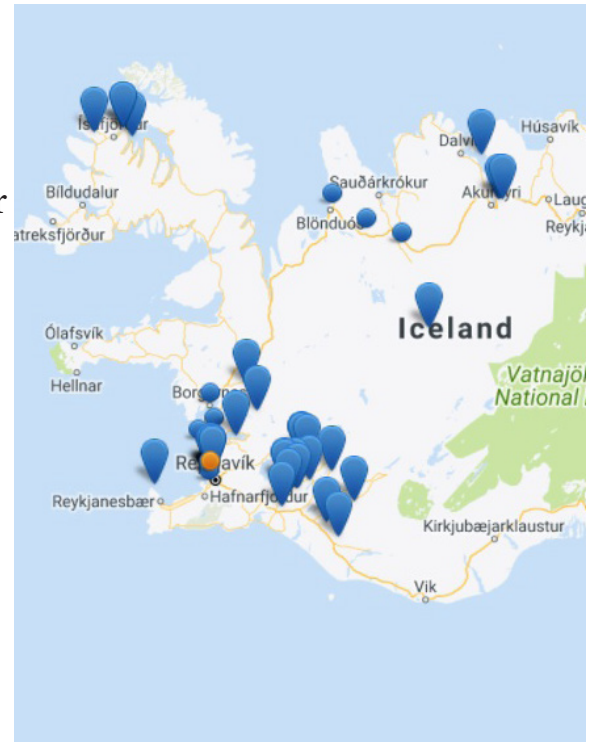


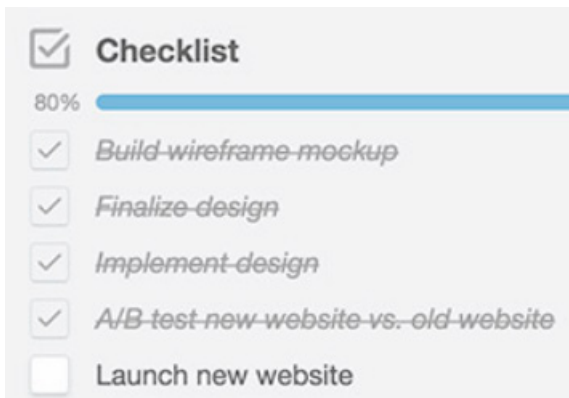
## Ideaboard NMD practicum 2 avontuurlijke gezinnen vakantiehuizen

Avontuurlijk --> handig als je kan zien waar je naar toe kunt gaan. (zo krijg je een zicht van je omgeving, zit je in de buurt van bergen? of is het eerder de kust?...)



*homeaway.nl*


*trello.com*

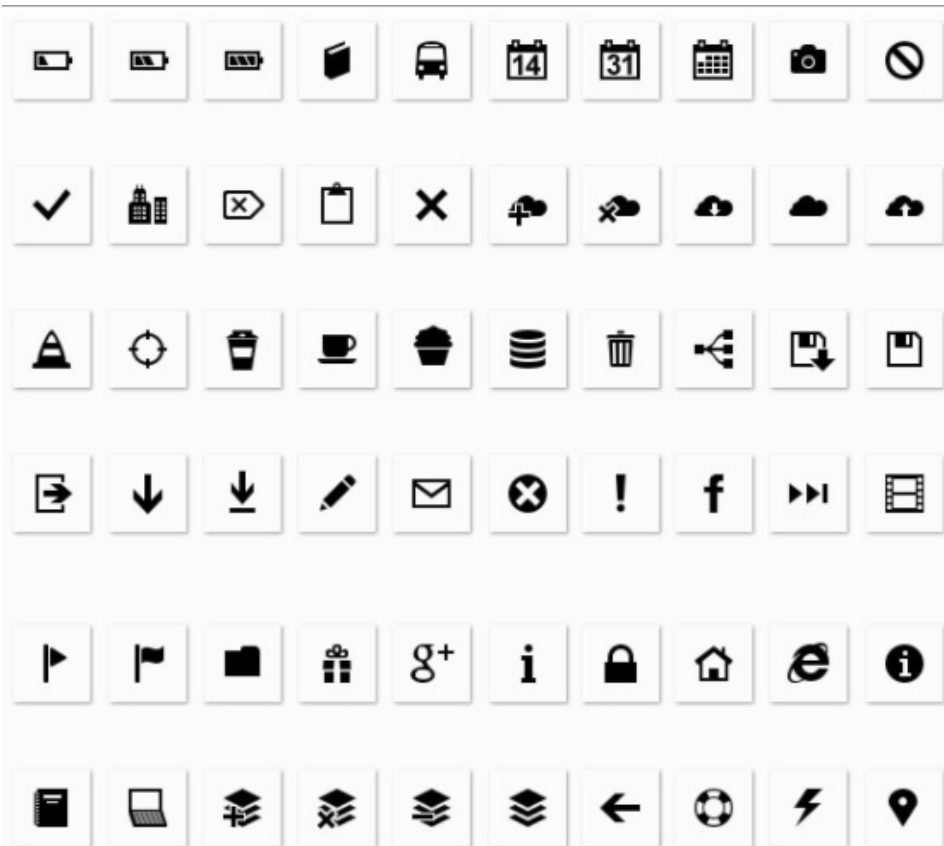


Aanvinkbare knoppen om aan te duiden wat voor huisjes je interesseren, welke niet....

zijn er geen huizen meer binnen een optie? doorstrepen zoals op de foto

Kleurencombinaties knoppen, corps, lijsten...





Zwarte icoontjes op een lichte achtergrond, witte icoontjes op een donkere achtergrond

Soorten icoontjes: logische icoontjes (vb huis voor home, pijltje naar beneden om eventuele gegevens te downloaden) maar ook icoontjes voor aanwezige handigheden in het huis.

Op alle knoppen zou ik een patroon zetten van diagonale schuine strepen die de knoppen dan een gevoel van volheid geven. Deze strepen zullen een lage opacity hebben (25-50%)



SORT BY Favorites ▾



#### Business Setup

Find everything you need to set up and manage your business.

Open



#### Invoicing

Send invoices to get paid with PayPal and major credit cards. A small fee applies when you're paid.

Open



#### PayPal buttons

Add payment buttons to your site to accept PayPal and major credit cards.

Open



#### Request Money

Request a payment from anyone with an email address.

Open



#### Resolution Center

Review or resolve your open cases or report a problem.

Open



#### Send Money

Pay anyone in a few clicks – your financial info is kept secure and private.

Open



Het aanbod aan huizen zou ik laten weergeven op verschillende tiles, zoals hier weergegeven. Onder elke afbeelding zal dan een korte beschrijving staan