

PRACTICUM WEEK 02

Ideaboard | Luxueuze vakantiehuisen


Kleuren



Bij mijn kleurkeuze wil ik graag kleuren gebruiken die een zekere rust uitstralen. Daarom heb ik in mijn 2 voorbeelden geen al te felle kleuren gebruikt.

Ook heb ik gekozen voor deze kleuren omdat die toch een zeker luxe en ontspanning uitstralen.

Iconen



Ik zou iconen gebruiken voor mijn social media accounts. Hier zou ik gaan voor een zwarte strakke versie van elk van deze, dit zorgt voor een eenheid doordat niet alle kleuren door elkaar staan.

Ook om de kernwaarden van mijn onderneming aan te tonen zou ik werken met iconen die deze simpel maar duidelijk weergeven. Een icoontje zal al aan de mensen vertellen wat er bedoeld was zonder dat ze iets van de tekst moeten lezen.



Animaties



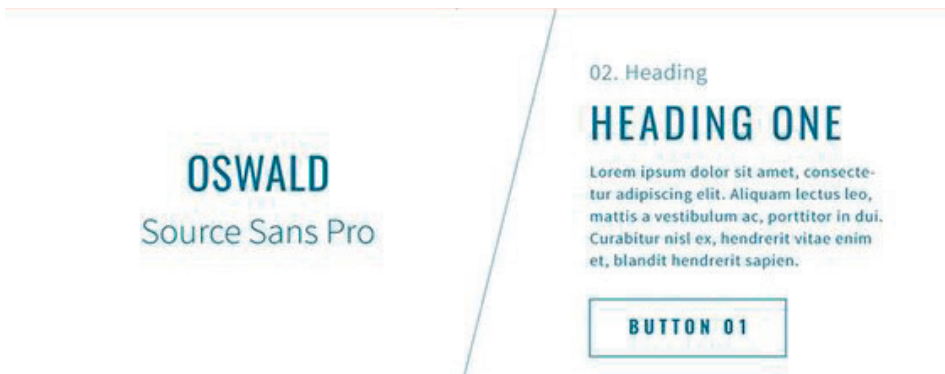
Als eerste animatie zou ik gebruik willen maken van een kaartje dat tevoorschijn komt wanneer je met de muis over een bepaald woord gaat. Daarop zou er al meer informatie tevoorschijn moeten komen.

Om alle info te zien te krijgen zou er op geklikt moeten worden.

PRACTICUM WEEK 02

Ideaboard | Luxueuze vakantiehuisen

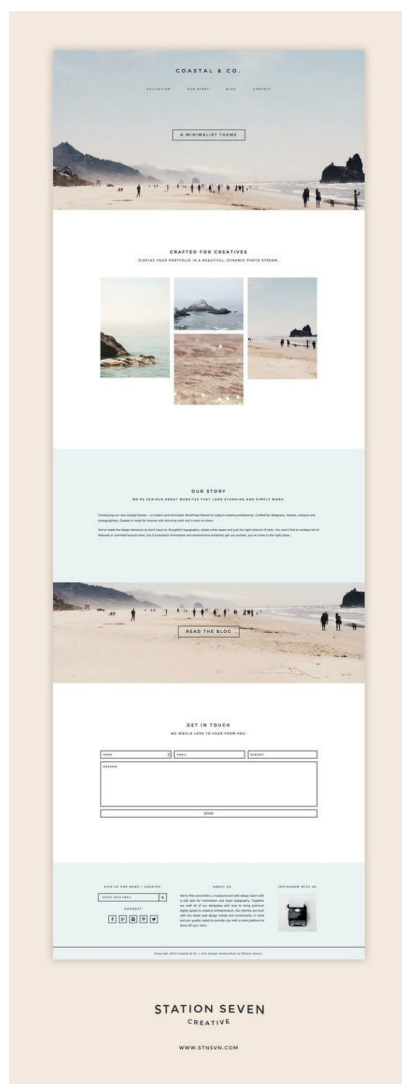
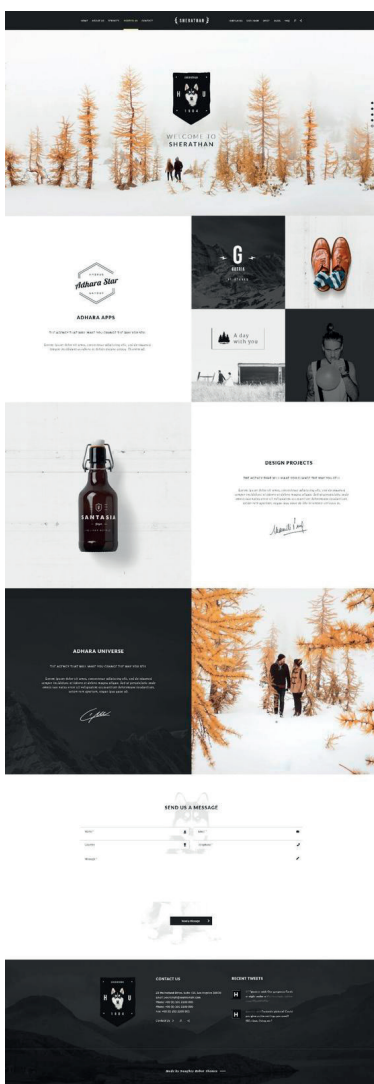
Lettertypes



Als ik aan luxueus denk, denk ik nogal snel aan krullen. Maar ik zou er bewust voor kiezen om met strakke lettertypes te gaan werken om de website er zo strak mogelijk te laten uitzien.

Eventueel zou er 1 hoofdtitel wel in een krullerig lettertype kunnen staan om wat contrast te creëren.

Cards



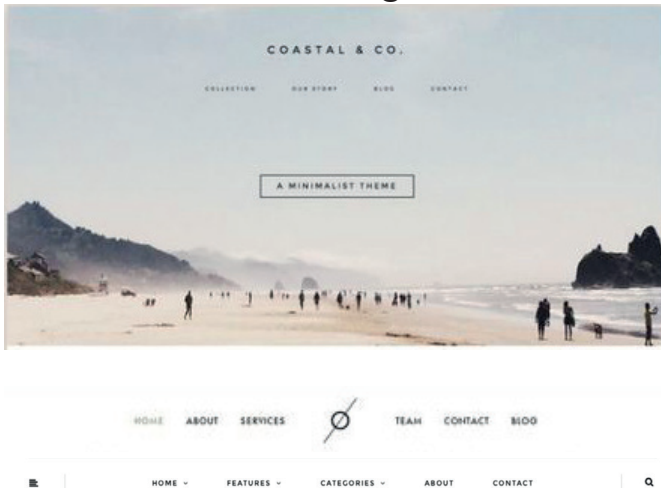
Mijn cards zou ik zoals op deze websites willen gebruiken. Bij het eerste voorbeeld zou ik zelf wel met wat witruimte rond de cards werken.

Voor elk onderwerp zou ik met een foto willen werken. Bijvoorbeeld voor elke kamer een foto van de kamer, die je doorverwijst naar de pagina over de kamer wanneer je er op klikt.

PRACTICUM WEEK 02

Ideaboard | Luxueuze vakantiehuizen

Functionaliteiten - navigatiebar



Als navigatiebar zou ik een horizontale navigatie willen gebruiken waar de subpagina's verschijnen wanneer we over de hoofdpagina's hoooveren.

De navigatie zou ik willen verwerken in een grote sprekende afbeelding van het domein waar de luxueuze vakantiehuizen zich bevinden.

Formulier

The image shows a reservation form on a website. The background is a light green watercolor texture. At the top left, there is a circular logo with the word 'RESERVATIONS' and a magnifying glass icon. The form fields are arranged in a grid: 'NAME' (one field), 'EMAIL' (one field), 'PHONE' (one field), 'NUMBER OF GUESTS' (one field), 'PREFERRED DATE' (one field), and 'PREFERRED TIME' (one field). Below these fields is a 'SUBMIT' button. At the bottom right, there is a circular logo with the word 'BLOG' and a magnifying glass icon.

Om de luxueuze vakantiehuizen te verhuren is het zeker nodig om een formulier aanwezig te hebben op de site.

Eentje waar de mensen zowel contact kunnen opnemen indien ze vragen hebben en waar ze ook een vakantiehuisje kunnen reserveren/ huren.

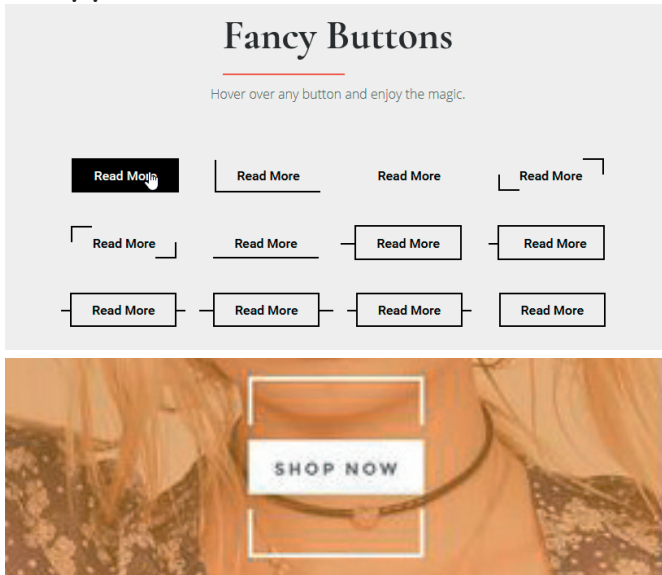
Dit formulier moet simpel opgebouwd zijn en enkel de nodige en belangrijke vragen moet hierop aanwezig zijn. Onnodige vragen kunnen zorgen dat mensen afhaken<

Het formulier zou ik opbouwen als hier-naast. Als een echt formuliertje alsof het op papier zou staan.

PRACTICUM WEEK 02

Ideaboard | Luxueuze vakantiehuizen

Knoppen

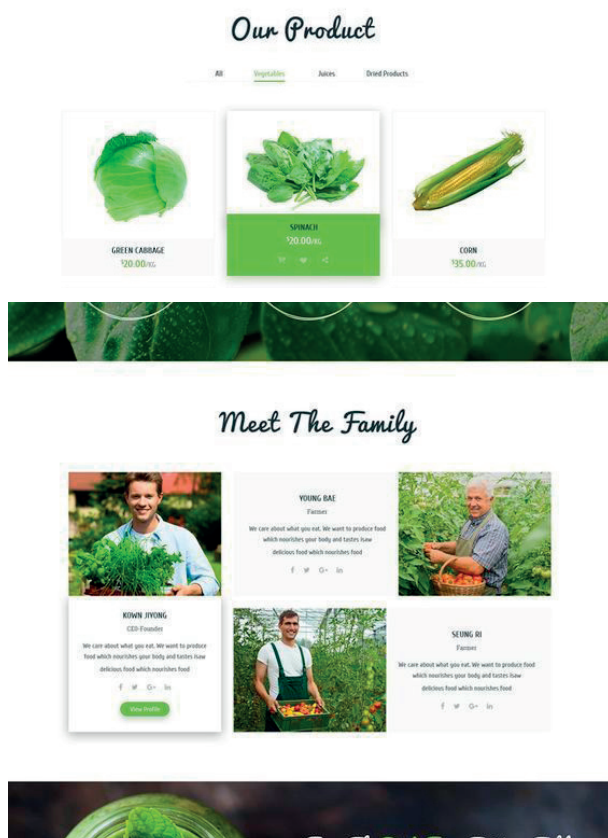


De buttons die op de website aanwezig moeten zijn zou ik net als de rest redelijk simpel, clean willen houden.

Als kleuren zou ik dan ook zwart/wit willen gebruiken. En omgekeerd wanneer je er met je muis over gaat.

Om het toch wat spannender te maken zou ik ook de randen willen laten bewegen als je er over gaat zoals je kan zien in de eerste afbeelding.

Tabellen en lijsten



Lijsten en tabellen zou ik graag visueel houden door met foto's te werken in plaats van met woorden te starten.

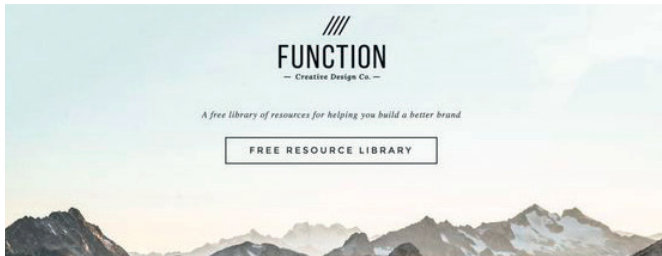
Wanneer over de afbeelding gehoverd wordt verschijnt er meer info.

Eventueel kan er al een kleine hoeveelheid aan info op of onder de afbeelding zelf weergegeven worden.

PRACTICUM WEEK 02

Ideaboard | Luxueuze vakantiehuisen

Website



Om een volledig voorbeeld te geven van hoe ik ongeveer wil dat mijn website er zal uit zien ben ik op zoek gegaan naar een design dat min of meer aan al mijn eisen voldoet.

Hiernaast zie je een afbeelding van deze website. De rust, moderne look en orde is ook wat ik wil overbrengen.

Dit vind je hier terug in zowel de kleuren, het design van de buttons, gebruik van afbeeldingen, duidelijke header en footer, simpel formulier... .

Ook al is het een website die gebruikt wordt voor totaal een ander onderwerp, voor mij geeft dit het complete plaatje weer.

