


Ideaboard

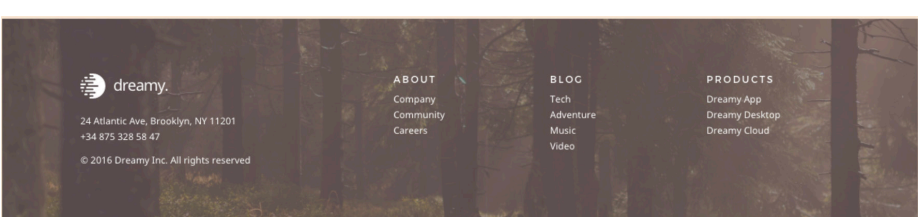

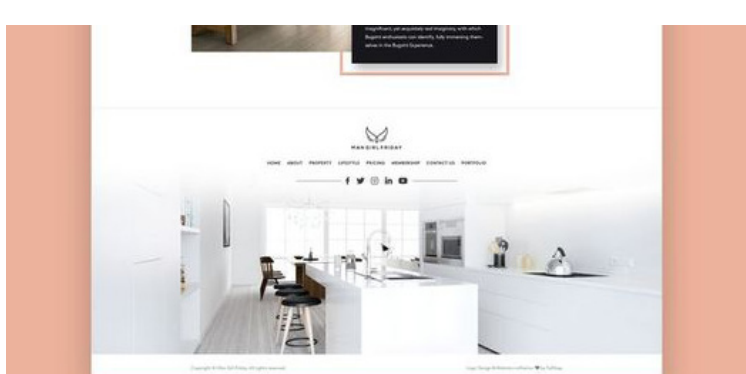
Iconen

Rechts zijn er enkele voorbeelden van iconen te zien. Er moet een duidelijke maar subtiële link naar de pagina's van het festival op sociale media zijn. De pijltjes kunnen dienen om aan te tonen dat de gebruiker nog naar beneden kan scrollen (bijvoorbeeld op de home page).



Footer

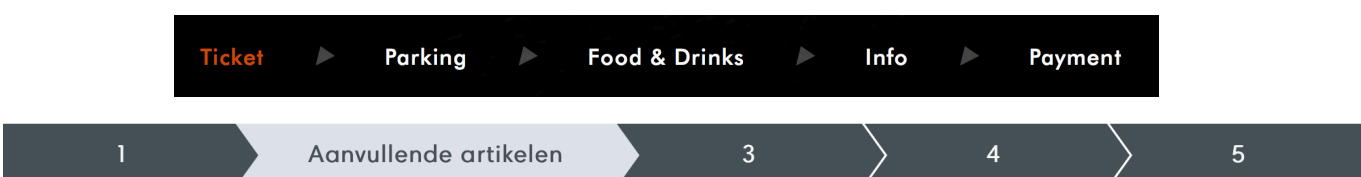
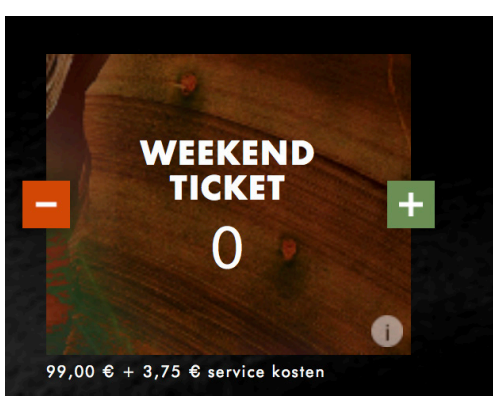
Een duidelijk maar niet te drukke footer. In de footer is het voor de bezoeker handig om een kleine navigatie terugvinden, kleine buttons naar de sociale netwersites van het festival en eventueel de manier waarop ze contact kunnen opnemen.



Tickets

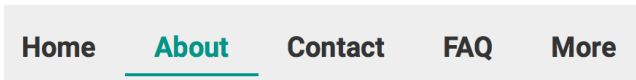
Beide bovenstaande fotootjes zijn een duidelijk manier om de verschillende data weer te geven voor de ticketverkoop. Door de fijne lijntjes kan er een duidelijke grens zijn tussen de verschillende dagen (rechtse afbeelding). Door met kadertjes te werken is het voor de koper gemakkelijk om te zien van wat ze hoeveel tickets hebben bestels.

Voor gebruikers is het handig als er bovenaan de ticketpagina aangegeven wordt hoeveel stappen ze nog moeten doorlopen




Navigatie

Een duidelijke navigatiebalk op de site is belangrijk. Met als accentkleur een kleur dat telkens zal terugkomen op de website. Eenmaal je hoovert over de navigatie kan deze veranderen van kleur.



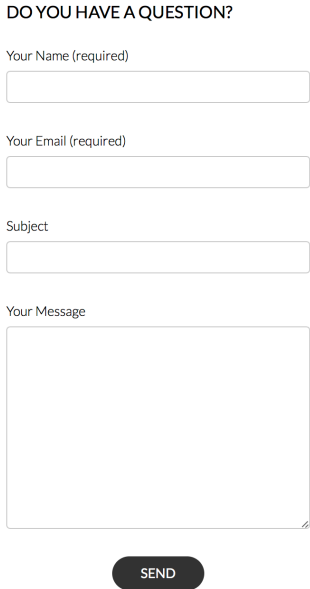
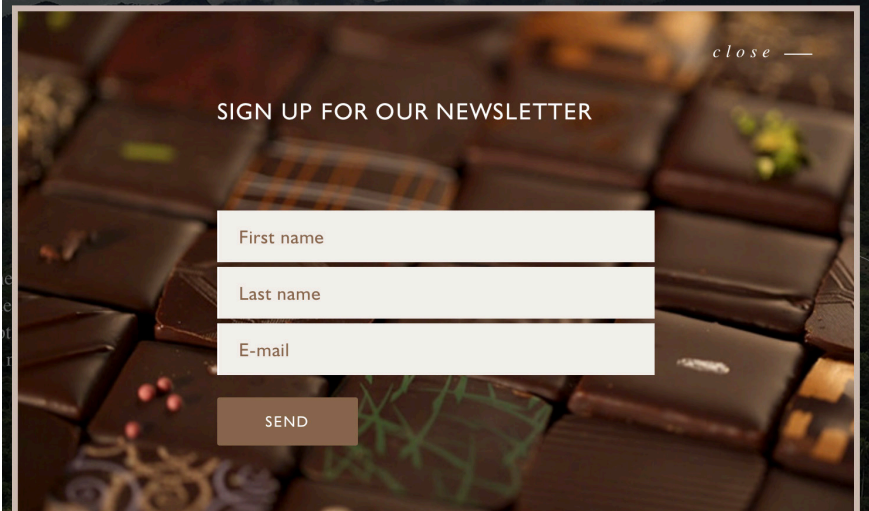
Zoekfunctie

Bovenaan of onderaan de site moet er een zoekbalk aanwezig zijn. Deze mag niet te opvallend zijn maar moet wel duidelijk zijn voor de gebruikers. Op de foto die ik hier geplaatst is de zoekbalk niet te overheersend als je dit op de site plaatst.



Contact formulier/ inloggen

Deze twee afbeeldingen heb ik in het ideaboard geplaatst omdat er ook op de site ook de kans moet zijn om in te schrijven voor de nieuwsbrief of een vraag te stellen. Deze afbeeldingen hebben een strak maar duidelijk formulier.



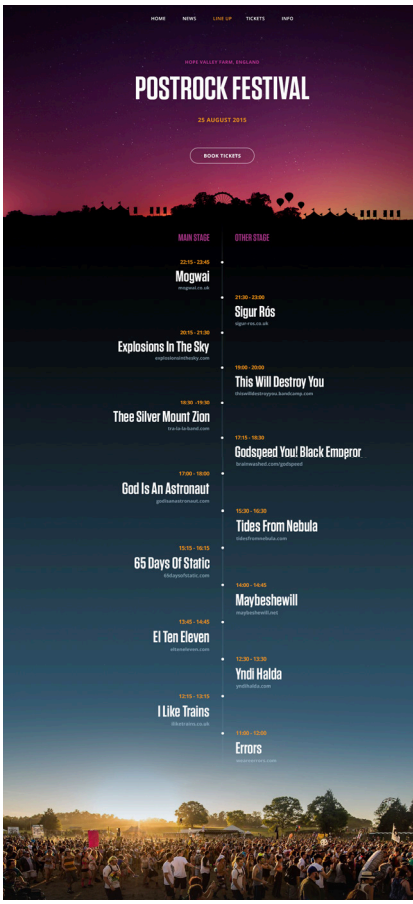
Bereikbaarheid

Op de website moet er een duidelijke eventueel interactieve kaart aanwezig zijn met de plaats waar het festival plaatsvindt. Eventueel ook een beschrijving van het openbaar vervoer naar de plaats van het evenement.




Line-up

Op de site moet een duidelijke en overzichtelijke line-up zijn. Een tijdlijn van de line-up is voor de bezoeker gemakkelijk om het overzicht te bewaren. Zo zien ze gemakkelijk de verschillende optredens en workshops. Een duidelijke & overzichtelijke line-up met afbeeldingen van de artiesten is ook gemakkelijk. Bij het klikken op de afbeeldingen verschijnt er info & eventueel een video.



Home page

Dit zijn 2 homepages die meteen mijn aandacht trekken. Een duidelijke afbeelding die te maken heeft met het festival en bovenaan de navigatiebalk is overzichtelijk en belangrijk op een homepage



Kleurencombinaties



Lettertypes

